

TWS (TraderWorkStation) Einstellungen ändern ...

Inhalt

Download und „entpacken“ der .xml-Dateien	1
Kopieren der Dateien nach C:\Jts\ (Standard-Ordner der TWS-Installation)	2
Laden/ Auswählen der Settings-Datei	2

Download und „entpacken“ der .xml-Dateien

https://github.com/sql-trade/TWS_settings

sql-trade / TWS_settings Public

Go to file Add file Code

File	Commit	Time
LICENSE	Initial commit	20 minutes ago
README.md	Initial commit	20 minutes ago
mySettings_aka_2022july.xml	stand 2022 July	7 minutes ago
mySettings_um_2022july.xml	filename	5 minutes ago

About
verschiedene TWS (TraderWorkStation) settings in form von .xml Dateien

Wiki Security Insights Settings

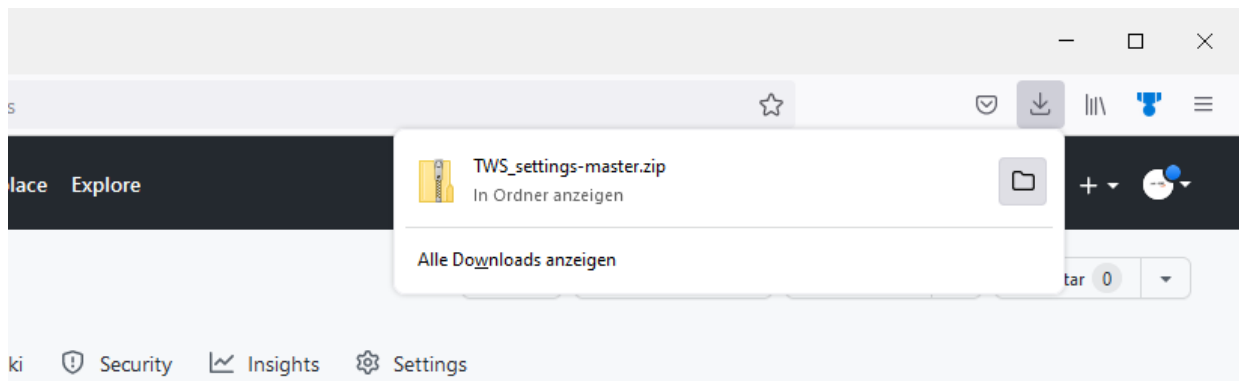
Go to file Add file Code

Clone
HTTPS SSH GitHub CLI
https://github.com/sql-trade/TWS_settin
Use Git or checkout with SVN using the web URL.

Open with GitHub Desktop

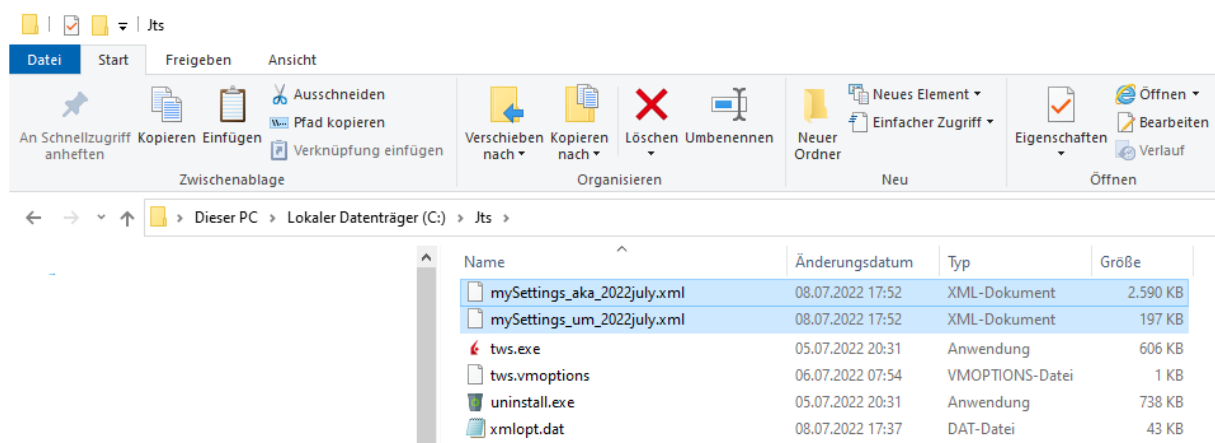
Download ZIP

About
verschiedene TWS (TraderWorkStation) settings in form von .xml Dateien

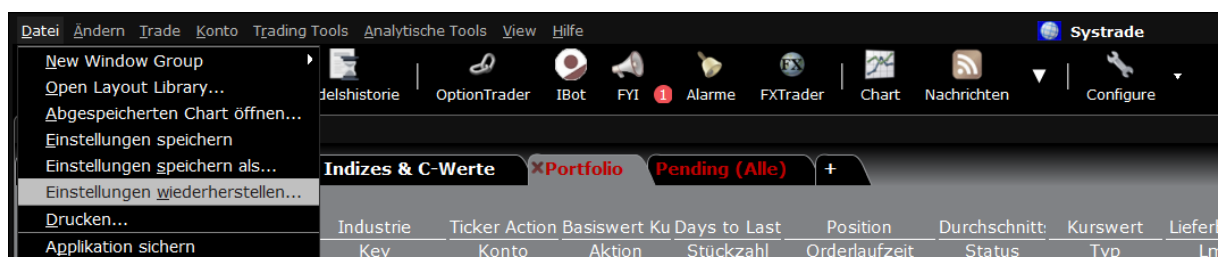


Name	Typ	Komprimierte Größe	Kennwortg...	Größe
LICENSE	Datei	1 KB	Nein	
mySettings_aka_2022july.xml	XML-Dokument	176 KB	Nein	
mySettings_um_2022july.xml	XML-Dokument	197 KB	Nein	
README.md	MD-Datei	1 KB	Nein	

Kopieren der Dateien nach C:\Jts\ (Standard-Ordner der TWS-Installation)



Laden/ Auswählen der Settings-Datei



Die TWS startet mit den neuen Settings/ Einstellungen ...