



¿Cuál de los siguientes programas **NO** corresponden al ámbito del “Tratamiento y Rehabilitación” definidos por SENDA?

Alternativas :

- A) ☐ El Programa de Tratamiento y rehabilitación para población adulta con consumo problemático de sustancias psicoactivas.
- B) ☐ El Programa de tratamiento para infanto-adolescentes con consumo problemático de sustancias
- C) ☐ El Programa de Tratamiento para adultos en conflicto con la justicia con consumo problemático de sustancias.
-  D) ☒  Programa de Tratamiento Breve para población vulnerable en situación de calle.
- E) ☐ Programa de Detección Precoz e Intervenciones Breves.

Continuar


Pregunta 1 de 10 :

 [Siguiente](#)

¿Cuál de las siguientes afirmaciones corresponden al modelo ecológico aplicado al fenómeno del consumo de drogas?

Alternativas :



- A) ☒  No existe un sólo factor que explica el consumo puesto que en esta intervienen la sustancia, el contexto y la persona.
- B) ☐ El fenómeno de drogas se explica por una multicausalidad de factores dentro de los cuales destacan: la adicción, los factores ambientales, los familiares y personales.
- C) ☐ El fenómeno de drogas se explica ecológica y sistémicamente a través de la tríada: Consumo, Contexto y Ambiente
- D) ☐ El consumo de drogas se explica por tres factores: El contexto, la sustancia y el tipo de consumo.
- E) ☐ No existe un solo factor que explica el consumo, puesto que en este interviene el tipo de oferta de drogas, la demanda de consumo y las características personales de quien la consume.

[Continuar](#)

Pregunta 2 de 10 :

Cuando se habla de la importancia o de la influencia de la sustancia en el consumo, se hace referencia a:

Alternativas :



- A) ☒ Que dependiendo del tipo, cantidad, forma de suministración y efectos entre otros; dependerá el tipo y nivel de consumo.
- B) ☐ Que según el nivel adictivo de la sustancia dependerá el tipo o nivel de consumo que la persona desarrolle.
- C) ☐ Que dependiendo de la naturaleza de la sustancia (orgánica o química) dependerá el nivel de adicción en las personas.
- D) ☐ Que dependiendo del tipo, forma de administración, naturaleza (orgánica o química) y su clasificación (legal o ilegal), dependerá el tipo y nivel de consumo.



Continuar

Pregunta 3 de 10 :

[◀ Anterior](#)[▶ Siguiente](#)

La importancia de las características de las personas en el consumo de drogas, tienen que ver fundamentalmente con:

Alternativas :

- A) ☐ Los aspectos fisiológicos y genéticos asociados a los individuos, que eventualmente inciden en el grado potencial de adicción a una droga.
- B) ☐ Los aspectos genéticos y neurobiológicos que inciden en los efectos de las drogas en las personas y en su estado psicológico.
-  C) ☒  Los aspectos físicos o biológicos y los aspectos psicológicos de la persona que influyen en el tipo de consumo y los efectos de las drogas.
- D) ☐ Está constituido por la contextura física, el peso, el sexo y la edad que permiten identificar el grado de consumo de una sustancia tolerable para el organismo.
- E) ☐ Se refiere a las enfermedades genéticas y psicológicas que influyen en el grado de dependencia de una persona con una sustancia.



Continuar

Pregunta 4 de 10 :

[◀ Anterior](#) [▶ Siguiente](#)

Según el Departamento de Salud y Servicios Humanos de Estados Unidos los factores de riesgo y protectores se pueden resumir en seis posibles dominios de influencia. Cuál de los siguientes corresponden a esta clasificación:

Alternativas :

- A) ☐ Individual, familiar, social, económico, cultural y ambiente/sociedad
- B) ☐ Individual, grupal, social, cultural, económico y político/ambiente
-  C) ☒  Individual, familia, escuela, pares, comunidad local, sociedad/ambiente
- D) ☐ Individual, familiar, pares, escolar, social y cultural
- E) ☐ Familiar, pares, escuela, comunidad local, cultural/ambiental.

Continuar


Pregunta 5 de 10 :

[◀ Anterior](#) [▶ Siguiente](#)

En relación a la temática de drogas y accidentabilidad, podemos señalar que en relación al consumo de alcohol y la conducción de vehículos, los efectos de éste son:

Alternativas :



- A) ☒  Deterioro de la función psicomotora y la capacidad para conducir con seguridad. Reducción del campo visual y alteración de la visión periférica. Sobrevaloración de la persona, entre otros.
- B) ☐ Alucinaciones y euforia que distorsionarían la realidad y provocarían accidentes de magnitud a terceros.
- C) ☐ Somnolencia extrema que acompañadas con reducción de la sensibilidad y sistema de alerta generan condiciones de vulnerabilidad y ocasionarían accidentes.
- D) ☐ Deterioro psicomotriz, sistema de alerta y coordinación neuromotora baja, que impiden una conducción adecuada.
- E) ☐ En bajas dosis no constituye un problema, puesto que genera efectos de tranquilizante y de seguridad de quien maneja, siendo más eficaz la conducción.



Continuar

Pregunta 6 de 10 :

[◀ Anterior](#)[▶ Siguiente](#)

En relación al consumo de alcohol y accidentes de tránsito, ¿Cuál de las siguientes afirmaciones **NO** corresponden a la realidad chilena?



Alternativas :

- A) ☐ En Chile 20% de las víctimas fatales se deben a los efectos del alcohol en la conducción.
- B) ☐ Las muertes causadas por accidentes de tránsito, constituyen una de las causas más graves de muerte en el país.
- C) ☐ La presencia de alcohol en los accidentes está asociada no sólo a los conductores sino también a la conducta de peatones.
-  D) ☒  En Chile el 20,3 % de las muertes se debe a accidentes de tránsito, constituyéndose la primera causa de muerte en nuestro país, seguida del Cáncer.
- E) ☐ Un porcentaje importante de accidentes de tránsito son provocados por el consumo de alcohol de los conductores y de los peatones.

Continuar

¿Cuáles de los siguientes programas corresponden a programas de prevención desarrollados por SENDA?

Alternativas :


- A) ☐ Programa de prevención infanto-adolescente con consumo semi-problemático de sustancias y Certificación de Municipios Preventivos.
- B) ☐ Programa de Prevención Secundaria "A Tiempo" y Certificación de profesores de Establecimientos Educacionales Preventivos.
-  C) ☒  Programas ACTITUD - Prevención Universal en Establecimientos Educacionales y de Prevención Selectiva "A Tiempo".
- D) ☐ Sistema Integrado de Prevención "Chile Previene en la Escuela" y el Programa de prevención para adultos en conflicto con la justicia.
- E) ☐ Programa de prevención laboral "Prevenir en la Empresa" y PREVIENE en la Comunidad.

Continuar

¿Cuál de las siguientes afirmaciones corresponden al objetivo del Programa SENDA Previene en la Comunidad?

Alternativas :



- A) ☒  Instalar y/o fortalecer un sistema integral de gestión territorial en drogas y alcohol, a través de una política local de promoción, prevención y tratamiento de drogas.
- B) ☐ Fomentar una cultura preventiva en instituciones públicas y privadas (micro, pequeñas, medianas y grandes) sensibilizando ante la problemática de drogas y alcohol y sus riesgos asociados.
- C) ☐ Aumentar factores protectores y disminuir factores de riesgo en municipios focalizados para prevenir el consumo de drogas y alcohol.
- D) ☐ Desarrollar, fortalecer y mantener una cultura preventiva al interior de las comunas donde se implementan programas del SENDA.
- E) ☐ Busca instalar y/o fortalecer un sistema integral de gestión territorial y de prevención de drogas y alcohol al interior de los municipios en convenio con SENDA.


Continuar

Pregunta 9 de 10 :

 [Anterior](#)  [Siguiente](#)

La definición "... una gama de intervenciones, estructuradas para tratar los problemas de salud y de otra índole, causados por el abuso y/o dependencia de drogas y aumentar u optimizar el desempeño personal y social.", corresponde a:

Alternativas :

-  A) ☐ Prevención
- B) ☒  Tratamiento
- C) ☐ Prevención indicada
- D) ☐ Prevención Selectiva
- E) ☐ Rehabilitación

[Continuar](#)