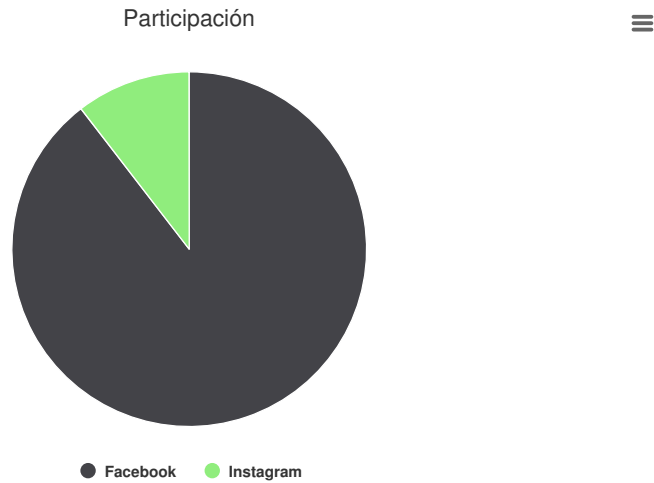


Reporte CMD

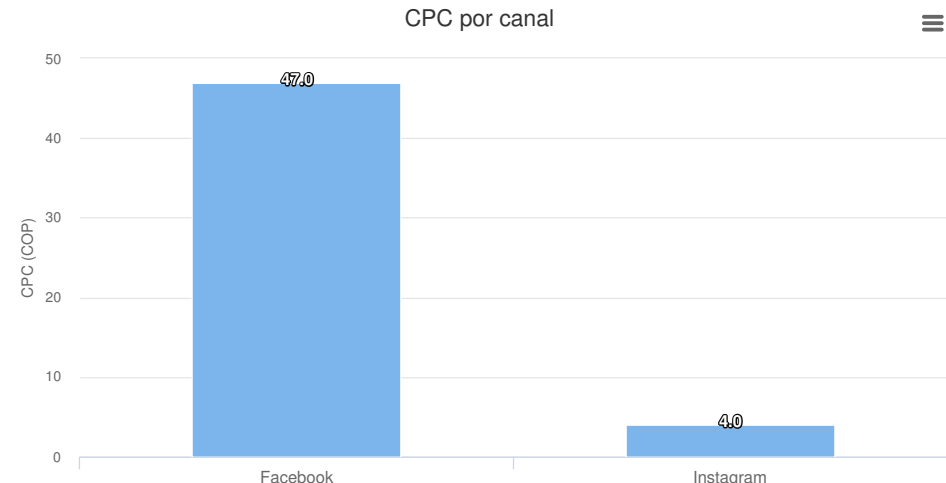
Cliente: Pilatos Outlet
Contacto cliente: Maria Clara del Cesar
Fecha de inicio: 2018-01-01 - **Fecha final:** 2018-01-11
Ejecutivo comercial: Comercial 3

Participación en canales



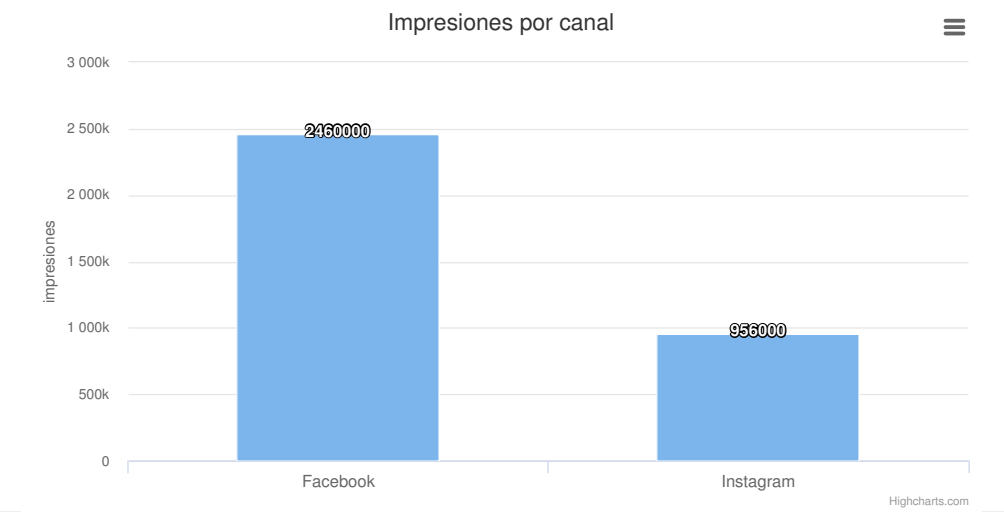
Canal	Presupuesto	Parcticipación
Facebook	\$2.990.000	89.55%
Instagram	\$349.050	10.45%
Total	\$3.339.050	100%

Costo por clic por canal



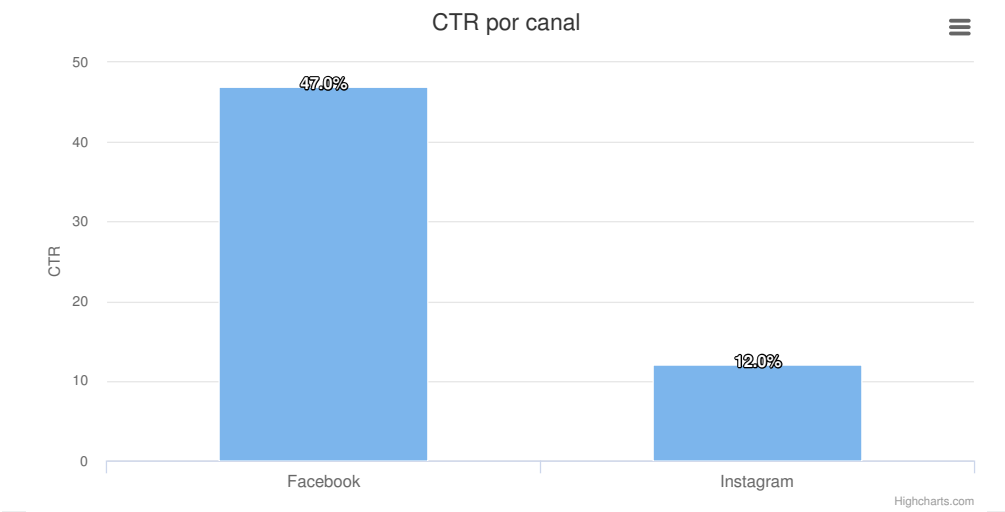
Canal	CPC	Cantidad
Google	\$0	0
Facebook	\$47	50341
Instagram	\$4	860456
Costo vs cantidad	\$43	910797

Impresiones por canales



Canal	Impresiones	Resultados
Facebook	2460000	50341
Instagram	956000	860456
Total	3416000	910797

CTR



Canal	CTR
Facebook	47%
Instagram	12%
Promedio	43.34%

Conversiones

Vaya, al parecer no hay datos aqui, puede que tengas deshabilitada esta opción en tu cuenta de Analytics

Embudo de comportamiento



Campañas Google

Nombre	Interacciones	Impresiones	CTR	CPC	CPM	Costo total
Total	0	0	0.00%	\$0	\$0	\$0

Campañas Facebook

Nombre	Interacciones	Impresiones	CTR	CPC	CPM	Costo total
--------	---------------	-------------	-----	-----	-----	-------------

Campañas Instagram

Nombre	Interacciones	Impresiones	CTR	CPC	CPM	Costo total
Total	0	0	0.00%	\$0	\$0	\$0

Ciudades

Vaya, al parecer no hay datos aqui, puede que tengas deshabilitada esta opción en tu cuenta de Analytics

Género

Vaya, al parecer no hay datos aqui, puede que tengas deshabilitada esta opción en tu cuenta de Analytics

Edades

Vaya, al parecer no hay datos aqui, puede que tengas deshabilitada esta opción en tu cuenta de Analytics

Dispositivos

Vaya, al parecer no hay datos aqui, puede que tengas deshabilitada esta opción en tu cuenta de Analytics