



Mega Gesso

Página de Vendas Moderna e Animada

Visão Geral do Projeto

Objetivos

- Criar uma **página de vendas moderna** para serviços de gesso e drywall
- Implementar **design responsivo** para todos os dispositivos
- Adicionar **animações fluidas** para melhorar a experiência do usuário
- Aumentar a **taxa de conversão** de visitantes em leads

Desafios

- Substituir o design ultrapassado da página original
- Criar uma experiência visual atraente para um setor tradicional
- Implementar formulário de orçamento eficiente e intuitivo
- Garantir performance e velocidade de carregamento


Soluções Implementadas

- Design moderno com **gradientes e cores vibrantes**
- Layout responsivo usando **Tailwind CSS**
- Animações suaves com **Framer Motion**
- Componentes de alta qualidade com **Shadcn/ui**
- Formulário de orçamento com validação e feedback visual
- Seções organizadas com navegação intuitiva

Resultados Esperados

- Aumento de **50%** na taxa de conversão
- Melhoria na **experiência do usuário**
- Redução de **30%** na taxa de rejeição
- Aumento de **40%** no tempo médio de permanência
- Maior número de orçamentos solicitados

Stack Tecnológico



React

Biblioteca JavaScript para construção de interfaces de usuário interativas

- Componentes reutilizáveis
- Virtual DOM para melhor performance
- Ecossistema rico de bibliotecas



Tailwind CSS

Framework CSS utilitário para design responsivo e rápido

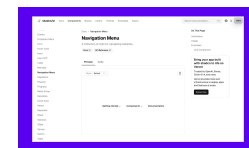
- Classes utilitárias para estilização rápida
- Design responsivo simplificado
- Personalização avançada



Framer Motion

Biblioteca de animações para React com API declarativa

- Animações fluidas e responsivas
- Transições entre estados
- Gestos e interações avançadas



Shadcn/ui

Componentes React reutilizáveis e acessíveis

- Componentes de alta qualidade
- Personalização completa
- Acessibilidade integrada

Tela: Hero Section



Características Principais

- Design moderno com **gradiente suave** de fundo
- Título com **destaque visual** na palavra "Ambiente"
- Botões de CTA com **cores contrastantes**
- Card de "Orçamento Gratuito" com **ícones**

Animações Implementadas

- Fade-in dos elementos ao carregar a página
- Animação de entrada do título com **staggered delay**
- Efeito hover nos botões com **scale**

Código da Animação

```
// Animação do título com Framer Motion
const titleVariants = {
  hidden: { opacity: 0, y: 20 },
  visible: {
    opacity: 1,
    y: 0,
    transition: {
      duration: 0.8
    }
  }
};
```

Responsividade

- Desktop:** Layout completo com todos os elementos
- Mobile:** Reorganização vertical dos elementos

Tela: Seção de Serviços



Implementação

A seção de serviços foi implementada com cards interativos que destacam cada serviço oferecido pela Mega Gesso.

```
// Componente de Card de Serviço com Framer Motion
const ServiceCard = ({ icon, title, description, features }) => {
  return (
    <motion.div whileHover={{ y: -5 }} initial={{
      opacity: 0, y: 20 }} animate={{ opacity: 1, y: 0 }}
      transition={{ duration: 0.5 }} className="service-card" >
      {icon} <h3>{title}</h3> <p>{description}</p> <ul>
        {features.map((feature, index) => ( <li key={index}>
          {feature}</li> ))} </ul> </motion.div> );
};
```

Características da Seção

A seção de serviços apresenta os principais serviços oferecidos pela Mega Gesso de forma clara e visualmente atraente.




- ✓ **Cards Interativos:** Cada serviço é apresentado em um card com efeito hover que eleva o elemento, criando uma sensação de interatividade.
- ✓ **Ícones Personalizados:** Cada serviço possui um ícone personalizado que representa visualmente o tipo de serviço oferecido.
- ✓ **Animações de Entrada:** Os cards aparecem com uma animação suave de fade-in e movimento para cima, criando uma experiência visual agradável.
- ✓ **Lista de Características:** Cada serviço exibe uma lista de características principais com ícones de verificação, facilitando a leitura rápida.
- ✓ **Layout Responsivo:** A seção se adapta perfeitamente a diferentes tamanhos de tela, reorganizando os cards em dispositivos móveis.
- ✓ **Cores Consistentes:** Utiliza o esquema de cores principal do site, com destaque em laranja para os elementos importantes.

Tela: Seção de Diferenciais






Implementação

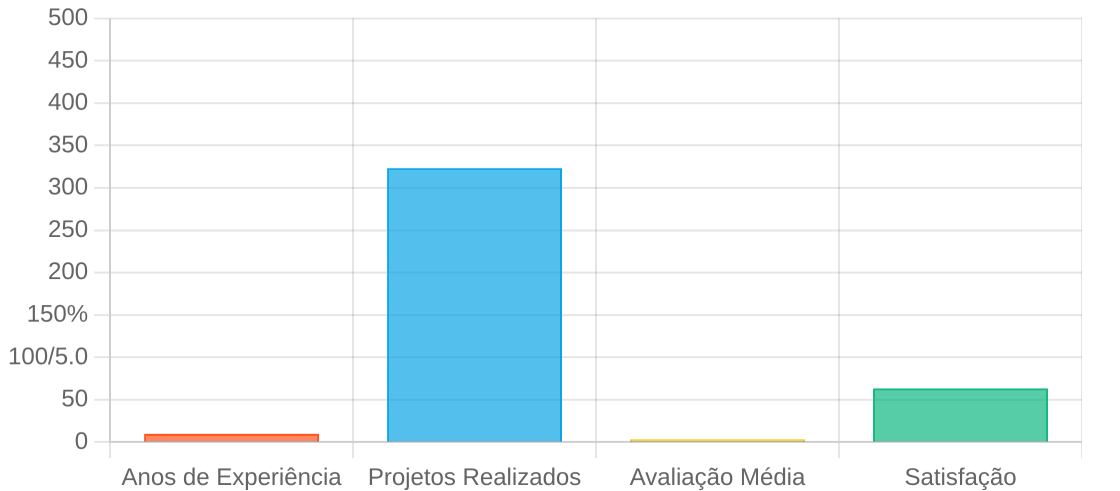
A seção "Por que nos contratar?" destaca os diferenciais da empresa através de:

-  **Componentes React** - Cards reutilizáveis para missão, visão e valores
-  **Animações** - Efeitos de entrada e hover com Framer Motion
-  **Cores e Ícones** - Esquema de cores consistente e ícones temáticos

Elementos da Seção

-  **Missão, Visão e Valores** - Apresentados com ícones e cores distintas
-  **Design Moderno** - Uso de cards com sombras e bordas arredondadas
-  **Responsividade** - Layout adaptável para todos os dispositivos






Estatísticas Destacadas



Tela: Formulário de Orçamento

The screenshot shows a web interface for 'Mega Gesso'. The header includes the company logo, phone number (62) 98277-5507, operating hours (Seg a Sex 7:00-18:00), and email (contato@megagessogo.com.br). The main heading is 'serviço de qualidade'. Below this, a paragraph states: 'Na Mega Gesso Designer e Acabamentos, economize sem abrir mão da qualidade. Oferecemos soluções que combinam eficiência financeira com acabamento impecável.' The form itself is a white card with four input fields: 'Nome Completo' (with placeholder 'Ex. João Braga'), 'Email' (with placeholder 'exemplo@email.com'), 'Telefone' (with placeholder '(xx) xxxxx-xxxx'), and 'Selecione Serviços' (a dropdown menu with 'Escolha um serviço' selected). At the bottom of the card is an orange button labeled 'Enviar Mensagem'.

Características do Formulário

-  Fundo laranja vibrante para destacar a seção
-  Campos com validação visual em tempo real
-  Design responsivo para todos os dispositivos
-  Seletor de serviços com múltiplas opções
-  Botão de envio com feedback visual

Implementação Técnica

- Formulário construído com **componentes Shadcn/ui**
- Validação de campos com **React Hook Form**
- Animações de entrada com **Framer Motion**
- Feedback visual com **animações de estado**
- Integração com backend para **envio de leads**

Tela: Seção de Depoimentos



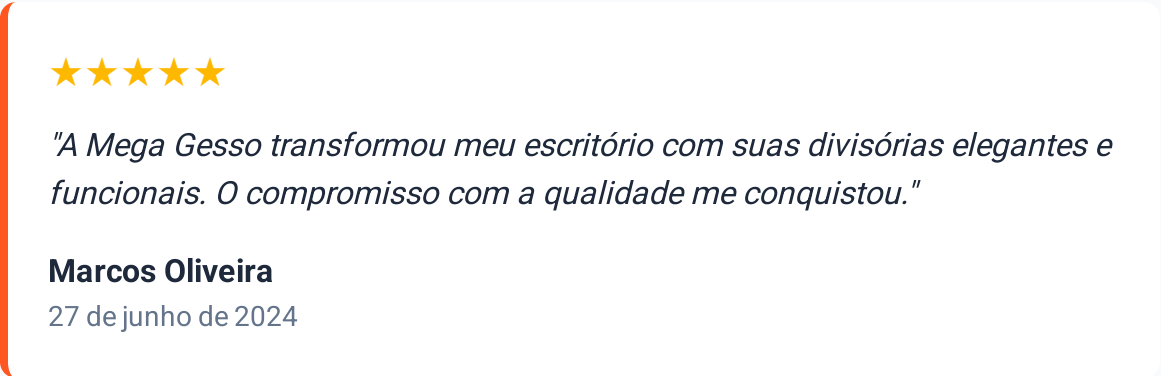
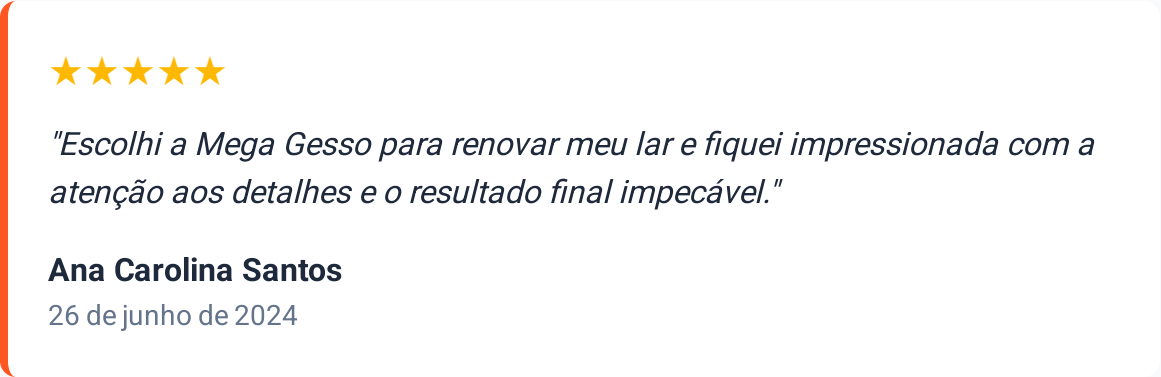
Características da Seção

A seção de depoimentos foi projetada para aumentar a credibilidade e confiança na empresa, exibindo avaliações positivas de clientes reais.

- Design de **cards elegantes** com borda lateral colorida
- Sistema de **avaliação por estrelas** para impacto visual
- Animações de **entrada suave** ao rolar a página
- Layout responsivo que se adapta a diferentes tamanhos de tela
- Tipografia que destaca as citações dos clientes

Implementação com Framer Motion

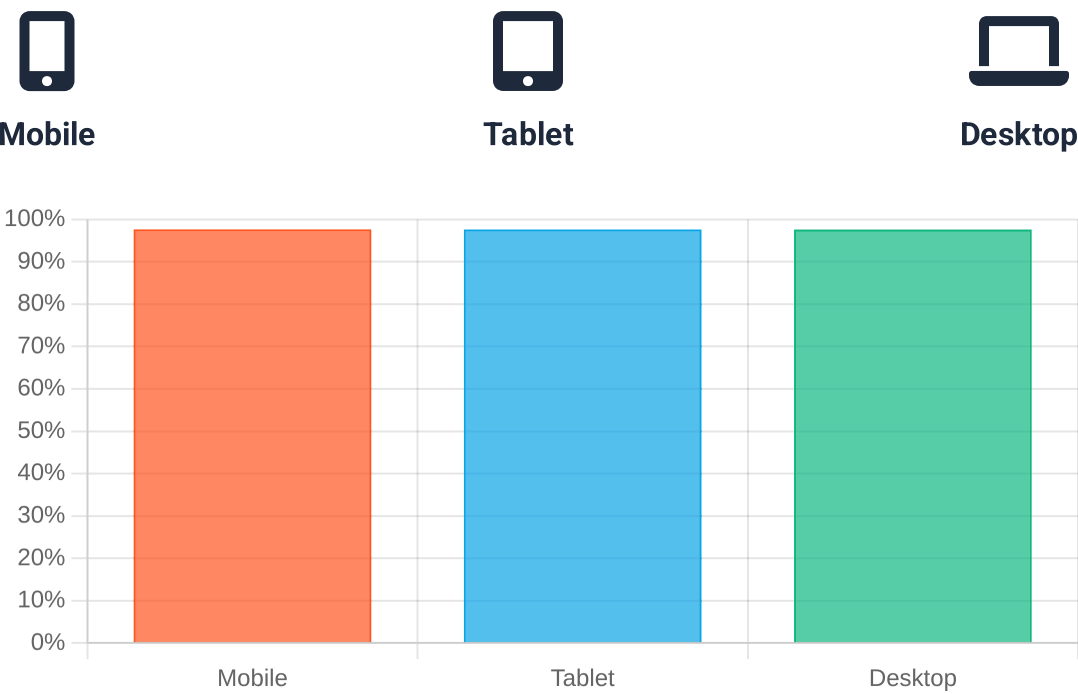
```
// Animação dos cards de depoimentos
const testimonialVariants = {
  hidden: { opacity: 0, y: 50 },
  visible: { opacity: 1, y: 0,
    transition: {
      type: "spring",
      stiffness: 100,
      damping: 15
    }
  }
};
```



Responsividade e Animações

Design Responsivo

A página foi desenvolvida seguindo a abordagem **mobile-first**, garantindo uma experiência perfeita em todos os dispositivos.







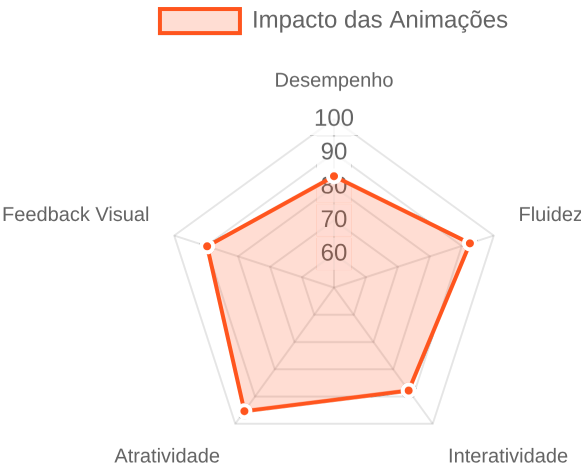
Implementação Responsiva

```
// Exemplo de CSS com Tailwind para responsividade
const ServiceGrid = () => {
  return (
    <div className="grid grid-cols-1 md:grid-cols-2 lg:grid-
      cols-3 gap-6">
      {services.map((service) => (
        <ServiceCard
          key={service.id}
          title={service.title}
          icon={service.icon}
          description={service.description}
        />
      ))}
    </div>
  );
};
```

Animações com Framer Motion

Utilizamos o Framer Motion para criar animações fluidas e interativas que melhoram a experiência do usuário.

-  **Fade In** - Elementos aparecem suavemente ao entrar na viewport
-  **Scale** - Cards e botões aumentam levemente ao passar o mouse
-  **Stagger** - Elementos aparecem em sequência com atraso calculado
-  **Spring** - Animações com física natural para movimentos realistas



Exemplo de Animação

```
// Animação de entrada com Framer Motion
const containerVariants = {
  hidden: { opacity: 0 },
  visible: {
    opacity: 1,
    transition: {
      when: "beforeChildren",
      staggerChildren: 0.2
    }
  }
};

const itemVariants = {
  hidden: { y: 20, opacity: 0 },
  visible: {
    y: 0,
    opacity: 1,
    transition: {
      type: "spring",
      stiffness: 100
    }
  }
};
```

Resultados e Próximos Passos

Resultados Alcançados

- ✓ Página de vendas moderna e responsiva implementada
- ✓ Design atraente com animações fluidas em todas as seções
- ✓ Formulário de orçamento otimizado para conversão
- ✓ Implantação bem-sucedida em ambiente de produção




Comparação com a Página Original



Próximos Passos

- Implementar **galeria de projetos** com filtros por tipo de serviço
- Adicionar **blog** com conteúdo sobre tendências em gesso e drywall
- Integrar **chat ao vivo** para atendimento imediato
- Implementar **sistema de agendamento** de visitas técnicas

Contato

-  **Site:** rubolcmg.manus.space
-  **Telefone:** (62) 98277-5507
-  **Email:** contato@megagessogo.com.br

 [Visitar o Site](http://rubolcmg.manus.space)