

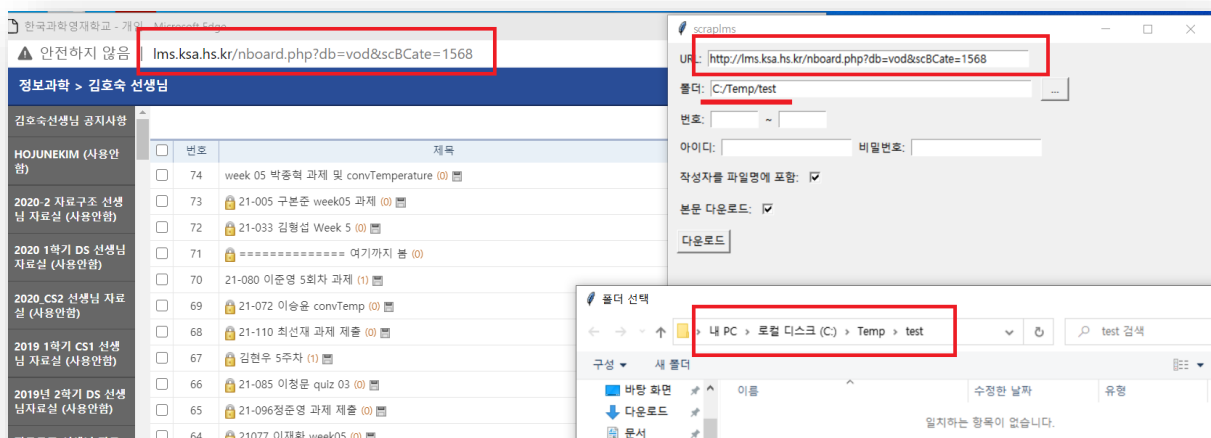
Scraplms


제작자 : 김 병권

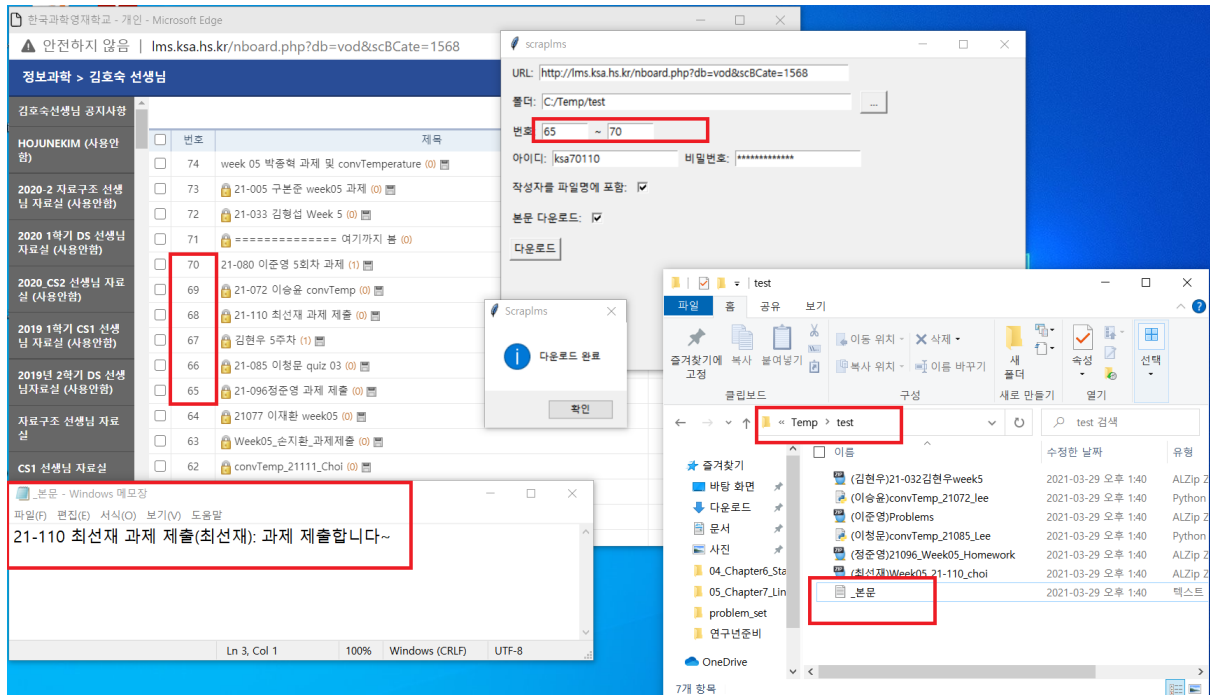
- 프로그램의 목적 :

lms 게시판의 첨부파일들을 쉽게 한번에 다운받을 수 있도록 도와주는 프로그램.

- 사용 방법:



- (1) 자신의 ID/ pwd로 LMS에 접속한 후 원하는 게시판으로 이동
- (2) 프로그램의 URL에 원하는 lms게시판의 링크를 복사
- (3) 오른쪽의  버튼을 클릭해서 다운받을 파일을 저장할 폴더를 선택한다.



(4) 다운받을 글의 번호 구간 입력한다. 이때 번호는 lms 게시판 좌측의 번호를 의미한다.

(입력하지 않으면 각각 처음과 끝으로 지정)

(5) lms 아이디와 비밀번호를 입력한다. (선생님 ID/PWD)

(6) 작성자를 파일명에 포함 구분을 체크하면 '(작성자)파일명'으로 파일명이 변경되어 학생들의 숙제가 동일한 제목일 때 구분할 수 있다.

본문 다운로드 항목을 체크하면 '_본문.txt' 파일에 해당 게시글 중 학생이 본문에 질문 등의 글을 기입한 경우 해당 본문 글의 내용이 모두 담겨서 저장된다. 이때 본문 내용이 없는 글은 제외된다.

(끝)