



## Strom - Daily EEX Future Base Frontjahr (schwarz) Base Frontjahr+1 (rot) EUR/MWh

### Bullish:

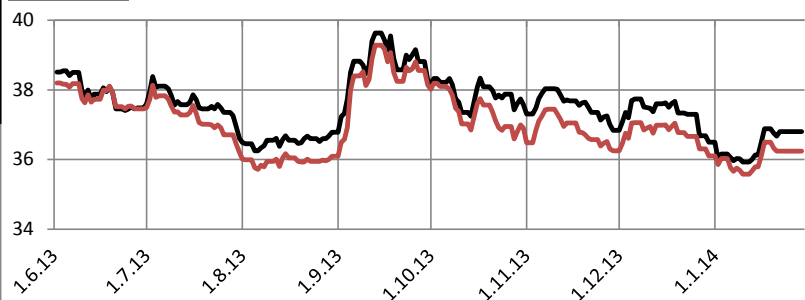
- kältere Temperaturen deutschlandweit
- kurzfristiger Anstieg des Strombedarfs
- Streik in französischen Kohlekraftwerken
- geringe Windprognosen

### Bearish:

- in der kommenden Woche Entspannung beim Wetter erwartet

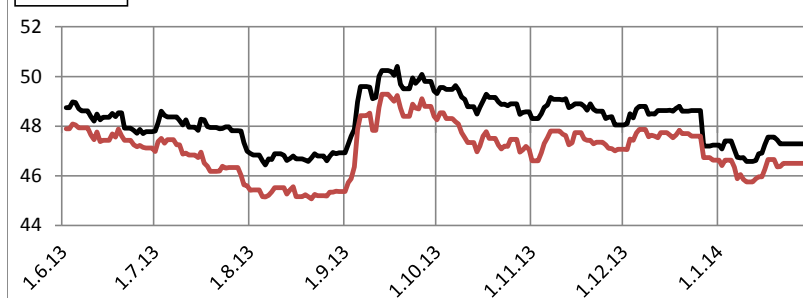
Aktuell: 36,8/36,24 EUR/MWh langfr.  kurzfr. 

Preise EUR/MWh



## Strom - Daily EEX Future Peak Frontjahr (schwarz) Peak Frontjahr+1 (rot) EUR/MWh

Preise EUR/MWh



Bullish: s. Base

Bearish: s. Base.

Aktuell: 47,29/46,5 EUR/MWh langfr.  kurzfr. 



## Gas - Daily NCG Frontjahr (schwarz) Frontjahr+1 (rot) EUR/MWh

### Bullish:

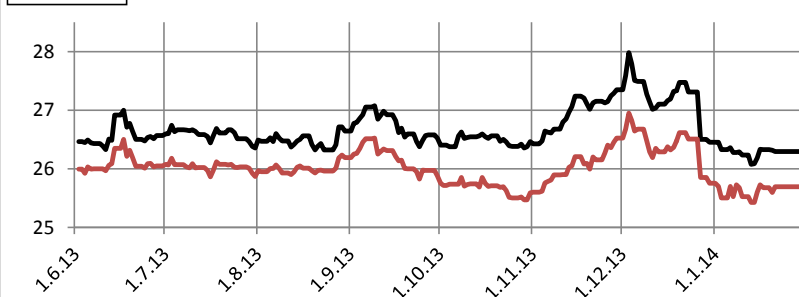
- aktuell niedrige Temperaturen, vor allem in Osteuropa

### Bearish:

- ab der kommenden Woche wärmere Temperaturen
- europaweit gut gefüllte Gasspeicher

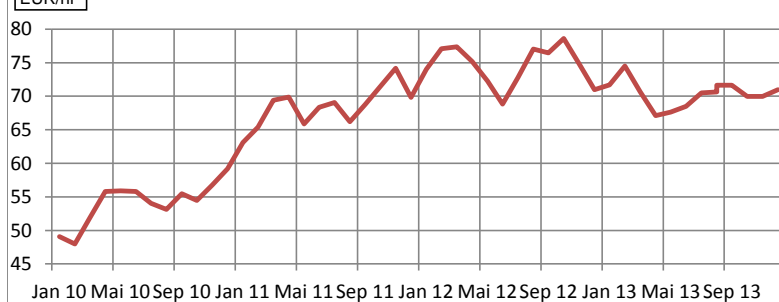
Aktuell: 26,295/25,692 EUR/MWh langfr.  kurzfr. 

Preise EUR/MWh



## HEL Notierungen Statistisches Bundesamt (Düsseldorf 40 - 50 hl)

EUR/hl





### Bullish:

- siehe Gas NCG

### Bearish:

- siehe Gas NCG

Aktuell: 70,98 EUR/hl langfr.  kurzfr. 

## Öl - Daily Brent Crude Oil Frontmonat USD/Bbl

### Bullish:

- Verbesserung der Lage in der Eurozone
- Euro stärker
- geopolitische Lage im Nahen Osten

### Bearish:

- Währungskrise in wichtigen Schwellenländern (Türkei, Indien..)
- schlechte Wirtschaftsprognosen aus China
- Unsicherheit vor der FED-Entscheidung

Aktuell: 107,22 USD/Bbl

langfr.



kurzfr.

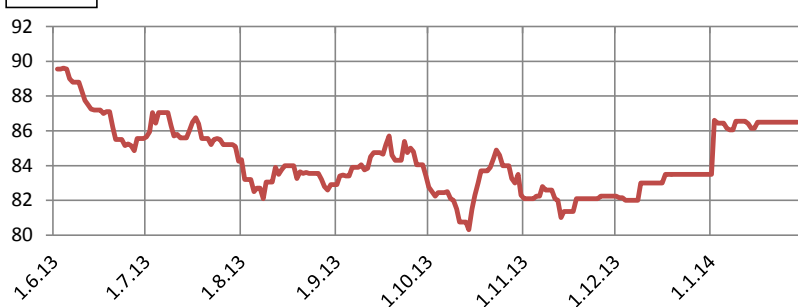


Preise USD/Bbl



## Kohle - Daily API2 Frontjahr USD/t

Preise USD/t



### Bullish:

- Weiterhin Unsicherheit wg. Situation in Kolumbien

### Bearish:

- keine Stützung der Nachfrage aus dem atlantischen sowie pazifischen Raum

Aktuell: 86,5 USD/t

langfr.



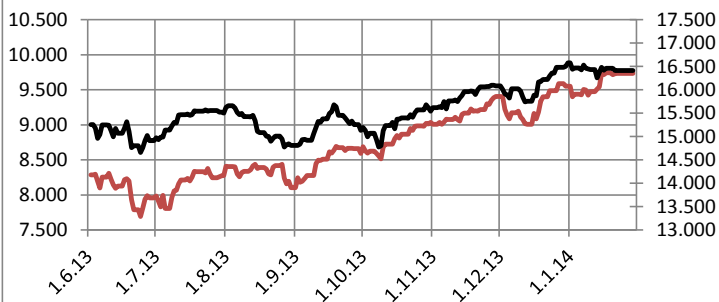
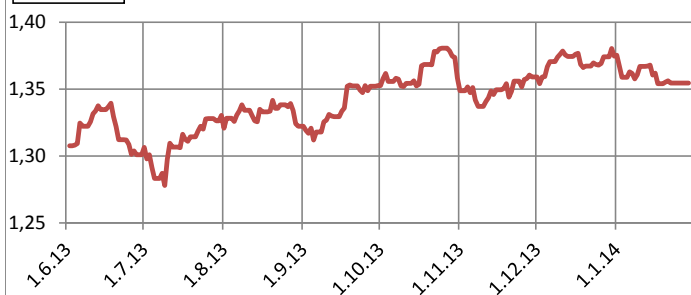
kurzfr.



## Wechselkurs EUR/USD

## Dow Jones Index (schwarz, rechte Achse), DAX (rot, linke Achse)

Preise EUR/USD



## Glossar:

**API2:** Abkürzung für einen Kohleindex

**Base:** Grundlast Stromprodukt von konstanter Leistung über 24 Stunden eines Tages.

**Bbl.:** Barrel (engl. Fass) Maßeinheit für Öl, 1 Barrel = 159 Liter

**Bearish:** Stimmung Indikator an Börsen für fallende Kurse

**Bullish:** Stimmung Indikator an Börsen für steigende Kurse

**CDM:** (Clean Develop Mechanism) Emissionsminderungsprojekte in Entwicklungsländern

**EEEX:** European Energy Exchange, eine elektronische Börse für den Strom-, Gas-, Kohle- und CO2-Handel.

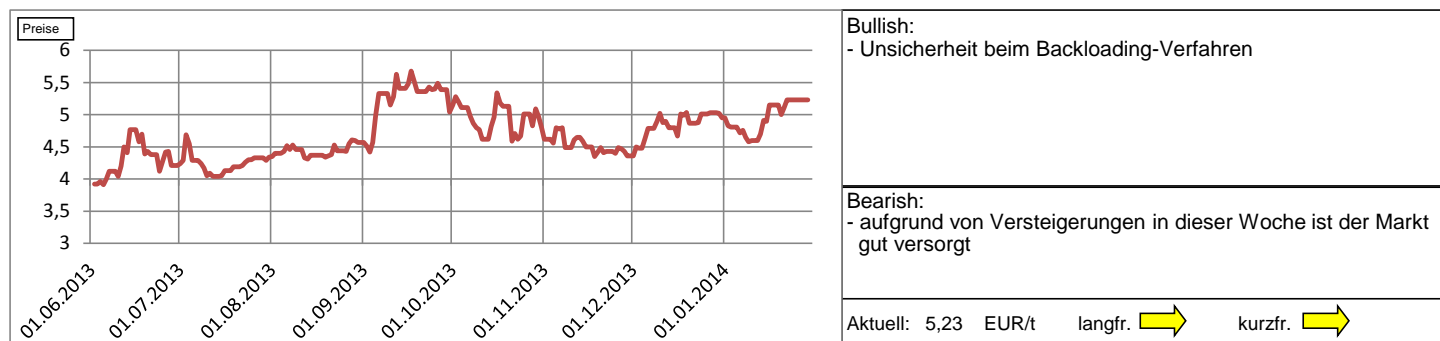
**IEA:** Internationale Energieagentur

**NCG:** Net Connect Germany (Marktgebiet für H-Gas in Deutschland)

**Peak:** Spitzenlast Stromprodukt

Die Pfeile geben eine Analyse des kurz- und mittelfristigen Trends wieder.

## CO<sub>2</sub> - Daily EUA Year EUR/t



## Glossar (Seite 3):

- CDM:** (Clean Develop Mechanism) Emissionsminderungsprojekte in Entwicklungsländern
- CER:** (Certified Emission Reduction) Emissionsreduktionsgutschrift für die Realisierung eines CDM Projektes, CERs haben die gleichen Leistungseigenschaften wie EUAs
- EUA:** (engl. European Allowances) EU Emissionsberechtigungen