



# Together

강아지 호텔



# 목차

## ◀ 기획의도

미래 지향적인 트렌드  
반려 동물과 함께 하는 여행

## ▶ 스토리보드

사용자 페이지  
사업자 페이지  
관리자 권한 페이지

## ● DataBase

Table  
Entity - Relation - Diagram

# 기획의도

## 1000만 반려견 시대

1000만반려견시대에 걸맞게 다음과 같이 반려동물 연관산업 규모 전망이 매우 밝음에도 불구하고 강아지와 함께하기 위한 공간이 부족하다는 의견이 나옴.

또한 반려견호텔과 관련된 사건사고를 다루는 기사가 많았음. 그에 따라 믿을 수 있는 리뷰를 통한 호텔 예약과 용품의 다양성을 위한 브랜드 다양화 및 가격비교가 가능한페이지를 제작하고자 함.

행정구역별(시도)	가구원수	2020		
		가구-계	반려동물미보유가 구-계	반려동물보유가 구-계
^ v -	^ v -	^ v -	^ v -	^ v -
전국	계	20,926,710	17,797,748	3,128,962
	1인가구	6,643,354	5,993,303	650,051
	2인가구	5,865,741	4,916,304	949,437
	3인가구	4,201,497	3,426,872	774,625
	4인가구	3,268,910	2,694,599	574,311
	5인가구	775,558	629,756	145,802
	6인가구	138,680	111,347	27,333
	7인이상가구	32,970	25,567	7,403

반려동물 연관산업 규모 전망

단위 : 원



# 발표의 정석®

우리가 포이다



## 스토리보드

### 사용자 페이지

화면D	메인	화면명	메인 페이지
화면경로	메인		

### Description

1.호텔 통합검색

2.로그인 및 회원가입 등 회원 페이지

3.호텔 상세 검색

4.슬라이드 특가 광고

5.주변 호텔 롤링 버튼

6.지금 뜨는 핫딜 롤링

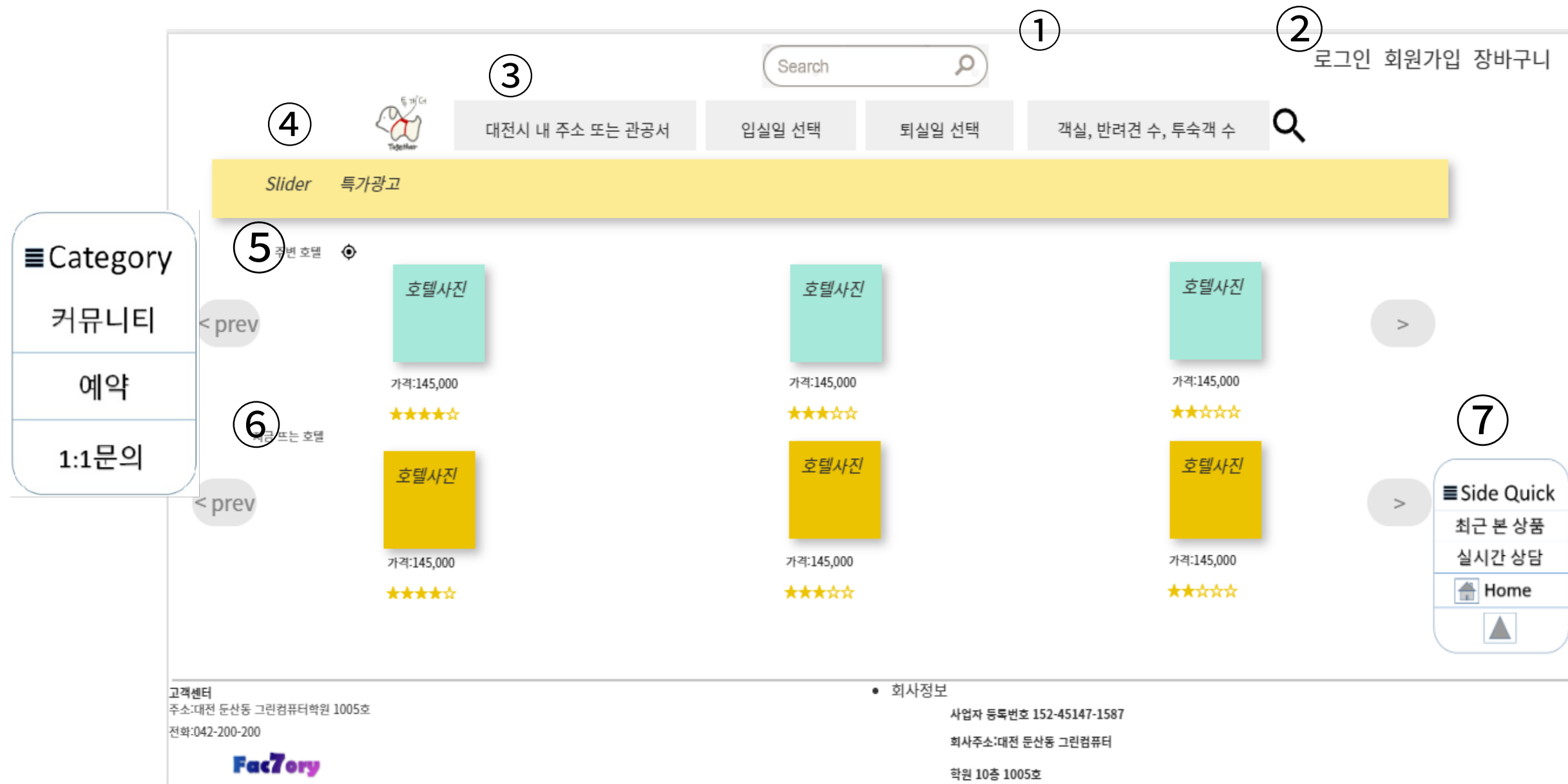
7.이동식 사이드 메뉴

7.1) 최근 본 상품

7.2)실시간 상담 API

7.3)메인 페이지 이동

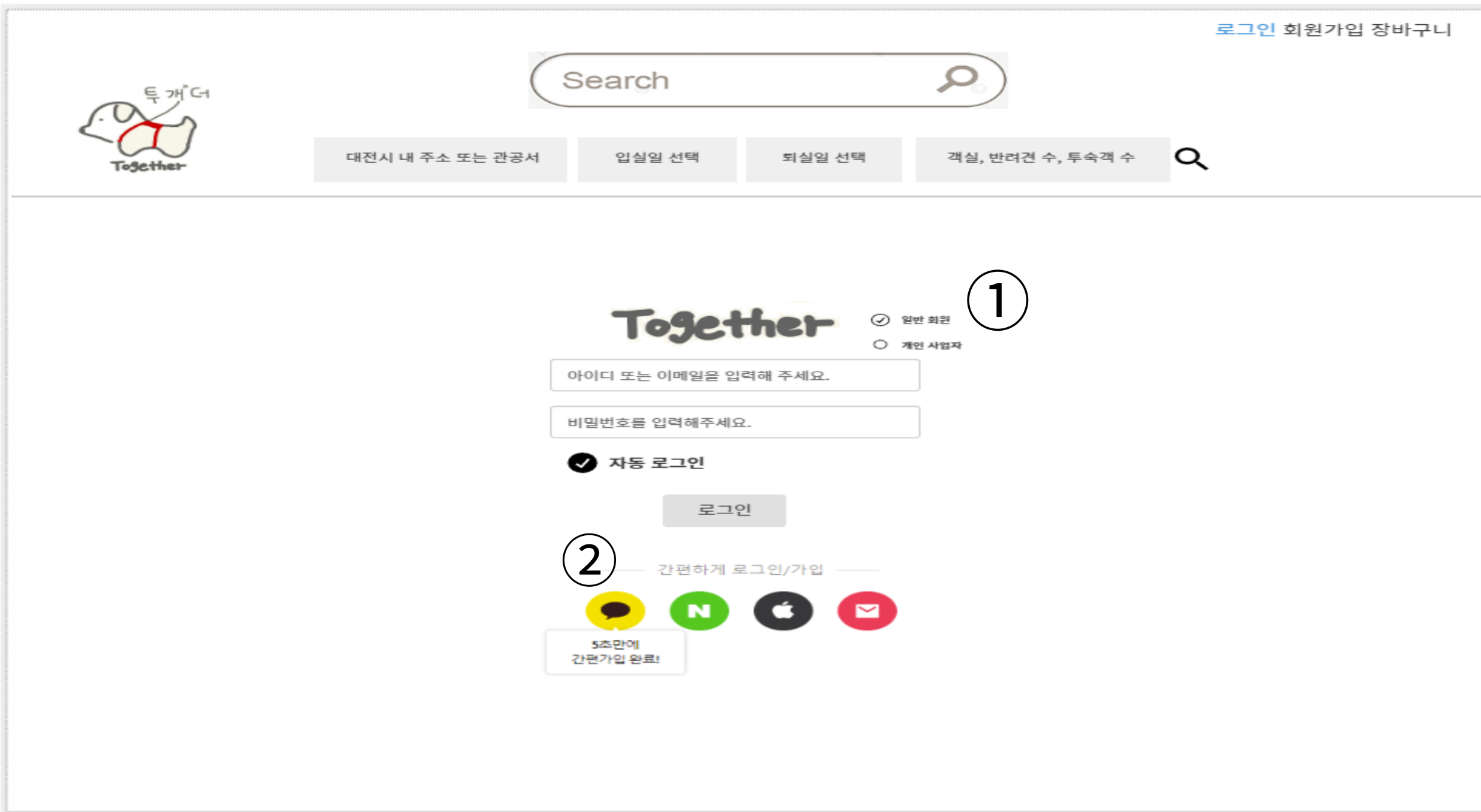
7.4)페이지 맨 위 이동



# 스토리보드

## 사용자 페이지

화면D	로그인	화면명	로그인 메인
화면경로	메인>로그인		




## Description

1.로그인 시 일반회원, 가입사업자 로그인 구분


2.간편하게 로그인 할수있는 API 목록들

사용자 페이지

로그인 [회원가입](#) 장바구니




Search



대전시 내 주소 또는 관공서

입실일 선택

퇴실일 선택

객실, 반려견 수, 투숙객 수 

## Together

### 회원가입

1

**\*아이디ID**

**\*비밀번호**

**\*비밀번호 확인**

**\*이름**

**\*생년월일**

**\*성별**

**\*휴대전화**

**\*이메일**

**\*주소**

내용을 입력해주세요

내용을 입력해주세요

내용을 입력해주세요

내용을 입력해주세요

년(4자)

월

일

☒ 남자
 ☒ 여자

내용을 입력해주세요

내용을 입력해주세요

우편번호

우편번호 찾기

상세주소

2

회원가입

# Description

The diagram illustrates a login form layout. It consists of two input fields and a button, all contained within a light blue rectangular frame. The first input field is labeled '1.회원 가입시 ID 중복여부 체크 박스' (1. Check box for ID duplication during member registration). The second input field is labeled '2.우편번호 찾기 버튼' (2. Find postal code button). The input fields are white with black borders and rounded corners. The button is a light blue rectangle with rounded corners and a black border. The entire form is set against a background of alternating light blue and white horizontal stripes.

1.회원 가입시 ID 중복여부 체크 박스

2.우편번호 찾기 버튼

# 사용자 페이지

화면D 화면명 상세검색 메인

화면경로 메인>호텔검색

로그아웃 마이페이지 장바구니

특가\*더 Together

Search

대전시 내 주소 또는 관공서 입실일 선택 퇴실일 선택 객실, 반려견 수, 투숙객 수

1

2

3

호텔 가격  
할인된 가격  
예약하기

Category  
커뮤니티  
예약  
1:1문의

호텔 정보  
아이콘으로 편의시설 표시

호텔 정보  
아이콘으로 편의시설 표시

호텔 정보  
아이콘으로 편의시설 표시

호텔 가격  
할인된 가격  
예약하기

호텔 가격  
할인된 가격  
예약하기

# Description

```
graph TD; A[1. 자기 위치 GPS] --> B[2. 할인된 호텔가격 + 예약하기 버튼]; B --> C[3. 호텔 정보: 호텔사진 및 편의시설 표시(아이콘)];
```

1. 자기 위치 GPS

2. 할인된 호텔가격 + 예약하기 버튼

3. 호텔 정보: 호텔사진 및 편의시설 표시(아이콘)

# 스토리보드

## 사용자 페이지

화면D	상세	화면명	호텔 상세페이지
화면경로	호텔검색>호텔상세 페이지		

The screenshot shows a web page for a hotel. At the top, there's a logo with a dog and the text 'Together'. A search bar is present. Below it, there are filters for location, dates, and room type. The main content area shows a hotel image (labeled '호텔사진'), a list of categories (labeled 'Category'), and a list of items (labeled '커뮤니티', '예약', '1:1문의'). There are also buttons for 'Cart' and 'Buy'. At the bottom, there's a footer with contact information and a logo 'Fac7ory'.

Annotations on the screenshot:

- 1: A yellow box highlighting the '호텔사진' (Hotel Photo) section.
- 2: A yellow box highlighting the 'Category' section.
- 3: A yellow box highlighting the '커뮤니티' (Community) section.
- 4: A yellow box highlighting the '예약' (Reservation) section.

## Description

1 다양한 호텔 사진을 보기위한 롤링

2 장바구니로 이동 버튼

3 결제 창으로 이동

4 각각의 포워드로 페이지 이동



## 스토리보드

# 사용자 페이지

화면D	예약	화면명	호텔 예약메인
화면경로	호텔상세>호텔 예약메인		

로그아웃 마이페이지 장바구니

결제하기

상품정보	상품금액
<div> <div>호텔사진</div> <div> <div>상품명</div> <div>사용자 선택옵션</div> <div>수량</div> </div> </div>	0000원

이용자 정보

①

주문자와 정보 동일

②

새로운 정보 입력

\* 이름

\* 핸드폰번호

-

-

\* 이메일

@

직접입력

# Description

```
graph TD; Step1[1 주문자 정보 불러오기] --> Step2[2 새로운 정보 입력 활성화];
```

1 주문자 정보 불러오기

2 새로운 정보 입력 활성화

# 스토리보드

## 사용자 페이지

화면D	결제	화면명	결제메인
화면경로	호텔예약>결제		

할인 및 포인트

1

쿠폰  (보유쿠폰 : 0장 | 사용가능 : 0장)

2

포인트 보유  원  
사용  원

결제 수단 선택

3

결제 api

### Description

1 콤보 박스 활용하여 다양한 쿠폰 표현

2 보유 포인트 사용포인트 표시

3 API활용하여 결제수단 선택

# 스토리보드

## 사용자 페이지

화면D	게시판	화면명	자유게시판
화면경로	메인>게시판		

로그아웃 마이페이지 장바구니

Search

대전시 내 주소 또는 관공서

입실일 선택

퇴실일 선택

객실, 반려견 수, 투숙객 수

자유 게시판

No.	글제목	작성자	조회수	작성일	
※ 1	그룹공지	공지) 1번째 공지입니다.	admin	8	2022-09-02
※	일반공지	공지)2번째 공지입니다.	admin	13	2022-09-02
※	일반공지	공지)3번째 공지입니다.	admin	45	2022-09-02
1	답변완료	문의)어허 (답변완료)	강현	1	2022-09-02
2	답변중	문의)아하	김승현	3	2022-09-02

2 < prev < 1 2 3 4 > next > 3 글쓰기

## Description

1 관리자 공지사항 페이지

2 롤링으로 다음페이지 전환

3 글쓰기 페이지로 이동 버튼

# 스토리보드

## 사용자 페이지

화면D	공지사항	화면명	공지사항 메인
화면경로	메인>공지사항		



Search

로그아웃 마이페이지 장바구니

대전시 내 주소 또는 관공서

입실일 선택

퇴실일 선택

객실, 반려견 수, 투숙객 수



공지사항 입니다.

최고관리자 0건 8회

22-09-02 11:19

Lorem ipsum dolor sit, amet consectetur adipisicing elit. Unde distinctio quod quas, ut ipsa velit accusantium corporis iste dolor as periores quisquam voluptas quo consequatur consequuntur vel error culpa qui totam!

Autem exercitationem blanditiis optio eaque earum molestiae neque unde, voluptatum impedit nobis tempora omnis adipisci quae rat cum dolores. Adipisci perspiciatis aliquid praesentium nemo accusantium at tempora quaerat, reiciendis excepturi necessitatibus.

Quas suscipit animi sed excepturi odit natus at porro maxime, harum unde culpa nemo voluptatum praesentium quod illo. Eaque dicta in distinctio ipsum rerum illum obcaecati iusto totam perferendis? Unde!

## Description

1 다시 목록 페이지로 넘어 가는 버튼

Category

커뮤니티

예약

1:1문의

1

목록

# 사용자 페이지

화면D	게시판	화면명	게시판 메인
화면경로	공지사항>게시물 작성		

[illegible][illegible]

# 사용자 페이지

# Description

```
graph TD; A[1사용자p-결제 페이지] --> B[2사용자p-메인]; B --> C[3주문을 최종을 선택하기 위한 체크박스];
```

1사용자p-결제 페이지

2사용자p-메인

3주문을 최종을 선택하기 위한 체크박스

사용자 페이지

[로그아웃](#) | [마이페이지](#) | [장바구니](#)

대전시 내 주소 또는 관공서

입실일 선택

퇴실일 선택

객실, 반려견 수, 투숙객 수

## 회원 정보 수정

**1**

나의 정보

---

[회원정보수정](#) >

[예약 조회 및 취소](#) >

[고객센터](#) >

\*현재 아이디

thdd\*\*\*\*\*

\*현재 비밀번호

내용을 입력해주세요

\* 새 비밀번호

내용을 입력해주세요

\*새 비밀번호 확인

내용을 입력해주세요

\*이름

내용을 입력해주세요

\*휴대전화

내용을 입력해주세요

\*이메일

내용을 입력해주세요

\*주소변경

우편번호
**3**

상세주소

**2**

수정 하기

돌아가기

<<이전 화면으로 구성

[illegible]

# 스토리보드

## 사용자 페이지

화면D	나의 정보	화면명	예약 조회 및 취소 메인
화면경로	마이페이지>예약 조회 및 취소		

로그아웃 | 마이페이지 | 장바구니

대전시 내 주소 또는 관공서

입실일 선택

퇴실일 선택

객실, 반려견 수, 투숙객 수

회원정보수정

예약 조회 및 취소

고객센터

예약 조회 및 취소 내용

고객센터  
주소:대전 둔산동 그린컴퓨터학원 1005호  
전화:042-200-200

회사정보  
사업자 등록번호 152-45147-1587  
회사주소:대전 둔산동 그린컴퓨터  
학원 10층 1005호

## Description

1, 현재페이지



# 사용자 페이지

# Description

```
graph TD; A[1 현재페이지] --> B[2 게시판의 공지사항으로 이동]; B --> C[3 카카오톡 채팅 문의로 이동]; C --> D[4 문의 입력 폼으로 이동]; D --> E[5 전화번호 띄우기];
```

- 1 현재페이지
- 2 게시판의 공지사항으로 이동
- 3 카카오톡 채팅 문의로 이동
- 4 문의 입력 폼으로 이동
- 5 전화번호 띄우기

# 스토리보드

## 관리자 페이지

화면D	관리자	화면명	사업자목록
화면경로	메인> 관리자 승인		

### 로고

관리 승인

사업자 관리

-사업자 목록

-호텔승인

-연장/업글승인

-글/댓글 삭제승인

회원관리

-회원 목록

-회원 탈퇴

-블랙리스트 승인

이벤트관리

-이벤트승인

-이벤트연장

컨텐츠관리

-요청 승인/거절

사업자 목록

전체 사업자 80

그룹 없음

새 그룹 만들기

전체 사업자 80명

☐ 닉네임

계정

회원 유형

그룹

가입일

적립금

글/댓글/리뷰/문의

누적 구매금액

메모

☐

ABC

TEST@test.com

사업

없음

날짜/시간

0

0/0/0/0

0

### Description

1관리 목록 - 사업자 검색

2 현재 페이지 아래에 메모 폼 추가

3사업자 목록을 선택하기 위한 체크박스



# 스토리보드

## 관리자 페이지

화면D	관리자	화면명	사업자 멤버십
화면경로	사업자 관리>연장/업그레이드 승인		

### Description

1. 멤버십 연장 페이지

2. 멤버십 업그레이드 페이지

3. 연장을 승인시키는 버튼

4. 연장을 거부하는 버튼

5. 업그레이드에 대하여 추가되는 비용을 승인하는 버튼

6. 상품 업그레이드를 결정하는 라디오버튼

6. 고칠점 : 사업자가 아닌 관리자 이기때문에 결제하기는 부적절함

### 로고

#### 관리 승인

- 사업자 관리
- 사업자 목록
- 호텔승인
- 연장/업그레이드 승인
- 글/댓글 삭제승인

#### 회원관리

- 회원 목록
- 회원 탈퇴
- 블랙리스트 승인

#### 이벤트관리

- 이벤트승인
- 이벤트연장

#### 콘텐츠관리

### 연장/업그레이드

#### 전체

#### 연장

#### 업그레이드

메인 추천순에 올라가기  
위한 사업자멤버십



사업자번호 회사명 계약시작일 계약만료일 계약연장일 연장횟수

승인

거부

together (Free)

☒ Free

☐ 업그레이드 Free → Starter

☐ 업그레이드 Free → Pro

☐ 업그레이드 Free → Global

합계 0원

부가가치세 0원

총 결제금액 0원

결제수단

신용카드

가상계좌

실시간계좌이체

카카오페이

결제하기

## 스토리보드

# 관리자 페이지

화면D	관리자	화면명	게시글 / 댓글 삭제 승인
화면경로	사업자 관리>게시글/댓글 삭제 승인		

# Description

```
graph TD; A[1.게시글 삭제 승인 페이지] --> B[2.댓글 삭제 승인 페이지]; B --> C[3. 게시물(댓글)삭제를 승인하는 버튼]; C --> D[4.게시물(댓글)삭제를 거부하는 버튼];
```

- 1.게시글 삭제 승인 페이지
- 2.댓글 삭제 승인 페이지
3. 게시물(댓글)삭제를 승인하는 버튼
- 4.게시물(댓글)삭제를 거부하는 버튼

로그인

회원관리

회원 목록

회원 탈퇴

블랙리스트 승인

이벤트관리

이벤트승인

이벤트연장

컨텐츠관리

게시글/댓글

전체

게시물

댓글

1

2

게시글 0

작성자

제목

내용

작성일

삭제사유

3

4

승인

거부

게시글 0

작성자

위치

내용

작성일

삭제사유

승인

거부

## 관리자 페이지

화면D	관리자	화면명	회원목록 관리
화면경로	회원관리 > 회원목록		

로그인

관리 승인

사업자 관리

-사업자 목록

-호텔승인

-연장/업글승인

-글/댓글 삭제승인

회원관리

-회원 목록

-회원 탈퇴

-블랙리스트 승인

이벤트관리

-이벤트승인

-이벤트연장

컨텐츠관리

회원 목록

전체 회원 80

그룹 없음

새 그룹 만들기

1

전체 회원 80명

<input type="checkbox"/>	닉네임	계정	회원 유형	그룹	가입일	적립금	글/댓글/리뷰/문의	누적 구매금액	메모
<input type="checkbox"/>	ABC	TEST@test.com	일반	없음	날짜/시간	0	0/0/0/0	0	2

[illegible]

## 스토리보드

# 관리자 페이지

화면D	관리자	화면명	회원탈퇴 메인
화면경로	회원관리>탈퇴 관리		

# Description

```
graph TD; A[1. 통합 검색] --> B[2. 탈퇴 회원 그룹]; B --> C[3. 탈퇴 회원 그룹 만들기]; C --> D[4. 탈퇴 회원 메모추가];
```

1. 통합 검색

2. 탈퇴 회원 그룹

3. 탈퇴 회원 그룹 만들기

4. 탈퇴 회원 메모추가

The image shows a web application interface for user management. The interface is divided into several sections:

- Left Sidebar:** Contains a logo at the top, followed by a '관리 승인' (Approval) section with links for '사업자 관리' (Business Management), '사업자 목록' (Business List), '호텔승인' (Hotel Approval), '연장/업글승인' (Extension/Upgrade Approval), and '글/댓글 삭제승인' (Post/Reply Deletion Approval). Below this is a '회원관리' (User Management) section with links for '회원 목록' (User List), '회원 탈퇴' (User Deletion), and '블랙리스트 승인' (Blacklist Approval). At the bottom is an '이벤트관리' (Event Management) section with links for '이벤트승인' (Event Approval) and '이벤트연장' (Event Extension).
- Top Navigation Bar:** Contains a '회원 목록' (User List) link.
- Search Bar:** A search bar with a magnifying glass icon and a search button.
- User List Table:** A table with columns: '닉네임' (Nickname), '계정' (Account), '회원 유형' (Member Type), '그룹' (Group), '가입일' (Join Date), '적립금' (Points), '글/댓글/리뷰/문의' (Posts/Replies/Reviews/Inquiries), '탈퇴일' (Deletion Date), and '메모' (Memo). The table shows one user: 'ABC' with account 'TEST@test.com', type '일반' (General), group '없음' (None), join date '날짜/시간', points '0', and deletion date '0/0/0/0'.

Four numbered circles are overlaid on the image to highlight specific areas:

- 1:** Points to the search bar.
- 2:** Points to the '전체 회원 80명' (Total Members 80) text.
- 3:** Points to the '새 그룹 만들기' (Create New Group) button.
- 4:** Points to the '탈퇴일' (Deletion Date) column header.

## 관리자 페이지

[illegible]



## 스토리보드

## 관리자 페이지

화면D	관리자	화면명	이벤트 승인 메인
화면경로	이벤트관리>이벤트승인		

The image shows a web application for event management. On the left is a sidebar with the title '로그' (Log) and two main sections: '관리 승인' (Management Approval) and '이벤트관리' (Event Management). The '관리 승인' section includes links for '사업자 관리' (Business Management) and '회원관리' (Member Management), each with sub-links for listing, approval, and cancellation. The '이벤트관리' section includes links for '이벤트승인' (Event Approval) and '이벤트연장' (Event Extension). The main content area is titled '이벤트 승인' (Event Approval) and contains a search bar (1), a list of events (2), a table of events (3), and a table of events (4). The table of events (3) has columns for '이벤트명' (Event Name), '사업자명' (Business Name), '회원 유형' (Member Type), '시작일' (Start Date), '종료일' (End Date), '이벤트내용' (Event Content), and '메모' (Memo). The table of events (4) has columns for '이벤트명' (Event Name), '사업자명' (Business Name), '회원 유형' (Member Type), '시작일' (Start Date), '종료일' (End Date), '이벤트내용' (Event Content), and '메모' (Memo). The table of events (4) also has a '승인' (Approval) button (5) and a '거부' (Rejection) button (6).

로그

관리 승인

- 사업자 관리
  - 사업자 목록
  - 호텔승인
  - 연장/업글승인
  - 글/댓글 삭제승인
- 회원관리
  - 회원 목록
  - 회원 탈퇴
  - 블랙리스트 승인

이벤트관리

- 이벤트승인
- 이벤트연장

이벤트 승인

전체 이벤트 80

그룹 없음

새 그룹 만들기

1

2

3

4

5

6

이벤트명	사업자명	회원 유형	시작일	종료일	이벤트내용	메모
ABC	TEST@test.com	사업	없음	날짜/시간	할인율, 방업글, 등	<div>승인</div> <div>거부</div>

[illegible]

## 스토리보드

# 관리자 페이지

화면D	관리자	화면명	이벤트 연장 메인
화면경로	이벤트관리>이벤트 연장		

Description

1 통합 검색

2 연장 이벤트 그룹

3 연장 이벤트 그룹 만들기

4 연장 이벤트 체크박스

5연장 이벤트 메모 추가

6 이벤트 승인 및 거부

# 스토리보드

## 관리자 페이지

화면D	관리자	화면명	컨텐츠관리 메인
화면경로	컨텐츠 관리		

로고

관리 승인

사업자 관리

-사업자 목록

-호텔승인

-연장/업글승인

-글/댓글 삭제승인

회원관리

-회원 목록

-회원 탈퇴

-블랙리스트 승인

이벤트관리

-이벤트승인

-이벤트연장

컨텐츠관리

컨텐츠 관리

1

작성일

오늘 3일 7일 한달 2022-08-23 ~ 2022-08-23

게시판 선택

상품 사용후기 카테고리 전체

스팸 관리

스팸글 포함

쇼핑몰 구분

pc + 모바일 쇼핑몰

게시글 찾기

제목

내용을 입력해주세요

☒ 비회원

답변상태

☒ 전체보기 ☒ 답변 전 ☒ 처리중 ☒ 답변 완료

첨부 파일 여부

☒ 전체보기 ☒ 있음 ☒ 없음

글보기 설정

☒ 전체보기 ☒ 대표 ☒ 운영자 ☒ 공급사

검색

2

전체 공지사항 5

사업자번호

회사명

위치

제목

내용

작성일

승인

거부

3

4

Description

1만들어진 컨텐츠 검색폼

2 해당 컨텐츠 검색

3공지 사항 체크박스

4공지사항 승인 및 거부

## 사업자 페이지

화면D	사업자	화면명	예약자관리 메인
화면경로	사이트 관리>예약자 관리		

## Description

### 1사업자 p 카테고리

## 2 호텔 카테고리 간력화

### 3 사업자 정보

1: 사이트 관리

- 사용자관리
- 사용자목록
- 메세지(메일)발송
- 블랙리스트 등록요청

2

오늘의 품질 0

체크인 0 체크아웃 0 이혼대기 0 예약완료 0 취소완료 0 취소지정 0 13트 0

2022. 09

3

사이트 관리

- 호텔관리
- 문의관리
- 예약현황관리
- 예약신청관리
- 리뷰관리

문의/구매명

예약자가 없습니다

## 사업자 페이지

[illegible]





## 스토리보드

## 사업자 페이지

화면D	사업자	화면명	호텔 관리
화면경로	사이트관리>호텔>호텔관리		

The screenshot shows a web application interface for hotel management. On the left is a sidebar menu with categories: '사이트 관리' (Site Management), '사용자관리' (User Management), '호텔' (Hotel) - which is expanded to show '호텔관리' (Hotel Management), '문의관리' (Inquiry Management), '예약현황관리' (Reservation Status Management), '예약신청관리' (Reservation Application Management), and '리뷰관리' (Review Management); and '콘텐츠 관리' (Content Management). The main area displays the '호텔관리' section with a search bar and a table listing room types.

No	상품명	비수기	성수기	준성수기	활인기간	지정기간	상태
5	소형견 기준인원 2인 최대 4인	평일	100,000원	평일	120,000원	평일	0원
		금요일	120,000원	금요일	150,000원	금요일	0원
		주말	150,000원	주말	180,000원	주말	0원
4	중형견 기준인원 2인 최대 4인	평일	120,000원	평일	150,000원	평일	0원
		금요일	150,000원	금요일	180,000원	금요일	0원
		주말	180,000원	주말	220,000원	주말	0원
3	대형견 기준인원 2인 최대 4인	평일	100,000원	평일	120,000원	평일	0원
		금요일	120,000원	금요일	150,000원	금요일	0원
		주말	150,000원	주말	200,000원	주말	0원

1 상품 추가 페이지로 이동
2 판매중, 품질, 숨김 필터링
3 상품명 검색을 통한 필터링
4 노출중, 숨김으로 해당 객실 표시 여부 선택



# 스토리보드

## 사업자 페이지

화면ID	사업자	화면명	호텔관리
화면경로	사이트관리>호텔>호텔관리		

**Fac7ory** 상품추가

사이트 관리

사용자관리

- 사용자목록
- 메세지(메일)발송
- 블랙리스트 등록요청

호텔

- 호텔관리
- 문의관리
- 예약현황관리
- 예약신청관리
- 리뷰관리

컨텐츠 관리

- 게시물 관리 요청
- 댓글 관리 요청
- 지도 관리 요청
- 이벤트 요청
- 이벤트 관리 요청
- 쿠폰발행 요청
- 신고/차단 관리 요청

1

이미지를 삽입  
해주세요.

2

상품명을 입력해주세요.

3

비수기 가격을 입력해주세요.

평일 \_\_\_\_\_원

금요일 \_\_\_\_\_원

주말 \_\_\_\_\_원

준성수기 가격을 입력해주세요.

평일 \_\_\_\_\_원

금요일 \_\_\_\_\_원

주말 \_\_\_\_\_원

성수기 가격을 입력해주세요.

평일 \_\_\_\_\_원

금요일 \_\_\_\_\_원

주말 \_\_\_\_\_원

할인기간 가격을 입력해주세요.

평일 \_\_\_\_\_원

금요일 \_\_\_\_\_원

주말 \_\_\_\_\_원

지정기간 가격을 입력해주세요.

평일 \_\_\_\_\_원

금요일 \_\_\_\_\_원

주말 \_\_\_\_\_원

상태를 선택해주세요.

노출중

숨김

5

등록

### Description

1 상품 이미지 삽입

2 상품명 입력 가능한 박스

3 가격 입력 가능한 박스

4 상품 노출 상태를 선택

5 상품 등록



# 스토리보드

## 사업자 페이지

화면ID

화면경로

사업자

화면명

예약현황 관리

사이트관리>호텔>예약현황 관리

Fac7ory

예약 현황 관리

사이트 관리

사용자관리

• 사용자목록

• 메세지(메일)발송

• 블랙리스트 등록요청

호텔

• 상품관리

• 문의관리

• 예약현황관리

• 예약신청관리

• 리뷰관리

콘텐츠 관리

• 게시물 관리 요청

• 댓글 관리 요청

• 지도 관리 요청

• 이벤트 요청

• 이벤트 관리 요청

• 쿠폰발행 요청

• 신고/차단 관리 요청

< 2022. 09 >

• 예약원본 • 예약대기 • 예약가능

2022-09-02 인체하기

일	월	화	수	목	금	토
28 Standard (0/1) Deluxe (0/1) Premire Deluxe (0/1)	29 Standard (0/1) Deluxe (0/1) Premire Deluxe (0/1)	30 Standard (0/1) Deluxe (0/1) Premire Deluxe (0/1)	31 Standard (0/1) Deluxe (0/1) Premire Deluxe (0/1)	01 Standard (0/1) Deluxe (0/1) Premire Deluxe (0/1)	02 Standard (0/1) Deluxe (0/1) Premire Deluxe (0/1)	03 Standard (0/1) Deluxe (0/1) Premire Deluxe (0/1)
04 Standard (0/1) Deluxe (0/1) Premire Deluxe (0/1)	05 Standard (0/1) Deluxe (0/1) Premire Deluxe (0/1)	06 Standard (0/1) Deluxe (0/1) Premire Deluxe (0/1)	07 Standard (0/1) Deluxe (0/1) Premire Deluxe (0/1)	08 Standard (0/1) Deluxe (0/1) Premire Deluxe (0/1)	09 Standard (0/1) Deluxe (0/1) Premire Deluxe (0/1)	10 Standard (0/1) Deluxe (0/1) Premire Deluxe (0/1)
11 Standard (0/1) Deluxe (0/1) Premire Deluxe (0/1)	12 Standard (0/1) Deluxe (0/1) Premire Deluxe (0/1)	13 Standard (0/1) Deluxe (0/1) Premire Deluxe (0/1)	14 Standard (0/1) Deluxe (0/1) Premire Deluxe (0/1)	15 Standard (0/1) Deluxe (0/1) Premire Deluxe (0/1)	16 Standard (0/1) Deluxe (0/1) Premire Deluxe (0/1)	17 Standard (0/1) Deluxe (0/1) Premire Deluxe (0/1)
18 Standard (0/1) Deluxe (0/1) Premire Deluxe (0/1)	19 Standard (0/1) Deluxe (0/1) Premire Deluxe (0/1)	20 Standard (0/1) Deluxe (0/1) Premire Deluxe (0/1)	21 Standard (0/1) Deluxe (0/1) Premire Deluxe (0/1)	22 Standard (0/1) Deluxe (0/1) Premire Deluxe (0/1)	23 Standard (0/1) Deluxe (0/1) Premire Deluxe (0/1)	24 Standard (0/1) Deluxe (0/1) Premire Deluxe (0/1)
25 Standard (0/1) Deluxe (0/1) Premire Deluxe (0/1)	26 Standard (0/1) Deluxe (0/1) Premire Deluxe (0/1)	27 Standard (0/1) Deluxe (0/1) Premire Deluxe (0/1)	28 Standard (0/1) Deluxe (0/1) Premire Deluxe (0/1)	29 Standard (0/1) Deluxe (0/1) Premire Deluxe (0/1)	30 Standard (0/1) Deluxe (0/1) Premire Deluxe (0/1)	01 Standard (0/1) Deluxe (0/1) Premire Deluxe (0/1)
02 Standard (0/1) Deluxe (0/1) Premire Deluxe (0/1)	03 Standard (0/1) Deluxe (0/1) Premire Deluxe (0/1)	04 Standard (0/1) Deluxe (0/1) Premire Deluxe (0/1)	05 Standard (0/1) Deluxe (0/1) Premire Deluxe (0/1)	06 Standard (0/1) Deluxe (0/1) Premire Deluxe (0/1)	07 Standard (0/1) Deluxe (0/1) Premire Deluxe (0/1)	08 Standard (0/1) Deluxe (0/1) Premire Deluxe (0/1)

Standard 예약가능

예약하기 예약하기

Deluxe 예약가능

예약하기 예약하기

Premire Deluxe 예약가능

예약하기 예약하기

1 달력 형식으로 예약 현황 확인가능

2 해당 객실의 예약 가능 여부 변경

2

# 스토리보드

# 사업자 페이지

[illegible]

## 스토리보드

## 사업자 페이지

[illegible]

# 스토리보드

## 사업자 페이지

화면ID	사업자	화면명	게시물 관리 요청	Description																	
화면경로	사이트관리>컨텐츠 관리>게시물관리																				
<div><div><div>Fac7ory</div><div>사이트 관리</div><div>사용자관리<ul style="list-style-type: none"><li>사용자목록</li><li>메세지(메일)발송</li><li>블랙리스트 등록요청</li></ul></div><div>호텔<ul style="list-style-type: none"><li>호텔관리</li><li>문의관리</li><li>예약현황관리</li><li>예약신청관리</li><li>리뷰관리</li></ul></div><div>컨텐츠 관리<ul style="list-style-type: none"><li>게시물 관리 요청</li><li>댓글 관리 요청</li><li>지도 관리 요청</li><li>이벤트 요청</li><li>이벤트 관리 요청</li><li>쿠폰발행 요청</li><li>신고/차단 관리 요청</li></ul></div></div><div><div>전체 게시물 1</div><div>1NOTICE</div><div>2Q &amp; A</div><div>3작성자, 제목 검색</div><div>게시물 1</div><table><tr><th><input checked="" type="checkbox"/></th><th>게시판명</th><th>제목</th><th>작성자</th><th>위치</th><th>작성일</th><th>좋아요수</th><th>조회수</th><th>삭제요청</th></tr><tr><td><input checked="" type="checkbox"/></td><td>게시판명</td><td>제목명</td><td>작성자명</td><td>위치</td><td>작성일</td><td>좋아요수</td><td>조회수</td><td>삭제요청</td></tr></table></div></div> <div><div>1NOTIC 게시물 표시</div><div>2 Q&amp;A 게시물 표시</div><div>3 작성자, 제목으로 게시물 필터링</div><div>4 관리자에게 게시물 삭제 요청</div><div></div><div></div><div></div><div></div><div></div><div></div><div></div><div></div><div></div></div>				<input checked="" type="checkbox"/>	게시판명	제목	작성자	위치	작성일	좋아요수	조회수	삭제요청	<input checked="" type="checkbox"/>	게시판명	제목명	작성자명	위치	작성일	좋아요수	조회수	삭제요청
<input checked="" type="checkbox"/>	게시판명	제목	작성자	위치	작성일	좋아요수	조회수	삭제요청													
<input checked="" type="checkbox"/>	게시판명	제목명	작성자명	위치	작성일	좋아요수	조회수	삭제요청													

## 사업자 페이지

화면D

화면경로

사업자

화면명

게시물 관리 요청

사이트관리>컨텐츠 관리>게시물관리

Fac7ory

사이트 관리

사용자관리

사용자목록

메세지(메일)발송

블랙리스트 등록요청

호텔

호텔관리

문의관리

예약현황관리

예약신청관리

리뷰관리

컨텐츠 관리

게시물 관리 요청

댓글 관리 요청

지도 관리 요청

이벤트 요청

이벤트 관리 요청

쿠폰발행 요청

신고/차단 관리 요청

전체 댓글 1

NOTICE

Q & A

작성자, 제목 검색

댓글 수 1

<input checked="" type="checkbox"/>	게시판명	작성자	위치	댓글 내용	삭제요청
<input checked="" type="checkbox"/>	게시판명	작성자명	위치	댓글 내용	삭제요청

Description

1 NOTICE 댓글 표시

2 Q&A 댓글 표시

3 작성자, 제목으로 댓글 필터링

4 관리자에게 댓글 삭제 요청

## 스토리보드

## 사업자 페이지

[illegible]



## 사업자 페이지

화면D

화면경로

사업자

화면명

이벤트 요청

사이트관리>컨텐츠 관리>이벤트 요청

Fac7ory

사이트 관리

사용자관리

- 사용자목록
- 메세지(메일)발송
- 블랙리스트 등록요청

호텔

- 호텔관리
- 문의관리
- 예약현황관리
- 예약신청관리
- 리뷰관리

컨텐츠 관리

- 게시물 관리 요청
- 댓글 관리 요청
- 지도 관리 요청
- 이벤트 요청
- 이벤트 관리 요청
- 쿠폰발행 요청
- 신고/차단 관리 요청

1

이벤트 제목을 입력해주세요.

2

이벤트 베너 사진 삽입

이벤트 호텔 옵션명

이벤트 가격

이벤트 기간

희망 이벤트 베너 위치 를 작성해주세요.

3

4

이벤트 요청

Description

1 이벤트 제목 입력

2 이벤트 베너 사진 삽입 창

3 상세 이벤트 내용 입력 박스

4 관리자에게 이벤트 요청 버튼



## 사업자 페이지

화면ID

화면경로

Fac7ory

사이트 관리

사용자관리

- 사용자목록
- 메세지(메일)발송
- 블랙리스트 등록요청

호텔

- 호텔관리
- 문의관리
- 예약현황관리
- 예약신청관리
- 리뷰관리

컨텐츠 관리

- 게시물 관리 요청
- 댓글 관리 요청
- 지도 관리 요청
- 이벤트 요청
- 이벤트 관리 요청
- 쿠폰발행 요청
- 신고/차단 관리 요청

사업자

화면명

쿠폰발행 요청

사이트관리>컨텐츠 관리>쿠폰 발행 요청

쿠폰 발행

쿠폰 유통 기한	쿠폰 내용	쿠폰 수량	쿠폰 발행 요청	쿠폰 적용 유형
1 2022.12.31	30% 할인	500매	발행 요청	2022년 1월 신규 가입자만
2022.12.31	방 사이즈 업	200매	발행 요청 2	모두

Description

1 원하는 쿠폰 정보 입력

2 관리자에게 발행 요청

</

## 사업자 페이지

**Factory**

**사이트 관리**

- 사용자관리
  - 사용자목록
  - 메세지(메일)발송
  - 블랙리스트 등록요청

**호텔**

- 호텔관리
- 문의관리
- 예약현황관리
- 예약신청관리
- 리뷰관리

**콘텐츠 관리**

- 게시물 관리 요청
- 댓글 관리 요청
- 지도 관리 요청
- 이벤트 요청
- 이벤트 관리 요청
- 쿠폰발행 요청
- 신고/차단 관리 요청

**신고요청** 차단요청

신고정보 입력

신고자 아이디 아이디를 입력해주세요

신고 요청 사유 사유의 내용이 포함된 게시글의 제목과 함께 사유를 입력해주세요

신고요청

신고 1	신고게시물명	신고요청사유	최근 60일 미처리 내역
아이디			