



비행의 즐거움을 깨닫게 하다.



Incheon Airport

비행의 즐거움을 깨닫게 하다.

원하시는 메뉴를 검색해주세요



#항공권검색

INC



INC

출국날짜



출국날짜



BACK

NEXT

#환승안내

제 1여객 터미널에서 환승하기

제 2 여객 터미널에서 환승하기

탑승동에서 환승하기

#편의시설



신세계 면세점

롯데 면세점

신라 면세점

현대면세점

찾으시는 면세점을 선택해주세요.




식당



라운지



인터넷존



환승호텔



환전소

#안내·서비스



터미널

제 1여객 터미널

제 2여객 터미널

환승터미널

read more +




공항지도

공항 외관지도

제 1여객 터미널 1F 2F 3F 4F


제 2여객 터미널 1F 2F 3F 4F 5F



전망대

전망대 위치

전망대 운영시간



전시·체험

전시장 위치

체험장 위치

예술품 소개

#오시는길



주차안내

대중교통

공항버스

리무진



항공권 검색 +

편의 시설 +

안내, 서비스 +

오시는길 +

SITE MAP

LOG IN

LANGUAGE



고객센터 1577-2600



Incheon Airport

비행의 즐거움을 깨닫게 하다.

원하시는 메뉴를 검색해주세요



#항공권검색

INC



INC

출국날짜



출국날짜



BACK

NEXT

#환승안내

제 1여객 터미널에서 환승하기

제 2 여객 터미널에서 환승하기

탑승동에서 환승하기

#편의시설

Incheon Airport 인터넷존 INTERNET ZONE

광역 WIFI
어디서든 사용가능
220v 케이블
무료인터넷 키오스크

운영시간

00:00 ~ 24:00

위치

제 1여객 터미널 4층 면세지역 25번 게이트 부근
제 2여객 터미널 4층 면세지역 231번 게이트 부근
제 2여객 터미널 4층 면세지역 268번 게이트 부근
제 1여객 터미널 4층 면세지역 29번 게이트 부근

위치보기



면세점



식당



라운지



환승호텔



환전소

#안내·서비스



터미널

제 1여객 터미널

제 2여객 터미널

환승터미널

read more +




공항지도

공항 외관지도

제 1여객 터미널 1F 2F 3F 4F


제 2여객 터미널 1F 2F 3F 4F 5F



전망대

전망대 위치

전망대 운영시간



전시·체험

전시장 위치

체험장 위치

예술품 소개

#오시는길



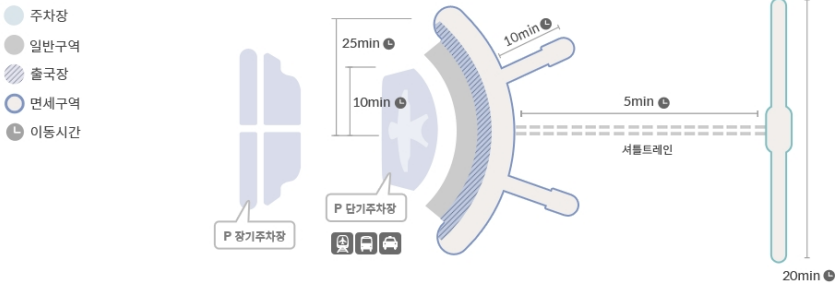
주차안내

대중교통

공항버스

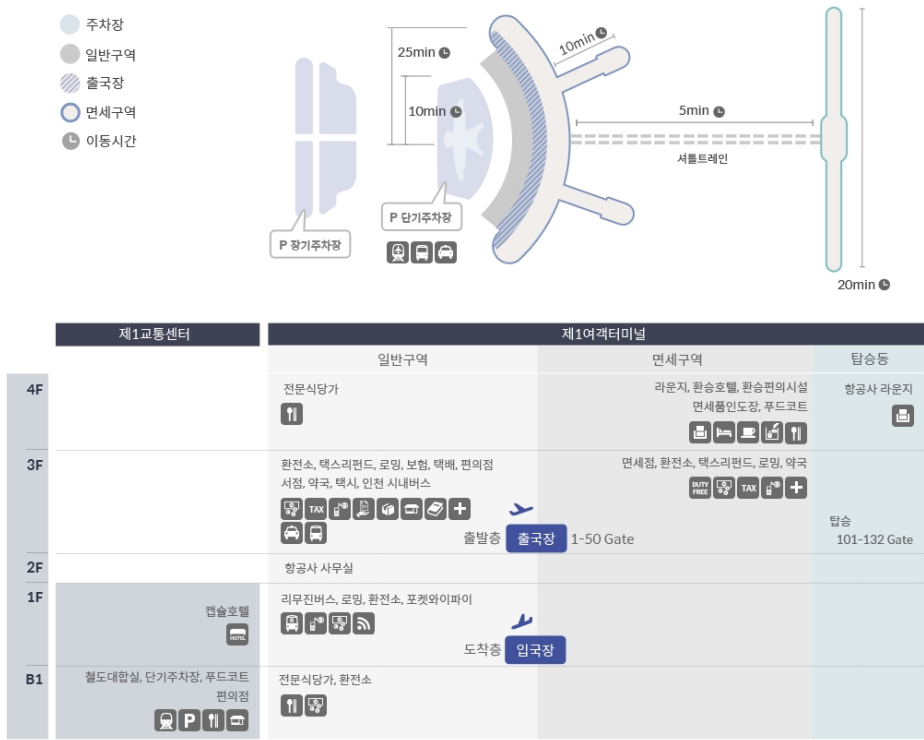
리무진

제1여객 터미널 층별 안내지도



제1교통센터		제1여객터미널			
		일반구역		면세구역	탑승동
4F		전문식당가 ☺		라운지, 환승호텔, 환승편의시설 면세품인도장, 푸드코트 🛍️🍽️📺📺📺	항공사 라운지 ✈️
3F		환전소, 택스리펀드, 로밍, 보험, 택배, 편의점 서점, 약국, 택시, 인천 시내버스 🏪TAX🏪📺📺📺📺📺+✈️ 🚗🚗출발층		면세점, 환전소, 택스리펀드, 로밍, 약국 DUTY FREE🏪📺TAX🏪+✈️	탑승 101-132 Gate
2F		항공사 사무실			
1F	캡슐호텔 🛏️	리무진버스, 로밍, 환전소, 포켓 와이파이 🚗📺📺📺📺📺+✈️			
B1	철도대합실, 단기주차장, 푸드코트 편의점 🚉P🏪🍽️	전문식당가, 환전소 ☺🏪			

위치 관련 검색 내용



제1 여객터미널 편의시설 관련 검색 내용

- 금융/보험

통신/인터넷

안내데스크

민원행정서비스

라운지/호텔/휴식

의료/유아

원하시는 정보가 없을경우 인천공항 내에 **공항로봇(AIRBOT)**을
이용 하시거나 **1577-2600**으로 문의해 주시기 바랍니다.

주차안내

제1여객 터미널

제2여객 터미널

무인요금정산기
 셔틀버스
 출구
 입구

B1F



단기주차장 이용 안내

- 단기주차장은 1일 이내 단시간(환영, 환송, 방문) 이용차량을 위한 시설입니다.
- 단기주차장은 승용차 전용(차량 제한높이 2.1m 이하) 구역입니다.

장기주차장 이용 안내

- 승용차, 버스, 택시 및 "승용차 장기 주차장(주차타워 및 실외)"로 구분되어 있습니다.
- 휠체어 사용 고객은 무료리프트카서비스(032-741-3217)로 연락을 주시면 장기주차장 ~ 여객터미널을 편리하게 이동하실 수 있습니다.



신세계 면세점 - 명품 브랜드

GUCCI

구찌 (GUCCI)

영업시간 06:50 ~ 21:30

연락처 1577-0371

[위치보기](#)

까르띠에 (CARTIER)

영업시간 06:50 ~ 21:30

연락처 1661-8778

[위치보기](#)

Cartier

MONT
BLANC

몽블랑 (MONTBLANC)

영업시간 06:50 ~ 21:30

연락처 032-743-4714

[위치보기](#)

생로랑 (SAINT LAURENT)

영업시간 06:30 ~ 21:30

연락처 1667-8778

[위치보기](#)

SAINT LAURENT
PARIS

CHANEL

샤넬 (CELINE)

영업시간 06:50 ~ 21:30

연락처 032-743-4718

[위치보기](#)

