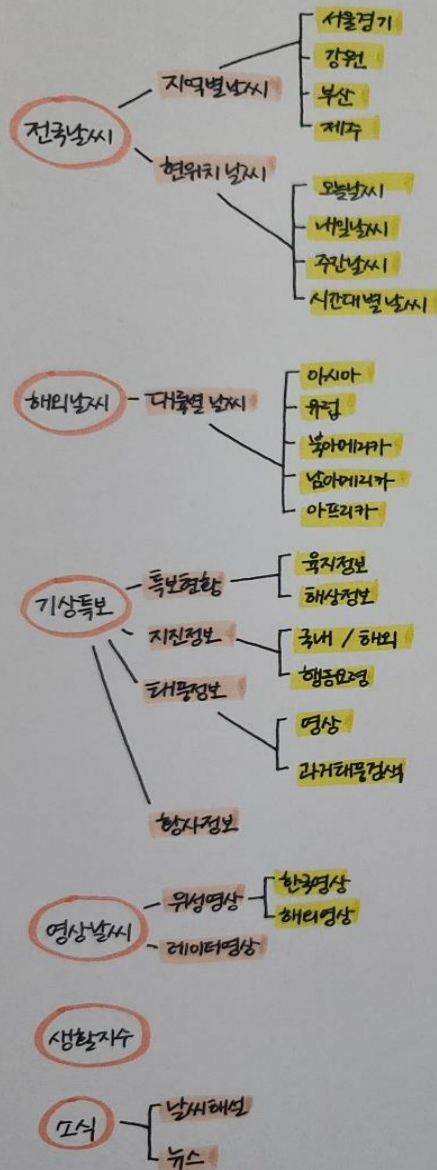


디자인 설계 및 조사분석

정보구조도

정보구조도

시작!



스토리보드

스토리보드 [모바일]

스토리보드

< 모바일 >

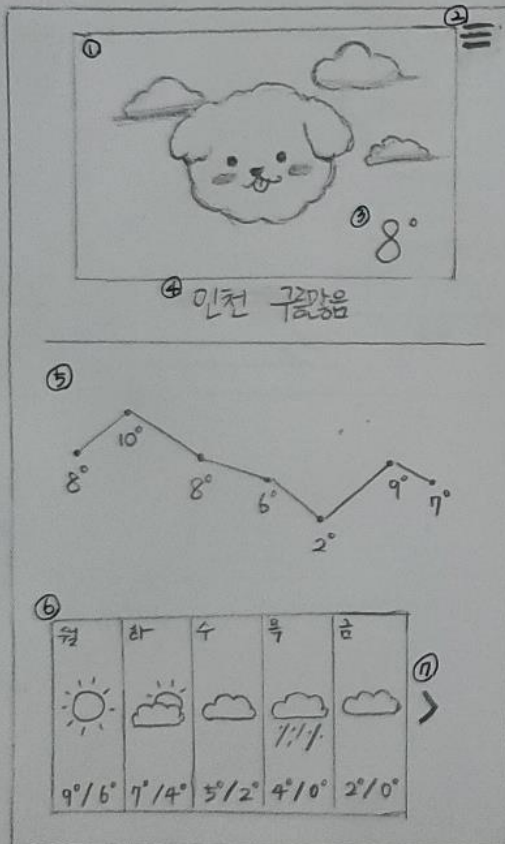
해상도

370 x 812

Columns : 4

Gutter : 12px

margin : 15px



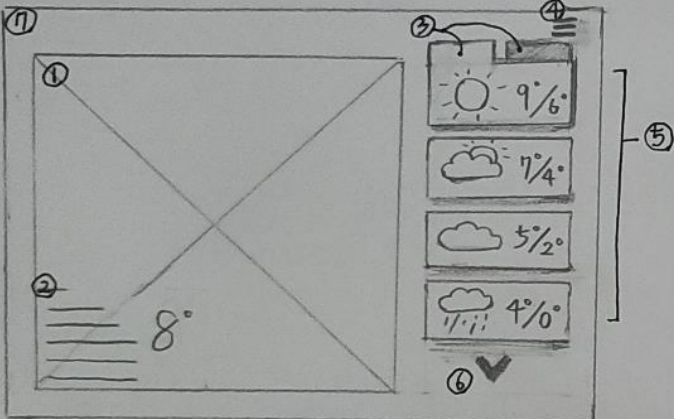
디자인 요구사항

- ① 구름과 비슷한 비췌 일러스트를 넣고, 그 옆에 구름과 같이 넣음으로써 귀엽게 구름의 얇은 날씨는 것을 표현.
- ② 사진 안쪽에 글씨가 들어가는 대비되는 색으로 글씨넣기. (현재기온)
- ③ 날씨에 따라 사진 뒤 배경의 색깔도 바뀌기 때문에 계절과 현재날씨에 대한 정보글씨의 색상도 바뀔.
- ④ 주간날씨 요일별로 날씨에 대해 다르게 보여지게 할.

개발자 요구사항

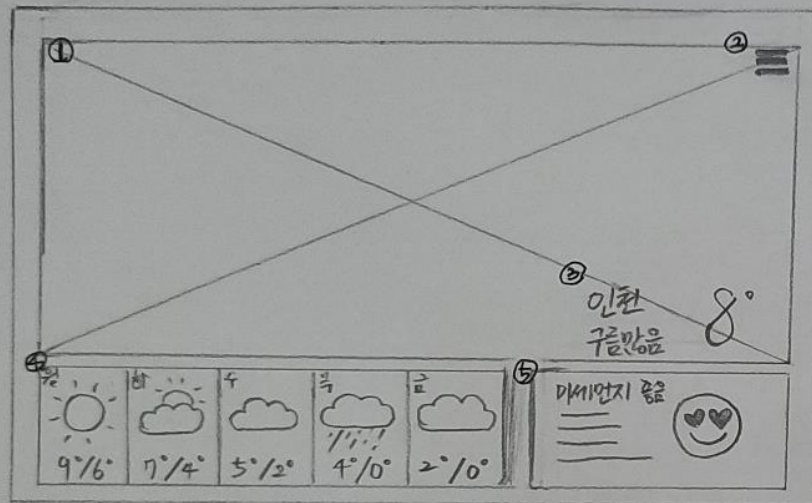
- ② 네비게이션 버튼 크기 및 목록 보이기.
- ③ 현재 시간대 별 기온을 나타낼. 필요로 5초씩 더 많은 시간대별 기온 나타낼.
- ④ 그 외 요일의 주간날씨 보여주기 작동.

스토리보드 [태블릿]

스토리보드	디자인 요구사항
<p>< 태블릿 > 해상도</p> <p>760 x 1020</p> <p>Columns: 8 Gutter: 12px margin: 20px</p> 	<p>① 현재 날씨에 관한 이미지</p> <p>② 현재 기온과 미세먼지, 습도가 나옴. 사진 위에 눈자가 있어서 사진을 그레이아웃 효과를 주어 현재 기온이 쓰일곳엔 사진 편하게 표현.</p> <p>⑤ 주간날씨가 쓰여있는 한 칸마다 아래쪽 그레이아웃 효과를 줘서 압제적으로 보이게 함.</p> <p>⑦ 태블릿 전체적인 배경색은 현재 날씨에 따라 바뀜.</p>
	개발자 요구사항
	<p>③ 주간날씨, 시간별 날씨가 보이게끔 바뀌는 버튼.</p> <p>④ 네비게이션 펼쳐지게 함.</p> <p>⑥ 주간날씨 펼쳐지게 함. (티포기 버튼)</p>

스토리보드 [데스크탑]

스토리보드



< 디스크 랫 >

해상도 1200 ~

columns : 12

Gutter : 12px

Margin : 30px

디자인 요구사항

- ① 현재 날씨에 맞는 사진, 샷세사진이며 시간에따라 사진바뀜. (아침, 저녁)
- ② 현재 날씨정보와 지역뉴스.
- ③ 구안보시 아이온 끝된, 그림자 호아.
- ④ 마케망지 수치를 큰아 아이온으로 끝시.

개발자 요구사항

- ② 네비게이션
- ④ 주변도시 명으로 드래그 시 다른 도시까지 나타남.
- ⑤ 미세먼지 현황이나 아이라인 근처에 대기오염정보 나타냄. (강크리딩)
수치까지 자세히 나타냄 강크리딩.