

# Wedding Book

⌘ 송슬기

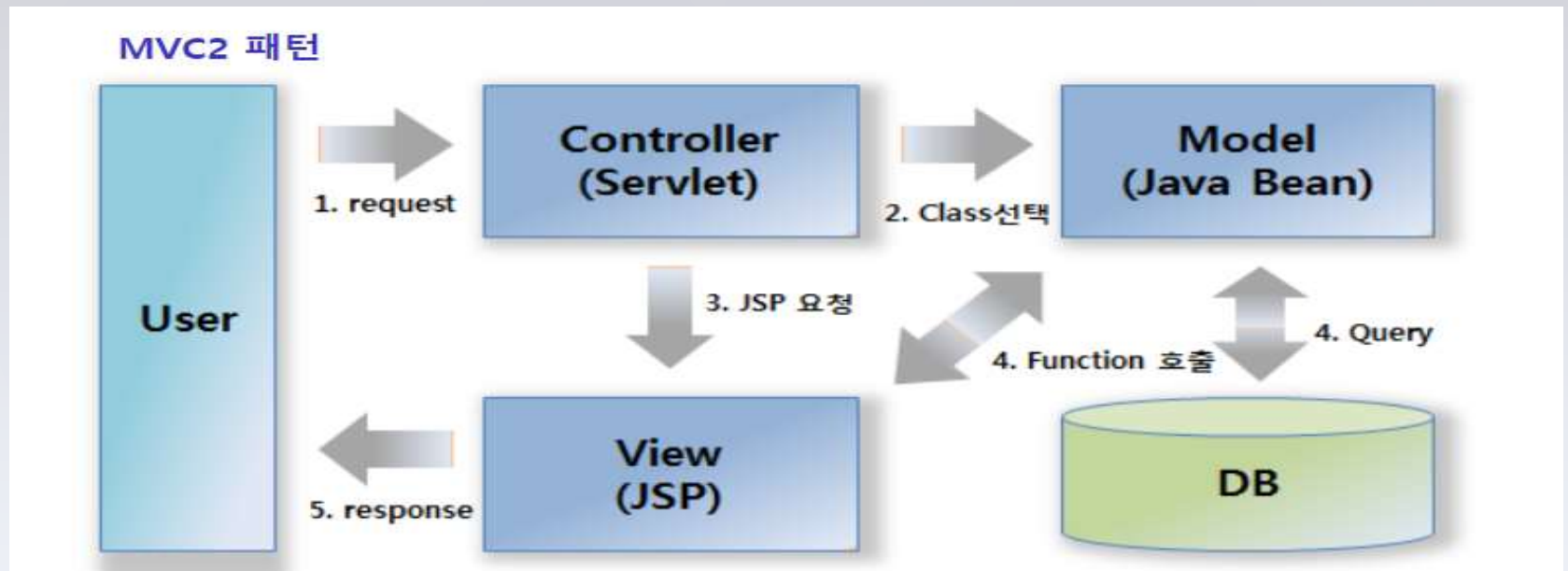
# About WeddingBook



- ① 막막한 결혼준비에 대한 부담감
- ② 한 곳에서 결혼준비 업체의 정보를 확인 하므로 바쁜 현대인의 시간절약 가능
- ③ 소비자가 원하는 스튜디오, 드레스, 메이크업 샵을 골라 패키지로 한번에 진행 가능

# About WeddingBook

M(Model) V(View) C(Controller)2 패턴 사용



# WeddingBook MVC2\_예제소스

User Community\_board 클릭

FrontController



```
protected void doGet(HttpServletRequest request, HttpServletResponse response) throws ServletException, IOException
{
    doAction(request, response);
}
protected void doPost(HttpServletRequest request, HttpServletResponse response) throws ServletException, IOException
{
    doAction(request, response);
}
public void doAction(HttpServletRequest request, HttpServletResponse response) throws ServletException, IOException
{
    request.setCharacterEncoding("utf-8");
    String commandName = request.getServletPath();
    System.out.println("sevletPate" + commandName);
    String viewPage = null;
    Command command = null;
    ...
}
```

```
else if(commandName.equals("/WeddingBook_Community/board_JSP/BoardList.do"))
{
    command = new BoardListCommand();
    command.excute(request, response);
    viewPage = "BoardList.jsp";
    flag = 1;
}
```

BoardListCommand(); 호출

# WeddingBook MVC2\_예제소스

## Model

```
14 public class BoardListCommand implements Command {
15
16     @Override
17     public void excute(HttpServletRequest request, HttpServletResponse response) throws ServletException, IOException {
18         CommunityBoardDao boardDao = CommunityBoardDao.getBoardDao();
19         ArrayList<CommunityBoardDto> boardList = boardDao.boardListDao();
20         request.setAttribute("boardList", boardList);
21     }
22 }
```



boardDao.boardListDao()실행

```
public ArrayList<CommunityBoardDto> boardListDao()
{
    ArrayList<CommunityBoardDto> boardList = new ArrayList<CommunityBoardDto>();
    Connection conn = getConnection();
    PreparedStatement pstmt = null;
    ResultSet rs = null;
    try
    {
        pstmt = conn.prepareStatement(SELECT_ALL_BOARD_SQL);
        rs = pstmt.executeQuery();
        while(rs.next())
        {
            CommunityBoardDto boardDto = new CommunityBoardDto();
            boardDto.setNo(rs.getInt("no"));
            boardDto.setWeddingDate(rs.getString("wTime"));
            boardDto.setNickName(rs.getString("nickName"));
            boardDto.setWeddingDate(rs.getString("weddingDate"));
            boardDto.setContents(rs.getString("contents"));
            boardDto.setGroupNum(rs.getInt("groupNum"));
            boardDto.setStepNum(rs.getInt("stepNum"));
            boardDto.setIndentNum(rs.getInt("indentNum"));
            boardList.add(boardDto);
        }
    }
    catch (SQLException e)
    {
        e.printStackTrace();
    }
    finally
    {
        close(rs, pstmt, conn);
    }
    return boardList;
}
```

return boardList;

<DataBase Query>

private final String SELECT\_ALL\_BOARD\_SQL =  
"SELECT \* FROM Community\_board  
ORDER BY groupNum DESC, stepNum ASC";

# WeddingBook MVC2\_예제소스

## Model / View

```
14 public class BoardListCommand implements Command {  
15  
16     @Override  
17     public void excute(HttpServletRequest request, HttpServletResponse response) throws ServletException, IOException {  
18         CommunityBoardDao boardDao = CommunityBoardDao.getBoardDao();  
19         ArrayList<CommunityBoardDto> boardList = boardDao.boardListDao();  
20         request.setAttribute("boardList", boardList);  
21     }  
22 }
```



```
else if(commandName.equals("/WeddingBook_Community/board_JSP/BoardList.do"))  
{  
    command = new BoardListCommand();  
    command.excute(request, response);  
    viewPage = "BoardList.jsp";  
    flag = 1;  
}
```



**BoardList.jsp 실행**

# 요구사항정의 사용자

메뉴분류	1depth	2depth	3depth	페이지 내용	개발 기능
상단메뉴 (GNB)	회원가입			회원가입	아이디 중복확인,
	로그인			로그인	로그인 기능
	회원정보수정			정보 수정	이름/아이디/닉네임 외 수정 가능
	나의 예약 현황			예약 현황 확인	ID체크, 삭제 기능
메인메뉴 (LNB)	상품 보기 (S.D.M Goods)	STUDIO	예약 등록	스튜디오 상품 소개 및 방문 예약	사진 슬라이드, 예약 정보 등록
		DRESS	예약 등록	드레스 상품 소개 및 방문 예약	사진 슬라이드, 예약 정보 등록
		MAKE_UP	예약 등록	메이크업 상품 소개 및 방문 예약	사진 슬라이드, 예약 정보 등록
	게시판 (Community)	결혼준비		결혼 준비하는 사용자들의 자유 게시판	글 작성, 수정, 삭제. 댓글 달기
		중고거래		중고거래 자유게시판	글 작성, 수정. 삭제, 댓글 달기, 검색 기능
하단메뉴 (Footer)	꼬릿말			회사정보 노출	

# 요구사항정의 관리자

메뉴분류	1depth	2depth	3depth	페이지 내용	개발 기능
상단메뉴 (GNB)	사용자화면 바로 가기 (WeddingBook)				사용자 메인 화면 바로가기
	로그인			로그인	로그인 기능
메인메뉴 (LNB)	회원관리	회원정보		모든 회원정보 보기;	회원 데이터 보여주기, 삭제, 검색
		예약관리		예약 내용 보기	예약된 모든 데이터 보여주기. 삭제
	업체관리	업체정보	업체 상세 정보	모든 업체 보기	모든 업체 리스트 보기, 업체 별 상세 정보 보기
		업체등록		업체 등록	등록된 업체 정보 사용자 상품 화면 보여주기, 수정, 삭제
하단메뉴 (Footer)	꼬릿말			회사정보 노출	



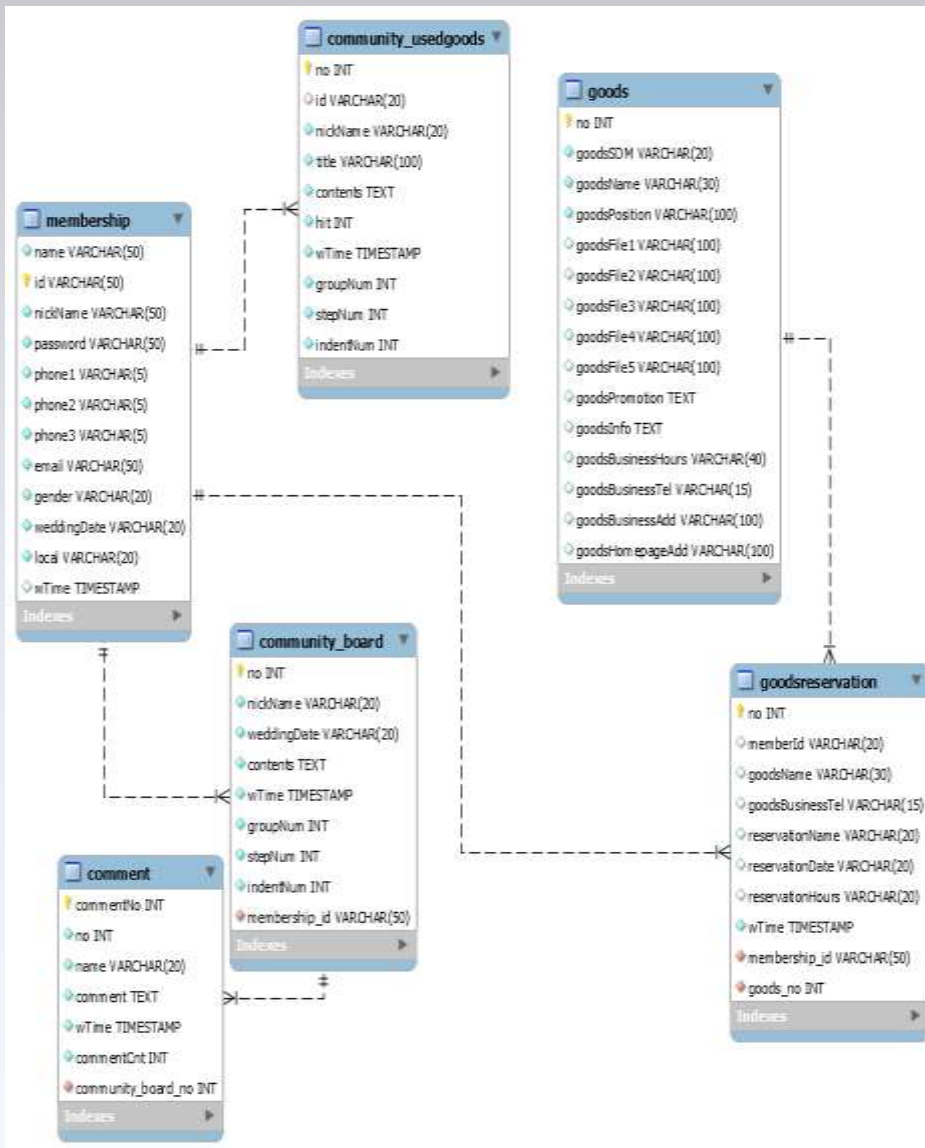
# 개발환경

공통	운영체제	Window10, Mac Os
	소스코드 작성 도구	Eclipse EE
	웹서버	Apache Tomcat
	데이터베이스	MySQL Workbench

FRONT-END	LANGUAGE FRAMEWORK	HTML5, CSS3, Javascript, jQuery
-----------	-----------------------	--

BACK-END	LANGUAGE FRAMEWORK	Javascript, java, jstl, jsp
----------	-----------------------	-----------------------------

# WeddingBook\_ER\_Diagram



테이블 명	테이블 설명
<i>Membership</i>	- 회원가입 / 회원정보
Goods	-업체 / 상품 등록
GoodsReservation	-예약 테이블
Community_usedgoods	-중고거래 게시판
Community_board	-결혼준비 게시판
Comment	-댓글 테이블

# Membership Table

Table Name		Membership				
Description		회원 테이블				
No	FieldName	DataType	Null	Key/Default	Extra	comment
1	name	varchar(50)	No			이름
2	id	varchar(50)	No	Primary Key		아이디
3	nickName	varchar(50)	No			닉네임
4	password	varchar(50)	No			비밀번호
5	phone1	varchar(50)	No			010
6	phone2	varchar(50)	No			phone 중간번호
7	phone3	varchar(50)	No			phone 끝번호
8	email	varchar(50)	No			이메일
9	gender	varchar(50)	No			성별
10	weddingDate	varchar(50)	No			예식일
11	local	varchar(50)	No			예식지역
12	wTime	timestamp	Yes	Current_Timestamp	Default_generated	가입일시

# Goods Table

Table Name		Goods				
Description		상품 / 업체 테이블				
No	FieldName	DataType	Null	Key/Default	Extra	comment
1	no	int	No	Primary Key	auto_Increment	상품 일련번호
2	goodsSDM	varchar(20)	No			상품 분류
3	goodsName	varchar(30)	No			상품명
4	goodsPosition	varchar(100)	No			업체지역
5	goodsFile1	varchar(100)	Yes			상품사진1
6	goodsFile2	varchar(100)	Yes			상품사진2
7	goodsFile3	varchar(100)	Yes			상품사진3
8	goodsFile4	varchar(100)	Yes			상품사진4
9	goodsFile5	varchar(100)	Yes			상품사진5
10	goodsPromotion	text	Yes			상품 혜택
11	goodsInfo	text	Yes			상품 정보
12	goodsBusinessHours	varchar(40)	Yes			업체 업무시간
13	goodsBusinessTel	varchar(15)	Yes			업체 연락처
14	goodsBusinessAdd	varchar(100)	Yes			업체 주소
15	goodsHomepageAdd	varchar(100)	Yes			업체 홈페이지 주소

# GoodsReservation Table

Teble Name		GoodsReservation				
Description		상품 예약 테이블				
No	FieldName	DataType	Null	Key/Default	Extra	comment
1	no	int	No	Primary Key	auto_Increment	예약번호
2	memberId	varchar(20)	No			예약 회원 아이디
3	goodsName	varchar(30)	No			상품명
4	goodsBusinessTel	varchar(15)	No			업체 연락처
5	reservationName	varchar(20)	Yes			예약자명
6	reservationDate	varchar(20)	Yes			예약날짜
7	reservationHours	varchar(20)	Yes			예약시간
8	wTime	timestamp	Yes	Current_Timaspamp	Default_Generated	예약 작성일시

# Community\_usedgoods Table

Teble Name		community_usedgoods				
Description		중고거래 게시판 테이블				
No	FieldName	DataType	Null	Key/Default	Extra	comment
1	no	int	No	Primary Key	auto_Increment	게시판 번호
2	id	varchar(20)	Yes	multiple Occurences Columm		회원 아이디
3	nicklName	varchar(20)	No			닉네임
4	title	varchar(100)	No			제목
5	contents	text	No			본문
6	hit	int	No	0		조회수
7	wTime	timestamp	No	Current_ Timestamp	Default_generated	작성일시
8	groupNum	int	No	0		답글 그룹
9	stepNum	int	No	0		
10	indentNum	int	No	0		

# Community\_board Table

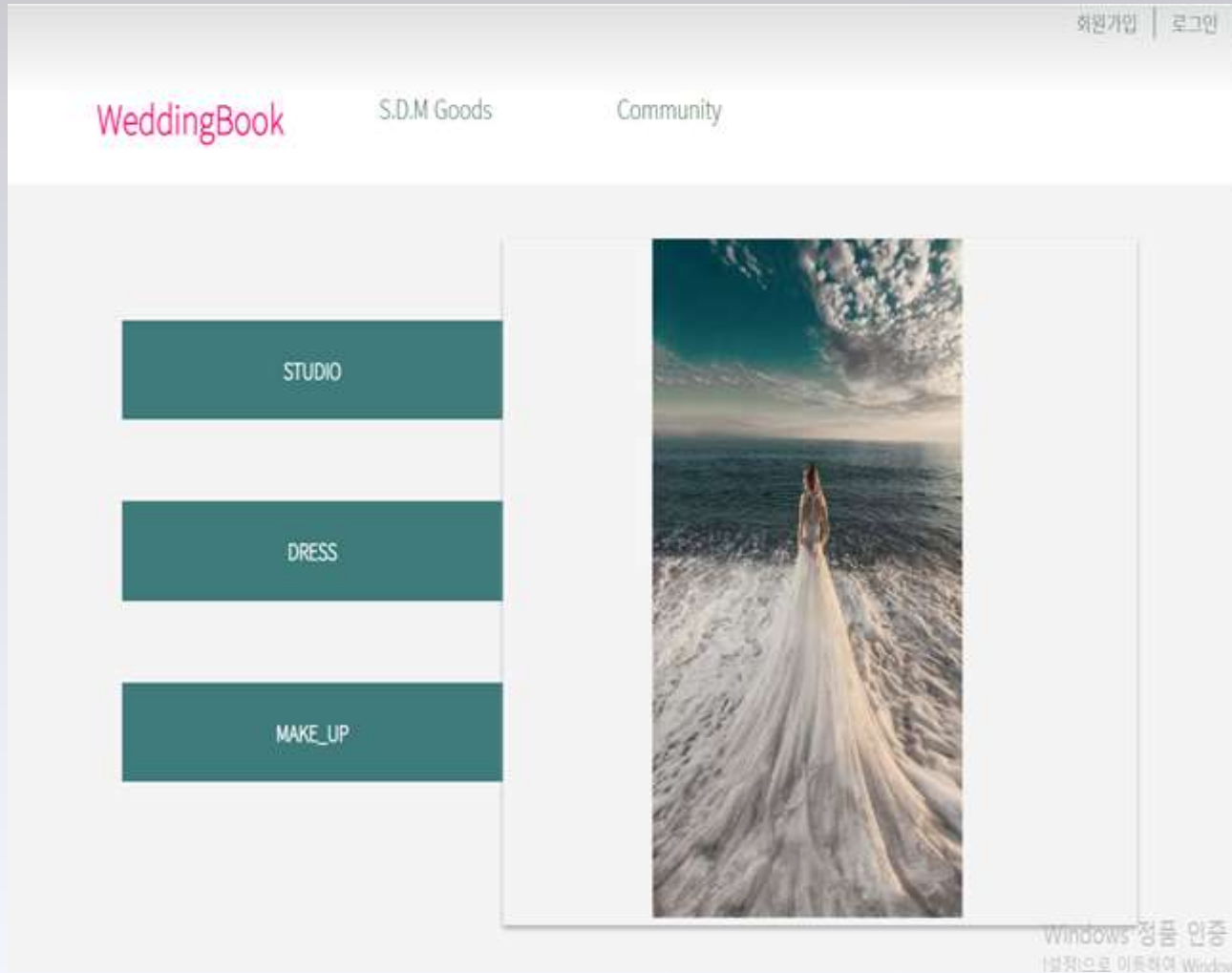
Table Name		community_board				
Description		결혼준비 게시판 테이블				
No	FieldName	DataType	Null	Key/Default	Extra	comment
1	no	int	No	Primary Key	auto_Increment	게시판 번호
2	nicklName	varchar(20)	No			닉네임
3	contents	text	No			본문
4	weddingDate	varchar(20)	No			예식일
5	wTime	timestamp	No	Current_Timestamp	Default_generated	작성 일시
6	groupNum	int	No	0		답글 그룹
7	stepNum	int	No	0		
8	indentNum	int	No	0		

# Comment Table

Table Name		comment				
Description		댓글 테이블				
No	FieldName	DataType	Null	Key/Default	Extra	comment
1	commentNo	int	No	Primary Key	auto_Increment	댓글 번호
2	no	int	No			게시판 글 번호
3	name	varchar(20)	No			작성자명
4	comment	text	No			댓글
5	wTime	timestamp	No	Current_Stamp	Default_generated	작성일시
6	commentCnt	imt	No	0		댓글 갯수



# 주요 기능\_사용자 \_ main



## Discription

- 3초마다 사진 자동 슬라이드

# 주요 기능\_사용자 \_Main

## <메인 화면 사진 자동 슬라이드>

```
33<div class="swiper-container">
34  <div class="swiper-wrapper">
35    <div class="swiper-slide">
36      
37    </div>
38    <div class="swiper-slide">
39      
40    </div>
41    <div class="swiper-slide">
42      
43    </div>
44    <div class="swiper-slide">
45      
46    </div>
47  </div>
48</div>
49  <script src="https://unpkg.com/swiper/swiper-bundle.js"></script>
50</div>
51
52<script>
53  var mySwiper = new Swiper('.swiper-container',
54    {
55      autoplay:
56        {
57          delay: 3000,
58        },
59      } // 3초마다 자동으로 슬라이드가 넘어갑니다. 1초 = 1000
60  );
61
```

# 주요 기능\_사용자 \_MemberRegister

The screenshot shows a web browser window with the URL `localhost:8080/A_WeddingBook/WeddingBook_Membership/SP/memberRegister.jsp`. A modal dialog titled "아이디 중복 확인 결과" (ID Duplication Check Result) is displayed, showing the ID `ssongsk` and a message "이미 사용중인 ID입니다." (This ID is already in use). The dialog also includes a "재입력" (Re-enter) button and a "닫기" (Close) button. The background form is for member registration, with fields for "이름" (Name), "아이디" (ID), "닉네임" (Nickname), "비밀번호" (Password), "비밀번호 확인" (Confirm Password), "전화번호" (Phone Number), "이메일" (Email), "성별" (Gender), "예식장을 선택하세요" (Select a venue), and "확정된 예식장 지역을 입력하세요" (Enter the confirmed venue area). The form includes a "회원가입" (Sign Up) button and a "초기화" (Reset) button. The browser window also shows a "localhost:8080/A\_WeddingBook/WeddingBook\_Membership/SP/idCheckOK.jsp" tab.

## Discription

- 사용자의 정보를 받아 회원가입 함
- 회원 Id , 닉네임 중복 확인 체크
- 빈 칸 있을 시 회원가입 불가, 입력 안내 메시지

# 주요 기능\_사용자 \_MemberRegister

## < 회원가입 ID Check >

```
32<tr>
33    <td><label for="id">아이디 : </label></td>
34    <td>
35        <input type="text" placeholder="ID 중복확인이 필요합니다." name="id" id="id" readonly>
36        <input class="idChk" type="button" onclick="idCheck()" value="중복확인">
37    </td>
38</tr>
```

```
144    function idCheck()
145    {
146        window.open("IdCheckForm.jsp", "IdCheckForm", "width=600, height=300");
147    }
```

# 주요 기능\_사용자 \_MemberRegister

< IdCheckForm.jsp >

```
<body>
    <h3>아이디 중복 체크</h3>
    <form action="IdCheckOk.jsp" method="post" onsubmit="return blankAdminCheck(this)">
        <span>아이디 : </span>
        <input type="text" name="id" maxlength="20" autofocus>
        <input type="submit" value="중복확인">
    </form>

    <script>
        function blankAdminCheck(f)
        {
            var id = f.id.value;
            id = id.trim();
            if(id.length < 5)
            {
                alert("아이디는 5자 이상 입력하세요.");
                return false;
            }
            return true;
        }
    </script>
</body>
```

< IdCheckOk.jsp>

```

16 <body>
17   <h3>아이디 중복 확인 결과</h3>
18   <%
19     request.setCharacterEncoding("UTF-8");
20     MemberDao memberDao = MemberDao.getMemberDao();
21     String id = request.getParameter("id");
22     int cnt = memberDao.duplicateID(id);
23     out.println("ID : <strong>" + id + "</strong>");
24     if(cnt == 0)
25     {
26       out.println("<p>사용 가능한 아이디입니다. </p>");
27       out.println("<a href = 'javascript:apply(\"\" + id + \"\")'>적용</a>");
28     }
29   <%>
30   <script>
31     function apply(id)
32     {
33       opener.document.member.id.value = id;
34       window.close(); //창닫기
35     }
36   </script>
37   <%
38     }
39     else
40     {
41       out.println("<p>이미 사용중인 ID입니다.</p>");
42     }
43   <%>
44   <a href="javascript:history.back()">재입력</a>
45   &nbsp;&nbsp;&nbsp;&nbsp;&nbsp;&nbsp;&nbsp;&nbsp;&nbsp;&nbsp;&nbsp;&nbsp;&nbsp;&nbsp;&nbsp;&nbsp;&nbsp;&nbsp;&nbsp;&nbsp;&nbsp;&nbsp;&nbsp;&nbsp;&nbsp;&nbsp;&nbsp;&nbsp;&nbsp;&nbsp;&nbsp;&nbsp;&nbsp;&nbsp;&nbsp;&nbsp;&nbsp;&nbsp;&nbsp;&nbsp;&nbsp;&nbsp;&nbsp;&nbsp;&nbsp;&nbsp;&nbsp;&nbsp;&nbsp;&nbsp;&nbsp;&nbsp;&nbsp;&nbsp;&nbsp;&nbsp;&nbsp;&nbsp;&nbsp;&nbsp;&nbsp;&nbsp;&nbsp;&nbsp;&nbsp;&nbsp;&~
46   <a href="javascript>window.close()>닫기</a>
```

# 주요 기능\_사용자 \_MemberModify

ssong님 환영합니다. | 회원정보수정 | 나의 예약 현황 | 로그아웃

WeddingBook S.D.M Goods Community

**회원정보수정**

이름과 ID는 고정값으로 수정 불가함.

나의예약현황

이름	술기
아이디	ssong98
닉네임	ssong
비밀번호	8~16자 영문 대 소문자, 숫자, 특수문자
비밀번호 확인	
전화번호	010 ▼ 1424 5354
이메일	ssong@naver.com
성별	● 신부님 ○ 신랑님
예식일을 선택하세요.	2020-06-13
의정된 예식장 지역을 입력하세요	서울특별시 ▼

수정

## Discription

- 회원 정보 수정 화면
- 회원 ID와 로그인 ID 정보가 동일한 경우 정보 수정 가능
- 이름과 ID는 수정 불가능

# 주요 기능\_사용자 \_Login

WeddingBook S.D.M Goods Community

로그인 전 Header 부분

로그인

회원가입

아이디 :

비밀번호 :

로그인 회원가입



WeddingBook S.D.M Goods Community

로그인 후 Header 화면

ssong(로그인명입니다. 회원정보수정 | 나의 예약 현황 | 로그아웃)

## Discription

- 회원 로그인 화면
- 로그인 성공 시 Header 부분 변경 됨

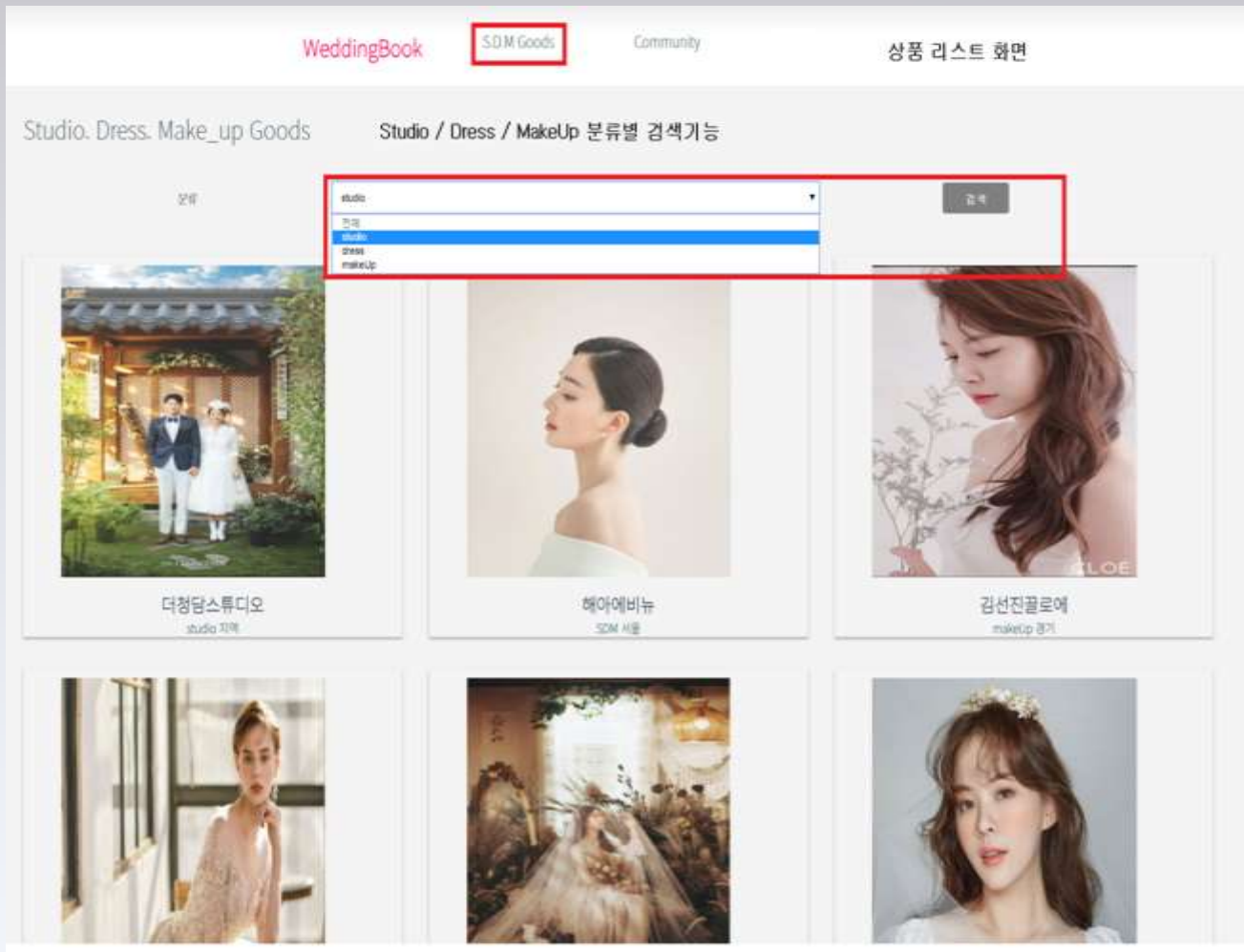
# 주요 기능\_사용자 \_Login

```
<c:choose>
  <c:when test="${memberDto.id == null }">
    <li><a href="../../WeddingBook_Membership/JSP/MemberRegister.do">회원가입</a></li>
    <li><a href="../../WeddingBook_Membership/JSP/LoginMain.do">로그인</a></li>
  </c:when>

  <c:otherwise>
    <li><p>${memberDto.nickName}님 환영합니다.</p></li>
    <li><a href="../../WeddingBook_Membership/JSP/MemberModify.do">회원정보수정</a></li>
    <li><a href="../../WeddingBook_Goods/JSP/GoodsReservationList.do?memberId=${reserDto.memberId}">나의 예약 현황</a></li>
    <li><a href="../../WeddingBook_Membership/JSP/Logout.do" onclick="logout();">로그아웃</a></li>
  </c:otherwise>
</c:choose>
```



# 주요 기능\_사용자 \_GoodsList



## Discription

- 상품 리스트
- Studio, Dress, MakeUp  
분류 별 검색 기능


# 주요 기능\_사용자 \_GoodsView

S.D.M GoodsCommunity

원규스튜디오

studio 지역

<



>

예약 / 프로모션

원규 노블레스 - 도넛촬영시

-도넛촬영할필요없음촬영 불가

-앨범비 15만원 별도

-촬영시작 1시간40분전 도착해주셔야 원활한 진행이 가능합니다

상품정보

원본

판매가 330,000원 계약시점에 따라 변동 가능상 없음

수정본

판매가 165,000원 계약시점에 따라 변동 가능상 없음

원본+수정본

판매가 440,000원 촬영만 당일 구매시

아간편촬영시

판매가 110,000원

한국편-한국촬영

판매가 110,000원 전세계 상품전북 무료대여

드래곤촬영(A면,가소)

업체정보

업체이름:

원규스튜디오

영업시간:

오전9시30분~ 오후8시

연락처:

02-518-8232

주소:

서울 성동구 플러1길 14 (성수동1가) 123번지 801 고척센터 (삼동빌딩 옆 삼일, 마스터피스)

홈페이지:

http://www.voriky.co.kr

방문업체

원규스튜디오

방문업체 연락처

02-518-8232

예약자 신함

방문날짜

연도-월-일

방문시간

18:00

방문예약

Windows 정품 인증

방문업체

원규스튜디오

방문업체 연락처

02-518-8232

예약자 신함

방문날짜

연도-월-일

방문시간

18:00

방문예약

돌아가기

## Discription


- 상품 정보 상세보기
- 사진/프로모션/업체정보
- 예약 가능한 사이드 바 스크롤 따라 같이 움직임
- 사진 슬라이드

# 주요 기능\_사용자 \_GoodsReservation

품이 남반영입니다 | 회원정보수정 | 나의 예약 현황 | 로그아웃

WeddingBook | S.D.M Goods | Community

더청담스튜디오  
studio 지역



상품 상세보기에서  
방문예약 가능.  
화면을 움직여도 고정  
될 수 있게 fix값을 줌.

방문업체  
국립당스튜디오  
방문업체 연락처  
02-3444-4155  
예약자 성함  
방문날짜  
연도-월-일  
방문시간  
10:00  
방문예약

혜택 / 프로모션

더청담 스튜디오  
#배경중심 #루프탑야경 #만타지  
✓ 이런 신부에게 추천해요  
- 200평 규모의 다양한 컨셉이 가능한 세트장  
- 독특한 분위기의 루프탑 촬영  
- 스튜디오, 드레스, 메이크업이 한 번에 가능한 토털촬영

## Discription

- 상품 예약 화면
- 상품 상세보기 화면에서 바로 예약 진행 가능

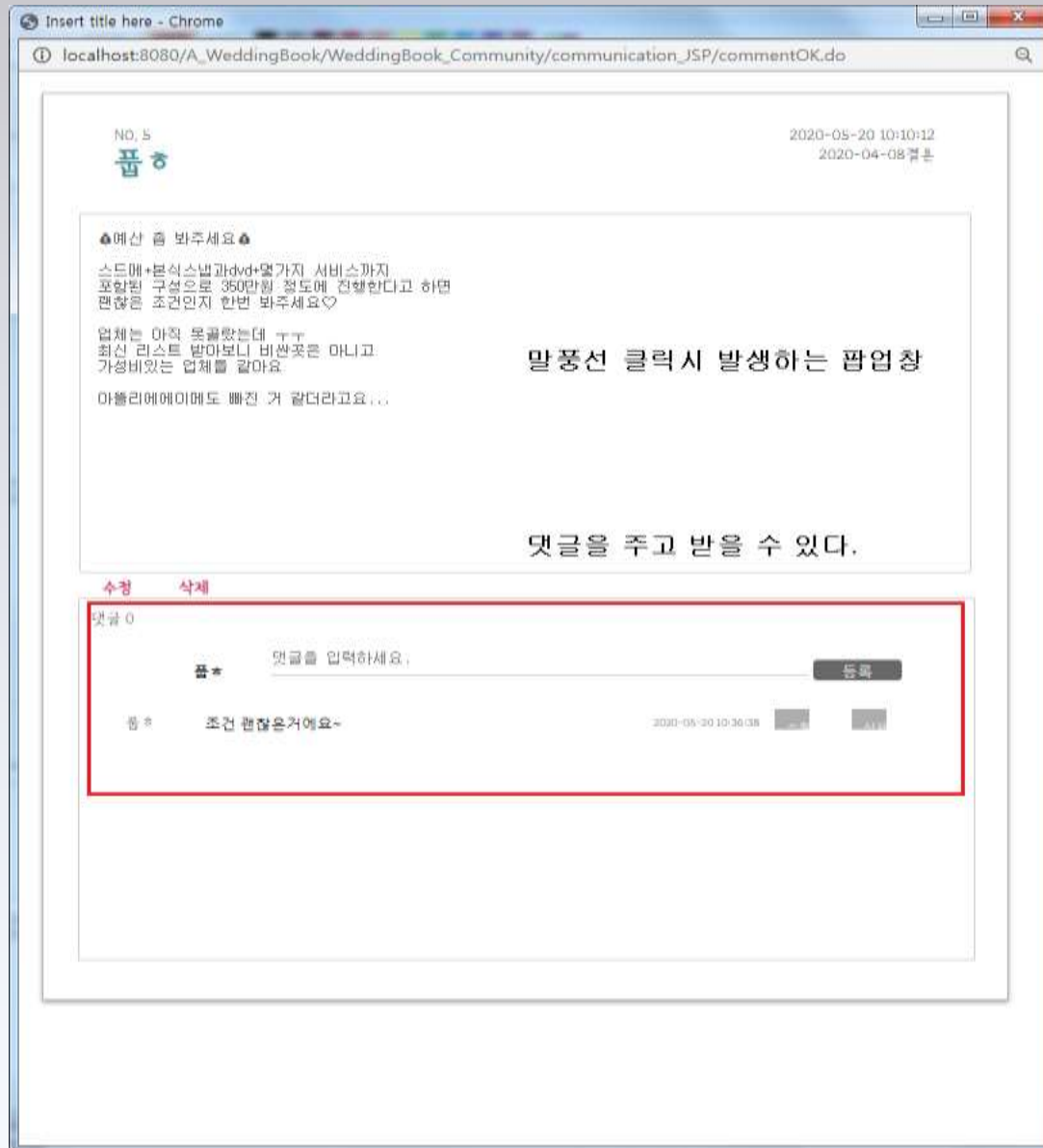
# 주요 기능\_사용자 \_Community\_board



## Discription

- 결혼 준비 커뮤니티
- 결혼 준비 관련하여 자유롭게 의사소통 할 수 있는 자유 게시판
- 리스트에서 본문 글을 바로 볼 수 있다.
- 본문 글 안의 말풍선 클릭 시 새로운 팝업 창 생성하여 본문 글에 대한 리플을 주고 받을 수 있다.

# 주요 기능\_사용자 \_Community\_board\_comment



## Discription

- 말풍선 클릭 시 새로 생성되는 팝업 창
- 본문 글 안의 말풍선 클릭 시 새로운 팝업 창 생성하여 본문 글에 대한 리플을 주고 받을 수 있다.
- 본인의 글에서만 수정과 삭제 버튼 생성됨

# 주요 기능\_사용자 \_Community\_board\_comment

```
<div class="comment">
  <c:forEach var="commentDto" items="${commentList}">
    <table class="commentTable">
      <tr>
        <td class="inputCommentName">${commentDto.commentName}</td>
        <c:choose>
          <c:when test="${memberDto.nickName != null && memberDto.nickName==commentDto.commentName}">
            <form method="post" action="CommentModifyOk.do">
              <td class="inputComment"><input type="text" name="comment" value="${commentDto.comment}"></td>
              <td class="commentWTime">${commentDto.wTime}</td>
              <td class="commentModi">
                <input type="hidden" name="no" value="${commentDto.no}">
                <input type="hidden" name="commentNo" value="${commentDto.commentNo}">
                <input class="commentBtn" type="submit" value="수정">
              </td>
            </form>
            <form method="post" action="CommentDeleteOk.do" onsubmit="return delCheck();">
              <td>
                <input type="hidden" name="no" value="${commentDto.no}">
                <input type="hidden" name="commentNo" value="${commentDto.commentNo}">
                <input type="submit" class="commentBtn" value="삭제">
              </td>
            </form>
          </c:when>
          <c:otherwise>
            <td class="inputComment">${commentDto.comment}</td>
            <td class="commentwTime">${commentDto.wTime}</td>
            <td class="commentModi"></td>
          </c:otherwise>
        </c:choose>
      </tr>
    </table>
  </c:forEach>
</div>
```

# 주요 기능\_사용자 \_Community\_UsedGoodsList

WeddingBook

S.D.M Goods

Community

로그인

회원가입

중고거래

결혼준비

중고 물품을 거래할 수 있는 회원형 게시판으로 글작성을 클릭 시 멤버ID가 NULL일 경우 메시지를 띄우고 로그인 화면으로 이동

검색: 제목

검색

번호	작성자	제목	조회수
7	nada	대시지 이음줄 사셨어요	1
4	lom	현빈신은 웨딩구두 좋아요!	1
5	nada	-re 현빈신은 웨딩구두 좋아요!	2
6	lom	-re re 현빈신은 웨딩구두 좋아요!	0
2	song	원피스입니다~	1
3	song	-re 원피스입니다~	0
1	song	준리두세요	1

localhost:8080 내용:  
글을 작성하시려면 로그인을 해주세요.

로그인

글작성

## Discription

- 중고 거래 커뮤니티
- 로그인 시에만 글 작성 가능
- 글에 대한 답변 글 작성 가능
- 제목 / 제목+내용 / 작성자로 검색 가능

# 주요 기능\_사용자 \_Community\_UsedGoodsList

## <게시글 검색(Search) Frontcontroller>

```
else if(commandName.equals("/WeddingBook_Community/usedGoods_JSP/UsedGoodsSearch.do"))
{
    command = new UsedGoodsSearchCommand();
    command.execute(request, response);
    viewPage = "UsedGoodsSearch.jsp";
    flag = 1;
}
```

## <글 검색(Search) Model>

```
@Override
public void execute(HttpServletRequest request, HttpServletResponse response) throws ServletException, IOException {
    CommunityUsedGoodsDao usedDao = CommunityUsedGoodsDao.getCommunityUsedGoodsDao();
    String kindOfSearch = request.getParameter("kindOfSearch");
    String searchKeyword = request.getParameter("searchKeyword");
    ArrayList<CommunityUsedGoodsDto> usedList = usedDao.search(kindOfSearch, searchKeyword);
    request.setAttribute("usedList", usedList);
}
```



# 주요 기능\_사용자 \_Community\_UsedGoodsList

## <글 검색(Search) Model>

```
public ArrayList<CommunityUsedGoodsDto> search(String kindOfSearch, String searchKeyword)
{
    ArrayList<CommunityUsedGoodsDto> usedList = new ArrayList<CommunityUsedGoodsDto>();
    Connection conn = getConnection();
    PreparedStatement pstmt = null;
    ResultSet rs = null;
    try
    {
        if(kindOfSearch.equals("searchName"))
        {
            pstmt = conn.prepareStatement(SEARCH_BOARD_SQL_BY_NAME);
            pstmt.setString(1, "%" + searchKeyword + "%");
        }
        else if(kindOfSearch.equals("searchTitle"))
        {
            pstmt = conn.prepareStatement(SEARCH_BOARD_SQL_BY_TITLE);
            pstmt.setString(1, "%" + searchKeyword + "%");
        }
        else if(kindOfSearch.equals("searchTitleAndContents"))
        {
            pstmt = conn.prepareStatement(SEARCH_BOARD_SQL_BY_TITLE_AND_CONTENTS);
            pstmt.setString(1, "%" + searchKeyword + "%");
            pstmt.setString(2, "%" + searchKeyword + "%");
        }
        rs = pstmt.executeQuery();
        while(rs.next())
        {
            CommunityUsedGoodsDto usedDto = new CommunityUsedGoodsDto();
            usedDto.setNo(rs.getInt("no"));
            usedDto.setNickName(rs.getString("nickName"));
            usedDto.setTitle(rs.getString("title"));
            usedDto.setContents(rs.getString("contents"));
            usedDto.setHit(rs.getInt("hit"));
            usedDto.setwTime(rs.getString("wTime"));
            usedDto.setGroupNum(rs.getInt("groupNum"));
            usedDto.setStepNum(rs.getInt("stepNum"));
            usedDto.setIndentNum(rs.getInt("indentNum"));
            usedList.add(usedDto);
        }
    }
    catch (SQLException e)
    {
        e.printStackTrace();
    }
    finally
    {
        close(rs, pstmt, conn);
    }
    return usedList;
}
```

## <글 검색(Search) View>

```
<div id="search">
    <form action="UsedGoodsSearch.do" method="post">
        <p>검색 :</p>
        <select name="kindOfSearch">
            <option value="searchTitle">제목</option>
            <option value="searchTitleAndContents">제목 + 내용</option>
            <option value="searchName">작성자</option>
        </select>
        <input type="text" name="searchKeyword">
        <input type="submit" value="검색">
    </form>
</div>
```

# 주요 기능\_사용자 \_Community\_UsedGoodsView

WeddingBook S.D.M Goods Community

중고거래

결혼준비

작성지 soong

작성

등록

한번등록 부탁드립니다.

멤버 로그인 닉네임과 글작성자의 닉네임이 동일할 경우에만  
ViewPage에서 수정, 삭제 버튼이 표출되며 해당 글에 대한  
수정, 삭제 가능.

삭제  
수정  
삭제  
답변

## Discription

- 중고 거래 뷰(view) 화면
- 로그인 닉네임과 글 작성자가 동일할 경우에만 수정 / 삭제 버튼 생성

# 주요 기능\_사용자 \_Community\_UsedGoodsView

```
<c:if test="${memberDto.nickName != null && usedDto.nickName == memberDto.nickName}">
    <form action="UsedGoodsModify.do?no=${usedDto.no}&nickName=${usedDto.nickName}" method="post">
        <input type="hidden" name="no" value="${usedDto.no}">
        <input type="hidden" name="nickName" value="${usedDto.nickName}">
        <input type="submit" class="btn" value="수정">
    </form>
    <form action="UsedGoodsDelete.do?no=${usedDto.no}" onsubmit="usedDeleteChk()">
        <input type="hidden" name="no" value="${usedDto.no}">
        <input type="submit" class="btn" value="삭제">
    </form>
</c:if>
<form action="UsedGoodsReply.do?no=${usedDto.no}">
    <input type="hidden" name="no" value="${usedDto.no}">
    <input type="submit" class="btn" value="답변">
</form>
```

# 주요 기능\_사용자 \_Community\_UsedGoodsView

WeddingBook S.D.M Goods Community

중고거래

결혼준비

번호	닉네임	포함수
작성시	nasa	

세탁

각자각 미용을 사실편!

3줄 이상으로 작성해주세요

로그인 한 멤버 닉네임과 글을 작성한 작성한 닉네임이 다를 경우 ViewPage에서 목록과 답변 버튼만 표출됨.

목록

답변

## Discription

- 중고 거래 뷰(view) 화면
- 로그인 닉네임과 글 작성자가 다를 경우 수정 / 삭제 버튼 보이지 않음.

# 주요 기능\_관리자 \_Admin Membership List

관리자 정보 | WeddingBook | 로그인 |

WeddingBook 관리자

회원관리

업체관리

검색: 이름 \*  검색

모든 회원 정보 확인 가능

### 회원정보

	이름	닉네임	ID	연락처	e-mail	성별	작성일	삭제
01	테스트유저	테스트유저	testuser1	010-1234-5678	test@test.com	female	2020-09-01	삭제
02	송기	song	songk	010-10245678	song@naver.com	female	2020-06-13	삭제
03	나	나	na123	010-1024-4140	na123@naver.com	male	2020-04-02	삭제
04	푸름	푸름	poopop	010-1234-1234	song@naver.com	female	2020-04-08	삭제
05	나	na	na123	010-1231-1411	na123@google.com	male	2021-12-26	삭제
06	관리자	관리자	admin@song	010-0000-1111	na123@google.com	male	2020-06-13	삭제
07	aaaa	aaaa	aaaa	010-aaaa-aaaa	aaaa@kaka	male		삭제

## Discription

- 관리자 회원관리\_회원정보 페이지
- 모든 회원의 정보를 리스트 형태로 볼 수 있다.
- 회원의 이름, 연락처, 아이디로 검색 가능
- 회원 삭제 가능

검색: 이름 \* 관리자 검색

이름 / 연락처 / ID로 회원 정보 검색 가능

### 회원정보

	이름	닉네임	ID	연락처	e-mail	성별	작성일	삭제
01	관리자	관리자	admin@song	010-0000-1111	na123@google.com	male	2020-06-13	삭제

# 주요 기능\_관리자 \_Admin Reservation List



WeddingBook 관리자

회원관리  
회원탈퇴  
예약관리

업체관리

예약 시 관리자페이지에서 실시간으로 확인 가능

회원 예약현황

예약번호	회원ID	예약시	예약업체	업체 전화번호	예약시간 및 시간	시간	삭제
2	wangsk	송가	김선현문예	0504-0535-1034	2020-05-04	12:00	삭제
1	wangsk	송가	이준예	0504-0535-1015	2020-05-05	14:00	삭제

## Discription

- 관리자 회원관리\_ 상품 예약 페이지
- 상품 페이지에서 회원 예약 시 관리자 페이지에서 실시간 확인 가능
- 예약 삭제 가능

# 주요 기능\_관리자 \_Admin Goods Write

WeddingBook 관리자

업체관리

업체관리

업체관리

S.D.M 업체등록

업체 등록 화면

종류: STUDIO

업체 이름:

업체 지역: 서울

배대 / 브로모  
션:

상품정보:

업체정보

영업시간:

연락처:

업체주소:

홈페이지:

1장 이상의 사진을 등록해주세요.

드레스사진1:

드레스사진2:

드레스사진3:

드레스사진4:

드레스사진5:

등록

## Discription

- 관리자 업체관리\_ 업체 등록 페이지
- 상품 설명 / 업체 정보 등 등록하면 사용자 상품 리스트로 연계됨
- 사진은 최소 1장 이상 5 장 이하로 등록 가능

# 주요 기능\_관리자 \_Admin Goods / Business List

## Discription

- 관리자 업체관리\_ 등록된 상품 / 업체 리스트
- 업체 명 클릭 시 상세화면으로 이동하여 수정 / 삭제 가능

관리자 - WeddingBook | 로그인 | 로그아웃

WeddingBook 관리자

이전관리

업체관리

업체등록

등록된 업체의 모든 정보 확인 가능

업체정보

업체명을 클릭하면 상세화면 / 수정 / 삭제 가능

업체번호	구분	업체이름	소재	전화번호	
9	studio	다정다정스튜디오	지역	02-3444-4000	상세
7	studio	해피데이	지역	02-3446-9947	상세
6	makeup	김선진클라우드	경기	0504-0536-1034	상세
5	dress	엘레포트	지역	0504-0536-0880	상세
4	studio	센스튜디오	경기	0504-0536-0630	상세
3	makeup	마유리	지역	0504-0536-1025	상세
2	dress	올라리스	지역	0504-0536-0900	상세



# 주요 기능\_관리자 \_Admin Goods / Business List

## Discription

- 등록 된 업체 상세보기
- 수정 및 삭제 가능

더청담스튜디오

studio 지역

업체명 클릭시  
등록된 정보 상세보기



혜택 / 프로모션

더청담 스튜디오  
#매달음실 #주요달아름 #빈티지

✓ 이런 식복식에 추천해요  
- 2020년 국문인 다양한 전설이 가능한 세트링  
- 독특한 분위기의 스튜디오 촬영  
- 스튜디오, 드레스, 헤어메이크업 한 번에 가능한 포탈촬영

상품정보

상품 세부안내  
리하실촬영  
리하실촬영

- 상품명 : One Life One Love  
- 2020 앨범  
- 2020 액자

리하실포탈  
- 2020 앨범  
- 2020 액자  
- 드레스 4벌  
- 액자 2벌  
- 헤어메이크업  
세미촬영

업체 정보

업체명 : 더청담스튜디오  
영업시간 : 오전10시 ~ 오후7:30시  
연락처 : 02-3444-4155  
주소 : 서울 강남구 도산대로 510 (강남동, 신한 오피스빌) 지하1층/ 청담스튜디오  
홈페이지 : http://www.thechungdamstudio.com

돌아가기    업체수정    삭제

수정 / 삭제 가능

감사합니다.