


JAVA 기반 프로젝트

Developer Portfolio

김소영



Spring Framework 기반 프로젝트

개발환경

사용언어



JavaScript



IDE



프레임워크



DBMS



WAS



형상관리



Case Tool





[인테리어 시공업체 "HOMEY"의 홈페이지]

회원은 홈페이지를 통해 견적상담, 시공의뢰를 할 수 있고

관리자는 시공사례와 A/S문의 게시판을 운영한다.

또한, 홍보 및 서비스 차원에서 원데이클래스와 제품나눔 이벤트를 운영한다.

프로젝트명 :: HOMEY

Spring Framework 기반 프로젝트

인테리어 시공 업체인 **HOMEY**의 홈페이지



견적관리

- 견적상담
- 방문스케줄
- 견적서

시공

- 시공의뢰
- 시공팀 작업 스케줄

시공사례

- 시공사례
- 시공사례 스크랩

AS

- AS 문의
- AS 답변



원데이클래스

- 원데이클래스 게시글
- 원데이클래스 사연신청
- 신청자 선정 및 당첨고지



제품 무료나눔

- 제품나눔 안내 게시글
- 제품나눔 신청순신청
- 당첨고지



이벤트 당첨후기

- 원데이클래스 참여후기
- 제품 무료나눔 사용후기

My Module



원데이클래스

■ 공통 기능
■ 관리자 기능

· 검색 및 페이징 구현

- 모집인원이 다 찼을 경우,
모집현황은 자동으로 '모집마감'으로 변경
- 회원으로 로그인한 경우에만 신청폼 표시



- 사진파일 첨부가능
- 진행일은 등록일보다 이후여야 함
- 진행일은 모집마감일 이후여야 함

원데이클래스 신청 및 당첨

- 회원 기능
- 관리자 기능
- 공통 기능

· 중복신청 불가능

원데이클래스
사연 신청

내가 신청한
원데이클래스
목록

원데이클래스
신청서조회

원데이클래스
신청취소

· 모집중인 게시글에 한해 가능

원데이클래스
신청자 목록
전체조회

원데이클래스
당첨자 선정

원데이클래스
당첨 철회

원데이클래스
당첨자 목록
전체조회

이메일 발송

· 당첨여부 (미당첨/당첨) 표시

제품 무료나눔 & 선착순 신청 및 당첨

- 회원 기능
- 관리자 기능
- 공통 기능

· 검색 및 페이징 구현

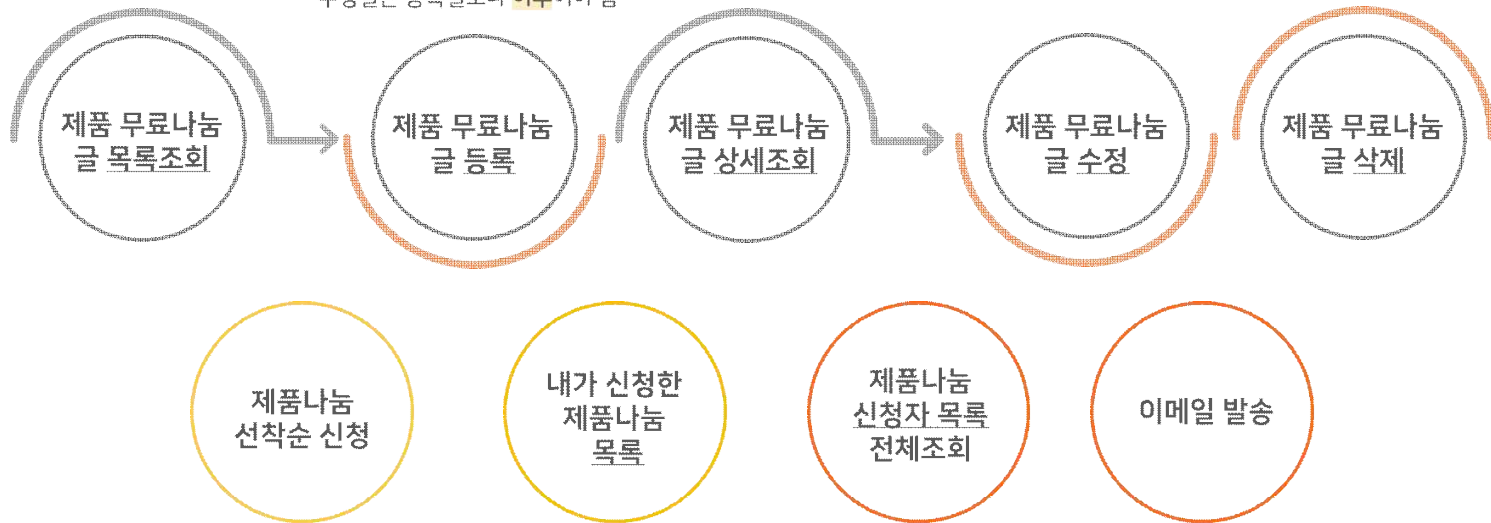
· 사진파일 첨부가능

· 수령일은 등록일보다 이후여야 함

· 선착순 마감인 경우,

모집현황은 자동으로 '나눔마감'으로 변경

· 회원으로 로그인한 경우에만 신청폼 표시됨



· 당첨여부 확인 가능

원데이클래스 & 제품 무료나눔 리뷰

* 실제 사이트에서는 각 게시판이 분리되어 있음

■ 회원 권한

■ 관리자 권한



- [나의 신청내역] 페이지에서
[후기작성] 버튼을 통해서만 작성 가능
- 하나의 당첨 건에 대해 리뷰 중복작성 불가능

트러블슈팅 : MyBatisSystemException

- ▼ MAPPER (**MyBatisSystemException**: nested exception is
org.apache.ibatis.binding.BindingException: Parameter 'fpNo' not found.)

```
20 public class FpReqMapperTests {
21
22     @Setter(onMethod_ = @Autowired)
23     private FpReqMapper fpReqMapper;
24
25     @Test
26     public void testDoubleCheck() { //제품 나눔 중복신청 여부 확인 테스트
27
28         log.info("-----");
29         log.info(fpReqMapper.doubleCheck(1, "tester"));
30     }
31 }
```

MapperTests 실행하면 예러가 났음.

```
org.mybatis.spring.MyBatisSystemException:
nested exception is org.apache.ibatis.binding.BindingException:
Parameter 'fpNo' not found. Available parameters are [arg1, arg0, param1, param2]
```

⇒ fpNo의 파라미터를 찾지 못한다고 한다.

FPReqVO에 fpNo도 있고, mid도 있는데 !!!

Mapper.xml / Mapper 인터페이스 모두 fpNo, mid 잘 들어있는데!!!

[해결방법]

```
9 public interface FpReqMapper {
10
11     // 제품 나눔 신청 관련 메타
12
13     public List<FPReqVO> fpWinSelect(int fpNo); //제품 나눔 당첨자 목록조회 -> 특정 제품 나눔 게시글의 전체 신청목록
14     public List<FPReqVO> fpWinSelectAll(); //제품 나눔 당첨자 목록조회 -> 모든 제품 나눔 게시글의 전체 신청
15     public List<FPReqVO> fpSelectMine(String mid); //나의 제품 나눔 신청 목록조회
16     public int fpReqInsert(FPReqVO fpReqVO); //제품 나눔 신청
17     public int doubleCheck(@Param("fpNo")int fpNo, @Param("mid")String mid); //제품 나눔 신청 중복체크
18 }
```

Mapper 인터페이스에서 파라미터에 @Param("") 을 추가해주었다.

(출처 :: <https://awse2050.tistory.com/30>)

insert 같은 경우 ClothesVO를 통해서 여러개의 객체를 하나의 VO로 바인딩 시키기 때문에
Mybatis가 해당 파라미터들을 알아서 읽지만.

updateViewCnt와 같이 조회수를 증가시키는 메서드의 경우
전혀 다른 정보를 받아오기 때문에 Mybatis가 해당 객체가 어떤 것인지 읽지 못하는 상황이 발생한다.

따라서 Mapper에 설정된 updateViewCnt의 매개변수에 @Param을 추가하여
SQL을 읽을 때 해당 데이터가 어떤 것인지 명시해 줘야 예러가 없이 진행된다.

만약 아래와 같이 메서드를 만들고 실행하게 된다면

→ 나옴

```
public void updateViewCnt(Long cno, int count);
```

org.apache.ibatis.binding.BindingException:

Parameter 'count' not found. Available parameters are [arg1, arg0, param1, param2]

트러블슈팅 : BuilderException

▼ MAPPER (org.apache.ibatis.builder.BuilderException)

```
org.apache.ibatis.builder.BuilderException: Error parsing Mapper XML.
The XML location is 'org/homey/mapper/FPReqMapper.xml'.
Cause: java.lang.IllegalArgumentException:
Mapped Statements collection already contains value for org.homey.mapper.FPReqMapper.fp
please check org/homey/mapper/FPReqMapper.xml and org/homey/mapper/FPReqMapper.xml
```

⇒ MyBatis 매퍼 XML 파일에서 중복으로 정의된 Mapped Statement(매핑된 SQL 쿼리)가 원인임.
xml 파일에 `org.homey.mapper.FPReqMapper.fpWinSelect` 라는 Mapped Statement가 이미 존재.

[해결방법]

mapper.xml과 mapper인터페이스에서 오버라이딩한 fpWinSelect를

각각 fpWinSelect와 fpWinSelectAll로 변경함. 인터페이스에서 메서드 만들 땐 오버라이딩 불가

트러블슈팅 : BindException

▼ 원데이클래스 게시글 등록 중, "파일업로드" 과정에서 BindException 에러발생

```
WARN : org.springframework.web.servlet.mvc.support.DefaultHandlerExceptionResolver
- Resolved [org.springframework.validation.BindException:
org.springframework.validation.BeanPropertyBindingResult: 1 errors

Field error in object 'onedayVO' on field 'odImg'
: rejected value [org.springframework.web.multipart.support.StandardMultipartHttpServletRequest]
codes [typeMismatch.onedayVO.odImg,typeMismatch.odImg,typeMismatch.java.lang.String,typeMismatch.java.lang.String]
arguments [org.springframework.context.support.DefaultMessageSourceResolvable: codes [odImg]
arguments []; default message [odImg]];
default message [Failed to convert property value of type 'org.springframework.web.multipart.support.
StandardMultipartHttpServletRequest' to required type 'java.lang.String': no matching editors or conversion strategy found]]
```

⇒ `odImg` 필드가 `MultipartFile` 타입인데, 컨트롤러에서 `String` 으로 변환하려고 시도해서..

[원인]

```
// @Secured("ROLE_ADMIN") //ROLE_ADMIN만 사람이 접근할 때만 해당 메서드
@PostMapping("/register") //올라이언트가 '/oneday/register'로 들어왔을 때 등록 처리 로직
public String register(OnedayVO odvo, @RequestParam("uploadFile") MultipartFile uploadFile, RedirectAttributes rtrr) { //
    log.info("register 메서드에 들어오긴 한 거야??");
    log.info("register logic....." + odvo);
}
```

잘 돌아가도록 변경한 코드

⇒ register메서드의 MultipartFile 파라미터의 이름을 OnedayVO의 변수명과 동일하게 했기 때문

(등록)버튼을 클릭해서 컨트롤러의 /oneday/register 에 접속했을 때,
jsp의 form 속에 있던 요소들을 OnedayVO의 변수 이름에 맞게 하나씩 쓱쓱 넣는데
jsp파일에 <input type="file" name="odimg"> 로 해놔버려서,
OnedayVO에 private String odImg 라고 하는 곳에 쓱 들어갈 때 타입변환이 안된 것!

[해결]

1. jsp 파일의 <input type="file"> 의 name을 OnedayVO에 없는 것으로 변경

```
<div class = "form-group uploadDiv">
    <input type="file" name="uploadFile" onchange="checkImg(this);"/>
</div>
```

2. 컨트롤러에서 파라미터의 이름도 OnedayVO에 없는 것으로 변경 (1과는 맞추어야 함)

```
@PostMapping("/register") //올라이언트가 '/oneday/register'로 들어왔을 때 등록 처리 로직
public String register(OnedayVO odvo, @RequestParam("uploadFile") MultipartFile uploadFile, RedirectAttributes rtrr) {
```

3. 이후 로직에서 OnedayVO의 odImg 변수에 setting

```
odvo.setOdImg(upFileNm); //중복방지치러한 파일이름을 onedayVO에 저장
```

트러블슈팅 : 화면으로 값이 가져와지지 않았던 경우

▼ jsp 파일에서 Criteria 내용을 보낼 때, "pageDTO.cri.amount"일 때와 "cri.amount"일 때의 차이

[상황]

```
1 a OneydayController.java onedayList.jsp onedayView.jsp onedayModi.jsp x
2 * 이미지 파일은 10mb 이내, 파일 확장자는 jpg 혹은 png만 가능<
4 /div>
```

```
5 <input type="hidden" name="mid" value="${pageContext.request.userPrin
6 ----->
7 :1----- 수정 이후에 Criteria 내용을 유지하기 위함 ----->
8 :input type="hidden" name="pageNum" value="${pageDTO.cri.pageNum}">
9 :input type="hidden" name="amount" value="${pageDTO.cri.amount}">
10 :input type="hidden" name="type" value="${pageDTO.cri.type}">
11 :input type="hidden" name="keyword" value="${pageDTO.cri.keyword}">
```

예러 발생하던 기존 코드.

onedayModi.jsp 에서 "pageDTO.cri.pageNum"을 보냄

onedayList에서는 "pageDTO.cri.amount" 라고 보냈는데,

onedayModi 에서 그대로 사용했더니 BindException / typeMismatch 에러 발생.

```
WARN : org.springframework.web.servlet.mvc.support.DefaultHandlerExceptionResolver
- Resolved [org.springframework.validation.BindException: org.springframework.validatio
Field error in object 'cri' on field 'amount': rejected value []; codes [typeMismatch.c
Field error in object 'cri' on field 'pageNum': rejected value []; codes [typeMismatch.c
```

[원인]

```
1 UploadController.java OneydayController.java x onedayList.jsp onedayView.jsp onedayModi.jsp
176
177 @GetMapping("modify") //list.jsp에서 '/oneday/modify'로 들어왔을 때 수정폼 띄우기
178 // @Secured("ROLE_ADMIN") //ROLE_ADMIN인 사람이 접근할 때만 해당 메서드
179 public String modify(int odNo, Model model, @ModelAttribute("cri") Criteria cri) {
180     log.info("modify....." + odNo);
181     model.addAttribute("odvo", onedayService.odView(odNo));
182
183     return "/oneday/onedayModi";
184 } //END modify()
```

⇒ 컨트롤러에서 애초에 modify.jsp 폼을 보여줄 때, @ModelAttribute("cri") Criteria cri 로 보냄.
pageDTO에 담기지 않은 cri로 보냈다는 뜻!

[해결]

⇒ "cri.amount" 로 변경해주었더니 됨.

원데이클래스 안내글 목록조회

원데이클래스 안내글 목록

검색 가능

제목

검색

전체보기

전체게시물 조회하려고 할 때 [전체보기] 클릭

번호	모집현황	게시글 제목	모집인원	작성일
1	모집중	테라리움 원데이클래스 안내	제목 클릭 시 상세조회 페이지로 이동	2023-11-06
2	모집중	인테리어 스타일별 컬러조합 클래스 안내	4	2023-11-05
3	모집중	호오오오미클래스 개설 안내	4	2023-11-03
4	모집중	3일 작성 클래스	4	2023-11-03
5	모집중	똑똑하게 시작하는 인테리어 클래스 개설	6	2023-11-01
6	모집중	호미호미클래스를 진행합니다~	4	2023-10-23
7	모집중	소가구 DIY 원데이클래스 진행합니다~	4	2023-10-22
8	모집중	소가구 DIY 원데이클래스 진행합니다~	4	2023-10-22

페이지

1

2

3

4

5

Next »

한 화면당 게시글 8개씩 페이지

원데이클래스 안내글 등록

원데이클래스 안내글 등록

* 항목은 필수 입력 항목입니다.

* 진행일시

* 진행장소

* 진행자

* 예상소요시간

* 모집인원

* 모집마감 및 발표

* 원데이클래스명

* 제목

* 내용

이미지파일 선택 시 미리보기

파일 선택 선택을 파일 업로드

* 이미지는 잘 알면 등록 가능
* 이미지 이름은 10000 이하, 대문, 소문, 숫자, _ (underscore) 사용 가능



취소 등록

오늘날짜보다 이전날짜 선택 시 알림

localhost:8090 내용:

잘못된 날짜입니다. 미래 날짜를 선택하세요.

확인

localhost:진행일이 모집마감일보다 빠를 경우

진행일이 모집마감일보다 빠릅니다.
모집마감일을 다시 확인하세요.

확인

localhost:8090 필수 입력 항목이 미기재된 경우

미입력 항목을 확인해주세요.

확인

원데이클래스 안내글 상세조회 : 관리자

원데이클래스 안내글

📌 클래스 진행일시 | 2023-11-17 17:00 📌 모집마감일 | 2023-11-16

모집대상 모집중
진행장소 호미 시장각실
진행자 김호미
예상소요시간 1시간 30분
모집인원 5명
원데이클래스 제목 테라리움 원데이클래스

제목 : 테라리움 원데이클래스 안내

원데이클래스, 호미에서 호미가를 원데이클래스를 진행합니다.
많은 참여 바랍니다.



원데이클래스 안내글

- 진행일시 : 2023-11-17
- 진행장소 : HOHOME 1층
- 진행자 : 김호미
- 예상소요시간 : 1시간 30분

클래스 신청

- 신청인 신청자를 통해 신청
- 모집인원 : 5명
- 마감일 : 2023-11-16

신청사항

- 신청비 : 1만원
- 신청비 : 1만원
- 신청비 : 1만원

문의 : 02-1234-5678
문의 : 02-1234-5678
문의 : 02-1234-5678

원데이클래스 안내글

📌 클래스 진행일시 | 2023-11-17 17:00 📌 모집마감일 | 2023-11-15

모집현황 모집중
진행장소 호미 시장각실
진행자 김호미
예상소요시간 1시간 30분
모집인원 5명
원데이클래스 이름 테라리움 원데이클래스

제목 : 테라리움 원데이클래스 안내

안녕하세요. 호미에서 테라리움 원데이클래스를 진행합니다.
많은 참여 바랍니다.

관리자로 로그인한 경우에만 표시됨

목록

수정

삭제

신청자 조회

당첨자 조회

상세조회 페이지에서 [삭제]버튼 클릭 시 확인창 표시

localhost:8090 내용:

게시물을 삭제하시겠습니까?

확인

취소

본 사이트의 모든 콘텐츠는 저작권자의 허락 없이 무단 복제 및 배포를 금지합니다.

원데이클래스 안내글 상세조회 : 회원

목록

회원으로 로그인했을 때만 신청폼 표시됨

원데이클래스 신청

*필수사항은 필수 입력 항목입니다.

신청자 ID

stoyy00010001

*재 료

*사 연

원데이클래스 주제와 관련하여 간단한 사연을 작성해주세요.

-자기소개

-주제에 대한 관심도 등 무엇이든 좋습니다

- ☐ HOMEY 측에서 신청자 정보 확인을 위해 회원정보를 조회하는 것에 동의합니다.
☐ 모집마감일을 확인하였습니다.

신청하기

원데이클래스 안내글 수정

원데이클래스 안내글 수정

* 항목은 필수 입력 항목입니다.

* 작성자 admin
* 모집현황 모집중
* 진행일시 2023-11-17 오후 08:00
* 진행장소 코미 시장관실
* 진행자 김호미
* 예상소요시간 1시간 30분
* 모집인원 5
* 모집마감일 2023-11-15
* 원데이클래스명 테라리움 온메이클래스

* 제목

테라리움 온메이클래스 안내 수정테스트

* 내용

안녕하세요. 코미에서 테라리움 온메이클래스를 진행합니다.
많은 참여 바랍니다.
수정테스트글

등록되었던 기존 내용 표시됨

과일 선택 선택된 과일 업로드



* 이미지 파일은 max(10)개까지만 업로드 가능합니다. jpg, png, avif만 가능

취소 수정

localhost:8090 내용:

수정하던 글이 모두 사라집니다.
게시글 수정을 취소하시겠습니까?

확인

취소

localhost:8090 내용:

수정하시겠습니까?

확인

취소

localhost:8090 내용:

게시글이 수정되었습니다.

확인

원데이클래스 신청자 목록

모집마감일에 유의하시어 당첨여부를 잘 확인해주세요.

[신청자 조회] 클릭하여 접속

목록

수정

삭제

신청자 조회

당첨자 조회



원데이클래스 신청자 목록



클래스명 :: 호미호미클래스

어떤 클래스의 신청자 목록인지 알 수 있도록

번호	신청자 ID	신청서 제목	당첨여부	신청일
1	admin	호미호미클래스 신청합니다.	미당첨	2023-10-23
2	user000000	user000000의 원데이클래스 신청	당첨	2023-10-24
3	ssoyy00010001	호미호미클래스 신청합니다.	당첨	2023-10-26

이전으로

당첨여부는 '미당첨/당첨'으로 표시

원데이클래스 신청서 조회 : 당첨자 선정

원데이클래스 신청서

신청일자 2023-10-23 (월)

신청자 ID admin

신청클래스 **호미호미클래스**

당첨여부 **미당첨**

제 목 :: 호미호미클래스 신청합니다.

호미호미클래스 신청합니다.
좋아주세요

신청자 목록으로 **당첨자로 선정**

localhost:8090 내용:

당첨자로 선정하시겠습니까?

확인 취소

‘모집중’인 게시물이면서
미당첨 상태인 경우,
[당첨자로 선정] 버튼 표시

원데이클래스 신청서 조회 : 당첨취소

원데이클래스 신청서

신청일자	2023-10-23 (월)
신청자 ID	admin
신청클래스	호미호미클래스
당첨여부	당첨
제 목 ::	호미호미클래스 신청합니다.

호미호미클래스 신청합니다.
받아주세요

[신청자 목록으로](#) **당첨 취소하기**

localhost:8090 내용:
당첨을 취소하시겠습니까?

확인 취소

‘모집중’인 게시물이면서
당첨 상태인 경우,
[당첨 취소하기] 버튼 표시

원데이클래스 신청서 조회 : 신청취소 (회원)

 원데이클래스 신청서

신청일자

2023-10-26 (목)

신청자 ID

user000000

신청클래스

소가구 DIY 원데이클래스

당첨여부

미당첨

제 목 ::

user000000의 세 번째 신청

user000000의 세 번째 신청 테스트

이전으로

신청취소

localhost:8090 내용:
신청을 취소하면 되돌릴 수 없습니다. 취소하시겠습니까?

확인

취소

localhost:8090 내용:
신청이 취소되었습니다.


확인

원데이클래스 당첨자 목록

[목록](#)[수정](#)[삭제](#)[신청자 조회](#)[당첨자 조회](#)

[당첨자 조회] 클릭하여 접속

원데이클래스 당첨자 목록

 클래스명 :: 호미호미클래스

어떤 클래스의 신청자 목록인지 알 수 있도록

번호	당첨자 ID	당첨자 이름	이메일	연락처	클릭 시 메일 발송 화면으로 이동
1	ssoyy00010001	김소영	so_y0001@naver.com	01012345678	메일 발송
2	user000000	user000000	user000000@naver.com	12345678	메일 발송
3	admin	관리자	test@test.test	01011112222	메일 발송

클릭 시 회원정보 상세조회 화면으로 이동

[이전으로](#)

나의 원데이클래스 신청목록

😊 나의 원데이클래스 신청목록

* 이벤트 신청내역은 최근 20개까지 확인가능합니다.

신청서 제목 클릭 시, 신청서 상세조회로 이동

번호	신청서 제목	당첨여부	신청일자	후기 작성
1	user000000의 세 번째 신청	미당첨	2023-10-26	
2	user000000의 원데이클래스 신청	당첨	2023-10-24	후기 작성

이전으로

당첨여부는 '미당첨/당첨' 으로 구분

클릭 시, 후기 작성 폼으로 이동

Categories

회원 정보

나의 견적 상담관리

나의 시공의뢰

나의 시공팀 작업 목록

나의 원데이클래스 신청내역

나의 제품 나눔 신청내역

나의 AS 문의

나의 원데이클래스 리뷰

나의 제품 나눔 리뷰

스크랩

제품나눔 안내글 목록

📄 제품 나눔 안내글 목록

검색 가능

제목



검색

전체보기

전체게시물 조회하려고 할 때 [전체보기] 클릭

모집현황은
“신청마감/나눔중”으로
구분됨

번호

모집현황

게시글 제목

참여인원

모집인원

작성일

1

신청마감

머쉬룸 단스탠드 나눔 안내

제목 클릭 시 상세조회 페이지로 이동

2023-11-06

2

나눔중

나만의 가구를 만들어보자! 미니선반 DIY키트 나눔

0

6

2023-11-05

3

신청마감

HOMEY 미니수납장

1

1

2023-11-05

4

나눔중

호오오미 제품나눔 안내

0

6

2023-11-03

5

나눔중

인테리어 스타일링벨 조항키트 나눔 안내

1

6

2023-11-01

6

나눔중

나만의 가구를 만들어보자! 미니선반 DIY키트 나눔

1

6

2023-10-25

7

나눔중

나만의 가구를 만들어보자! 미니선반 DIY키트 나눔

1

6

2023-10-25

8

나눔중

나만의 가구를 만들어보자! 미니선반 DIY키트 나눔

2

6

2023-10-25

글작성

관리자로 로그인했을 경우, [글작성] 버튼 표시

1

2

3

4

한 화면당 게시글 8개씩 페이지

제품나눔 안내글 등록

📄 제품 나눔 안내글 등록

* 항목은 필수 입력 항목입니다.

* 나눔물품

* 수령일

* 수령장소

* 당첨인원

* 모집마감일

* 제목

* 내용

파일 선택 선택한 파일 목록

* 이미지는 원 장만 등록 가능
* 이미지 파일은 10mb 이하, 파일 확장자는 jpg 혹은 png만 가능

취소

등록

localhost:8090 내용:

미입력 항목을 확인해주세요.

확인

필수 입력 항목을 미기재한 경우

localhost:8090 내용:

수령일이 모집마감일보다 빠릅니다.
모집마감일을 다시 확인하세요.

확인

수령일이 모집마감일보다 빠른 경우

제품나눔 안내글 상세조회 : 관리자

제품 나눔 안내글

모집마감일 | 2023-11-09

당첨인원 1

현재 참여자 인원 1

모집현황 신청마감


나눔물품 머쉬룸 단스탠드

수령일 2023-11-10

수령장소 HOMEY 1층 안내데스크

제목 : 머쉬룸 단스탠드 나눔 안내

안녕하세요, HOMEY에서 머쉬룸 단스탠드를 나누겠습니다.
많은 참여 바랍니다.



본 나눔신청에 당첨된 자는 신청한 품목에 대해 수령할 의무가 있습니다.
수령일 및 수령장소를 확인하지 않아 불응수령에 차질이 발생할 시, 그 책임은 신청자에게 있습니다.

제품 나눔 안내글

모집마감일 | 2023-11-09

당첨인원 1

현재 참여자 인원 1

모집현황 신청마감

나눔물품 머쉬룸 단스탠드

수령일 2023-11-10

수령장소 HOMEY 1층 안내데스크

제목 : 머쉬룸 단스탠드 나눔 안내

안녕하세요, HOMEY에서 머쉬룸 단스탠드를 나누합니다.
많은 참여 바랍니다.

- 수령일로부터 수령일 안에 수령하지 않으면 나눔당첨이 취소됩니다.
- 수령일 및 수령장소를 확인하지 않아 불응수령에 차질이 발생할 시, 그 책임은 신청자에게 있습니다.

당첨인원이 다 차면 모집현황이 “신청마감”으로 바뀜

목록

수령

삭제

당첨자 조회

관리자로 로그인했을 경우 버튼 표시

제품나눔 안내글 상세조회 : 회원

목록

회원으로 로그인한 상태로 상세조회했을 경우,
[목록]버튼만 표시됨

회원으로 로그인한 경우, 신청품 표시됨

- * 수령일 기준 앞주일 이내에 물품을 수령하지 않을 경우, 당점취소 및 물품이 폐기됩니다.
- * 수령일, 수령장소 확인 불참으로 인한 문제가 발생할 경우, 책임은 당점자에게 있음을 안내드립니다.

- ☐ 위의 안내사항을 확인했으며, 이에 동의합니다.
- ☐ HOMEY 측에서 신청자 정보 확인을 위해 회원정보를 조회하는 것에 동의합니다.

나눔 신청

목록

체크박스 미체크 후 신청했을 경우

localhost8090 내용:
체크박스를 확인해주세요.

확인

- * 수령일 기준 앞주일 이내에 물품을 수령하지 않을 경우, 당점취소 및 물품이 폐기됩니다.
- * 수령일, 수령장소 확인 불참으로 인한 문제가 발생할 경우, 책임은 당점자에게 있음을 안내드립니다.

- ☐ 위의 안내사항을 확인했으며, 이에 동의합니다.
- ☐ HOMEY 측에서 신청자 정보 확인을 위해 회원정보를 조회하는 것에 동의합니다.

나눔 신청

이미 신청한 게시물이거나,
모집현황이 '모집마감'일 경우 표시

이미 신청한 이벤트입니다.

모집이 마감된 이벤트입니다.

제품나눔 당첨자 목록



제품 나눔 게시글 상세조회 페이지에서
버튼 클릭하여 접속

📌 제품 나눔 당첨자 목록

📌 제품 나눔 게시글 :: 소가구 DIY 키트 나눔

어떤 게시물의 당첨자 목록인지 표시

번호	당첨자 ID	당첨자 이름	이메일	연락처	
1	user000000	user000000	user000000@naver.com	12345678	메일 발송
2	user111111	user111111의 이름	user111111@naver.com	01012345678	메일 발송

클릭 시 메일발송 화면으로 이동

클릭 시 회원정보 상세조회 화면으로 이동

이전으로

제품나눔 안내글 수정

📖 제품 나눔 안내글 수정

* 항목은 필수 입력 항목입니다.

* 모집원형
* 나눔물품
* 수령일
* 수령장소
* 당첨인원
* 모집마감일

* 제목

마이클 단스랜드 나눔 안내

* 내용

안녕하세요, 호미에서 마이클 단스랜드를 나눔합니다.
많은 참여 바랍니다.

파일선택



* 이미지 파일은 1000px 이하, 파일 확장자는 jpg, jpeg, png만 가능

localhost:8090 내용:

수정하면 글이 모두 사라집니다.
게시글 수정을 취소하시겠습니까?

확인

취소

localhost:8090 내용:

수정하시겠습니까?

확인

취소

나의 제품나눔 신청목록

😊 나의 제품 나눔 신청목록

* 이벤트 신청내역은 최근 20개까지 확인 가능합니다.

클릭 시 상세조회 페이지로 이동

게시글 제목	수령일	수령장소	추가 작성
메이플 만스랜드 나눔 안내	2023-11-10	HOMEY 1층 안내데스크	추가 작성
HOMEY 미니수납장	2023-11-10	HOMEY 1층 안내데스크	추가 작성
미니멀한 수납을 도와주는 미니선반 나눔	2023/11/10	포미 폰사 2층 시청각실	추가 작성
나만의 가구를 만들어보자! 미니선반 DIY키트 나눔	2023/10/25	포미 폰사 2층 시청각실	추가 작성
나만의 가구를 만들어보자! 미니선반 DIY키트 나눔	2023/10/25	포미 폰사 2층 시청각실	추가 작성
나만의 가구를 만들어보자! 미니선반 DIY키트 나눔	2023/10/25	포미 폰사 2층 시청각실	추가 작성
나만의 가구를 만들어보자! 미니선반 DIY키트 나눔	2023/10/25	포미 폰사 2층 시청각실	추가 작성
나만의 가구를 만들어보자! 미니선반 DIY키트 나눔	2023/10/25	포미 폰사 2층 시청각실	추가 작성
나만의 가구를 만들어보자! 미니선반 DIY키트 나눔	2023/10/25	포미 폰사 2층 시청각실	추가 작성
나만의 가구를 만들어보자! 미니선반 DIY키트 나눔	2023/10/25	포미 폰사 2층 시청각실	추가 작성

Categories

회원 정보

나의 견적 상담관리

나의 시공의뢰

나의 시공품 점검 기록

나의 판매이력 및 신청내역

나의 제품 나눔 신청내역

나의 AS 문의

나의 판매이력 및 AS 기록

나의 제품 나눔 기록

스크랩

메일발송 (당첨안내)



필수입력항목 미기재 후 [전송] 클릭 시

메일 발송

* 항목은 필수 입력 항목입니다.

* 이 메일

* 제목

* 내용
당첨 안내 고지

localhost:8090 내용:
미입력 항목을 확인해주세요.

확인

localhost:8090 내용:
전송하시겠습니까?

확인

취소

원데이클래스 목록으로

제품 나눔 목록으로

전송

리뷰 목록

원데이클래스 참여후기

검색 가능

제목



검색

전체보기

전체게시물 조회하려고 할 때 [전체보기] 클릭

번호	제목	작성자	조회수	작성일
1	ssoyy00010001의 호미호미클래스 리뷰	ssoyy00010001	2	2023-11-03
2	원데이클래스 참여후기	ssoyy00010001	5	2023-11-01
3	원데이클래스 참여후기	ssoyy00010001	0	2023-11-01
4	원데이클래스 참여후기	ssoyy00010001	1	2023-11-01
5	원데이클래스 참여후기	ssoyy00010001	0	2023-11-01
6	원데이클래스 참여후기	ssoyy00010001	0	2023-11-01
7	원데이클래스 참여후기	ssoyy00010001	0	2023-11-01
8	원데이클래스 참여후기	ssoyy00010001	0	2023-11-01

제목 클릭 시 상세조회 페이지로 이동

1

2

3

4

5

Next »

한 화면당 게시글 8개씩 페이지징

리뷰 등록

원데이클래스 참여후기 작성

* 항목은 필수 입력 항목입니다.

* 작성자 user000000
* 참여클래스 테라리움 원데이클래스
* 제목
* 내용

localhost:8090 내용:
미입력 항목을 확인해주세요.

확인

취소

등록

이미지 첨부

파일 선택 선택된 파일 없음

이미지 첨부 시 미리보기

이미지 첨부

파일 선택 선택된 파일 없음



homeyLogo_1.png x



homeyLogo_2.png x



homeyLogo_3.png x

리뷰 상세조회 / 삭제

원데이클래스 후기

클래스 진행일시 | 2023/10/31 | 클래스 후기작성일 | 2023/11/05

작성자

user000000

참여클래스

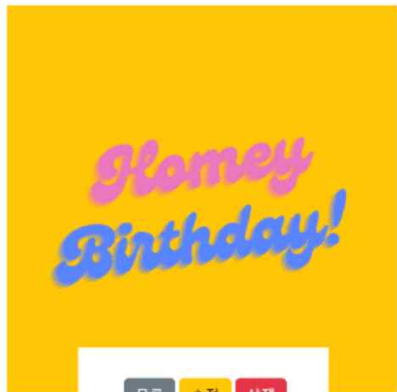
glomey 클래스

참여클래스 이름 클릭 시 게시물 상세조회로 이동

제목

user000000의 glomey 클래스 리뷰

일련 번호파일을 추가해본것을 주수정할 때 오류 선택 안해트 잘 남아있네?



localhost:8090 내용:

게시물을 삭제하시겠습니까?

확인

취소

HOMIEY

localhost:8090 내용:

리뷰가 삭제되었습니다.

확인

전체 목록 화면으로
돌아간 후 확인창 띄움

리뷰 수정

원데이클래스 참여하기 수정

* 등록은 필수 입력 항목입니다.

* 작성자 user000000

* 참여클래스 프리미엄클래스

* 제목

프리미엄클래스 참여 후기 :)

* 내용

안녕하세요~

HOMEY에서 개설된 프리미엄클래스 참여하고 왔습니다~

localhost:8090 내용:

수정하던 글이 모두 사라집니다.
게시글 등록을 취소하시겠습니까?

확인

취소

취소

수정

등록되었던 기존 내용 표시

이미지 첨부

이미지 선택



homeyLogo_2.png



homeyLogo_3.png

내가 작성한 리뷰 목록



나의 [원데이클래스] 리뷰

[Learn more →](#)

마이페이지에서
'나의 [원데이클래스 리뷰]' 클릭해서 접속

내가 작성한 원데이클래스 리뷰

번호	클릭 시 상세조회페이지로 이동	작성자	조회수	작성일
1	27번 게시글 첨부파일 처리	user000000	101	2023/10/30
2	호미호미클래스 세 번째 참여후기	user000000	0	2023/10/27
3	호미호미클래스 두 번째 참여후기	user000000	1	2023/10/27
4	호미호미클래스 참여후기	user000000	0	2023/10/27

Categories

회원 정보
나의 견적 상담관리
나의 시공의뢰
나의 시공팀 작업 목록
나의 원데이클래스 신청내역
나의 제품 나눔 신청내역
나의 AS 문의
나의 원데이클래스 리뷰
나의 제품 나눔 리뷰
스크랩

감사합니다

김소영

