

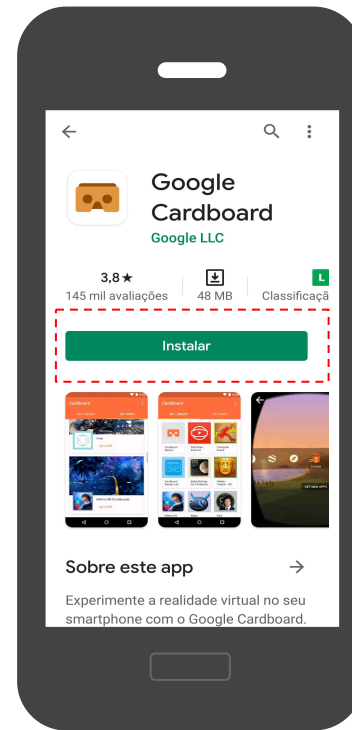

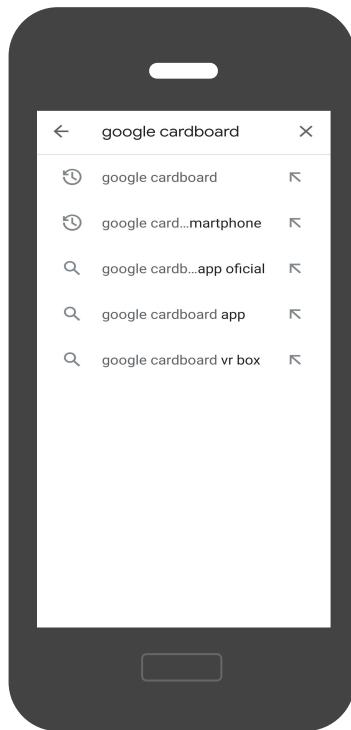
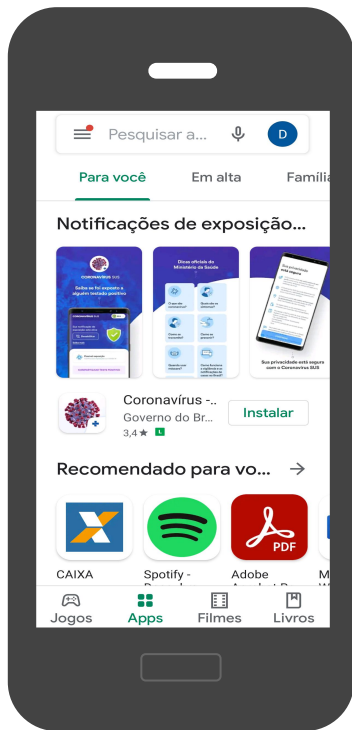
SSPOT-VR: Uma Estação Espacial em Realidade Virtual para Treinamento em Programação



Guia de Instalação do Aplicativo



! 1. Ainda não testou se o seu *Smartphone* é compatível com o aplicativo **Google Cardboard**? Clique aqui para ver o guia completo.



2. Baixe o arquivo **APK** do aplicativo
SSPOT-VR  por meio do link ou código abaixo.

<https://tinyurl.com/y2g57fwb>



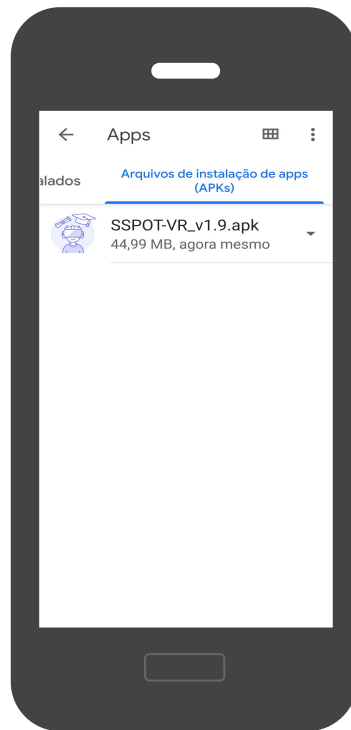
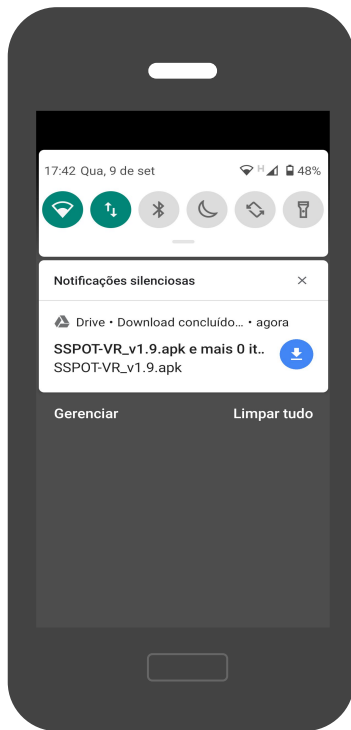
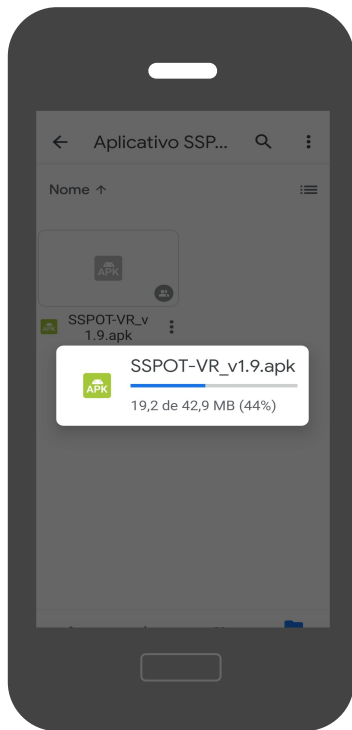


3. Para instalar o aplicativo **SSPOT-VR** usando o arquivo **APK**, é necessário **autorizar a instalação** de “aplicativos desconhecidos” no seu *Smartphone*!

O motivo disso é que o aplicativo **SSPOT-VR** ainda não está **disponível** na Play Store!

Caso tenha dificuldades, clique aqui para ler um tutorial!
(Tudo Celular: Como Instalar Apps Fontes Desconhecidas Android)


4. Verifique as suas notificações ou pasta de downloads para instalar o SSPOT-VR com o arquivo APK que você baixou!



5. Com o **APK** instalado, é só abrir o **SSPOT-VR**  e pronto!

Você pode experimentar o app de **duas formas**:

(1)



- Com óculos de Realidade Virtual e Controle sem fio
- Experiência mais imersiva




(2)



- Sem óculos de Realidade Virtual e controle s/ fio
- Em tela cheia no *display* do Smartphone

Agora sim!

**Tudo pronto para
aproveitar o
SSPOT-VR!**





Dúvidas? Entre em contato!

Gustavo Avellar
gustavo.avellar@usp.br
gustavoavellar7@gmail.com

Prof^a. Dr^a. Ellen Francine Barbosa
francine@icmc.usp.br

Demonstração SSPOT-VR v1.9:
<https://youtu.be/LXb8WFqUVdw>

Financiamento

