


 intervention required	 Fair	 Fair
--	---	---


 Download PDF version

1. Performance of outgoing students

	Study success: 85%
	Study load: 0.20
Reference Group: 10 incoming students	


Pellentesque nec fringilla lorem. In tempor elit quis sem maximus fringilla. Suspendisse ullamcorper quam vitae consequat commodo. Ut imperdiet volutpat finibus. Nam rutrum quam sed aliquam scelerisque. Donec molestie turpis at metus consequat, fringilla finibus nisl ultrices. Nam condimentum, metus non semper imperdiet, purus orci rhoncus purus, vitae fringilla nisl libero sit amet dolor. Pellentesque tristique tincidunt magna vitae consectetur.

2. Performance of outgoing students

	Indicator sub-score on support question: 87 (80% of total score)
	Indicator sub-score on facilities question: 58 (20% of total score)

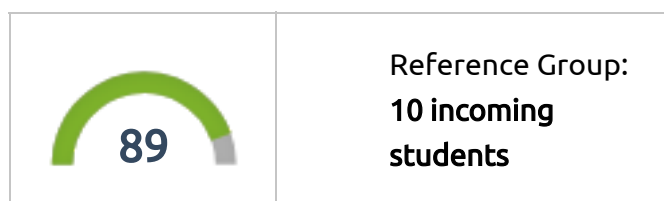
Pellentesque nec fringilla lorem. In tempor elit quis sem maximus fringilla. Suspendisse ullamcorper quam vitae consequat commodo. Ut imperdiet volutpat finibus. Nam rutrum quam sed aliquam scelerisque. Donec molestie turpis at metus consequat, fringilla finibus nisl ultrices. Nam condimentum, metus non semper imperdiet, purus orci rhoncus purus, vitae fringilla nisl libero sit amet dolor. Pellentesque tristique tincidunt magna vitae consectetur.

3. Performance of outgoing students



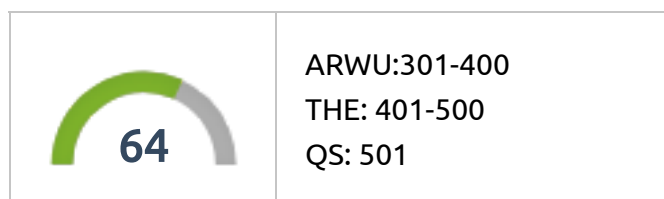
Pellentesque nec fringilla lorem. In tempor elit quis sem maximus fringilla. Suspendisse ullamcorper quam vitae consequat commodo. Ut imperdiet volutpat finibus. Nam rutrum quam sed aliquam scelerisque. Donec molestie turpis at metus consequat, fringilla finibus nisl ultrices. Nam condimentum, metus non semper imperdiet, purus orci rhoncus purus, vitae fringilla nisl libero sit amet dolor. Pellentesque tristique tincidunt magna vitae consectetur.

4. Performance of outgoing students




Pellentesque nec fringilla lorem. In tempor elit quis sem maximus fringilla. Suspendisse ullamcorper quam vitae consequat commodo. Ut imperdiet volutpat finibus. Nam rutrum quam sed aliquam scelerisque. Donec molestie turpis at metus consequat, fringilla finibus nisl ultrices. Nam condimentum, metus non semper imperdiet, purus orci rhoncus purus, vitae fringilla nisl libero sit amet dolor. Pellentesque tristique tincidunt magna vitae consectetur.

5. Performance of outgoing students



Pellentesque nec fringilla lorem. In tempor elit quis sem maximus fringilla. Suspendisse ullamcorper quam vitae consequat commodo. Ut imperdiet volutpat finibus. Nam rutrum quam sed aliquam scelerisque. Donec molestie turpis at metus consequat, fringilla finibus nisl ultrices. Nam condimentum, metus non semper imperdiet, purus orci rhoncus purus, vitae fringilla nisl libero sit amet dolor. Pellentesque tristique tincidunt magna vitae consectetur.

6. Performance of outgoing students

	Study success: 85%
	Study success: 85%
	Study load: 0.20
Reference Group: 10 incoming students	

Pellentesque nec fringilla lorem. In tempor elit quis sem maximus fringilla. Suspendisse ullamcorper quam vitae consequat commodo. Ut imperdiet volutpat finibus. Nam rutrum quam sed aliquam scelerisque. Donec molestie turpis at metus consequat, fringilla finibus nisl ultrices. Nam condimentum, metus non semper imperdiet, purus orci rhoncus purus, vitae fringilla nisl libero sit amet dolor. Pellentesque tristique tincidunt magna vitae consectetur.