

한국갤럽 데일리 정치지표

GALLUP KOREA DAILY POLITICAL INDEX

2012년 12월 5일 일일 지표(3~5일 조사 결과)

정당 지지도 • 대선 후보 다자 구도 지지도 • 대선 후보 이미지 - 변화/쇄신, 신뢰, 공감

최근 6주 일일(Daily) 지표 추이 - 지역/성/연령/직업/이념성향/지지정당별 지표

2012년 12월 3~5일 • 휴대전화 RDD 조사 • 유효표본 전국 성인 973명 • 표본오차 $\pm 3.1\%$ 포인트(95% 신뢰수준) • 응답률 25%

◎ 한국갤럽 데일리정치지표 조사 방법 안내

한국갤럽 데일리정치지표는 응답률 제고를 위해 조사원이 직접 협조를 구하고 응답 받는 인터뷰 방식으로 진행합니다. 또한 전국 유권자 대표성을 최대한 확보하기 위해 휴대전화 RDD를 기본 표본 프레임으로 합니다. 단, 휴대전화만으로는 접근하기 어려운 여성, 고연령대 등을 보완하기 위해 일부 집전화 RDD 조사를 병행하며 반영 비율은 평균 15% 내외입니다.

◎ 한국갤럽 유무선 RDD 혼합조사설계, 선거여론조사 관련 연구논문

한국갤럽은 2010년 이후 유선전화(일반 집전화)와 무선전화(휴대전화) RDD 조사 과정과 결과를 수차례 비교 연구해 왔고, 2011년 서울시장 보궐선거 예측조사에 유무선 RDD 혼합조사설계를 적용해 2012년 2월 응용통계연구 25권 1호에 연구논문으로 게재한 바 있습니다. 선거여론조사와 전화조사 방법론에 관심 있는 분은 아래 논문을 참고해주시고.

(아래 링크는 모바일기기에서는 열리지 않습니다. PC 또는 한국갤럽 홈페이지를 찾아주시고.)

→ [유무선 RDD를 결합한 혼합조사설계: 2011 서울시장 보궐선거 예측조사 사례 연구](#)

→ [선거시기 여론조사 정확성 제고 방안\(언론중재 2012 여름호 특집논문\)](#)

38th

Top of Mind Brand since 1974

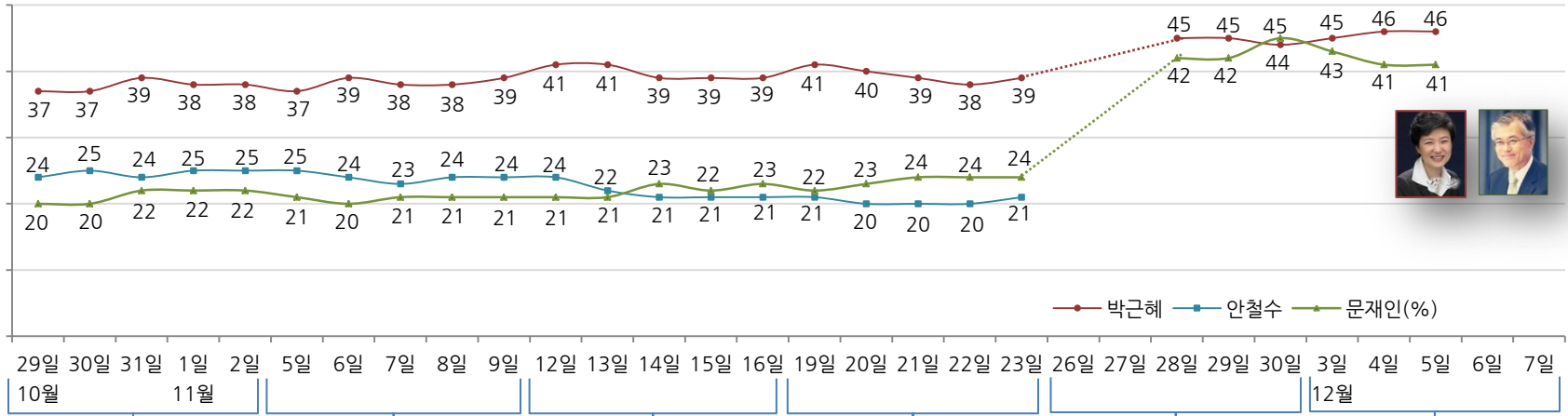


2012 대통령 선거 주요 후보 지지도(다자 구도) - 최근 6주 일일(Daily) 지표 추이

일일 지표는 3-day rolling average • 휴대전화 RDD 조사 • 일일 지표 기준 유효표본 약 900여명 • 표본오차 ±3.3%포인트(95% 신뢰수준) • 최근 6주 평균 응답률 22%

“올해 12월에는 대통령 선거가 있는데요, 귀하는 누가 다음 번 대통령이 되는 것이 좋다고 생각하십니까?
(‘모름/없음’인 경우) 그럼, 누구에게 조금이라도 더 호감이 가십니까?”

◎ 2012 대통령 선거 주요 후보 지지도 - 다자 구도(자유응답)



11월 1주

- 27 | 박근혜, 여성 대통령론 발언
- 27 | 김광진, 문 캠프 보직 사퇴
- 28 | 문-안, 투표시간 연장 촉구
- 28 | 김성주 발언 논란
- 29 | 국정원장, 남북 정상 대화록 존재 인정, 비공개 입장 표명
- 30 | 박근혜, 투표시간 연장 일축
- 30 | 문재인, 단일화 협상 제안
- 31 | 문재인, 중도사퇴시 국고보조금 반납법 수용, 새누리에 투표시간 연장 촉구
- 1 | 내국동 사저 특검, 이상은 조사
- 1 | 민주 김한길 최고의원 사퇴

2주

- 4 | 경남지사 후보 홍준표 선출
- 4 | 안철수, 호남 방문
- 5 | 내국동 사저 특검, 김윤옥 조사 결정
- 6 | 문재인-안철수 회동, 후보 등록 전 단일화 합의
- 7 | 오바마 미국 대통령 재선
- 7 | 새정치 공동선언 문-안 실무팀 구성
- 7 | 새누리, 야권 단일화 비판
- 8 | 여야, MBC 사장 해임안 부결 외압 의혹 공방
- 9 | 박근혜, 부산 방문
- * 투표시간 연장 공방 계속

3주

- 11 | 안철수, 반값 선거운동 제안
- 11 | 문재인, 안철수 종합공약 발표
- 12 | 안철수, 권영세 여론조사기관 로비설 발언에 법적 대응
- 12 | 박근혜, 호남 방문
- 12 | 이 대통령, 특검 연장 거부
- 13 | 안철수 펀드 출시
- 14 | 야권 단일화 협상 잠정 중단
- 14 | 박근혜, 여성정책 발표
- 15 | 문재인 사과, 안철수 강경 대응
- 16 | 박근혜, 경제민주화 공약 발표, 김종인 불참
- 16 | 단일화 협상 관련 안-기자회견, 문-반박

4주

- 18 | 민주통합당 지도부 사퇴
- 18 | 문재인-안철수 새정치 공동선언문 발표
- 18 | 박근혜, 비전선포식
- 19 | 야권 단일화 협상 재개
- 21 | 부재자투표 신고 시작
- 21 | 새누리, 단일화 공세
- 21 | 문-안 TV토론
- 22 | 오전, 문-안 담판 회동 밤, 박선숙 긴급 기자회견
- 22 | 이건개 후보 사퇴
- 23 | 박근혜, TK 방문
- 23 | 문-안 단일화 협상 결렬
- 20:20 **안철수 후보 사퇴**

5주

- 24 | 문, 선대위원장단 총사퇴
- 24 | 이회창, 새누리 입당
- 25- 26 | 대선 후보 등록 기간
- 25 | 박근혜, 국회의원직 사퇴
- 26 | 심상정 후보 사퇴
- 26 | 박근혜, 단독 TV토론
- 27 | 공식 선거운동 시작
- 27 | 문재인, PK 유세
- 27 | 문재인, PK 유세
- 28 | 문, 부인 다운계약서 의혹
- 29 | 박근혜, 수도권 유세
- 30 | 한상대 검찰총장 사퇴

12월 1주

- 1 | 박근혜, PK 유세
- 문재인, 강원/충청 유세
- 2 | 박근혜 보좌진 교통사고
- 2 | 이재오, 박근혜 지지 선언
- 2 | 심상정-문재인 새정치 공동선언문 발표
- 2 | 박, 문, 검찰개혁안 발표
- 3 | 안철수 캠프 해단식
- 4 | 후보 3인 첫 TV토론
- 5 | 재외국민 투표 시작

2012 대통령 선거 양자 구도, 정당 지지도 - 최근 6주 일일(Daily) 지표 추이

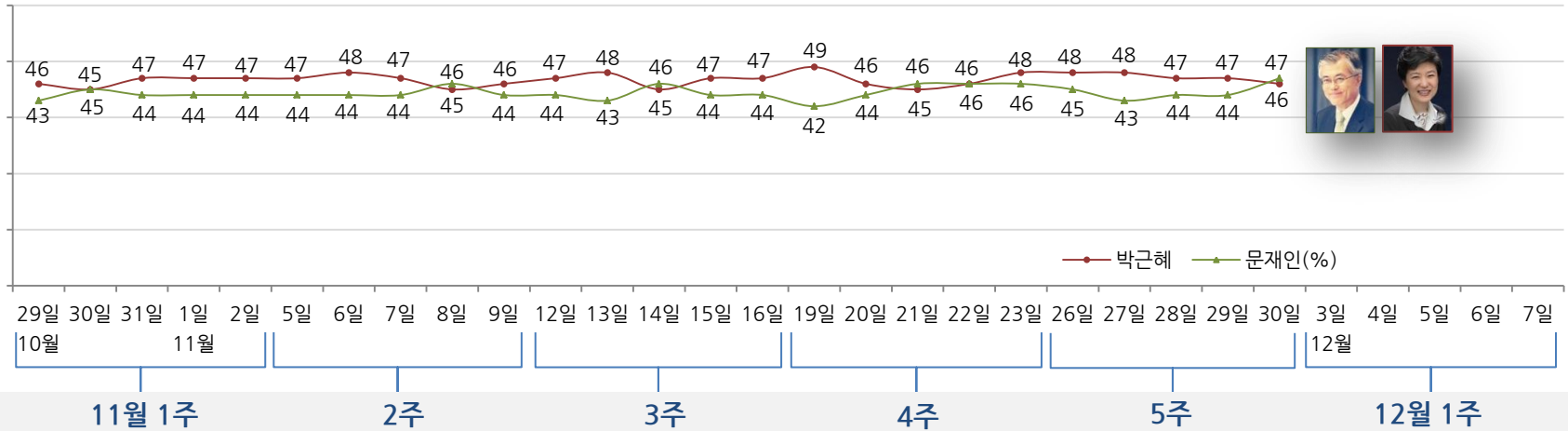
일일 지표는 3-day rolling average • 휴대전화 RDD 조사 • 일일 지표 기준 유효표본 약 900여명 • 표본오차 ±3.3%포인트(95% 신뢰수준) • 최근 6주 평균 응답률 22%

“<~11월 4주 질문> 만약 이번 대선에 새누리당 후보로 박근혜, 야권 단일 후보로 문재인이 출마한다면 누가 대통령이 되는 것이 좋다고 생각하십니까?

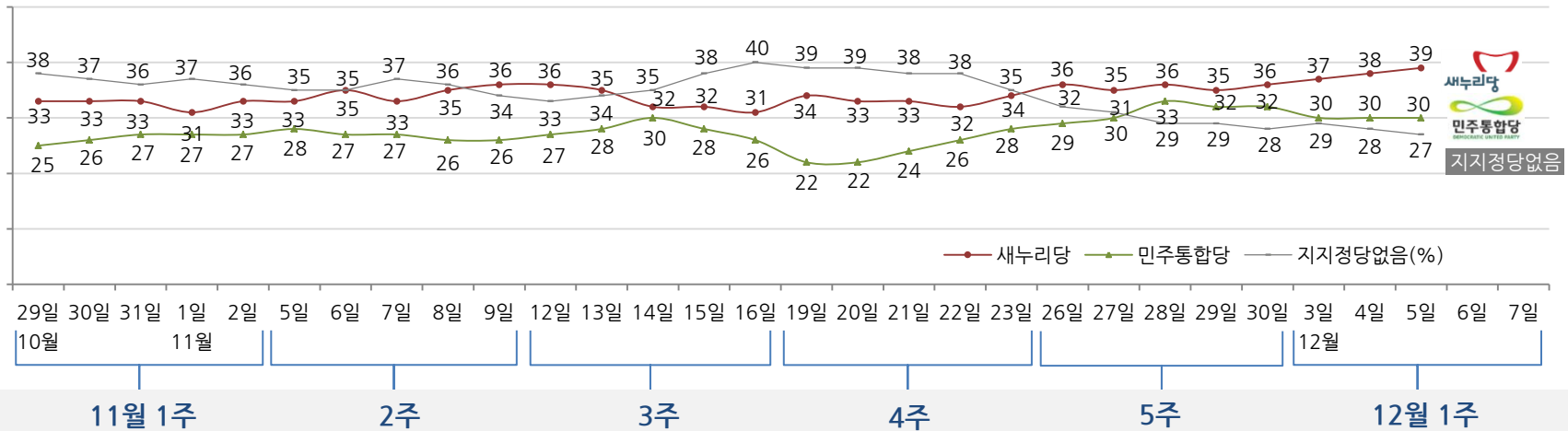
<11월 5주~ 질문> 박근혜, 문재인 후보 중 누가 다음 대통령이 되는 것이 좋다고 생각하십니까? (‘모름/없음’인 경우) 그럼, 누구에게 조금이라도 더 호감이 가십니까?”

“귀하는 어느 정당을 지지하십니까? (‘모름/없음’인 경우) 그럼, 어느 정당에 조금이라도 더 호감이 가십니까?”

◎ 2012 대통령 선거 주요 후보 지지도 - 양자 구도 *12/3(월)부터는 양자 구도 질문을 하지 않음



◎ 정당 지지도



◎ 올해 12월에는 대통령 선거가 있는데요, 귀하는 누가 다음 번 대통령이 되는 것이 좋다고 생각하십니까?
(‘모름/없음’인 경우) 그럼, 누구에게 조금이라도 더 호감이 가십니까?

2012년 12월 3~5일		표본수	표본오차	대선 후보 다자 구도 지지도			
				박근혜	문재인	기타	모름/없음
전체		973	±3.1%P	46%	41%	1%	11%
지역별	서울	201	±6.9%P	39%	49%	1%	12%
	인천/경기	278	±5.9%P	45%	40%	2%	13%
	강원	30	±18.0%P	54%	29%	0%	17%
	대전/세종/충청	99	±9.9%P	62%	34%	1%	3%
	광주/전라	99	±9.8%P	16%	64%	2%	18%
	대구/경북	100	±9.8%P	71%	17%	2%	11%
	부산/울산/경남	154	±7.9%P	52%	39%	1%	8%
연령별	제주	11	±29.9%P	-	-	-	-
	19-29세	177	±7.4%P	28%	57%	2%	14%
	30-39세	197	±7.0%P	29%	50%	2%	18%
	40-49세	213	±6.7%P	40%	48%	1%	11%
	50-59세	185	±7.2%P	59%	32%	1%	8%
	60세 이상	200	±6.9%P	73%	19%	1%	6%
성별	남성	482	±4.5%P	42%	46%	1%	11%
	여성	491	±4.4%P	50%	36%	2%	12%
주요	새누리당	375	±5.1%P	91%	3%	0%	5%
지지 정당별	민주통합당	297	±5.7%P	7%	83%	1%	9%
	지지정당없음	264	±6.0%P	31%	43%	2%	24%
이념 성향별	보수	291	±5.7%P	73%	17%	1%	9%
	중도	302	±5.6%P	44%	42%	1%	13%
	진보	276	±5.9%P	18%	69%	3%	10%
	모름/의견없음	104	±9.6%P	52%	31%	0%	17%
직업별	농/임/어업	32	±17.4%P	60%	33%	0%	7%
	자영업	139	±8.3%P	56%	36%	1%	7%
	블루칼라	103	±9.7%P	49%	34%	3%	14%
	화이트칼라	310	±5.6%P	30%	55%	1%	13%
	가정주부	245	±6.3%P	60%	28%	1%	11%
	학생	72	±11.6%P	25%	62%	1%	12%
	무직/기타	73	±11.5%P	59%	26%	4%	11%
	대선 반드시 투표 의향자	862	±3.3%P	49%	42%	1%	8%

* 30표본 미만은 수치를 제시하지 않음, 표본오차는 95% 신뢰수준 기준.

대선 후보 이미지 - 2012년 12월 5일 일일(Daily) 지표

- ◎ 귀하께서는 현 대선 후보 중 '변화와 쇄신'을 가장 잘 실천할 후보가 누구라고 생각하십니까?
- ◎ 가장 '신뢰감'이 가는 후보는 누구라고 생각하십니까?
- ◎ 귀하와 같은 분들의 입장을 잘 알아주는, 즉 '우리 편'이라고 느껴지는 후보는 누구라고 생각하십니까?

2012년 12월 3~5일		표본수	변화와 쇄신을 잘 실천할 후보				가장 신뢰감이 가는 후보				내 입장을 잘 알아주는 후보			
			박근혜	문재인	기타	모름/없음	박근혜	문재인	기타	모름/없음	박근혜	문재인	기타	모름/없음
전체		973	39%	46%	2%	14%	44%	40%	2%	14%	38%	38%	2%	22%
지역별	서울	201	33%	52%	2%	13%	36%	51%	1%	12%	32%	45%	2%	22%
	인천/경기	278	35%	48%	1%	16%	43%	39%	2%	16%	35%	40%	2%	22%
	강원	30	42%	36%	3%	20%	56%	26%	3%	15%	55%	31%	0%	13%
	대전/세종/충청	99	43%	43%	0%	13%	54%	36%	1%	9%	48%	30%	3%	19%
	광주/전라	99	17%	59%	2%	22%	17%	58%	4%	21%	12%	49%	3%	36%
	대구/경북	100	62%	25%	1%	12%	70%	16%	1%	14%	62%	18%	1%	19%
	부산/울산/경남	154	48%	44%	2%	6%	52%	35%	2%	12%	42%	35%	2%	21%
	제주	11	-	-	-	-	-	-	-	-	-	-	-	-
연령별	19-29세	177	24%	60%	2%	14%	25%	54%	1%	19%	19%	55%	1%	24%
	30-39세	197	25%	64%	4%	7%	27%	51%	3%	19%	25%	48%	2%	24%
	40-49세	213	36%	50%	2%	12%	41%	45%	3%	12%	32%	45%	3%	20%
	50-59세	185	48%	40%	0%	12%	57%	31%	1%	10%	48%	30%	2%	19%
	60세 이상	200	59%	18%	0%	22%	71%	19%	1%	10%	63%	13%	0%	24%
성별	남성	482	36%	52%	2%	10%	40%	45%	2%	13%	34%	41%	2%	23%
	여성	491	41%	41%	2%	17%	49%	35%	2%	15%	41%	35%	2%	22%
주요	새누리당	375	73%	12%	1%	14%	89%	5%	1%	5%	77%	7%	1%	15%
지지 정당별	민주통합당	297	13%	79%	1%	7%	8%	80%	1%	11%	7%	75%	3%	15%
	지지정당없음	264	23%	52%	3%	22%	28%	40%	3%	30%	21%	36%	2%	41%
이념 성향별	보수	291	60%	24%	1%	15%	72%	17%	2%	9%	61%	18%	1%	20%
	중도	302	34%	52%	1%	12%	41%	40%	1%	18%	32%	40%	1%	26%
	진보	276	21%	69%	3%	7%	19%	67%	3%	11%	18%	63%	4%	16%
	모름/의견없음	104	36%	30%	2%	31%	45%	31%	2%	21%	41%	23%	1%	35%
직업별	농/임/어업	32	48%	19%	0%	33%	53%	31%	2%	14%	53%	25%	0%	22%
	자영업	139	48%	40%	2%	9%	52%	38%	1%	9%	46%	29%	1%	24%
	블루칼라	103	42%	39%	2%	18%	47%	33%	4%	16%	35%	37%	3%	25%
	화이트칼라	310	24%	66%	3%	8%	30%	53%	2%	15%	26%	52%	3%	19%
	가정주부	245	51%	32%	1%	16%	60%	28%	1%	11%	51%	24%	1%	24%
	학생	72	30%	54%	3%	12%	21%	58%	1%	20%	16%	58%	3%	23%
	무직/기타	73	41%	34%	0%	25%	55%	27%	2%	16%	43%	28%	1%	28%
	대선 반드시 투표 의향자	862	40%	46%	2%	12%	47%	41%	2%	10%	41%	39%	2%	19%
	주요	박근혜	448	72%	12%	1%	15%	90%	3%	0%	7%	75%	5%	1%
지지 후보별	문재인	400	7%	86%	2%	6%	3%	88%	2%	8%	3%	79%	3%	16%

* 30표본 미만은 수치를 제시하지 않음

◎ 귀하는 어느 정당을 지지하십니까? ('모름/없음'인 경우) 그럼, 어느 정당에 조금이라도 더 호감이 가십니까?

2012년 12월 3~5일		표본수	정당 지지도					
			새누리당	민주통합당	진보정의당	통합진보당	기타 정당	모름/없음
전체		973	39%	30%	1%	2%	0%	27%
지역별	서울	201	30%	35%	3%	1%	1%	30%
	인천/경기	278	36%	31%	1%	1%	0%	31%
	강원	30	51%	15%	2%	9%	0%	23%
	대전/세종/충청	99	50%	24%	1%	6%	0%	19%
	광주/전라	99	13%	60%	1%	2%	1%	23%
	대구/경북	100	64%	12%	0%	1%	0%	22%
	부산/울산/경남	154	44%	26%	1%	3%	0%	26%
	제주	11	-	-	-	-	-	-
연령별	19-29세	177	26%	38%	3%	2%	0%	31%
	30-39세	197	21%	34%	1%	5%	1%	38%
	40-49세	213	32%	38%	1%	4%	1%	25%
	50-59세	185	49%	27%	1%	1%	0%	22%
	60세 이상	200	64%	16%	0%	0%	0%	20%
성별	남성	482	34%	34%	1%	3%	0%	26%
	여성	491	43%	27%	1%	1%	0%	28%
이념 성향별	보수	291	63%	16%	1%	1%	0%	19%
	중도	302	37%	30%	1%	3%	0%	29%
	진보	276	14%	50%	2%	3%	1%	30%
	모름/의견없음	104	40%	20%	0%	0%	0%	40%
직업별	농/임/어업	32	53%	30%	0%	3%	0%	14%
	자영업	139	43%	29%	1%	1%	0%	27%
	블루칼라	103	38%	37%	1%	1%	1%	22%
	화이트칼라	310	26%	37%	2%	4%	0%	31%
	가정주부	245	54%	23%	0%	1%	1%	22%
	학생	72	20%	38%	3%	4%	0%	35%
	무직/기타	73	46%	14%	1%	4%	0%	35%
	대선 반드시 투표 의향자	862	41%	31%	1%	2%	0%	24%

* 30표본 미만은 수치를 제시하지 않음