

Identité visuelle de Logram

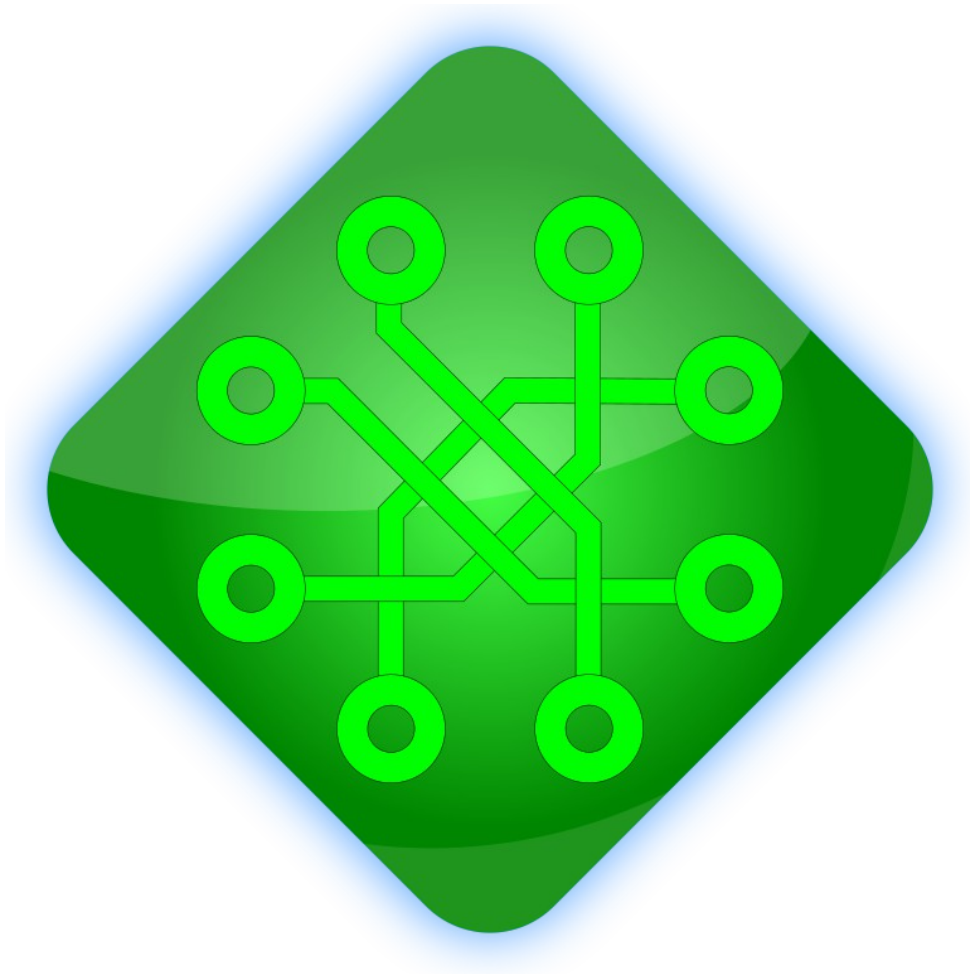
Un beau projet, c'est bien. Un beau projet avec une belle identité visuelle permet d'attirer plus de monde et de rassembler les développeurs et contributeurs sous une même image.

Par exemple, ceux qui ont vu le logo Ubuntu sur son site web, puis qui le voient sur l'étiquette d'un ordinateur reconnaîtront tout de suite qu'Ubuntu tourne dessus.


Logram va suivre la même voie, et ce document décrit tous les éléments visuels à disposition de ceux qui pourraient souhaiter créer de nouvelles oeuvres graphiques, des sites webs, des accessoires, etc.

Le Logo

Le logo Logram existe en deux versions. La première est la forme «complexe» ayant toute sa signification. Il représente un assemblage d'éléments au travers d'un réseau complexe, formant un tout cohérent, structuré, et simple (la bulle).



La version simple permet une représentation plus petite (icône, bouton, etc). Elle est construite en utilisant les mêmes couleurs et en reprenant un des cercles du logo complet.



Le texte «Logram»

Ce texte est dans une police SVG spécialement conçue, ronde pour bien aller avec le logo, légèrement italique. Toutes les lettres s'effleurent pour représenter la continuité de ce que fait Logram, l'intégration des éléments dans un tout (les lettres forment un seul mot).

Le fichier SVG dans la partie «Téléchargements» du site contient les caractères sous forme de contours en SVG. Ils peuvent être vectorisés et texturés.



Logram

Couplage du texte et du logo

Les logos simples et complexes peuvent se coupler avec le texte.

Dans les deux cas, le logo se trouve à gauche du texte si le public visé utilise une écriture de gauche à droite (l'ensemble est alors ouvert à droite, vers l'avenir), ou à droite si le public visé utilise une écriture de droite à gauche.

Le logo sera collé contre le texte, puis espacé suffisamment pour que les effets de lumière ne se superposent pas. Il sera aligné verticalement avec le texte.

Pour les effets de lumière, c'est une simple copie de la forme (le mot ou le logo), rempli d'une couleur unie (r=0, v=128, b=256), puis avec un flou SVG de 15 appliqué comme filtre.

Le petit logo sera mis à l'échelle pour avoir exactement la même hauteur que le texte (du haut du L au bas du G, l'effet de lumière ignoré).


Le logo complexe peut être redimensionné à volonté, tant que le texte reste confortablement lisible et le logo raisonnablement proportionné (donc pas 30 fois plus haut que le texte par exemple). De 2 à 4 fois plus haut que le texte convient parfaitement.



La mascotte

La mascotte de Logram représente un lynx, animal puissant et agile (note : mascotte décidée plus d'un an avant qu'on sache qu'Ubuntu 10.04 allait s'appeler Lucid Lynx).

Elle ne représente pas Logram, mais bien sa communauté. Elle est donc présente sur le site web de Logram, mais pas dans les oeuvres distribuées avec la distribution elle-même, ni dans la documentation.



Licence d'utilisation

Le logo simple, le logo complexe, le texte et le lynx sont sous Creative Commons By-Sa crédité au «Projet Logram : <http://www.logram-project.org>». Ils peuvent être utilisés librement et modifiés, à condition de redistribuer sous la même licence le fruit de ces modifications, dans le format original (ici le SVG).

Ce document peut être copié à volonté, redistribué, revendu, à condition de ne pas être modifié et de spécifier qu'il est en rapport avec le Projet Logram : <http://www.logram-project.org>.

Bien que ces images soient libre, une version modifiée autrement que d'une manière autorisée (comme le texte qui peut changer de couleur) ne peut être considéré comme une utilisation officielle. Vous êtes donc libre d'utiliser ces éléments en respectant la CC By Sa, mais une version non-modifiée est nécessaire à la reconnaissance officielle de ces éléments (votre site web listé dans la documentation, vos CD recommandés dans la partie téléchargement, votre forum lié au notre, etc).