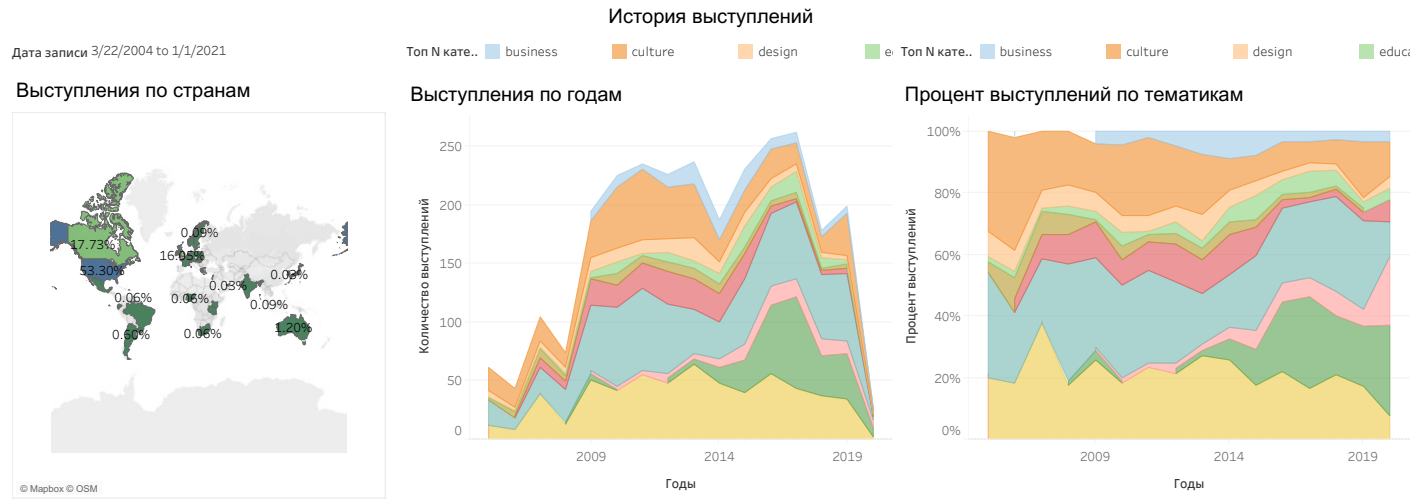


Презентация TED

История выступлений. Нижняя...	Тематики выступлений.	Авторы выступлений.	Категории конференций.
--------------------------------	-----------------------	---------------------	------------------------



- ### Выводы и наблюдения
1. Чаще всего выступления проходили в США - это около 60% всех выступлений на платформе TED.
 2. Было выделено 5 наиболее популярных категорий - культура, глобальные проблемы, наука, общество и технологии - они составляют довольно большой процент от всех выступлений, а в некоторые годы составляли около половины от всех выступлений.
 3. В период 2020 и 2021 года мы наблюдаем огромный спад в количестве выступлений - количество выступлений упало с 46 до 6 - это количество выступлений около 2% от пика, который наблюдался в 2017 году, масштаб па...

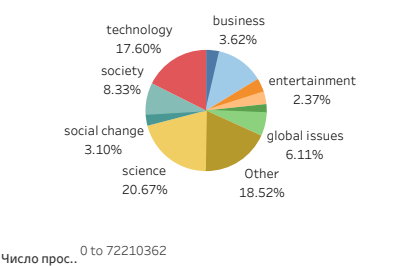
Презентация TED

История выступлений. Нижня...	Тематики выступлений.	Авторы выступлений.	Категории конференций.
-------------------------------	-----------------------	---------------------	------------------------

Дата записи
1/18/2006 to 6/26/2021

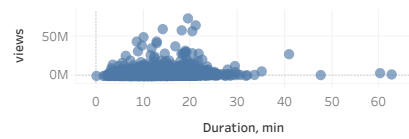
Тематики выступлений

Выступления по тематике

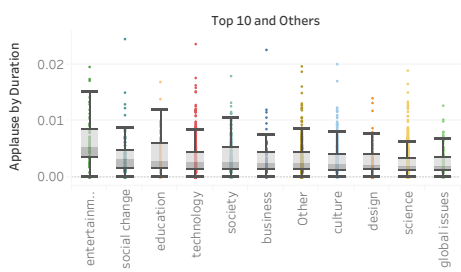


Число прос.. 0 to 72210362

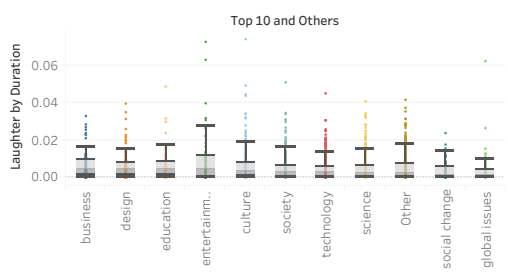
Связь длительности с просмотрами



Аплодисменты по тематикам



Смех по тематикам



Тематики и страны

Top 10 and Oth..	Top 3 countries		
	United States	Canada	UK
science	57.31%	24.20%	18.49%
culture	63.71%	16.13%	20.16%
Other	59.74%	24.76%	15.50%
technology	57.88%	22.95%	19.16%
society	68.78%	22.36%	8.86%
business	66.67%	8.27%	24.76%
entertainment	65.71%	24.20%	10.01%
global issues	60.48%	8.38%	31.14%
education	60.23%	11.63%	8.14%
design	61.53%	12.53%	24.04%
social change	62.64%	26.37%	10.99%

Выводы и наблюдения

1. Самые популярные выступления в категории science, больше всего выступлений именно на эту тему ...

Презентация TED

История выступлений. Нижняя...	Тематики выступлений.	Авторы выступлений.	Категории конференций.
--------------------------------	-----------------------	---------------------	------------------------

Авторы выступлений

Дата записи 1/18/2006 to 6/26/2021

Области деятельности авторов



Распределение числа выступлений



Категории .. Multiple values

N-категор.. 10

Выступления и число просмотров

title	description	event	
Do schools kill creativity?	Sir Ken Robinson makes an entertaining and profoundly mo...	TED2006	72,210,362
Your body language may shape who you are	(NOTE: Some of the findings presented in this talk have bee...	TEDGlobal 2012	63,588,711
Inside the mind of a master procrastinator	Tim Urban knows that procrastination doesn't make sense, ..	TED2016	58,772,054
How great leaders inspire action	Simon Sinek has a simple but powerful model for inspiratio...	TEDxPuget Sound	57,252,449
The power of vulnerability	Brené Brown studies human connection—our ability to em...	TEDxHouston	56,147,433

Авторы по числу выступлений

speaker_name	speaker_occupation	speaker_description	
Hans Rosling	Global health expert; data...	In Hans Rosling's hands, data sings. Global trends in health and economics come to vivid l...	10
Juan Enriquez	Author	Juan Enriquez thinks and writes about the profound changes that genomics and brain res...	8
Marco Tempest	Cyber illusionist	Using technology and an array of special effects, Marco Tempest develops immersive env...	7
Dan Ariely	Behavioral economist	Dan Ariely questions the forces that influence human behavior and the irrational ways w...	6
Rhodes	Performance poet	Performance artist and storyteller Rhodes has been called "the first 2-D poet." using image...	6

Выводы и наблюдения

1. Наиболее популярная область деятельности - писатель. Данная область деятельности у 72 спикеров.
2. Обычно авторы выступают на площадке только один раз - это около 90% всех выступлений. Чаще всего выступал Ганс Рослинг - 10 раз.
3. Чаще всего из дизайнеров выступал Том Вужек, суммарно 4 раза. Наименее просматриваемое выступление набрало 940 542 просмотра, Learn to use the 13th-century astrolabe, довольно нишевая тема, для выступления на такую тематику довольно много просмотров.

Презентация TED

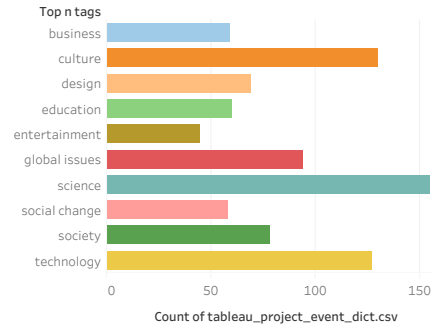
История выступлений. Нижня...	Тематики выступлений.	Авторы выступлений.	Категории конференций.
-------------------------------	-----------------------	---------------------	------------------------

Исследование категорий конференций

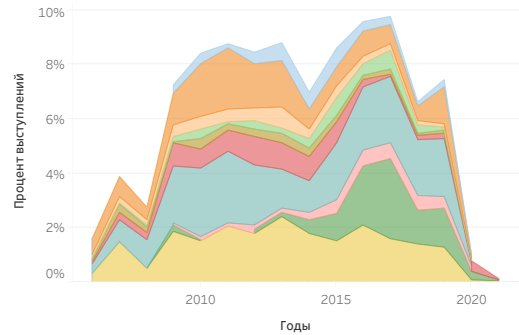
Даты записей
1/18/2006 to 6/26/2021

Топ n категорий
business culture design edu 10
N-категори...
Категории в "Другие"
Null activism africa ai

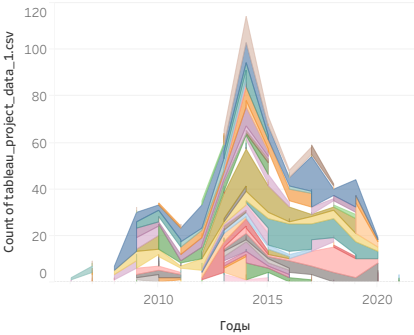
Количество конференций по категориям



Популярность категорий со временем



Как менялся состав категорий другие



Выводы и наблюдения

1. Конференции трудно делить по категориям, так как каждая конференция имеет несколько категорий, но можно подсчитать, какие категории являются самыми популярными - это science, culture и technology (по общему количеству конференций)
2. Исходя из второго графика - популярность каждой категории в общем росла, но к 2020 году количество всех выступлений сократилось, скорее всего это связано с невозможностью проводить большие конференции в это время в связи с локдаунами.
3. Поставив параметр времени на 2019 и 2021 год и посмотрев на 3 график можно заметить, что категорию "Другие" падение так же затронуло, но категория performance осталась на прежнем уровне, а категория personal growth немного выросла в популярности.