

logo

venda

login

imagem

texto

venda

inicial

logo

usuario

doces

imagem

imagem

imagem

colocar no carrinho

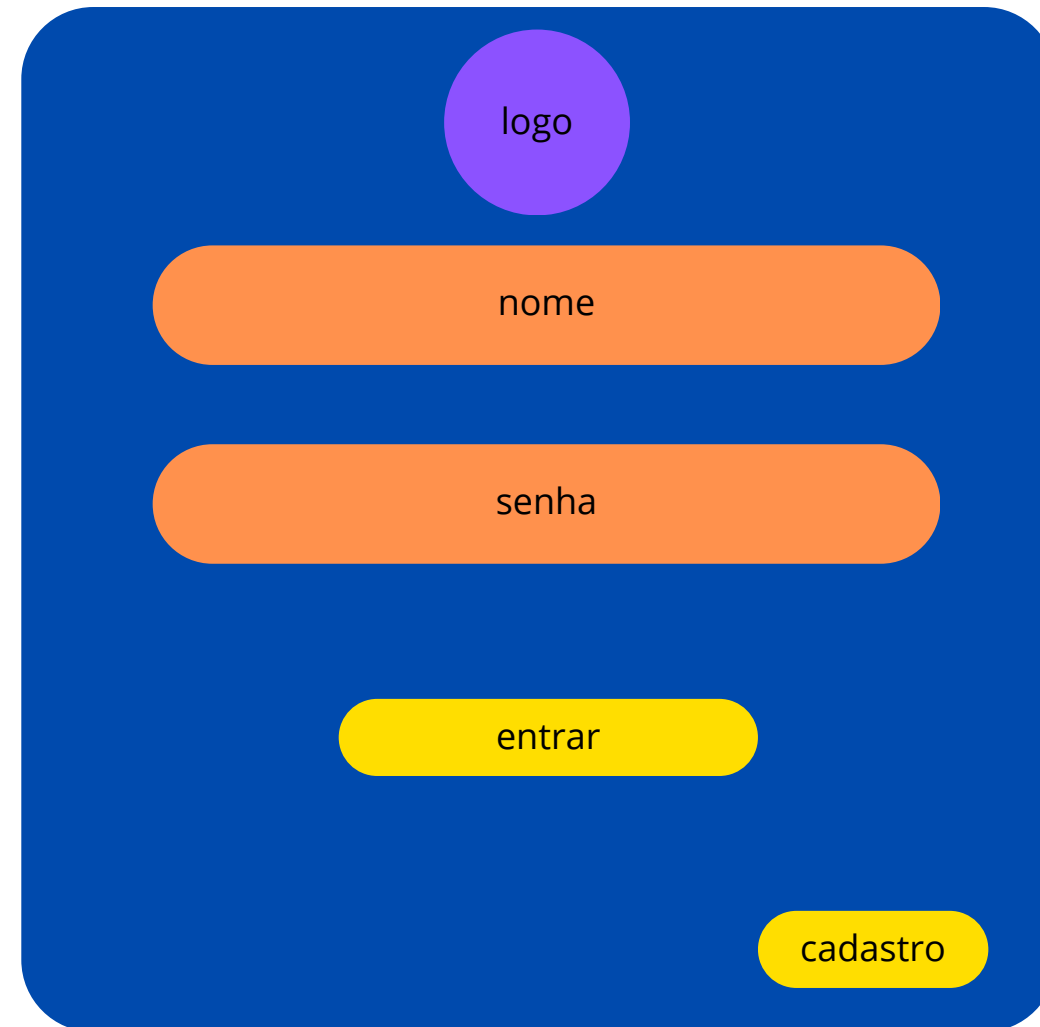
bombom

imagem

imagem

imagem

colocar no carrinho



A login form UI mockup on a dark blue background. It features a purple circular logo at the top, followed by two orange rounded rectangular input fields for 'nome' and 'senha'. Below these is a yellow rounded rectangular button labeled 'entrar', and a smaller yellow rounded rectangular button labeled 'cadastro' in the bottom right corner.

logo

nome

senha

entrar

cadastro

login

The image shows a registration form layout on a dark blue background. At the top, there is a light blue header bar with the word "cadastro". Below this, the form is organized into several sections. The first section contains four orange input fields arranged in a 2x2 grid: "nome", "sobrenome", "e-mail", and "data de nascimento". The second section is a light blue bar with the word "endereço". Below this, there are three orange input fields: "bairro", "rua", and "número da casa". The third section contains two orange input fields: "crie uma senha" and "repetir senha". At the bottom, there is a yellow button labeled "cadastrar".

cadastro

nome

sobrenome

e-mail

data de nascimento

endereço

bairro

rua

número da casa

crie uma senha

repetir senha

cadastrar



logo

vendas

dados do usuário

usuario

historico

carrinho

finalizar



modal doces



modal bombom

Dados da compra

doces

bombons

Endereço

bairro

rua

numero da casa

Total compra

Finalizar compra

modal carrinho de compras

PÁGINA INICIAL

Logo página inicial, apenas imagem (não leva para lugar nenhum quando clicada). Logo nas outras páginas leva de volta para a página principal

Botão (venda) abaixo do texto na tela inicial e botão no cabeçalho levam para a tela de vendas.

Botão login no cabeçalho da tela inicial leva para a página de login caso o usuário ainda não esteja cadastrado, caso ele esteja o botão leva para a página do usuário.

PÁGINA VENDAS

Botão (colocar no carrinho) abre o modal de “compras”.

PÁGINA LOGIN

Botão de login leva para a página inicial.

Botão de cadastro leva para o formulário de cadastro.

PÁGINA USUÁRIO

Botão onde leva o usuário a uma página onde ele poderá alterar seus dados ou deletar sua conta.

Botão para finalizar compra deve mostrar uma mensagem de sucesso ou erro.

PÁGINA CADASTRO

Após clicar no botão cadastrar, o usuário deve ser levado à página inicial.

Modal de vendas


Campo para adicionar a quantidade de produtos desejados manualmente.

Botões para aumentar ou diminuir a quantidade de produtos.


Botão de adicionar ao carrinho deve adicionar o que foi marcado ao carrinho.

!! BOTÕES !!

Botões de cadastro, login, adicionar ao carrinho e finalizar compra devem sempre exibir uma mensagem de sucesso ou erro.




Tudo em **AMARELO** é BOTÃO



Tudo em **AZUL ESCURO** é FORMULÁRIO



Tudo em **ROXO** é IMAGEM




Tudo em **VERMELHO ESCURO** é CHECKBOX



Tudo em **AZUL** é TEXTO ESTÁTICO



Tudo em **MAGENTA** é SEPARADOR/CABEÇARIO/RODAPÉ



Tudo em **LARANJA** é CAMPO DE INPUT



Tudo em **VERDE** é JANELA MODAL



Tudo em **ROSA** é TABELA COM DADOS DO BANCO

OS CAMPOS EM BRANCO SÃO OS DADOS QUE SERÃO ESTÁTICO OU TIRADOS DO BANCO DE DADOS.

PALETA DE CORES

#758F5E

#CDD5C6

#FBF2ED

#A9C9D4

#E8C4C6

#EBCFB9

#F24194

#F244C4

#57B7F2

#F2D377

 Copiar

DER

