



Móveis para Hospitais, Laboratórios e Clínicas

---

# CATÁLOGO 2023

LONDRINA, PARANÁ

ALL RIGHT RESERVED - MOV MED

# QUEM SOMOS NÓS

---



A empresa MOVMED pertence ao grupo Metal Solution, indústria especializada na fabricação de móveis para Laboratórios, Clínicas e Hospitais, com mais de 13 anos no mercado, sendo referência na distribuição para todo o território nacional.

# SUMÁRIO

<b>POLTRONA DESCANSO (STANDARD) (MSB0071)</b>	<b>05</b>
<b>POLTRONA DESCANSO (METAL COMFORT)</b>	<b>06</b>
<b>POLTRONA DESCANSO (LUXO) (MSB0021)</b>	<b>07</b>
<b>POLTRONA PARA HEMODIÁLISE OU COLETA DE SANGUE (STANDARD) (MSB0070)</b>	<b>08</b>
<b>POLTRONA HEMODIÁLISE OU COLETA DE SANGUE (METAL COMFORT)</b>	<b>09</b>
<b>POLTRONA HEMODIÁLISE OU COLETA DE SANGUE (LUXO) (MSB0018)</b>	<b>10</b>
<b>POLTRONA HEMODIÁLISE OU COLETA DE SANGUE COM BANDEJA (MSB0018)</b>	<b>11</b>
<b>POLTRONA ESTÉTICA</b>	<b>12</b>
<b>CADEIRA COLETA DE SANGUE BRAÇO LATERAL (MSB0024)</b>	<b>13</b>
<b>CADEIRA COLETA DE SANGUE BRAÇO FRONTAL (MSB0025)</b>	<b>14</b>
<b>CADEIRA PARA COLETA DE SANGUE BRAÇO FRONTAL COMFORT (MSB0026)</b>	<b>15</b>
<b>BIOMBO DUPLO (MSB0042)</b>	<b>16</b>
<b>BIOMBO TRIPLO (MSB0042)</b>	<b>17</b>
<b>BRAÇADEIRA PARA INJEÇÃO INOX (MSB0053)</b>	<b>18</b>
<b>BRAÇADEIRA PARA INJEÇÃO ESMALTADA (MSB0053)</b>	<b>19</b>
<b>CARRO CURATIVO ESMALTADO SIMPLES (MSB0040.01.ES)</b>	<b>20</b>
<b>CARRO CURATIVO ESMALTADO COM BALDE E BACIA (MSB0040.01.ES)</b>	<b>21</b>
<b>CARRO CURATIVO INOX SIMPLES (MSB0041.01.IN)</b>	<b>22</b>
<b>CARRO CURATIVO INOX COM BALDE E BACIA (MSB0041.01.IN)</b>	<b>23</b>

# SUMÁRIO

MESA GINECOLÓGICA SIMPLES (MSB0008)	24
ESCADINHA 02 DEGRAUS ESMALTADA (MSB0017)	25
ESCADINHA 02 DEGRAUS INOX (MSB0017.IN)	26
FOCO CLÍNICO (MSB0048)	27
MESA PARA EXAME CLÍNICO (MSB0001)	28
MESA PARA EXAME CLÍNICO PEDIÁTRICO	29
CARRO MACA PADIOLA (MSB0010)	30
CARRO MACA PADIOLA (MSB0011)	31
MOCHO SIMPLES ESMALTADO (MSB0028)	32
MOCHO SIMPLES INOX (MSB0028)	33
MOCHO COM ENCOSTO E RODÍZIO (MSB0028)	34
SUPORTE PARA SACO HAMPER INOX (MSB0046.01.IN)	35
SUPORTE PARA SACO HAMPER ESMALTADO (MSB0046.01.ES)	36
SUPORTE PARA SORO FIXO (MSB0044)	37
SUPORTE PARA SORO ALTURA REGULÁVEL (MSB0044)	38
MESA AUXILIAR ESMALTADA (MSB0031)	39
MESA AUXILIAR INOX (MSB0033)	40
MESA DE MAYO (MSB0039)	41
MESA DE REFEIÇÃO SIMPLES (MSB0037)	42

#### DESCRIÇÃO DO PRODUTO

- Reclinável em até 04 posições
- Estrutura em tubo de aço redondo de 1" x 1.20mm e 1" ¼ x 1.20mm
- Encosto, assento e descansa pés estofados em espuma D23R com 70mm de espessura, revestidos em Corano
- Movimentos simultâneos do encosto e descansa pés comandados por meio de alavanca lateral
- Pés com ponteiros plásticos (Opções: com rodízios, bandeja e suporte de soro)
- Tratamento anti-ferruginoso, pintura eletrostática à pó
- Dimensão Deitada.: 1,62 x 0,75 x 0,55 (C x L x A)
- Sentada: 0,95 x 0,75 x 1,20 (CxLxA)
- Assento Livre: 0,55 cm (L)
- Largura Assento (Interno): 0,53 cm
- Cores disponíveis: Azul céu, Azul Royal, Azul Marinho, Bruma, Bege, Cinza, Asfalto, Tema Infantil, Laranja, Vermelho, Verde Bebê, Branco e Preto
- Capacidade Aprox.: Até 150kg

## POLTRONA DESCANSO



PRODUTO REGISTRADO PELA ANVISA

## DESCRIÇÃO DO PRODUTO

- Reclinável em até 04 posições
- Estrutura em tubo de aço redondo de 1" x 1.20mm e 1" ¼ x 1.20mm
- Encosto, assento e descansa pés estofados em espuma D23R com 70mm de espessura, revestidos em Corano
- Movimentos simultâneos do encosto e descansa pés comandados por meio de alavanca lateral
- Pés com ponteiros plásticos (Opções: com rodízios, bandeja e suporte de soro)
- Tratamento anti-ferruginoso, pintura eletrostática à pó
- Dimensão Deitada.: 1,62 x 0,75 x 0,55 (C x L x A)
- Sentada: 0,95 x 0,75 x 1,20 (C x L x A)
- Assento Livre: 0,55 cm (L)
- Cores disponíveis: Azul céu, Azul Royal, Azul Marinho, Bruma, Bege, Cinza, Asfalto, Tema Infantil, Laranja, Vermelho, Verde Bebê, Branco e Preto
- Capacidade Aprox.: Até 150kg

## POLTRONA DESCANSO



PRODUTO REGISTRADO PELA ANVISA

#### DESCRIÇÃO DO PRODUTO

- Reclinável em até 04 posições
- Estrutura em tubo de aço redondo de 1"
- Base em tubos pintados de 1"1/4
- Assento, encosto, braços e descanso para os pés estofados em espuma, revestidos em Corano
- Encosto, braços e descanso pés reclináveis por meio de alavanca lateral
- Pés com ponteiros plásticos (Opções: com rodízios, bandeja e suporte de soro)
- Dimensões: Deitada: 1,75 x 0,77 x 0,55 (C x L x A)
- Sentada: 1,03 x 0,77 x 1,25 (C x L x A)
- Assento Livre: 0,55 cm (L)
- Tratamento anti-ferruginoso, pintura eletrostática à pó
- Cores disponíveis: Azul céu, Azul Royal, Azul Marinho, Bruma, Bege, Cinza, Asfalto, Tema Infantil, Laranja, Vermelho, Verde Bebê, Branco e Preto
- Capacidade Aprox.: Até 150kg

## POLTRONA DESCANSO



PRODUTO REGISTRADO PELA ANVISA

### DESCRIÇÃO DO PRODUTO

- Reclinável em até 04 posições
- Estrutura em tubo de aço redondo de 1" x 1.20mm e 1" ¼ x 1.20mm
- Encosto, assento e descansa pés estofados em espuma D23R com 70mm de espessura, revestidos em Corano
- Assento, encosto, braços e descanso para os pés com estofo em espuma, revestidos em Corano
- Movimentos simultâneos de encosto e descansa pés por meio e alavanca lateral
- Pés com ponteiras plásticas (Opções: com rodízios, bandeja e suporte de soro)
- Braçadeiras para coleta de sangue em aço inoxidável com capa estofada e regulação de altura por manípulos
- Tratamento anti-ferruginoso, pintura eletrostática à pó
- Cores disponíveis: Azul céu, Azul Royal, Azul Marinho, Bruma, Bege, Cinza, Asfalto, Tema Infantil, Laranja, Vermelho, Verde Bebê, Branco e Preto
- Dimensão Deitada.: 1,62 x 0,75 x 0,55 (C x L x A)
- Sentada: 0,95 x 0,75 x 1,20 (C x L x A)
- Assento Livre: 0,55 cm (L)
- Capacidade Aprox.: Até 150kg

## POLTRONA HEMODIÁLISE OU COLETA DE SANGUE



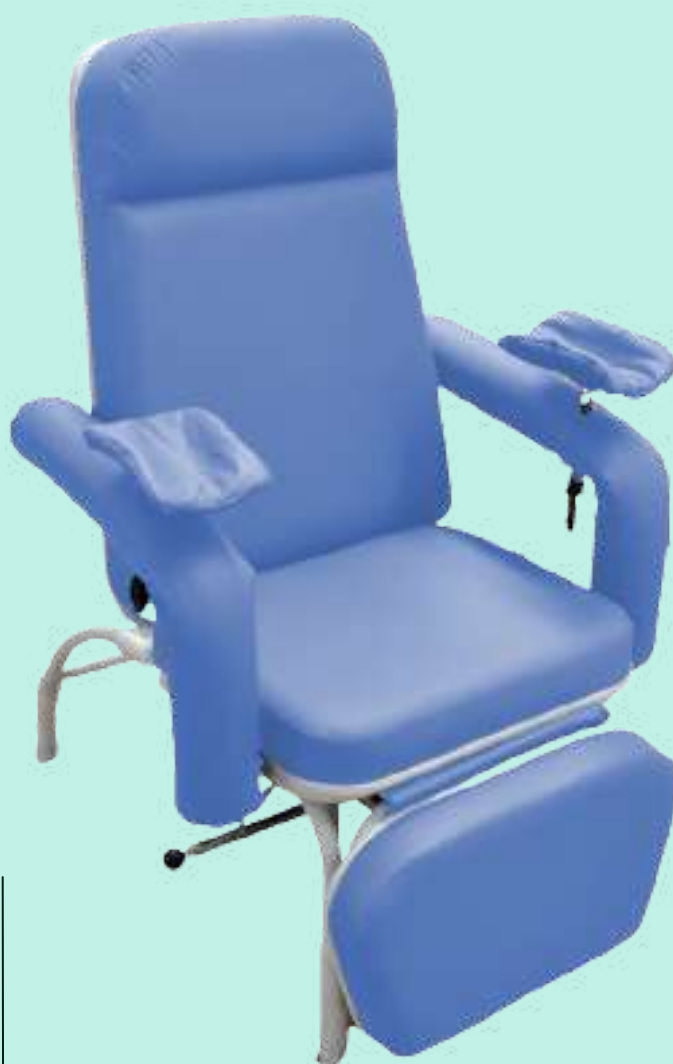
PRODUTO REGISTRADO PELA ANVISA



### DESCRIÇÃO DO PRODUTO

- Reclinável em até 04 posições
- Estrutura em tubo de aço redondo de 1" x 1.20mm e 1" ¼ x 1.20mm
- Encosto, assento e descansa pés estofados em espuma D23R com 70mm de espessura, revestidos em Corano
- Assento, encosto, braços e descanso para os pés estofados em espuma, revestidos em Corano
- Pés com ponteiras plásticas (Opções: com rodízios, bandeja e suporte de soro)
- Movimentos simultâneos de encosto e descansa pés comandado por meio e alavanca lateral
- Braçadeiras para coleta de sangue em aço inoxidável com capa estofada e regulação de altura por manípulos
- Tratamento anti-ferruginoso, pintura eletrostática à pó
- Cores disponíveis: Azul céu, Azul Royal, Azul Marinho, Bruma, Bege, Cinza, Asfalto, Tema Infantil, Laranja, Vermelho, Verde Bebê, Branco e Preto
- Dimensão Deitada.: 1,62 x 0,75 x 0,55 (C x L x A)
- Sentada: 0,95 x 0,75 x 1,20 (C x L x A)
- Assento Livre: 0,55 cm (L)
- Capacidade Aprox.: Até 150kg

## POLTRONA HEMODIÁLISE OU COLETA DE SANGUE



PRODUTO REGISTRADO PELA ANVISA

**LUXO (MSB0018)**

#### DESCRIÇÃO DO PRODUTO

- Reclinável em até 04 posições
- Estrutura em tubo de aço redondo de 1"
- Base em tubos pintados de 1"1/4
- Assento, encosto, braços e descanso para os pés estofados em espuma, revestidos em Corano
- Pés com ponteiros plásticos (Opções: com rodízios, bandeja e suporte de soro)
- Braçadeiras para coleta de sangue em aço com capa estofada e com regulagem de altura por meio de manípulos
- Encosto, braços e descanso pés reclináveis por meio de alavanca lateral
- Dimensões: Deitada: 1,75 x 0,77 x 0,55m (C x L x A)
- Sentada: 1,03 x 0,77 x 1,25m (C x L x A)
- Assento Livre: 0,55 cm (L)
- Tratamento anti-ferruginoso, pintura eletrostática à pó
- Cores disponíveis: Azul céu, Azul Royal, Azul Marinho, Bruma, Bege, Cinza, Asfalto, Tema Infantil, Laranja, Vermelho, Verde Bebê, Branco e Preto
- Capacidade Aprox.: Até 150kg

MOV MED

## POLTRONA HEMODIÁLISE OU COLETA DE SANGUE



PRODUTO REGISTRADO PELA ANVISA

**LUXO (MSB0018)**

#### DESCRIÇÃO DO PRODUTO

- Reclinável em até 04 posições
- Estrutura em tubo de aço redondo de 1"
- Base em tubos pintados de 1"1/4
- Assento, encosto, braços e descanso para os pés estofados em espuma, revestidos em Corano
- Pés com ponteiros plásticos (Opções: com rodízios, bandeja e suporte de soro)
- Braçadeiras para coleta de sangue em aço com capa estofada e com regulagem de altura por meio de manípulos
- Encosto, braços e descanso pés reclináveis por meio de alavanca lateral
- Dimensões: Deitada: 1,75 x 0,77 x 0,55m (C x L x A)
- Sentada: 1,03 x 0,77 x 1,25m (C x L x A)
- Assento Livre: 0,55 cm (L)
- Tratamento anti-ferruginoso, pintura eletrostática à pó
- Cores disponíveis: Azul céu, Azul Royal, Azul Marinho, Bruma, Bege, Cinza, Asfalto, Tema Infantil, Laranja, Vermelho, Verde Bebê, Branco e Preto
- Capacidade Aprox.: Até 150kg

MOV MED

## POLTRONA HEMODIÁLISE OU COLETA DE SANGUE COM BANDEJA



PRODUTO REGISTRADO PELA ANVISA

(MSB0019)

## DESCRIÇÃO DO PRODUTO

- Reclinável em até 04 posições
- Estrutura em tubo de aço redondo de 1"
- Base em tubos pintados de 1"1/4
- Assento, encosto, braços e descanso para os pés estofados em espuma, revestidos em Corano
- Pés com ponteiros plásticos (Opções: com rodízios, bandeja e suporte de soro)
- Encosto, braços e descanso pés reclináveis por meio de alavanca lateral
- Dimensões: Deitada: 1,75 x 0,77 x 0,55m (C x L x A)
- Sentada: 1,03 x 0,77 x 1,25m (C x L x A)
- Assento Livre: 0,55 cm (L)
- Tratamento anti-ferruginoso, pintura eletrostática à pó
- Cores disponíveis: Azul céu, Azul Royal, Azul Marinho, Bruma, Bege, Cinza, Asfalto, Tema Infantil, Laranja, Vermelho, Verde Bebê, Branco e Preto
- Capacidade Aprox.: Até 120kg

## POLTRONA ESTÉTICA




PRODUTO REGISTRADO PELA ANVISA

## DESCRIÇÃO DO PRODUTO

- Construído em tubos pintados 7/8"; ou metalon 20x20
- Pés com ponteiros plásticos
- Assento, encosto, braço frontal e descanso para os pés estofados em espuma, revestidos em Corano
- Tratamento anti-ferruginoso, pintura eletrostática à pó
- Dimensões: 0,45 x 0,55 x 0,90m; (L x C x A)
- Cores disponíveis: Azul céu, Azul Royal, Azul Marinho, Bruma, Bege, Cinza, Asfalto, Tema Infantil, Laranja, Vermelho, Verde Bebê, Branco e Preto
- Capacidade Aprox.: Até 150kg

## CADEIRA PARA COLETA DE SANGUE BRAÇO LATERAL



PRODUTO REGISTRADO PELA ANVISA

## DESCRIÇÃO DO PRODUTO

- Construído em tubos pintados 7/8"; ou metalon 20x20
- Pés com ponteiros plásticos
- Assento, encosto, braço frontal e descanso para os pés estofados em espuma, revestidos em Corano
- Tratamento anti-ferruginoso, pintura eletrostática à pó
- Dimensões: 0,45 x 0,55 x 0,90m; (L x C x A)
- Cores disponíveis: Azul céu, Azul Royal, Azul Marinho, Bruma, Bege, Cinza, Asfalto, Tema Infantil, Laranja, Vermelho, Verde Bebê, Branco e Preto
- Capacidade Aprox.: Até 150kg

## CADEIRA PARA COLETA DE SANGUE BRAÇO FRONTAL



PRODUTO REGISTRADO PELA ANVISA

## DESCRIÇÃO DO PRODUTO

- Construído em tubos pintados 7/8"; ou metalon 20x20
- Pés com ponteiros plásticos
- Assento, encosto, braço frontal e descanso para os pés estofados em espuma, revestidos em Corano
- Tratamento anti-ferruginoso, pintura eletrostática à pó
- Dimensões: 0,45 x 0,55 x 0,90m; (L x C x A)
- Cores disponíveis: Azul céu, Azul Royal, Azul Marinho, Bruma, Bege, Cinza, Asfalto, Tema Infantil, Laranja, Vermelho, Verde Bebê, Branco e Preto
- Capacidade Aprox.: Até 120kg

## CADEIRA PARA COLETA DE SANGUE BRAÇO FRONTAL



PRODUTO REGISTRADO PELA ANVISA

—MSB (0042)

## DESCRIÇÃO DO PRODUTO

- **Estrutura:** Confeccionada em tubo de aço carbono de  $\varnothing \frac{3}{4} \times 1,20$  mm
- **Estrutura:** inox ou esmaltada
- **Cortinado:** Algodão cru ou lona plástica
- **Pés:** Confeccionados em tubo de aço carbono de  $\varnothing \frac{3}{4} \times 1,20$  mm com ponteiros de borracha e rodízios giratórios de  $\varnothing 2"$  nas bandeiras laterais
- **Acabamento:** Em pintura eletrostática a pó com anterior tratamento anti-ferruginoso, secagem em estufa
- **Dimensões:** aberto  $1,20 \times 0,47 \times 1,80$  (C x L x A)
- **Fechado**  $0,66 \times 0,47 \times 1,80$
- **Peso:** 9kg

# BIOMBO DUPLO



PRODUTO REGISTRADO PELA ANVISA



## DESCRIÇÃO DO PRODUTO

- **Estrutura:** Confeccionada em tubo de aço carbono de  $\varnothing \frac{3}{4} \times 1,20$  mm
- **Estrutura:** inox ou esmaltada
- **Algodão cru ou lona plástica**
- **Pés:** Confeccionados em tubo de aço carbono de  $\varnothing \frac{3}{4} \times 1,20$  mm com ponteiros de borracha e com 01, 02 ou 04 rodízios giratórios de  $\varnothing 2"$  nas bandeiras laterais
- **Acabamento:** Em pintura eletrostática a pó com anterior tratamento anti-ferruginoso, secagem em estufa
- **Dimensões:** Fechado  $0,66 \times 0,20 \times 1,80$  (L x C x A)
- **Aberto**  $1,80 \times 0,20 \times 1,80$  (LxCxA)
- **Peso:** 15kg

## BIOMBO TRIPLO



PRODUTO REGISTRADO PELA ANVISA

## DESCRIÇÃO DO PRODUTO

- Construída em tripé metálico 25x25 (Opções: tripé ou quadripé fundido)
- Estrutura em tubo de aço 7/8 e tubos pintados
- Haste em tubo 3/4 cromado, ou inox
- Concha em inox revestida e Corano
- Cores disponíveis: Azul céu, Azul Royal, Azul Marinho, Bruma, Bege, Cinza, Asfalto, Tema Infantil, Laranja, Vermelho, Verde Bebê, Branco e Preto
- Altura regulável através de manípulo
- Tratamento anti-ferruginoso, pintura eletrostática à pó

## BRAÇADEIRA PARA INJEÇÃO EM INOX



PRODUTO REGISTRADO PELA ANVISA

## DESCRIÇÃO DO PRODUTO

- Construída em tripé metálico 25x25 (Opções: tripé ou quadripé fundido)
- Estrutura em tubo de aço 7/8 e tubos pintados
- Haste em tubo 3/4 cromado esmaltado
- Concha esmaltada revestida e Corano
- Cores disponíveis: Azul céu, Azul Royal, Azul Marinho, Bruma, Bege, Cinza, Asfalto, Tema Infantil, Laranja, Vermelho, Verde Bebê, Branco e Preto
- Altura regulável através de manípulo
- Tratamento anti-ferruginoso, pintura eletrostática à pó

## BRAÇADEIRA PARA INJEÇÃO ESMALTADA



PRODUTO REGISTRADO PELA ANVISA

## DESCRIÇÃO DO PRODUTO

- Pés em tubos 7/8"
- Tampo e prateleira em chapa 1,20mm esmaltado
- Pés com rodízios bola 2"
- Varanda em ferro maciço 3/16
- Puxador em tubo 3/4"
- Dimensões: 0,40 x 0,80 x 0,80m; (L x C x A)
- Tratamento anti-ferruginoso, pintura eletrostática à pó

## CARRO CURATIVO ESMALTADO SIMPLES



PRODUTO REGISTRADO PELA ANVISA

## DESCRIÇÃO DO PRODUTO

- Pés em tubos 7/8"
- Tampo e prateleira em chapa 1,20mm esmaltado
- Pés com rodízios bola 2"
- Varanda em ferro maciço 3/16
- Puxador em tubo 3/4"
- Dimensões: 0,40 x 0,80 x 0,80m; (L x C x A)
- Tratamento anti-ferruginoso, pintura eletrostática à pó
- Balde e bacia em inox (Opções retráteis)

## CARRO CURATIVO ESMALTADO COM BALDE E BACIA



PRODUTO REGISTRADO PELA ANVISA

## DESCRIÇÃO DO PRODUTO

- Pés em tubos inox 7/8"
- Tampo e prateleira em chapa 1,20mm inox
- Pés com rodízios bola 2"
- Varanda em ferro maciço 3/16
- Puxador em tubo inoxidável 3/4"
- Dimensões: 0,40 x 0,80 x 0,80m (L x C x A)
- Tratamento anti-ferruginoso, pintura eletrostática à pó

## CARRO CURATIVO INOX SIMPLES



PRODUTO REGISTRADO PELA ANVISA

## DESCRIÇÃO DO PRODUTO

- Pés em tubos 7/8"
- Tampo e prateleira em chapa 1,20mm inox
- Pés com rodízios bola 2"
- Varanda em ferro maciço 3/16
- Puxador em tubo 3/4"
- Dimensões: 0,40 x 0,80 x 0,80m (L x C x A)
- Tratamento anti-ferruginoso, pintura eletrostática à pó
- Balde e bacia em inox (Opções retráteis)

## CARRO CURATIVO INOX COM BALDE E BACIA



REGISTRO ANVISA

## DESCRIÇÃO DO PRODUTO

- Construída em tubos inox de 1"
- Leito estofado dividido em três partes
- Encosto regulável e apoio para os pés
- Assento fixo
- Pés com ponteiros plásticos
- Dimensões : 1,80 x 0,50 x 0,88m (C x L x A)
- Revestimento em Courano
- Opções: esmaltada
- Gaveta para escoamento inox
- Tratamento anti-ferruginoso, pintura eletrostática à pó
- Capacidade Aprox.: Até 120kg

## MESA GINECOLÓGICA SIMPLES



PRODUTO REGISTRADO PELA ANVISA



## DESCRIÇÃO DO PRODUTO

- Estrutura construída em tubos aço carbono 3/4"
- Estrutura esmaltada
- Dois degraus em MDF com piso antiderrapante
- Pés com ponteiros de borracha
- Dimensões aprox.: 0,20 x 0,35 x 0,40m (L x C x A)
- Tratamento anti-ferruginoso, pintura eletrostática à pó
- Capacidade Aprox.: Até 120kg

## ESCADINHA 02 DEGRAUS ESMALTADA



PRODUTO REGISTRADO PELA ANVISA

## DESCRIÇÃO DO PRODUTO

- Estrutura construída em tubos aço inox 3/4"
- Estrutura em inox
- Dois degraus em MDF com piso antiderrapante
- Pés com ponteiros de borracha
- Dimensões aprox.: 0,20 x 0,35 x 0,40m (L x C x A)
- Tratamento anti-ferruginoso
- Capacidade Aprox.: Até 120kg

## ESCADINHA 02 DEGRAUS INOX



PRODUTO REGISTRADO PELA ANVISA

(MSB0048)

## DESCRIÇÃO DO PRODUTO

- Base em tripé de tubo de aço quadrado
- Coluna em tubo de aço redondo
- Haste flexível em tubo de aço redondo cromado
- Altura regulável por meio de manípulo
- Foco protetor em chapa de aço
- Pés com rodízios giratórios de bola 2"
- Voltagem: Bivolt (110 ou 220 volts)
- Dimensões: Altura mínima de 1.250 mm e máxima de 1.600 mm
- Tratamento anti-ferruginoso, pintura eletrostática à pó
- Acompanha lâmpada Led ou di-cróica

## FOCO CLÍNICO



PRODUTO REGISTRADO PELA ANVISA

(MSB00001)

## DESCRIÇÃO DO PRODUTO

- Construída em tubos pintados de 1 ¼ "
- Leito estofado com espuma D26
- Cabeceira regulável
- Revestimento em Corano
- Pés com ponteiros plásticos
- Dimensões: 1,80 x 0,60 x 0,80m (C x L x A)
- (Larguras opcionais: 0,65 / 0,70 / 0,80m)
- Tratamento anti-ferruginoso, pintura eletrostática à pó
- Opções: Suporte para papel, estrutura em inox, leito totalmente fixo, com rodízio
- Suporta até 120kg

## MESA PARA EXAME CLÍNICO



PRODUTO REGISTRADO PELA ANVISA

(MSB00001)

## DESCRIÇÃO DO PRODUTO

- Construída em tubos pintados de 1 ¼ "
- Leito estofado com espuma D26
- Cabeceira regulável
- Revestimento em Corano
- Pés com ponteiros plásticos
- Dimensões: 1,80 x 0,60 x 0,80m (C x L x A)
- (Larguras opcionais: 0,65 / 0,70 / 0,80m)
- Tratamento anti-ferruginoso, pintura eletrostática à pó
- Opções: Suporte para papel, estrutura em inox, leito totalmente fixo, com rodízio
- Suporta até 120kg

## MESA PARA EXAME CLÍNICO PEDIÁTRICO



PRODUTO REGISTRADO PELA ANVISA

(MSB0010)

## DESCRIÇÃO DO PRODUTO

- Estrutura construída em tubos de aço carbono de 1 ¼ ”
- Leito estofado com espuma D26 (Opções: leito em chapa inox ou removível)
- Grades laterais
- Cabeceira regulável
- Revestimento em Corano
- Dimensões: 1,80 x 0,60 x 0,80m (C x L x A)
- Tratamento anti-ferruginoso, pintura eletrostática à pó
- Opções: Total em inox ou esmaltada
- Acompanha suporte de soro
- Suporta até 120kg

## CARRO MACA PADIOLA



PRODUTO REGISTRADO PELA ANVISA

(MSB0010)

## DESCRIÇÃO DO PRODUTO

- Estrutura construída em tubos de aço carbono de 1 ¼ ”
- Leito estofado com espuma D26 (Opções: leito em chapa inox ou removível)
- Grades laterais
- Cabeceira regulável
- Revestimento em Corano
- Dimensões: 1,80 x 0,60 x 0,80m (C x L x A)
- Tratamento anti-ferruginoso, pintura eletrostática à pó
- Opções: Total em inox ou esmaltada
- Acompanha suporte de soro
- Suporta até 120kg

## CARRO MACA PADIOLA EM INOX



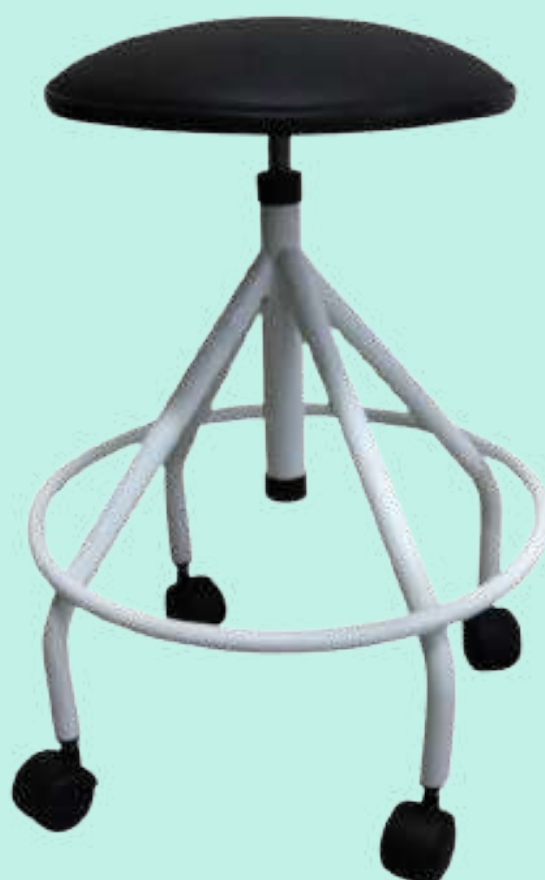
PRODUTO REGISTRADO PELA ANVISA

(MSB0028)

## DESCRIÇÃO DO PRODUTO

- Construído em aço cromado de 7/8"
- Assento giratório estofado com 0,35 m de diâmetro
- Altura regulável
- Revestimento em Corano
- Quatro pés com rodízio (Opção com ponteiros plásticos)
- Apoio para os pés em inox 5/8"
- Altura mínima 0,50m e máxima 0,70m
- Tratamento anti-ferruginoso, pintura eletrostática à pó
- Suporta até 120kg

## MOCHO SIMPLES ESMALTADO



PRODUTO REGISTRADO PELA ANVISA



(MSB0028)

## DESCRIÇÃO DO PRODUTO

- Construído em tubos aço inox de 7/8"
- Assento giratório estofado com 0,35 m de diâmetro
- Altura regulável
- Revestimento em Corano
- Quatro pés com rodízio (Opção com ponteiros plásticos)
- Apoio para os pés em inox 5/8"
- Altura mínima 0,50m e máxima 0,70m
- Tratamento anti-ferruginoso, pintura eletrostática à pó
- Suporta até 120kg

## MOCHO SIMPLES INOX



PRODUTO REGISTRADO PELA ANVISA

(MSB0028)

## DESCRIÇÃO DO PRODUTO

- Construído em tubos pintados de 7/8"
- Assento giratório estofado com 0,35 m de diâmetro
- Encosto estofado fixo ao assento
- Altura regulável
- Revestimento em Corano
- Quatro pés com rodízio
- Apoio para os pés em tubo 5/8"
- Altura mínima 0,50m e máxima 0,70m
- Tratamento anti-ferruginoso, pintura eletrostática à pó
- Opções: Total em inox ou esmaltada
- Suporta até 120kg

## MOCHO COM ENCOSTO E RODÍZIO



PRODUTO REGISTRADO PELA ANVISA

(MSB0046.01.IN)

## DESCRIÇÃO DO PRODUTO

- Estrutura em inox 3/4
- Acompanhado com saco em algodão cru 100 litros
- Pés com rodízios de bola 2"
- Tratamento anti-ferruginoso, pintura eletrostática à pó

## SUORTE PARA SACO HAMPER INOX



PRODUTO REGISTRADO PELA ANVISA

(MSB0046.01.ES)

## DESCRIÇÃO DO PRODUTO

- Estrutura em aço cromado 3/4
- Acompanhado com saco em algodão cru 100 litros
- Pés com rodízios de bola 2"
- Tratamento anti-ferruginoso, pintura eletrostática à pó

## SUORTE PARA SACO HAMPER ESMALTADO



PRODUTO REGISTRADO PELA ANVISA

(MSB0044)

## DESCRIÇÃO DO PRODUTO

- Estrutura confeccionada aço cromado de 7/8 x 1,20 mm
- Com 04 ganchos ferro mec. 5/16  
(Opção com ganchos em cruz)
- Pés com rodízios de bola 2"
- Dimensões: pés 40 x 40 x :1,96m  
(C x L x A)
- Tratamento anti-ferruginoso, pintura eletrostática à pó
- Opções total inox ou esmaltado
- Peso: 5 kg

## SUPORTE PARA SORO FIXO



PRODUTO REGISTRADO PELA ANVISA

(MSB0044)

## DESCRIÇÃO DO PRODUTO

- Estrutura confeccionada aço cromado de 7/8 x 1,20 mm
- Haste com tubo 5/8 cromada ou em inox
- Com 04 ganchos ferro mec. 5/16  
(Opção com ganchos em cruz)
- Pés com rodízios de bola 2"
- Dimensões min: 1,00 x e máx. 1,65  
(C x L x A)
- Tratamento anti-ferruginoso, pintura eletrostática à pó
- Opções: total inox ou esmaltado, quadripé fundido
- Peso: 5 kg

## SUPORTE PARA SORO ALTURA REGULÁVEL



PRODUTO REGISTRADO PELA ANVISA

(MSB0031)

## DESCRIÇÃO DO PRODUTO

- Pés em aço cromado 7/8"
- Tampo e prateleira em chapa 1,20mm
- Pés com rodízios de bola 2" (Opção sem rodízio)
- Dimensões: 0,40 x 0,60 x 0,80m (C x L x A)
- Tratamento anti-ferruginoso, pintura eletrostática à pó

## MESA AUXILIAR ESMALTADA



PRODUTO REGISTRADO PELA ANVISA

(MSB0033)

## DESCRIÇÃO DO PRODUTO

- Pés em aço inox 7/8"
- Tampo e prateleira em chapa 1,20mm
- Pés com rodízios de bola 2" (Opção sem rodízio ou com varanda)
- Dimensões: 0,40 x 0,60 x 0,80m (C x L x A)
- Tratamento anti-ferruginoso, pintura eletrostática à pó

## MESA AUXILIAR INOX



PRODUTO REGISTRADO PELA ANVISA



(MSB0039)

## DESCRIÇÃO DO PRODUTO

- Estrutura em tubo 1" (Opções total inox ou esmaltada)
- Bandeja inox removível 48 x 33 cm
- Altura regulável, haste em tubo 5/8"
- Pés com rodízios de bola 2"
- Dimensões 0,63 x 0,50m (C x L)
- Altura: 0,85 à 1,20m
- Tratamento anti-ferruginoso, pintura eletrostática à pó

## MESA DE MAYO



PRODUTO REGISTRADO PELA ANVISA

(MSB0037)

## DESCRIÇÃO DO PRODUTO

- Estrutura em tubos 7/8" ou metalon 20x20
- Tampo em MDF com regulagem de altura, através de manípulo
- Haste em tubo 5/8" aço cromado
- Pés dianteiros com rodízios de bola 2"
- Pés traseiros com ponteiros plásticos
- Dimensões: Tampo: 0,40 x 0,60m (L x C)
- Tratamento anti-ferruginoso, pintura eletrostática à pó

## MESA REFEIÇÃO SIMPLES



PRODUTO REGISTRADO PELA ANVISA