

ПАЦИЕНТ

Жалобы:

Односторонний прогрессирующий экзофтальм;

Смещение глаза относительно анатомической оси;

Отклонение глаза от анатомической оси;

Ограничение подвижности глаза;

Снижение остроты зрения или появление скотом на периметрии при прозрачности оптических сред и отсутствии офтальмоскопических изменений, объясняющих эти изменения;

Пальпируемое в орбите новообразование;

Ограничение репозиции глазного яблока;


Проникающее ранение орбиты в анамнезе

Двоение


Приложение 2.3 к приложению 8.


Назначение КТ/МРТ при подозрении на злокачественное новообразование глазницы

КОД ДИАГНОЗА МКБ-10: D48.7


- 

Телемедицинская консультация



1 Обязательный визит
- 

Пациент без посещения врача



Врач без посещения пациента

