

## 闲钱币使用说明

---

### 上线版二维码

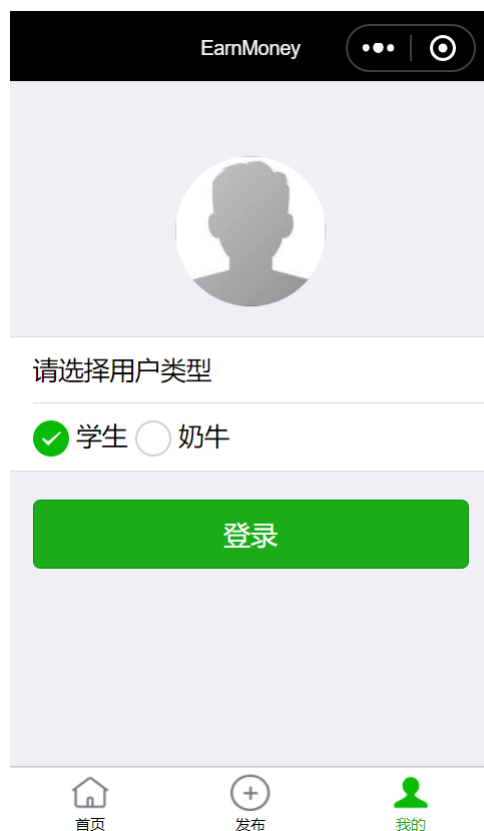
扫描二维码，体验小程序，具体功能介绍如下：



### 登陆（登陆功能）

- 第一次登陆

有两种用户类型可以选择：学生，奶牛。（一旦选择，无法更改用户类型）



## 我的（个人界面功能）



- 闲钱币
  - 余额

为当前的账户的闲钱币数量，可以通过充值，充值不同数量的闲钱币。



- 充值

充值页面，有9个不同数值的充值额度，点击充值按钮，即可完成充值服务。

10

20

30

50

100

200

300

500

1000

充值



- 历史记录

- 我发布的

会记录每一个发布问卷，点击可进入问卷查看详细信息，如果是自己发布的还可以删除。

我发布的

我做过的

测试

## 测试

ID: 6dfb26295d145b3e01b017a52270c645

发布人: 葛覃

发布时间: 2019/06/27 13:59:25

剩余/总数: 0/1

问卷长度: 2

报酬: 1

### 问卷简介

测试

删除问卷

### 问卷题目

题目1.测试

- 0. A
- 1. B
- 2. C
- 3. D

题目2.Test

问卷题目详情

- 我做过的



## 发布（问卷发布功能）

- 发布问卷

在相应的输入框中填写输入内容，如果闲钱不足（发布问卷需要1个闲钱币），则提示闲钱币不足，如果填充内容不完整，即提示填写完整信息。



测试

问题个数(单选)

1

问题个数(简答)

1

问卷份数

1

报酬

1

补充问题信息



0.01K/s 14:13 30%

< EarnMoney

单选题

请输入问题

请输入选项1

请输入选项2

请输入选项3

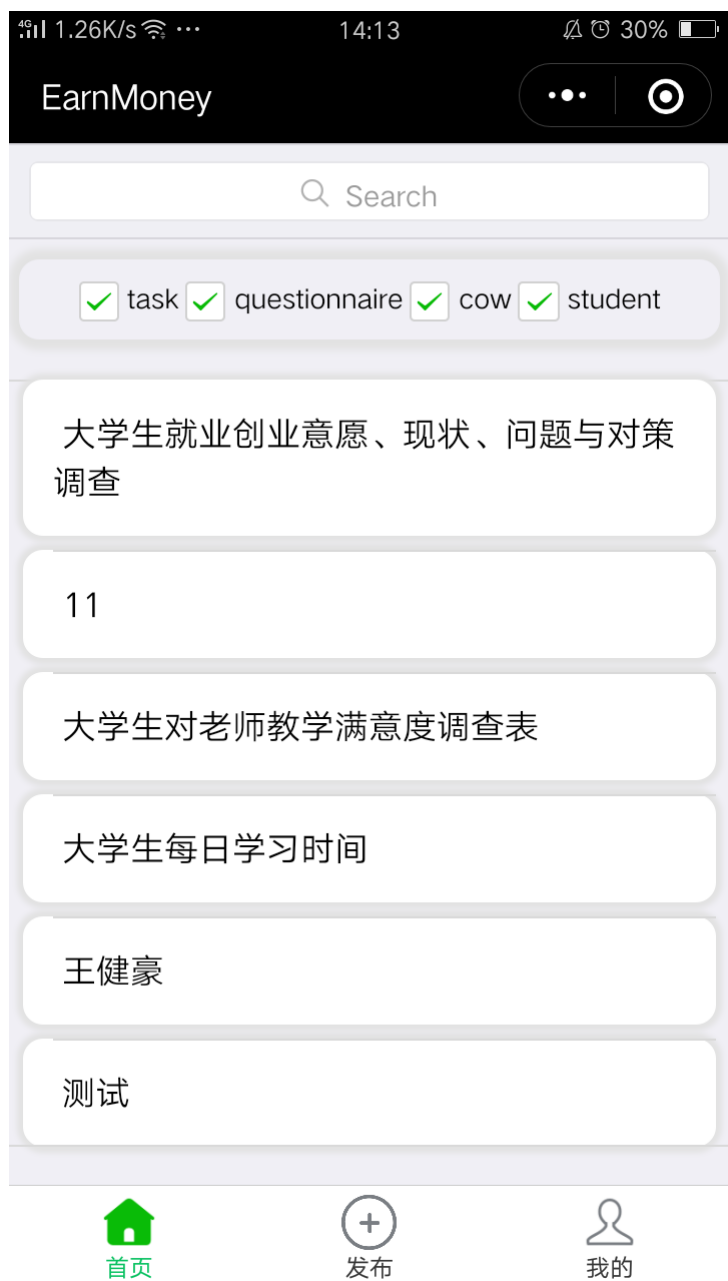
请输入选项4

简答题

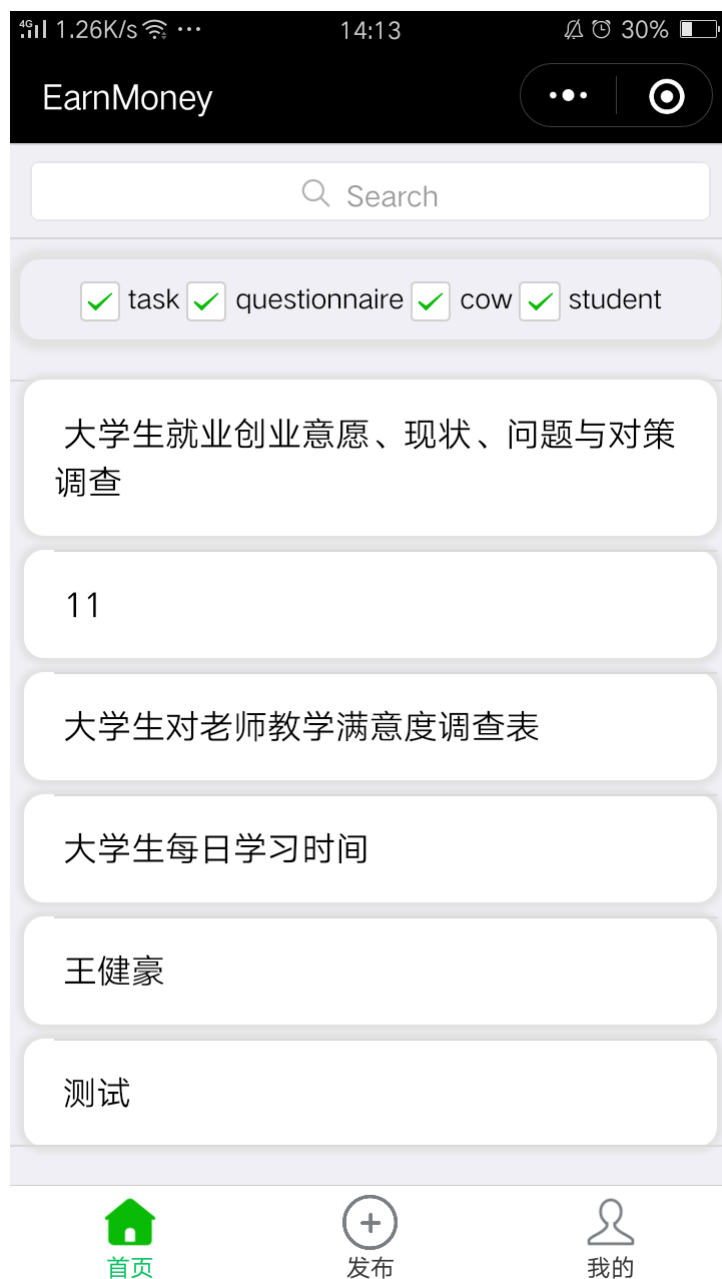
请输入问题

发布

内容填写后，填写问题，问卷采取了单选题和多选题，填写后即可发布，发布成功，系统提示发布成功。问卷即会在首页出现。




首页（填写问卷功能）



- 浏览问卷

首页有不同的问卷，客户可以点击浏览不同的问卷，查看问卷基本信息。



## 大学生每日学习时间

ID: 6dfb26295d14494d01a54c020e05b8e8

发布人: L

发布时间: 2019/06/27 12:42:50

剩余/总数: 99/100

问卷长度: 2

报酬: 1

### 问卷简介

调查大学生每天学习上花费的时间

对问卷有疑问?

填写问卷

- 填写问卷

进入问卷，填写问卷，单选题点击选择，简单题直接在输入框填写即可，填写完成后，得到相应报酬，在余额可查看增加。

1. 每天学习时间

- ☒ 小于1小时
- ☐ 1~3小时
- ☐ 3~5小时
- ☐ 大于5小时

2. 你对大学生翘课有什么看法？

不好

提交



葛覃

余额

¥ 2294

充值



[GitHub @earn-money](#)

Copyright © 2019-2020 earn-money