

APP DESIGN

부산관광공사

부산관광명소 소개페이지 제작

부산 토박이도 모르는 부산의 숨은 명소를 소개합니다!
공공데이터포털 부산명소 API를 연동시켜 빠르고 정확하게
정보를 전달할 수 있도록 구성하였습니다.

COLOR

● #00BEFF ● #7328A5 ● #333333

PERSONAL PROJECT

DATA 2023. 10

FONT Pretendard

PROGRAM vsCode

PROGRAMMING LANGUAGE React.js

DNS <https://github.com/su12jin123/busantour>



부산명소 국문 정보

API서비스 정보

API명

부산명소정보 서비스(AttractionService)

API설명

부산관광명소의 이름, 주소, 홈페이지, 전화번호, 좌표, 상세정보를 조회하는 서비스

API서비스 URL

<http://apis.data.go.kr/6260000/AttractionService/getAttractionKr>

사용항목

MAIN_TITLE 콘텐츠명

GUGUN_NM 구군

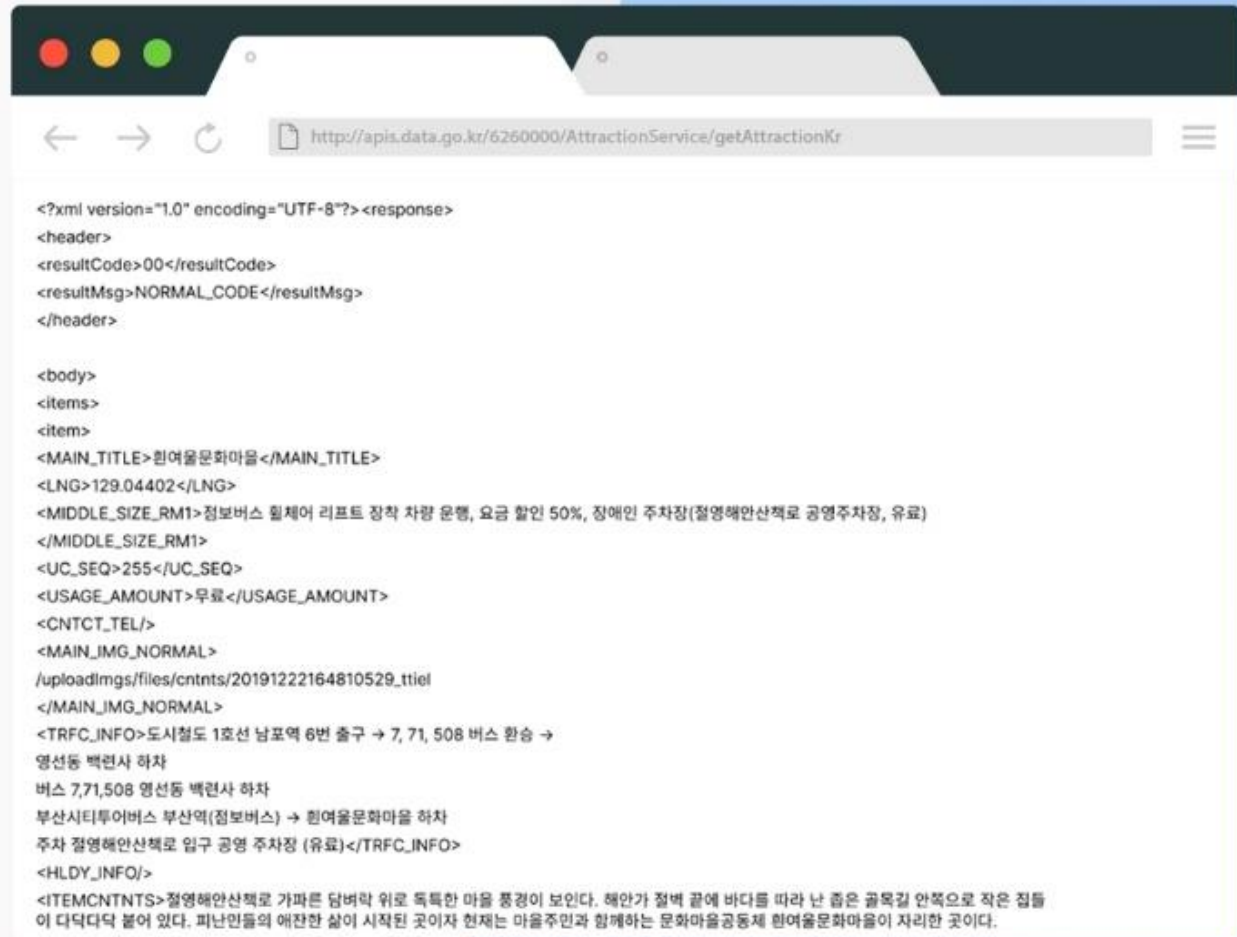
TITLE 제목


MAIN_IMG_NORMAL 이미지URL

HOMEPAGE_URL 홈페이지

ITEMCNTNTS 상세내용

ADDR1 주소





현여울문화마을

가파른 절벽 끝에 현여울문화마을

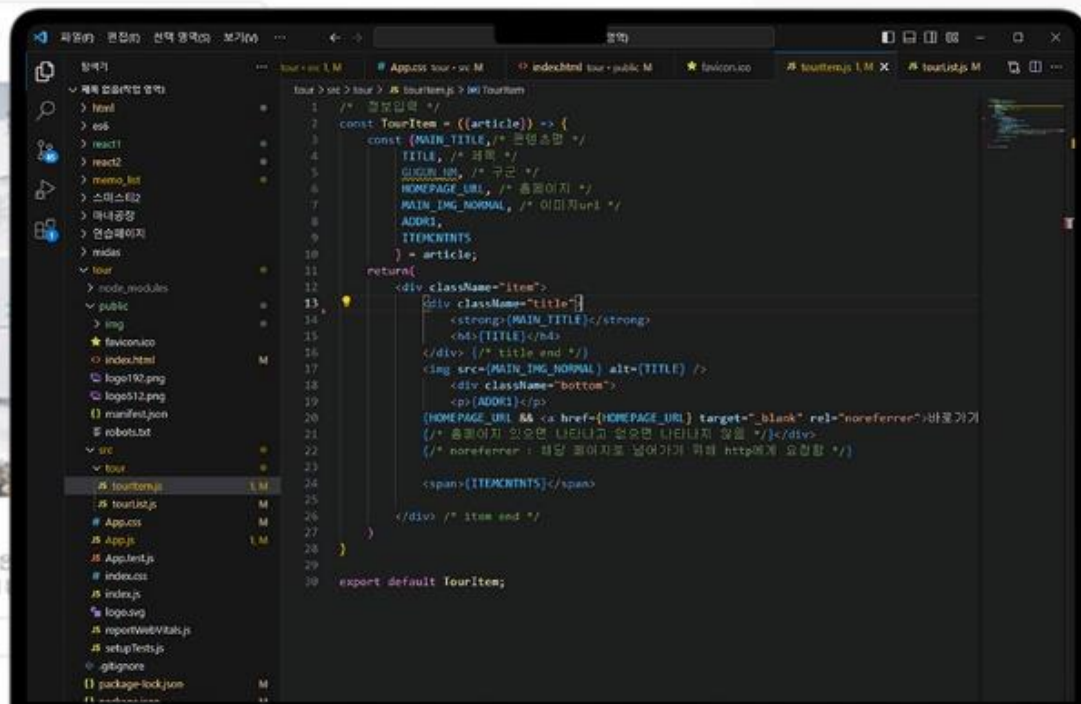


부산광역시 영도구 현여울길

살영해안산책로 가파른 담벼락 위로 독특한 마을 풍경이 보인다. 해안가 절벽 끝에 바다를 따라 난 좁은 다닥 붙어 있다. 파란민들의 해안한 삶이 시작된 곳이자 현재는 마을주민과 함께하는 문화마을공동체

강장이 예술마을

역사가 살아 숨 쉬는 강장이예술마을

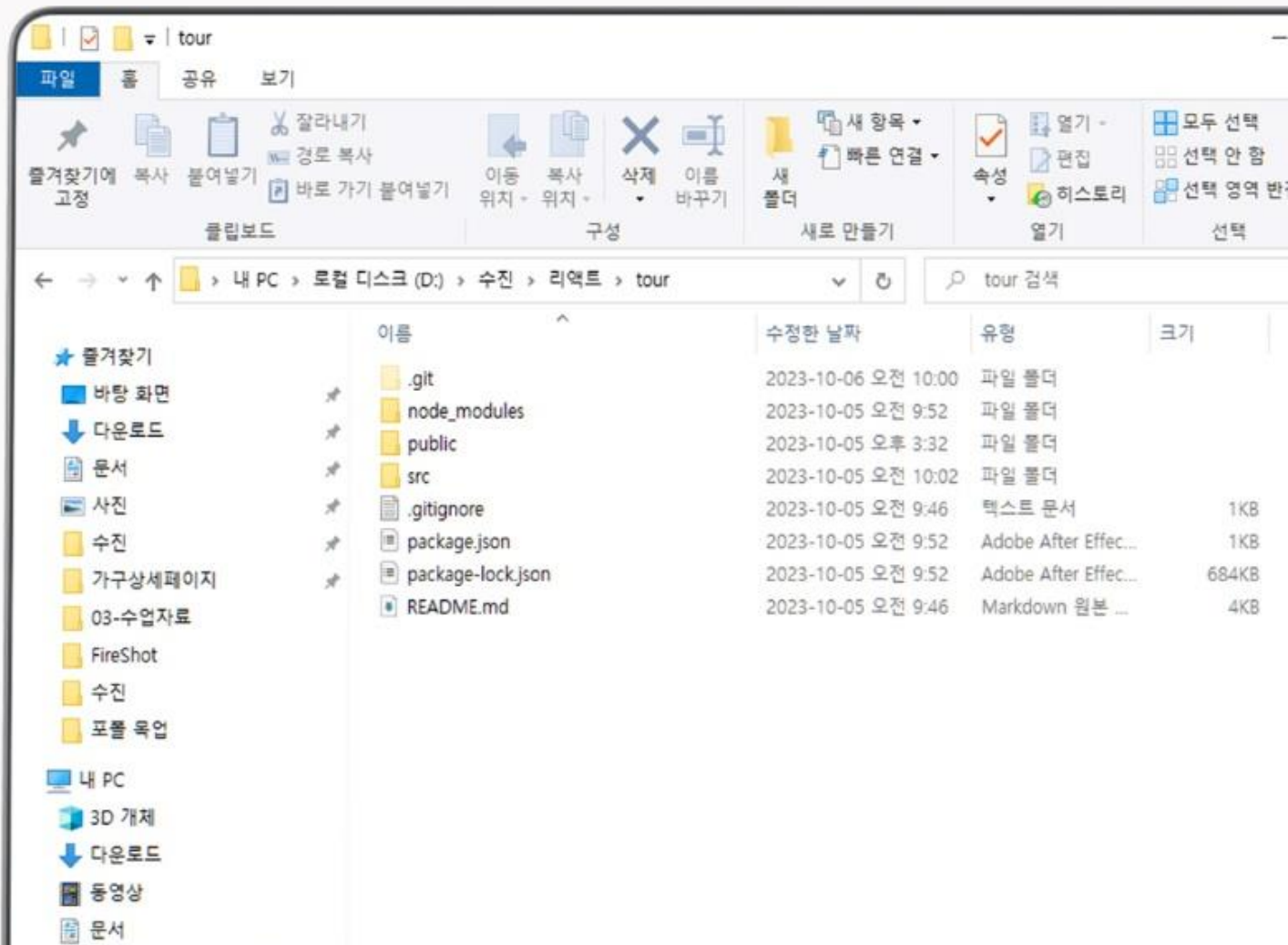


진행된 프로젝트 폴더에서 깃허브 저장공간으로 파일 업로드

1. 깃허브 저장공간 생성 'busan_tour'
2. 깃 버전 관리를 위해 폴더에서 Git Bash here 열기
3. 깃허브에서 생성된 소스코드 첨부

```
echo "# busan_tour" >> README.md
git init
git add README.md
git commit -m "first commit"
git branch -M main
git remote add origin https://github.com/su12jin123/busan_tour.git
git push -u origin main
```

4. 깃허브로 파일 업로드 (src, public)



프로그램 : 소스트리 / vsCode

- 생성 및 수정된 파일은 커밋을 이용하여 연결된 저장소인 깃허브로 업로드 진행 (저장소명 : tour)
- Settings / Pages
GitBub Pages에서 Branch - none ⇒ Main으로 변경하여 도메인 주소 생성

