



新华网芝士律动

XIN HUA WANG ZHI SHI LV DONG

《大作手操盘术》系列课程

今天是**开营第一天**

欢迎各位同学**准时到来**

19:00准时开始
记得准备好本子和笔

签到的同学
有惊喜福利!

声音正常 画面正常的同学
回复 “777”

建议电脑观看 (画面更清晰)

步骤：将微信登陆到电脑上，然后点击班主任发给你的听课学习链接，就可以在电脑上观看了

本名周宇，你可以叫我周教授。

本人是大师相随团队，投资商学院 教务主任，也是本次全课程体系的设计者。

入市十余年的时间，职业交易五年。

14年到15年，牛市行情中总收益两年50倍，但交易体系不完善，在市场下跌过程中，爆仓亏光。此后，2017年逐渐实现稳定盈利。

2020年股票收益99.36%

2021年股票收益40.34%



业绩指标

绝对回报	99.36%
相对回报	68.04%
本月回报	2.31%
本季回报	12.07%
本年回报	18.72%
年化收益	99.36%
日胜率	200.55%
周胜率	54.43%
月胜率	51.52%
	57.14%



业绩指标

绝对回报	40.34%
相对回报	43.73%
本周回报	-3.70%
本月回报	3.40%
本季回报	0.93%
本年回报	40.34%
年化收益	41.91%
日胜率	56.15%
周胜率	53.85%
月胜率	75.00%

【大作手操盘术】学习营内容



新华网芝士律动
XIN HUA WANG ZHI SHI LV DONG

第一节课：神奇的K线——透过K线看清主力思维教学

第二节课：量价关系——筹码换手率跟庄战法

第三节课：股价趋势性分析——大趋势顶底战法

第四节课：题材认知——题材掘金战法

第五节课：短线机会实战策略分享会

课前温馨提示



新华网芝士律动
XIN HUA WANG ZHI SHI LV DONG

- 1、本系列课程涉及到的股票仅作为教学使用
- 2、学习并扩充知识储备，但需要大量训练，不能急于求成
- 3、时刻保持空杯的心态，不要让过去不成熟的经验成为绊脚石
- 4、不懂就问，知行合一，模式投资，逻辑买卖

无模式，不交易；无逻辑，不买卖！

神奇的K线

——透过K线看清主力思维

特邀讲师：周教授



芝士律动

易经哲学中的四种走势



新华网芝士律动

XIN HUA WANG ZHI SHI LV DONG

1、《周易·乾》：“初九，潜龙勿用。”

初九，事物发展之初，龙星冬季时潜隐于北方地平线下不见了。

下跌趋势，应该谨慎小心，不可轻举妄动。

2、《周易·乾》：“九二，见龙在田。”

九二，龙星仲春出现在于东方地表上，崭露头角，德施普也。对王公贵族（核心）有利。

震荡趋势，结构化逐步有形成迹象，应该持续观察，等待动能积蓄。

易经哲学中的四种走势



新华网芝士律动

XIN HUA WANG ZHI SHI LV DONG

3、《周易·乾》：“九五，飞龙在天。”

九五之爻在上乾卦中居于中的位置，称“得中”，而且从总卦来看，它处于奇数的位置，阳爻处于奇位称“得正”，故九五爻既“得中”又“得正”，从其所处位置来看，就是大吉大贵之位。

上涨趋势，应该积极参与，自由驰骋，大展宏图。

4、《周易·乾》：“上九，亢龙有悔。”

亢，极端也。“上九”为最阳之爻，再无上升的余地，必然要走向衰落。当然，上涨时有极端，下跌时也有极端，物极必反，否极泰来。

知识点1：量价关系



新华网芝士律动

XIN HUA WANG ZHI SHI LV DONG

量价齐升

阶梯状温和放量（堆量）

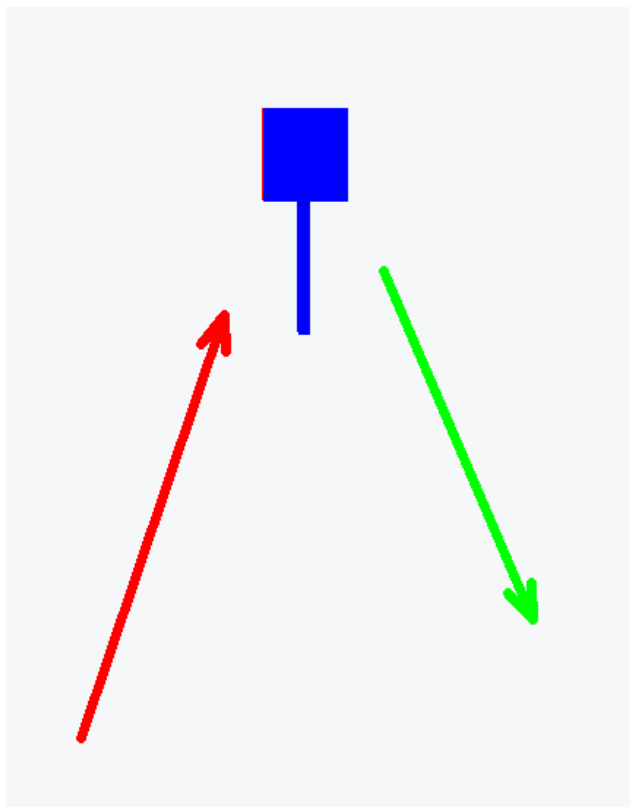
异常放量（亢龙有悔）

量价背离（德不配位）

知识点2：锤子线



新华网芝士律动
XIN HUA WANG ZHI SHI LV DONG



高位锤子线，伴随巨量
分歧

强烈看跌信号

知识点3：螺旋桨线



新华网芝士律动
XIN HUA WANG ZHI SHI LV DONG

高位螺旋桨线是看跌信号
低位螺旋桨线是看涨信号



知识点4：股价运行与量能关系



新华网芝士律动
XIN HUA WANG ZHI SHI LV DONG

**无量反弹，继续跌；
无量上涨，继续涨。**

**低位缩量不能参与；
高位缩量还会上涨**

注释：

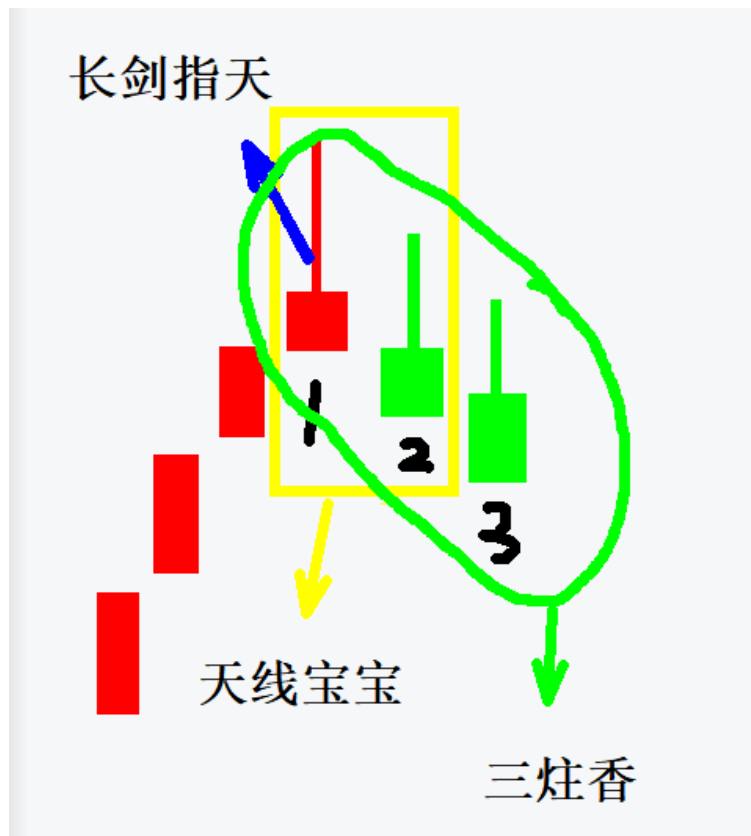
高位缩量，说明主力锁仓，还没有出货，后市还会上涨；

低位缩量，说明筹码没有交换，割肉的筹码还没有出来，上涨会有很大压力。

知识点5：三种上影线看跌信号组合



新华网芝士律动
XIN HUA WANG ZHI SHI LV DONG



知识点6：低档盘旋形态



新华网芝士律动

XIN HUA WANG ZHI SHI LV DONG



注释：

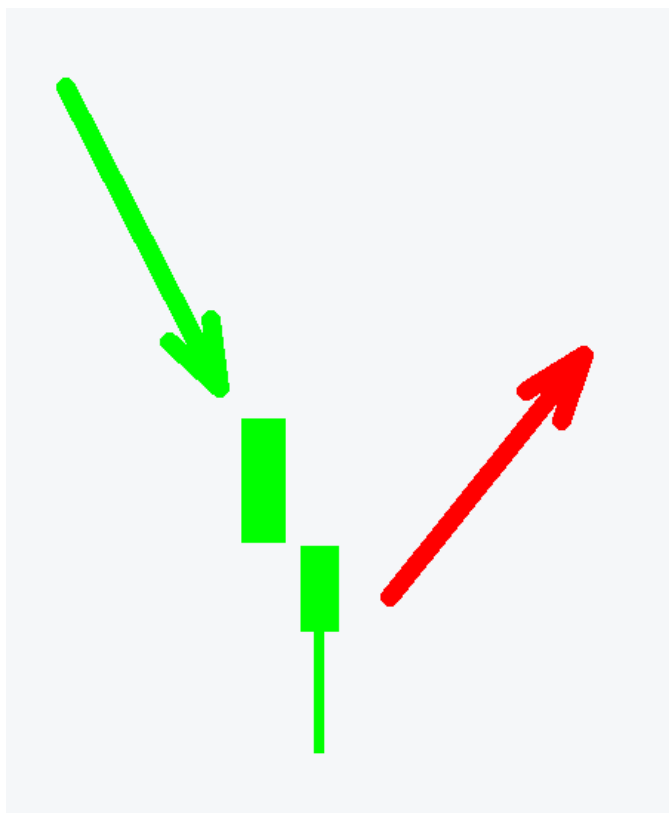
两大阴中间夹杂小K线，出现在底部，说明主力吸筹完毕，是最后一跌的迹象。

知识点7：金针探底



新华网芝士律动

XIN HUA WANG ZHI SHI LV DONG



经过一段时间调整，出现早盘下探，尾盘拉起的分时图走势，形成金针探底。

看涨信号

金针位置打到重要支撑位则更为有效（可遇不可求）

知识点7：金针探底



新华网芝士律动


XIN HUA WANG ZHI SHI LV DONG



知识点8：上升三法/双响炮形态



新华网芝士律动
XIN HUA WANG ZHI SHI LV DONG



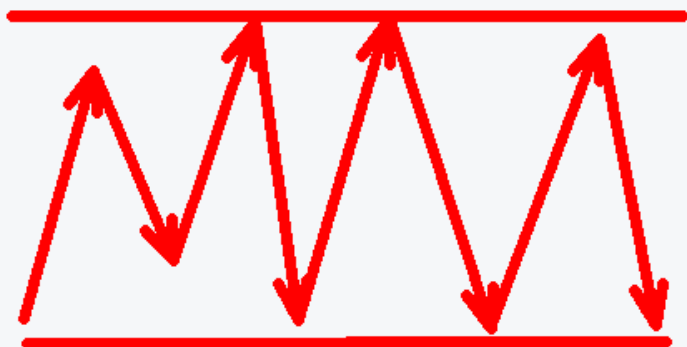
上升途中出现一根大阳线，
此时正式吹响冲锋号，召集多头上攻。
【强烈看涨信号】

知识点9：洗盘与吸筹的区别



新华网芝士律动

XIN HUA WANG ZHI SHI LV DONG



洗盘走势




吸筹走势

知识点10：多方炮/中继上涨形态



新华网芝士律动
XIN HUA WANG ZHI SHI LV DONG



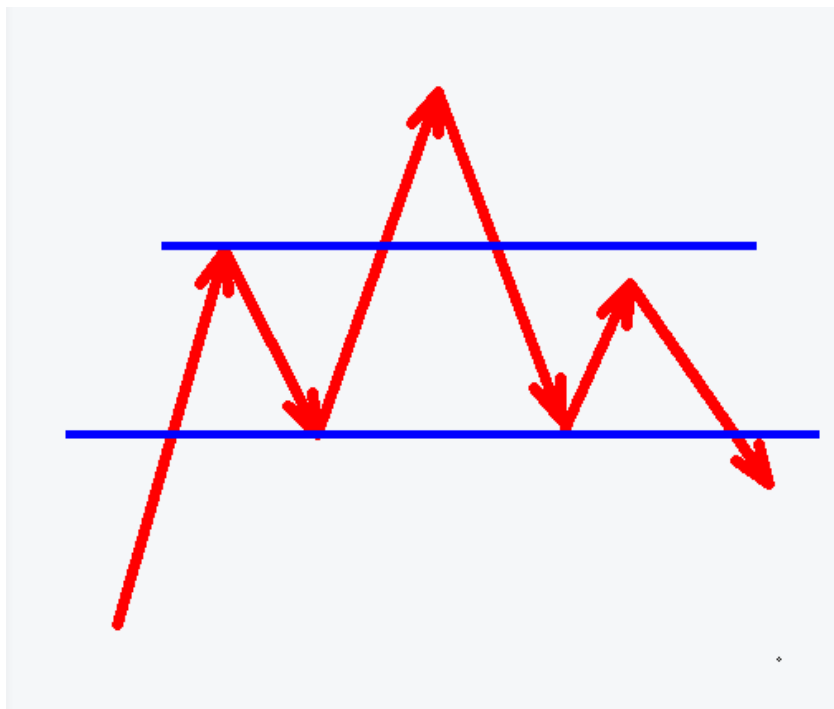
**走势上呈现两阳夹一阴的K线技术形态。
【看涨信号】**

知识点11：头肩顶形态



新华网芝士律动

XIN HUA WANG ZHI SHI LV DONG



中期趋势看跌形态



新华网芝士律动
XIN HUA WANG ZHI SHI LV DONG

课后作业：

寻找目前刚刚符合**金针探底形态**的股票。

提示：双金针探底、金针探底达到重要支撑位置是加分项

分享到**学习群**里，找**班主任**进行打分