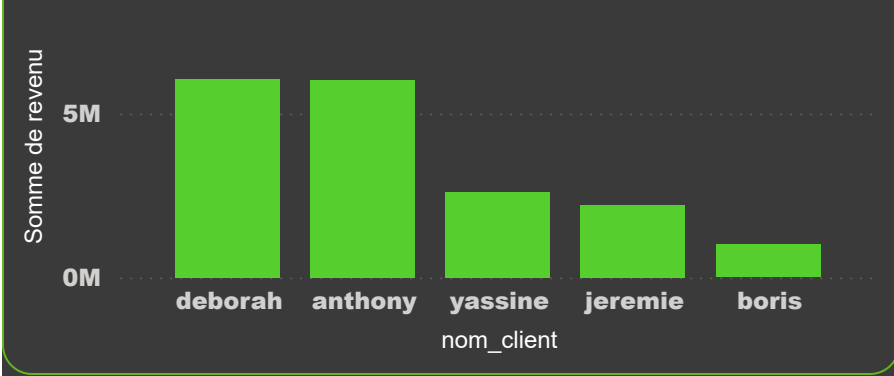


TOP 5 DES CLIENT qui rapportent plus en terme de revenu



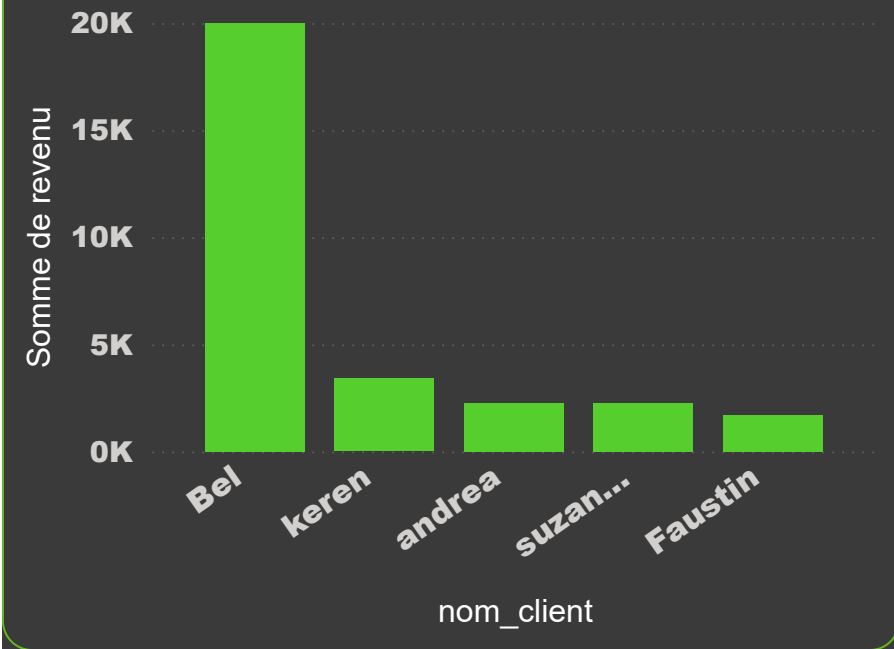
Liste des clients ainsi que le nombre d'achat et la somme des quantité d'achat

nom_client	Somme de nombre_achat	Somme de quant
andrea	2	
anthony	3	
Bel	1	
boris	1	
deborah	4	
Total	28	

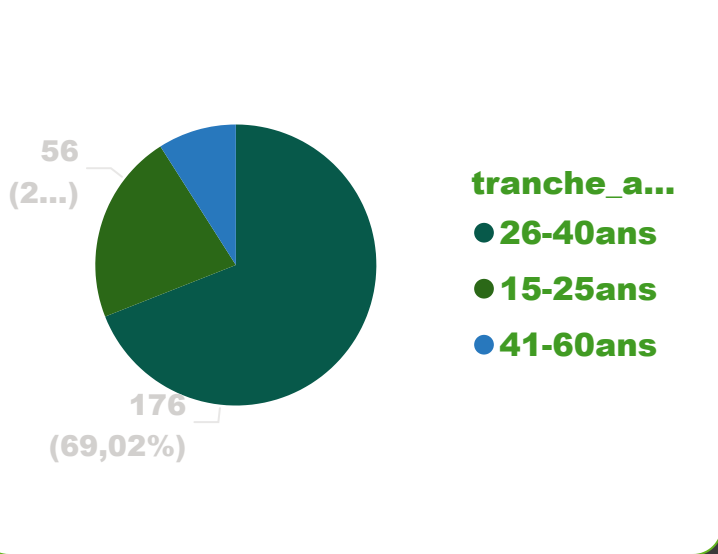
Resultat du top 5 revenu hausse basé sur la somme quantité achat

nom_client	Somme de total_quantite
deborah	119
anthony	32
yassine	13
jeremie	4
boris	2
Total	170

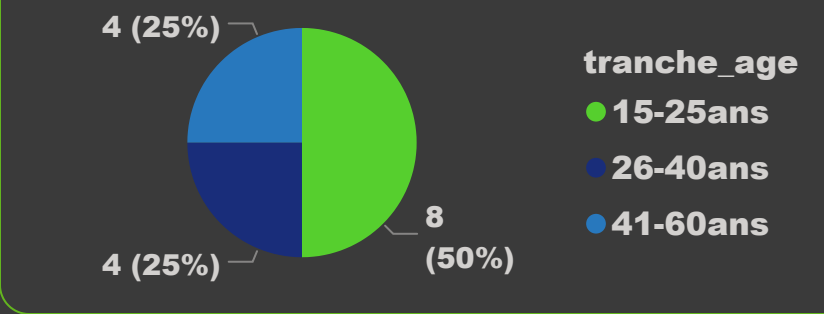
TOP 5 DES CLIENT qui rapportent moins en terme de revenu



Repartition de la somme des quantités achat par tranche age



Nb_client par tranche_age



Revenu generé par genre

sexe	Somme de RevenuGenere	Somme de total_quantite
F	8986400	179
Total	19086750	255

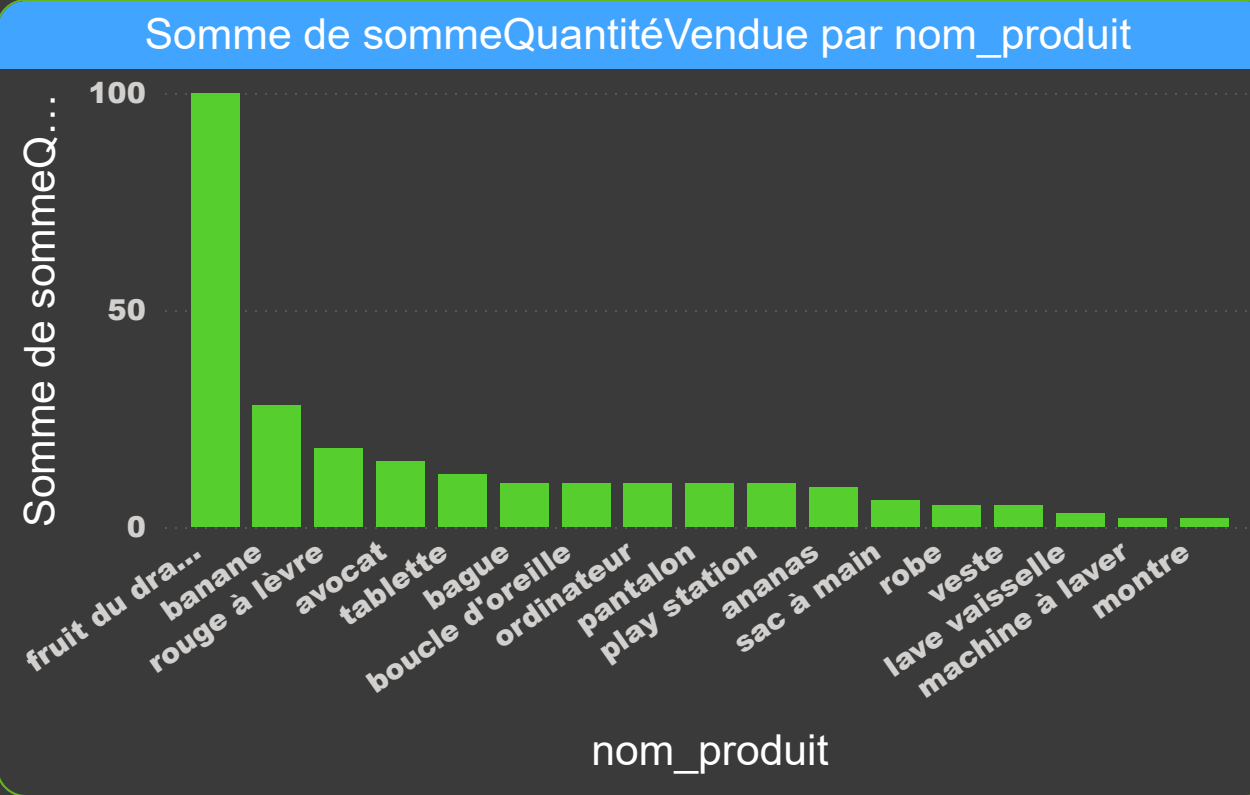
15-25ans

26-40ans

41-60ans

nom	nom_produit	stock_initial	sommeQuantitéVendue
Accessoire	bague	10	10
Accessoire	boucle d'oreille	50	10
Accessoire	montre	25	2
Accessoire	sac à main	10	6
electronique	lave vaisselle	20	3
electronique	machine à laver	15	2
electronique	ordinateur	10	10
electronique	play station	10	10
electronique	tablette	50	12
fruit	ananas	15	9
fruit	avocat	15	15
fruit	banane	30	28

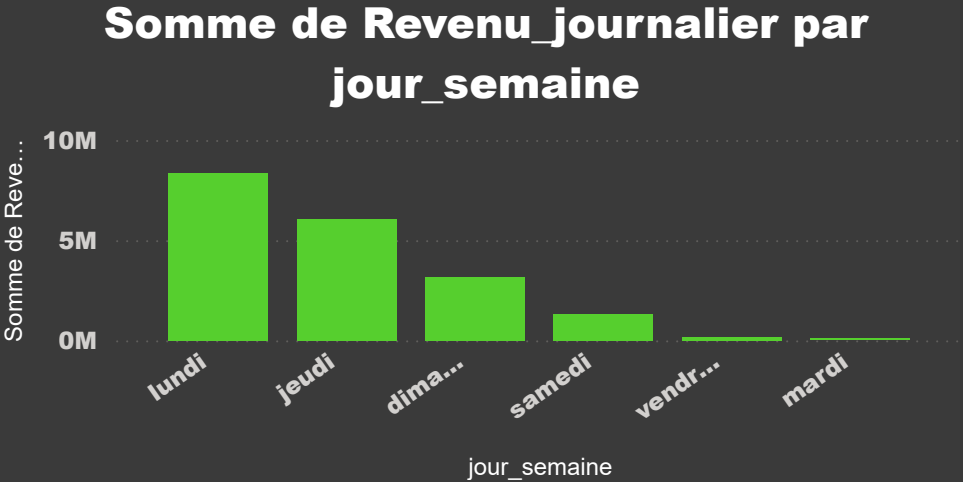
nom	Somme de RevenuGenere	Somme de total_quantite
electronique	17260000	37
Accessoire	1043500	28
vetement	675000	20
fruit	72250	152
Maquillage	36000	18
Total	19086750	255



nom	nom_produit	Somme de somm
Accessoire	bague	
Accessoire	boucle d'oreille	
Accessoire	montre	
Accessoire	sac à main	
electronique	lave vaisselle	
electronique	machine à laver	
electronique	ordinateur	
electronique	play station	
electronique	tablette	
fruit	ananas	
fruit	avocat	
Total		

- Accessoire
- electroni...
- fruit
- Maquillage
- vetement

jour_semaine	Somme de nb_achats	Somme de SommeQuantiteVendu	Somme de l
dimanche	11	60	
jeudi	5	30	
lundi	5	32	
mardi	1	100	
samedi	4	20	
vendredi	2	13	
Total	28	255	



Top produit mensuel en fonction de la quantité achat

mois	nom_produit	Somme de tota
août	fruit du dragon	
janvier	banane	
avril	rouge à lèvres	
février	avocat	
Total		

Top produit mensuel en fonction du revenu generé

mois	nom_produit	Somme de r
août	lave vaisselle	
avril	play station	
février	sac à main	
janvier	play station	
Total		

Revenu Annuel

annee	Somme de chiffre_af
2023	35
2024	1501
Total	1908

Nombre d'achat annuel

annee	Somme de nb_a
2023	
2024	
2025	
Total	

mois	Somme de Revenu_mensuel	Somme de Moyenne_revenu	Somme de quantité_mensuel	Son
août	652250	163062	109	
avril	3549000	591500	26	
février	38500	5500	34	
janvier	8031500	1606300	41	
mai	6510000	2170000	32	
Total	19086750	4638195	255	

annee	mois	Somme de chiffre_affa
2023	février	292
2023	janvier	200
2023	mars	3030
2024	août	6522
2024	février	7
Total		190867

Dashboard du magasin

Ce projet a été réaliser dont le but de faire des analyses afin de comprendre:

- . Les produits les plus vendus**
- . Les catégories des produits qui rapportent le plus**
- . Les meilleurs clients**
- . les revenus générer par chaque clients**
- . les produits saisonnier**
- . et bien d'autre**



Accueil



Vente



revenu



client

Produit

Somme du nombre de
client

16

Somme du panier
moyen

8M

Somme de la quantité
d'achat

255

Somme des produit
stockée

506

revenu générer par le
flop 5

29,6000000...

Somme total du
revenu

19M

Somme d'achat
effectuée

28

Revenu généré par le
top 5 client

17,88M



Accueil



Vente



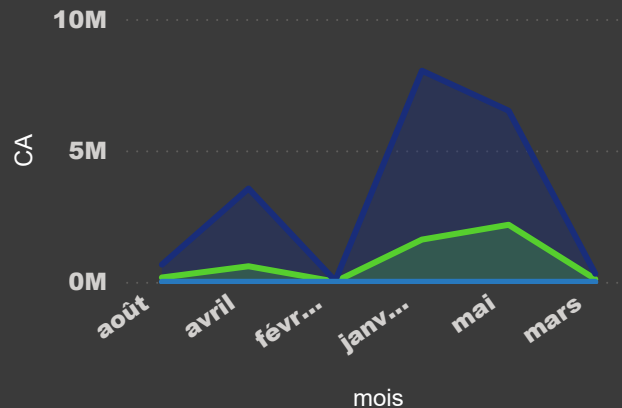
revenu



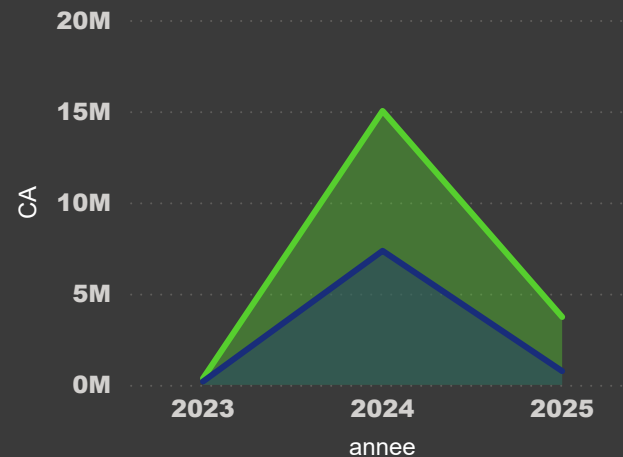
client

Produit

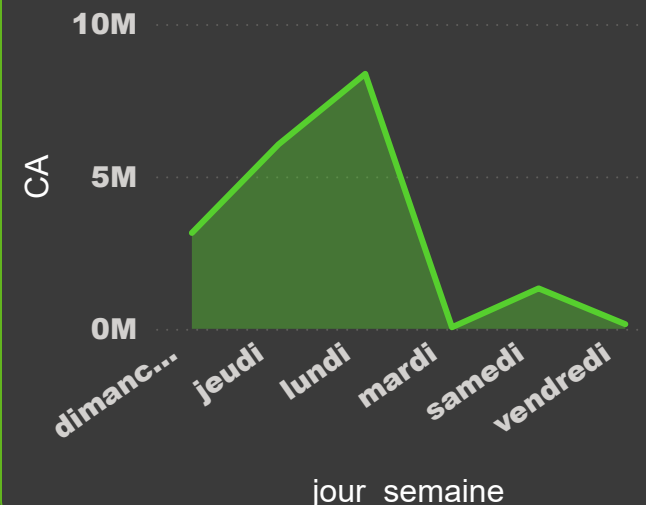
Courbe temporelle mensuel su
chiffre d'affaire ainsi que sa
moyennne et le nombre d'achat



Courbe annuelle du CA et sa
moyenne



Courbe journalier du CA



annee	Somme de chiffre_affaire	mois	Somme de nb_achats	Somme de
2023	29250	février	3	
2023	20000	janvier	1	
2023	303000	mars	2	
Total	19086750		28	

mois	nom_produit	Somme de
août	lave vaisselle	
avril	play station	
février	sac à main	
janvier	play station	
Total		

mois	Somme de Moyenne_revenu	Somme de nombre_vente	Somme de
août	163062	4	
avril	591500	6	
Total	4638195	28	

mois	nom_produit	Somme de
août	fruit du dragon	
avril	rouge à lèvres	
Total		



Accueil



Vente



revenu



client

Produit

Liste des produit dont le stock est epuisé

nom	nom_produit	stock_restant
Accessoire	bague	0
electronique	ordinateur	0
electronique	play station	0
fruit	avocat	0

liste de produit et leur stock après vente

nom_produit	Somme de stock_restant
veste	0
tablette	38
sac à main	4
Total	192

Liste des produits qui n'ont pas été vendu

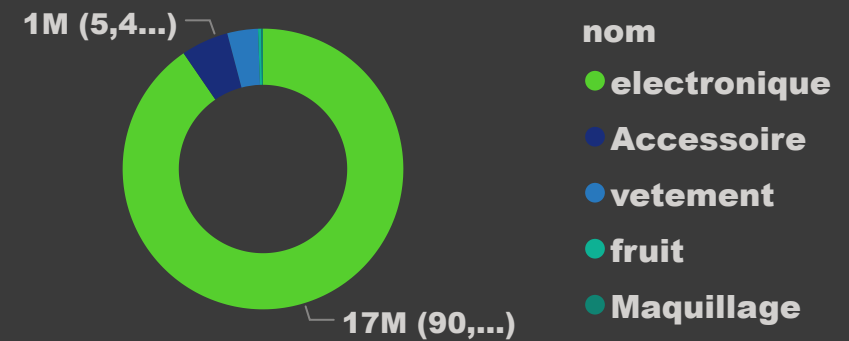
nom_produit	Somme de stock_initial
fond de teint	9
pastèque	20
seche cheveux	30
Total	59

nom	Somme de sommeQuantitéVendue
fruit	152
electronique	37
Accessoire	28
vetement	20
Total	255

les categories et leur stock initial

nom	Somme de somme_stock_initial
Accessoire	95
electronique	135
fruit	180
Total	506

Somme de RevenuGenere par nom





Accueil



Vente



revenu

client



Produit

15-25ans

26-40ans

41-60ans

F

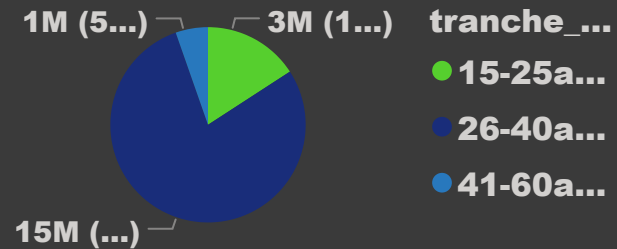
M

Somme de quantité de produit
d'achat effectué par le flop 5 client
31

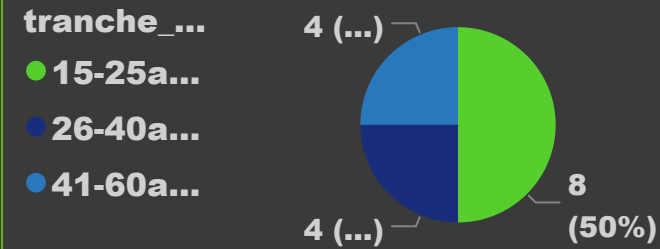
Somme total de produit acheté
255

somme des quantité de
produit par le top 5 des
client
170

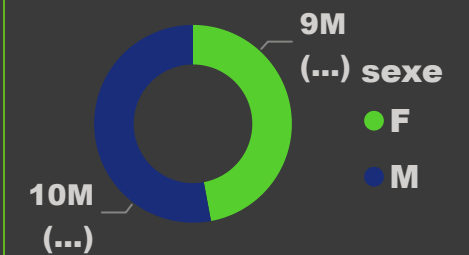
Repartition du revenu par
tranche d'age



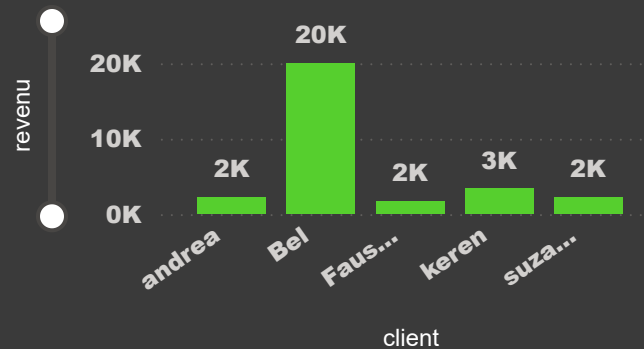
Repartition par tranche
d'age



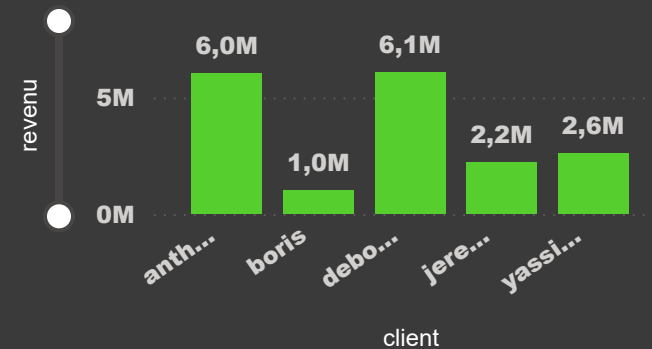
Somme du revenu
par genre



Top 5 des clients



Top 5 des meilleurs clients



Somme_quantite
par genre

