

[PSL-5] Como usuário desejo ordenar os produtos por categorias, subcategorias e ter outros filtros para selecionar os produtos

Criado: 06/jan/23 Atualizado(a): 07/jan/23

Status:

READY FOR TEST

Projeto:

Projeto SwagLabShopping

Componentes:

Nenhum

Versões afetadas:

Nenhum

Versões corrigidas:

Nenhum

Tipo:

História

Prioridade:

Highest

Relator:

Suellen Proença

Responsável:

Suellen Proença

Resolução:

Não resolvido(s)

Votos:

0

Categorias:

Nenhum

Σ da estimativa de trabalho restante:

Desconhecido

Estimativa de trabalho restante:

Desconhecido

Σ de Tempo Gasto:

Desconhecido

Tempo gasto:

Desconhecido

Σ da Estimativa Original:

Desconhecido

Estimativa original:

Desconhecido

Anexos:

Mind Map.png

image-20230106-161449.png

image-20230106-161508.png

image-20230106-161524.png

Links de itens:

Blocks

is blocked by

PSL-19

BUG - Cliente ao desmarcar o checkbox...

READY FOR DEV

is blocked by

PSL-21

BUG - Botão "View More" não apresenta...

READY FOR DEV

Subtarefas:

Chave

Resumo

Tipo

Status

Responsável

PSL-16

Levantamento de casos de testes

Subtarefa

FINALIZADO

Suellen Proença

PSL-17

Execução de testes manuais

Subtarefa

FINALIZADO

Suellen Proença

PSL-20

Execução de testes funcionais

Subtarefa

CANCELADO

Suellen Proença

Sprint:

Melhorias em SwagLab Shopping

Rank:

0|i00003:

Descrição

1.Entrega de Valor: A página de produtos é importante para que o usuário selecione e encontre os produtos facilmente, de forma que melhore sua experiência de compra.

2.Narrativa do usuário

Como cliente

Eu quero acessar a página de produtos para localizar os produtos de forma rápida.

3.Requisitos técnicos

Atores: Clientes de *ecommerce* (homens e mulheres)

Interface: Ver documento em anexo de UI/UX

Dados:

1. Deve ser criado um banco de dados/tabelas para armazenar os produtos por categorias e subcategorias.

2. A Criação de API para integração com front-end e banco criado:

Plataforma/Ambientes

1. Web/Web Mobile

As categorias que deverão ser criadas para interação com o usuário será na barra do site em “Products” (*Women, Man, Kids, e Sale*).

o Na lateral esquerda da tela ficará a subcategorias.

Deverá ser criado o botão “View more”, em que será possível aplicar outros filtros como: tamanhos das peças, cor dos itens e faixa de preço.

Deverá criado um botão “Clean” para limpar as seleções feitas pelo usuário.

Critérios de aceite

1-Cenário: Cliente deseja navegar nas categorias do site

Dado que o cliente esteja na tela *Products*,

Quando clicar em *Women*, ou em qualquer outra categoria então deverá aparecer os produtos pré-definidos para esta categoria e simultaneamente, deverá aparecer na lateral esquerda, as subcategorias.

2-Cenário: Cliente selecionou a categoria e os produtos na subcategoria

https://suellenproenca.atlassian.net/si/jira.issueviews:issue-html/PSL-5/PSL-5.html

1/3

Dado que determinada cliente esteja na página da categoria *women*

Quando selecionar o checkbox na lateral esquerda referente a subcategoria, **então** aparecerá os produtos que ele selecionou. (Ex: “*women*” - subcategoria “T-Shirts”).

3-Cenário: Cliente deseja marcar mais de uma subcategoria

Dado que o cliente esteja na página produto, selecionar uma categoria **quando** marcar dois checkboxes na lateral esquerda, **então** deverá aparecer os itens das duas subcategorias selecionadas pelo usuário.

Quando desmarcar os checkboxes, **então** os produtos deverão ser reordenados para a categoria inicial

4-Cenário: Cliente deseja visualizar todos os filtros ocultos de subcategorias

Dado que determinado cliente esteja na tela de subcategoria

Quando clicar no botão “*view more*”, **então** deve aparecer os outros filtros (faixa de preço, tamanho, cores)

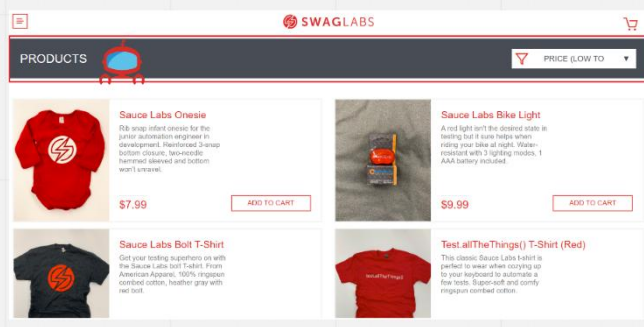
5-Cenário: Cliente deseja limpar a seleção dos filtros

Dado um cliente esteja na tela de categoria e tenha selecionado alguns checkboxes referente aos filtros e produtos, **quando** clicar no botão “Clean”, **então** deverá limpar toda a seleção feita pelo usuário e retornar para a categoria inicial.

Comentários

Comentado por [Suellen Proença](#) [06/jan/23]

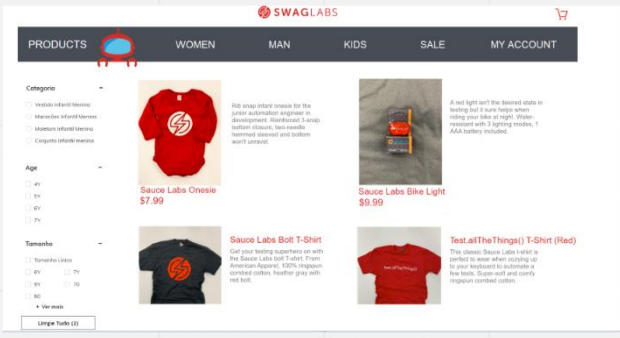
1.



A barra de navegação da loja deverá ser otimizada para selecionar os produtos com maior facilidade

Deverá ter as categorias na barra para facilitar a busca


2.



Quando o usuário clicar na categoria no início da tela, deverá ordenar os produtos por tipo.

Na lateral esquerda as subcategorias deverá aparecer ,como por exemplo tamanho das roupas e tipos de roupas.

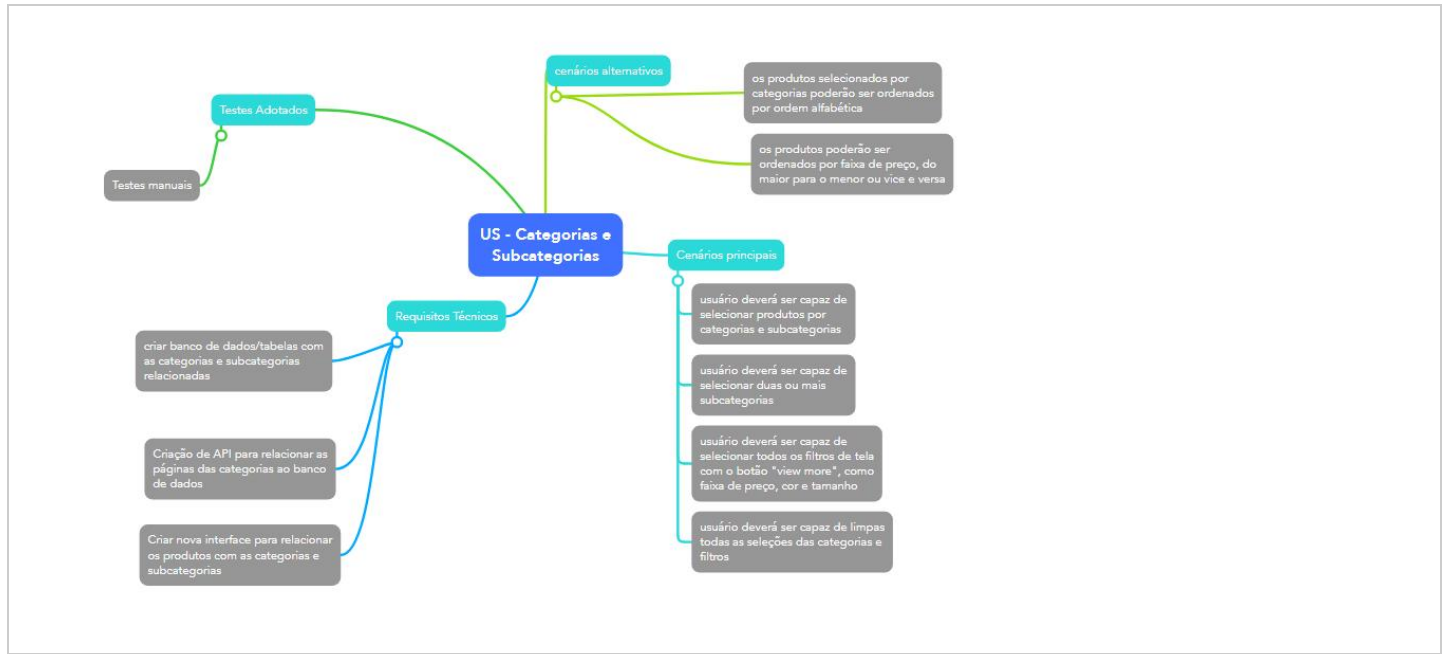
3.



Quando o usuário clicar em "Ver Mais" apareceram todas as categorias e a faixa de preço dos produtos

O usuário também terá a opção de limpar as seleções feitas anteriormente,

Comentado por [Suellen Proença](#) [07/jan/23]



Gerado em Sat Jan 07 02:15:09 UTC 2023 por Suellen Proença usando JIRA 1001.0.0-SNAPSHOT#100213-sha1:f908df27f9ce614143873587eae6dff2e92eacdf.


[PSL-14] Como usuário desejo ver os produtos de forma otimizada na tela de produtos


Criado: 06/jan/23 Atualizado(a): 07/jan/23


Status:	READY FOR TEST		
Projeto:	Projeto SwagLabShopping		
Componentes:	Nenhum		
Versões afetadas:	Nenhum		
Versões corrigidas:	Nenhum		

Tipo:	História	Prioridade:	Highest
Relator:	Suellen Proença	Responsável:	Suellen Proença
Resolução:	Não resolvido(s)	Votos:	0
Categorias:	Melhoria		
Estimativa de trabalho restante:	Desconhecido		
Tempo gasto:	Desconhecido		
Estimativa original:	Desconhecido		

Anexos:

 image-20230106-204839.png

 image-20230106-210035.png

 image-20230106-211550.png

Links de itens:	Relates		
	relates to	PSL-15	Como cliente, ao selecionar um produt...
			PRIORITY
Sprint:	Melhorias em SwagLab Shopping		
Rank:	0 i00005:		

Descrição

1.Entrega de Valor: A página de produtos é importante para otimizar a experiência de compra do usuário, por isso, deve conter as informações pertinentes para que o usuário realize suas compras de forma satisfatória.

2.Narrativa do usuário

Como cliente

Eu quero acessar a página de produtos

E poder localizar facilmente os produtos que preciso, entender as informações sobre o produto que estou adquirindo e colocar as compras no carrinho.

3.Requisitos técnicos

- Atores: Clientes de *ecommerce* (homens e mulheres)
- Interface: Ver documento em anexo de UI/UX
- Dados:
 - O preço e nome do produto deve ser redirecionado para baixo da imagem.
 - Criar botão "Add Card" que deve estar posicionado abaixo da imagem, nome e preço do produto.
 - O botão "Add Card" deverá adicionar produto e remover o produto.
 - Incluir mais produtos na tela, de forma que ao invés de 2 produtos, seja possível visualizar 4 produtos por linha, respeitar os espaços entre as colunas.
 - Criar interface para apresentar as informações do produto e avaliações de outros clientes.
 - No início da página terá o ícone de "carrinho" que deverá aparecer um contador de itens conforme usuário for adicionando os produtos.
- Plataforma/Ambientes
 - Web/Web Mobile
- Critérios de aceite

1-Cenário: Cliente acessou a página de produtos para navegação

Dado que determinado usuário acesse a página de produto

Quando rolar a tela, **então** deve aparecer 4 produtos por linha com o preço, o nome do produto e a opção de adicionar ao carrinho abaixo da imagem.

2-Cenário: Cliente clicou na imagem do produto.

Dado que determinado usuário clicou na imagem do produto

Então será direcionado para a página com as informações do produto.

3-Cenário: Adicionar produto no carrinho

Dado cliente ao clicar no botão “Add Cart”

Então o produto deverá ser adicionado ao carrinho.

Quando adicionado ao carrinho, o contador de itens deverá ser visualizado no ícone na tela.

4-Cenário: Excluir produto do carrinho

Dado que determinado cliente após adicionar determinado produto,

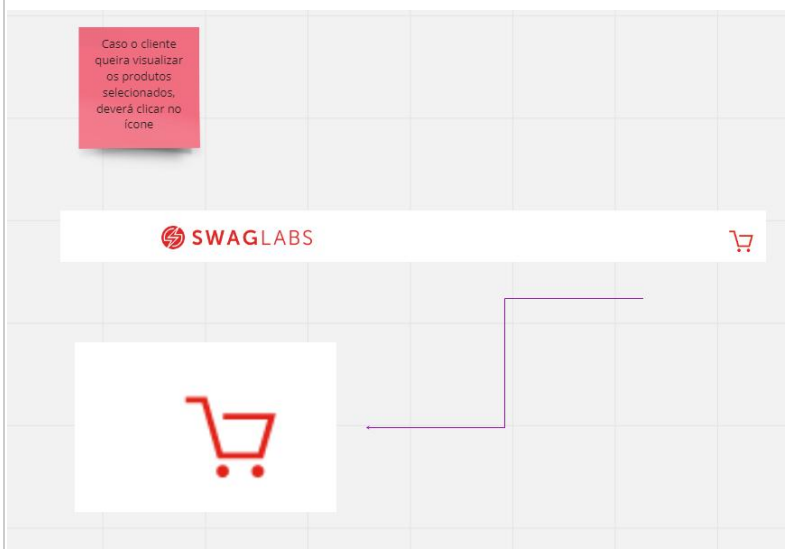
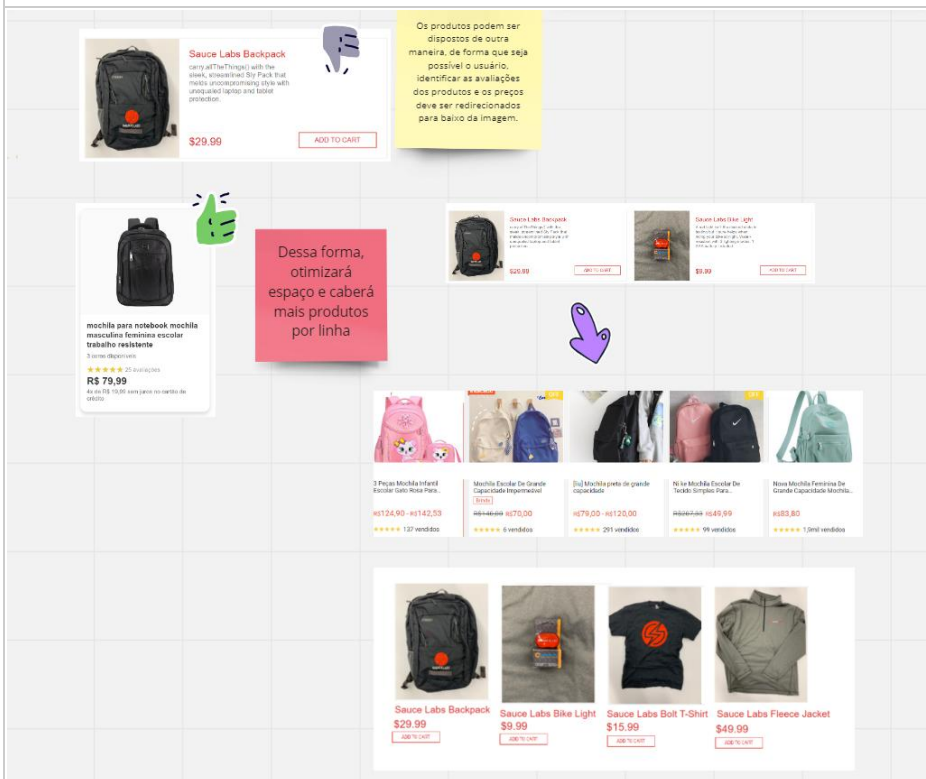
quando clicar no botão “Add Cart”,


Então mudará para “Remove” e cliente deve clicar novamente no botão para excluir o item.

Deverá ser tratado a tela de informações do produto no item

<https://suellenproenca.atlassian.net/browse/PSL-15>

Comentários

Comentado por [Suellen Proença](#) [06/jan/23]



Sauce Labs Backpack

carry.allTheThings() with the sleek, streamlined Sly Pack that melds uncompromising style with unequaled laptop and tablet protection.

\$29.99

REMOVE

Gerado em Sat Jan 07 01:09:21 UTC 2023 por Suellen Proença usando JIRA 1001.0.0-SNAPSHOT#100213-sha1:f908df27ffce614143873587eae6dff2e92eacdf.