

# PERBANDINGAN DESIGN SISTEM INFORMASI AKADEMIK UHAMKA SEBELUM DAN SESUDAH REDESIGN

## 1. Loginpage

### a. Sebelum



The screenshot shows the old login page of the UHAMKA Academic Information System. The header is dark blue with the UHAMKA logo on the left and the text 'Sistem Informasi Akademik' and 'http://sistemakademik.uhamka.ac.id/' on the right. The login form is centered and contains a 'Jenis User' dropdown menu with 'Mahasiswa' selected, and input fields for 'NIM' and 'Password'. Below the form are 'Log in' and 'Clear' buttons. A red error message states: 'NIM 180305140 TIDAK TERDAFTAR. PERIKSA KEMBALI NIM YANG ANDA MASUKKAN'. Below this, a small note says 'Untuk dapat mengakses web ini : 1. Nonaktifkan fitur popup blocker pada browser anda (download extension: memunculkan popup blocker) 2. Matikan fitur javascript pada browser anda'. The footer is a dark blue bar with the text 'SELAMAT DATANG DI SISTEM INFORMASI MAHASISWA (SIN) AKADEMIK UNIVERSITAS MUHAMMADIYAH PROF. DR. HAMKA'.

### b. Sesudah

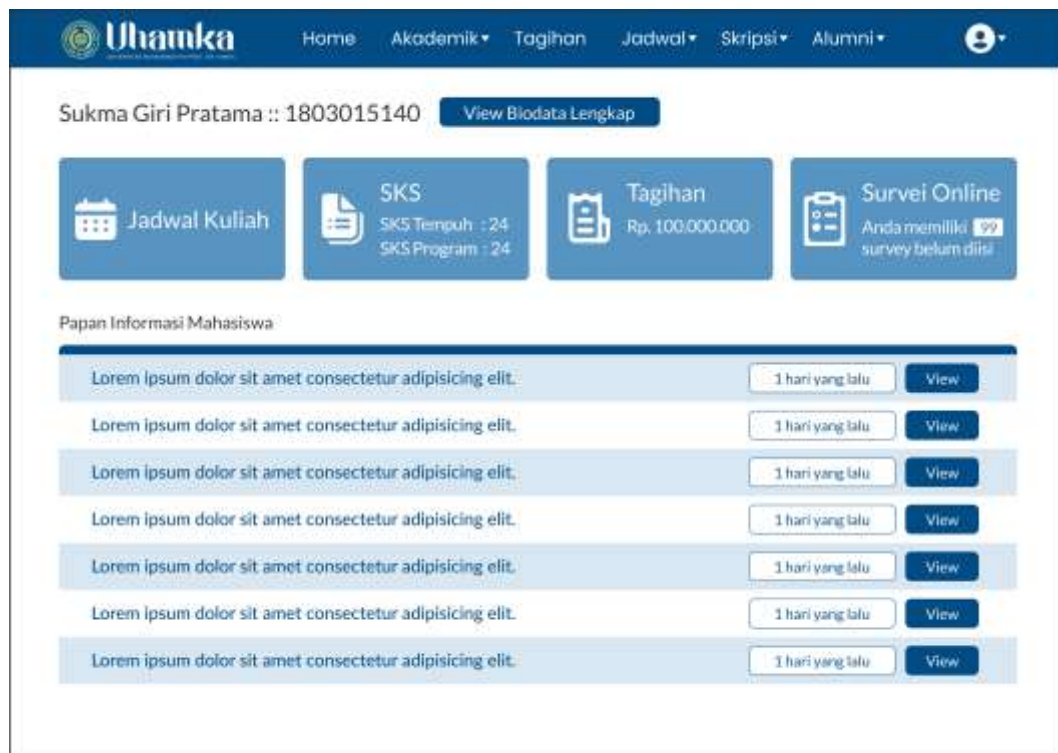


The screenshot shows the redesigned login page of the UHAMKA Academic Information System. The page has a clean white background. On the left is the UHAMKA logo with the text 'UHAMKA' in large blue letters, 'UNIVERSITAS MUHAMMADIYAH PROF. DR. HAMKA' below it, and the tagline 'Integrity, Trust, Compassion' at the bottom. On the right is a dark blue login box with white input fields for 'Jenis User' (with a dropdown arrow), 'NIM', and 'Password', and a 'Login' button at the bottom. The footer is a dark blue bar with the text 'Selamat Datang Di Sistem Informasi Akademik Universitas Muhammadiyah Prof. DR. HAMKA'.

2. Menu Home
  - a. Sebelum



b. Sesudah



a. Sebelum

KARTU HASIL STUDI

NIM : 1803015140  
Nama : SABINA GIRI PRATAMA  
Angkatan : 2018  
Program Studi : Teknik Informatika

[View History: Nilai](#)

Unit Semester      Unit Mata Kuliah

Periode KHS			
	PERIODE	JUMLAH MK	JUMLAH SKS
<a href="#">View KHS</a>	2018/2019 Gasal	10	20
<a href="#">View KHS</a>	2018/2019 Genap	9	21
<a href="#">View KHS</a>	2018/2019 Antara	1	3
<a href="#">View KHS</a>	2019/2020 Gasal	8	18
<a href="#">View KHS</a>	2019/2020 Genap	9	21
<a href="#">View KHS</a>	2019/2020 Antara	1	3
<a href="#">View KHS</a>	2020/2021 Gasal	10	23
<a href="#">View KHS</a>	2020/2021 Genap	10	24
<a href="#">View KHS</a>	2020/2021 Antara	0	0
<a href="#">View KHS</a>	2021/2022 Gasal	8	16
<a href="#">View KHS</a>	2021/2022 Genap	3	11

b. Sesudah

Kartu Hasil Studi				Urut Nilai Semester	Urut Mata Kuliah
Periode	Jumlah Mata Kuliah	Jumlah SKS	Action		
2018/2019 Gasal	10	20	<a href="#">View</a>		
2018/2019 Genap	9	21	<a href="#">View</a>		
2019/2020 Gasal	11	21	<a href="#">View</a>		
2019/2020 Genap	9	21	<a href="#">View</a>		
2019/2020 Antara	2	6	<a href="#">View</a>		
2020/2021 Gasal	10	24	<a href="#">View</a>		

4. Fitur KRS

a. Sebelum

The screenshot shows the UHAMKA Akademik System interface. The header includes the UHAMKA logo and the text "Sistem Informasi Akademik". The navigation bar contains links: Home, View KRS & KRS, Transkrip, Tagihan, KRS, KRS Tindakan, Jadwal, Jadwal, Skripsi, and KRS. Below the navigation bar, there is a section for "KRS ONLINE" with user details: NIM: 1803015140, Nama: SUKMA GIRE PRATAMA, Angkatan: 2018, Program Studi: Teknik Informatika. The "Periode KRS" is Genap 2021/2022, "Tot SKS" is 11, "Max SKS" is 24, and "Batas Akhir KRS" is 10 Maret 2022. A table titled "Data KRS" shows three rows of KRS data with columns: NO, KODE MK, NAMA MK, KELAS, SKS, JADWAL KULIAH, RUANG, DOSEN, and Action. The rows are: 1. 03015042, Sistem Pakar, BB, 2, Senin 13:00-14:00, FT401, MIA KAMAYANI SULAIMAN, Hapus; 2. 030310400, Skripsi, BA, 6, -, -, -, Hapus; 3. 03015043, Teknik Kompresi & Penyarn. Data, BB, 3, Selasa 15:30-16:30, FT401, IKWANSYAH, Hapus. Below the table, there is a red banner that says "GAGAL KRS SUDAH BERAKHIR PADA TANGGAL 10 Maret 2022" and a dropdown menu for "Pilih MK".

b. Sesudah

The screenshot shows the UHAMKA Akademik System interface after selection. The header includes the UHAMKA logo and the text "Sistem Informasi Akademik". The navigation bar contains links: Home, Akademik, Tagihan, Jadwal, Skripsi, and Alumni. Below the navigation bar, there is a section for "KRS Online". On the left, there is a sidebar with "Informasi" (Sukma Gire Pratama, 1803015140, 2018, S1 Teknik Informatika, IPS: 3.50, IPK: 3.17) and "Status KRS" (Periode KRS: Genap 2021/2022, Total SKS: 11, Max SKS: 24, Status KRS: telah Dosen PA / SAH). The main content area shows a table with columns: No, Kode MK, Nama MK, Kelas, SKS, Jadwal, Ruang, Dosen, and Action. The rows are: 1. 03015042, Teknik Kompresi & Penyarn. Data, BB, 3, Selasa 15:30 - 16:00, FT401, DJOKO ANWAR, Hapus; 2. 03015024, Sistem Pakar, BB, 2, Rabu 15:30 - 16:00, FT401, FREDDY MERCURY, Hapus; 3. 03015765, Skripsi, BB, 6, Jumat 15:30 - 16:00, FT401, BOB SADINO, Hapus. Below the table, there is a section titled "Pilih Mata Kuliah:" with a list of courses: Algoritma dan Pemrograman, Aljabar Linier dan Matriks, Audit System & IT Governance, Kom. Data dan Jaringan Komputer, and Pemrograman Web. Each course has a "Pilih" button.


a. Sebelum




b. Sesudah



a. Sebelum



**Uhamka**  
UNIVERSITAS HAMKA  
Insiply, Trust, Commitment

**Sistem Informasi Akademik**  
UPTD Sistem Informasi Akademik


[Home](#)
[View EPL & ERS](#)
[Transkrip](#)
[Lapangan SKS](#)
[MHS Sajian](#)
[Lad. Ujian](#)
[Materi Ujian](#)
[Skripsi](#)
[Kartu Akademik](#)

[Lad. Dosen](#)
[Ketersebaran Ruang](#)
[SIP](#)
[Berikut Srt Keterangan](#)
[Uraian Data Mhs Lulus](#)
[Input Data Alumni](#)
[Help](#)
[Tukuh Ped](#)
[Exit](#)

**DAFTAR KURSEKULUM**

Program Studi : Teknik Informatika

Tahun Akademik : 2021/2022 ▼

Semester	Kode	Kelompok	Nama Mata Kuliah	SKS
01	030100002	MKK	Mekatronik/Fisika Elektronika	2
	030100001	MKK	Brm Sosial Budaya Dasar	2
	030100004	MKK	Pendidikan Agama	2
	030100006	MKK	Prat Mekatronik/Fis Elek	1
	030100007	MKK	Praktek Grafis Komputer	1
	030100008	MKK	Praktikum Bahasa Rakitan	1
	030100009	MKK	Sistem Basis Data	2
	030100010	MKK	Sistem Digital	2
	030100011	MKK	Teknologi Dalam Islam (TDI 1)	2
	030100012	MKK	Tech Bahasa dan Automata	3
	03011	MKK	Algoritma dan Pemrograman	2
	03012	MKK	Bahasa Inggris 1	2
	030123	MKK	Jaringan Komputer	3
	03013	MKK	Bahasa Inggris 2	2
	03014	MKK	Bahasa Rakitan	2
	030150000	MKK	Kewarganegaraan	2

b. Sesudah

[illegible]

## 7. Fitur Req. Surat Keterangan

### a. Sebelum

The screenshot shows the 'Permintaan Surat Keterangan' form. At the top, there is a header with the Uhamka logo and 'Sistem Informasi Akademik'. Below the header is a navigation bar with links: Home, View FRS R. FHS, Transkrip, Tagihan FRS, FRS Tolokan, Jadwal Ujian, Kertas Ujian, Skripsi, Marksheet, Jadwal Dosen, Keterangan Ruang, SKR, Request Srt Keterangan, Usulan Data Mhs Lulus, Usulan Data Alumni, Help, Ubah Profil, and Exit.

The form itself has the title 'Permintaan Surat Keterangan Baru'. It contains the following fields:

- N I M : 1803015140
- Nama : SUKMA GDE PRATAMA
- Prodi : Teknik Informatika
- Keperluan : Beasiswa (selected from a dropdown menu)
- Keterangan lain : (empty text area)
- Keterangan dari Petugas : (empty text area)
- No HP : 087710250068
- Tgl Pengajuan : 15/07/2022
- Status Pengajuan : (empty dropdown menu)

At the bottom of the form is a button labeled 'Simpan Permintaan Baru'.

### b. Sesudah

The screenshot shows the 'Pengajuan Surat Keterangan' page. At the top, there is a header with the Uhamka logo and 'Sistem Informasi Akademik'. Below the header is a navigation bar with links: Home, Akademik, Tagihan, Jadwal, Skripsi, and Alumni. On the right side of the header is a user profile icon.

The main content area has the title 'Pengajuan Surat Keterangan'. Below the title is a button labeled 'Buat Pengajuan Baru'.

Below the button is a section titled 'Daftar Pengajuan Surat Keterangan' which contains a table with the following data:

No	Tanggal Pengajuan	Tahun Akademik	Keperluan	Status
1	18 April 2022	Lorem ipsum	Beasiswa	Approve
2	22 April 2022	Lorem ipsum	Melamar Pekerjaan	Reject
3	25 April 2022	Lorem ipsum	Beasiswa	Proses



## 8. Fitur Tagihan

### a. Sebelum

**UHAMKA**  
Sistem Informasi Akademik

Home View NIS R. NIS Transkrip **Tagihan** NIS NIS Siskas Jadwal Ujian Jadwal Ujian Absensi Marking  
Jadwal Dosen Akademikan Ruang KRSI Rekamit Sot Penerimaan Jadwal Data Info Lulus Hasil Data Alumni Login Logout Pet Exit

**DATA KEUANGAN**  
NISN : 1803015140  
Name : SUKMA GRI PRATAMA  
Angkatan : 2018  
Program Studi : Teknik Informatika

View Kartu Keuangan View Tagihan Download Petunjuk Pembayaran VA

**Catatan :**  
Data pembayaran online melalui virtual account akan otomatis terinput setiap 10 menit

### b. Sesudah

**UHAMKA** Home Akademik Tagihan Jadwal Skripsi Alumni

**Tagihan Mahasiswa**

View Kartu Keuangan Petunjuk Pembayaran

No	Kode	Komponen Pembayaran	Nilai Tagihan	Kode Virtual Account
1	04	SKS	Rp. 100.000.000	BMI 7755041803015140 BSM 9155041803015140
<b>Total :</b>			Rp. 100.000.000	

**Note:**

1. Saat ini pembayaran SPP (BPP, BOP, SKS, dll) dapat dilakukan secara online melalui VIRTUAL ACCOUNT. Transaksi pembayaran dengan virtual account akan langsung tercatat di database UHAMKA.
2. Transaksi Pembayaran dapat dilakukan melalui Teller atau ATM Bank Virtual Account, atau ATM Bank lain yang tergabung dalam ATM Bersama (BNI, BRI, MANDIRI)
3. Jika anda telah melakukan transaksi SPP online, disarankan agar segera meng-copy struk printout dari ATM atau slip pembayaran dari Teller Bank, selanjutnya dapat anda laporkan / konfirmasi kepada bag. keuangan fakultas



## 9. Fitur Jadwal Ujian & Kartu Ujian

### a. Sebelum

**Uhamka** Sistem Informasi Akademik

[Home](#) [View RPS & RKS](#) [Transkrip](#) [Tagihan](#) [RPS](#) [RPS Tambahan](#) [Jad. Ujian](#) [Kartu Ujian](#) [Skripsi](#) [Alumni](#)  
[Jad. Dosen](#) [Ketersediaan Ruang](#) [SKP](#) [Request Srt Keterangan](#) [Masuk Data Mhs Lulus](#) [Masuk Data Alumni](#) [Help](#) [Ubah Pwd](#) [Exit](#)

**Kartu Ujian**

Th Akademik: 2021/2022  
Semester: Genap  
Ujian: Ujian Akhir Semester (UAS)

**Uhamka** Sistem Informasi Akademik

[Home](#) [View RPS & RKS](#) [Transkrip](#) [Tagihan](#) [RPS](#) [RPS Tambahan](#) [Jad. Ujian](#) [Kartu Ujian](#) [Skripsi](#) [Alumni](#)  
[Jad. Dosen](#) [Ketersediaan Ruang](#) [SKP](#) [Request Srt Keterangan](#) [Masuk Data Mhs Lulus](#) [Masuk Data Alumni](#) [Help](#) [Ubah Pwd](#) [Exit](#)

**Jadwal Ujian**

Th Akademik: 2021/2022  
Semester: Genap

Kelas yang tidak memenuhi syarat absensi tidak akan muncul pada daftar ini

### b. Sesudah

**Uhamka** Home Akademik Tagihan Jadwal Skripsi Alumni

### Jadwal Ujian

Tahun Akademik 2021/2022 Genap

Informasi		No.	Tanggal	Jam	Nama Mata Kuliah	SKS	Ruang
Sukma Giti Pratama		1	25/04/2022	10:30 - 12:00	Lorem ipsum dolor sit amet	3	FT401
1803015140		2	25/04/2022	10:30 - 12:00	Lorem ipsum dolor sit amet	3	FT401
SI Teknik Informatika		3	25/04/2022	10:30 - 12:00	Lorem ipsum dolor sit amet	3	FT401
Genap 2021/2021							
IPS	1.50						
IPA	1.17						

Note:  
Kelas yang tidak memenuhi syarat absensi tidak akan muncul pada daftar ini

a. Sebelum

b. Sesudah

a. Sebelum

b. Sesudah

Cetak Jadwal

## 12. Fitur Skripsi

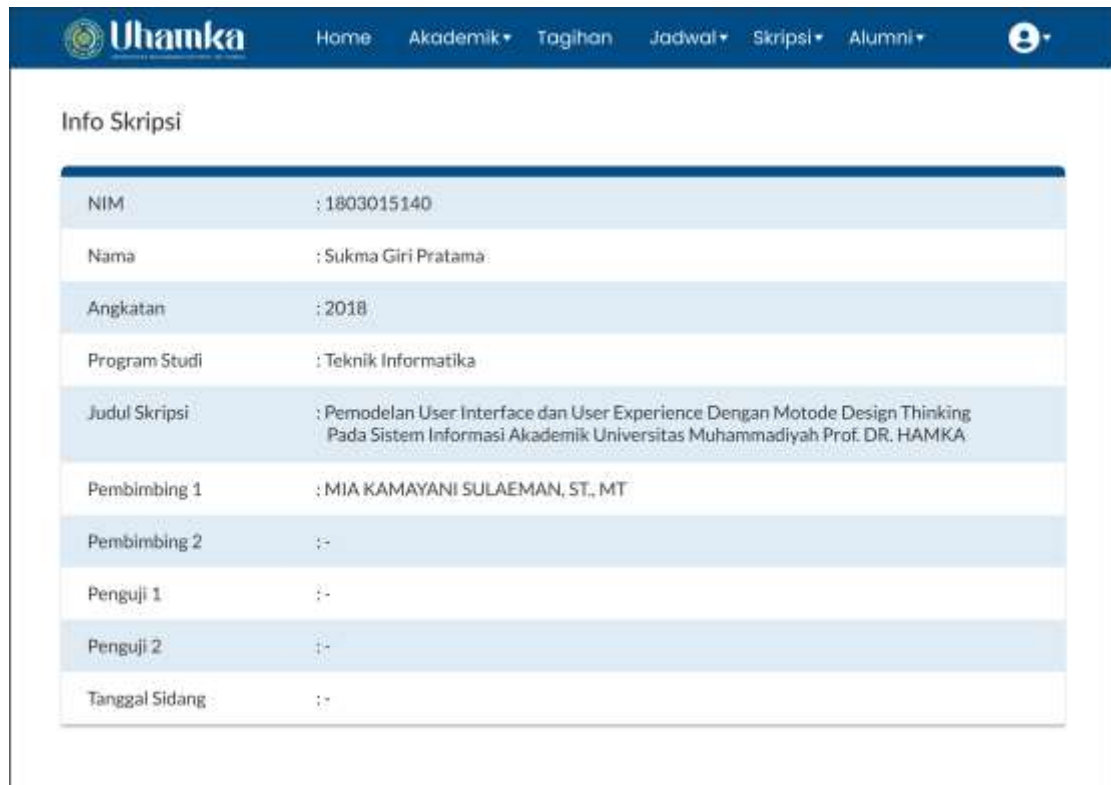
### a. Sebelum



**INFO SKRIPSI**

N I M	: 1803015140
Nama	: SUKMA GIRI PRATAMA
Angkatan	: 2018
Program Studi	: Teknik Informatika
Judul Skripsi	: PEMODELAN USER INTERFACE DAN USER EXPERIENCE DENGAN METODE DESIGN THINKING PADA SISTEM INFORMASI AKADEMIK UNIVERSITAS PROF. DR. HAMKA
Pembimbing 1	: MIA KAMAYANI SULAEMAN, ST., MT
Pembimbing 2	: -
Penguji 1	: -
Penguji 2	: -
Tanggal Sidang	: -

### b. Sesudah




**Info Skripsi**

NIM	: 1803015140
Nama	: Sukma Giri Pratama
Angkatan	: 2018
Program Studi	: Teknik Informatika
Judul Skripsi	: Pemodelan User Interface dan User Experience Dengan Motode Design Thinking Pada Sistem Informasi Akademik Universitas Muhammadiyah Prof. DR. HAMKA
Pembimbing 1	: MIA KAMAYANI SULAEMAN, ST., MT
Pembimbing 2	: -
Penguji 1	: -
Penguji 2	: -
Tanggal Sidang	: -

### 13. Fitur SKPI

#### a. Sebelum



Sistem Informasi Akademik

[Home](#) [Akademik](#) [Tagihan](#) [Jadwal](#) [Skripsi](#) [Alumni](#) [Udah Padi](#) [Exit](#)

Surat Keterangan Pendamping Ijazah (SKPI)

NIM : 1803015140

Nama : SUKMA GIRI PRATAMA


Prodi : Teknik Informatika

Tambah Baris

Simpan

No	Bahasa	Jenis Kegiatan Soft Skill Activities	Waktu Dates	Institusi Penyelenggara Institution/Organization	Lampiran Bukti Pendukung (Max : 500kb / 0.5Mb)	
1	Indonesia	<div></div>	18 Januari 2022	Fakultas Teknik UHAMKA	<div>Download File</div> <div>Hapus File</div>	<div>Hapus Data</div>
	English	<div></div>	18 January 2022			
2	Indonesia	Microsoft Office Specialis Excel 2016	19 Maret 2022	Microsoft	<div>Download File</div> <div>Hapus File</div>	<div>Hapus Data</div>
	English	Microsoft Office Specialis Excel 2016	19 March 2022			
3	Indonesia	TOEFL	19 Februari 2022	English University	<div>Download File</div> <div>Hapus File</div>	<div>Hapus Data</div>

#### b. Sesudah



Home Akademik Tagihan Jadwal Skripsi Alumni

Entri Surat Keterangan Pendamping Ijazah

Nama : Sukma Giri Pratama

NIM : 1803015140

Program Studi : Teknik Informatika

No	Jenis Kegiatan	Waktu	Institusi Penyelenggara	Lampiran Bukti Pendukung (Max. 500kb)	Action
1	Lorem ipsum dolor sit amet	23 Desember 2021	Lorem ipsum dolor sit amet	skpi.PDF	<div>Hapus</div>
2	Lorem ipsum dolor sit amet	23 Januari 2021	Lorem ipsum dolor sit amet	skpi.PDF	<div>Hapus</div>
3	Lorem ipsum dolor sit amet	23 Agustus 2019	Lorem ipsum dolor sit amet	skpi.PDF	<div>Hapus</div>

Tambah Baris

Simpan

## 14. Fitur Usulan Data MHS Lulus

### a. Sebelum



The screenshot shows the UHAMKA Akademik System interface. The header includes the UHAMKA logo and the text "Sistem Informasi Akademik". A navigation menu lists various system functions. The main content area is titled "Form Pengajuan Perubahan Data Pembuatan Ijazah & Transkrip". It contains a text box for selecting a form number, a date field showing "Tgl 23/04/2022", a status dropdown, and a "View/Edit Data" button. A "Pengajuan Baru" button is also present.

UHAMKA  
Sistem Informasi Akademik

>Home >View KRS & KHS >Transkrip >Tagihan KRS >KRS Sisipan >Jad. Ujian >Kartu Ujian >Skripsi >Kurikulum  
>Jad. Dosen >Ketersediaan Ruang >SKPI >Request Srt Keterangan >Usulan Data Mhs Lulus >Input Data Alumni >Help >Ubah Pwd >Exit

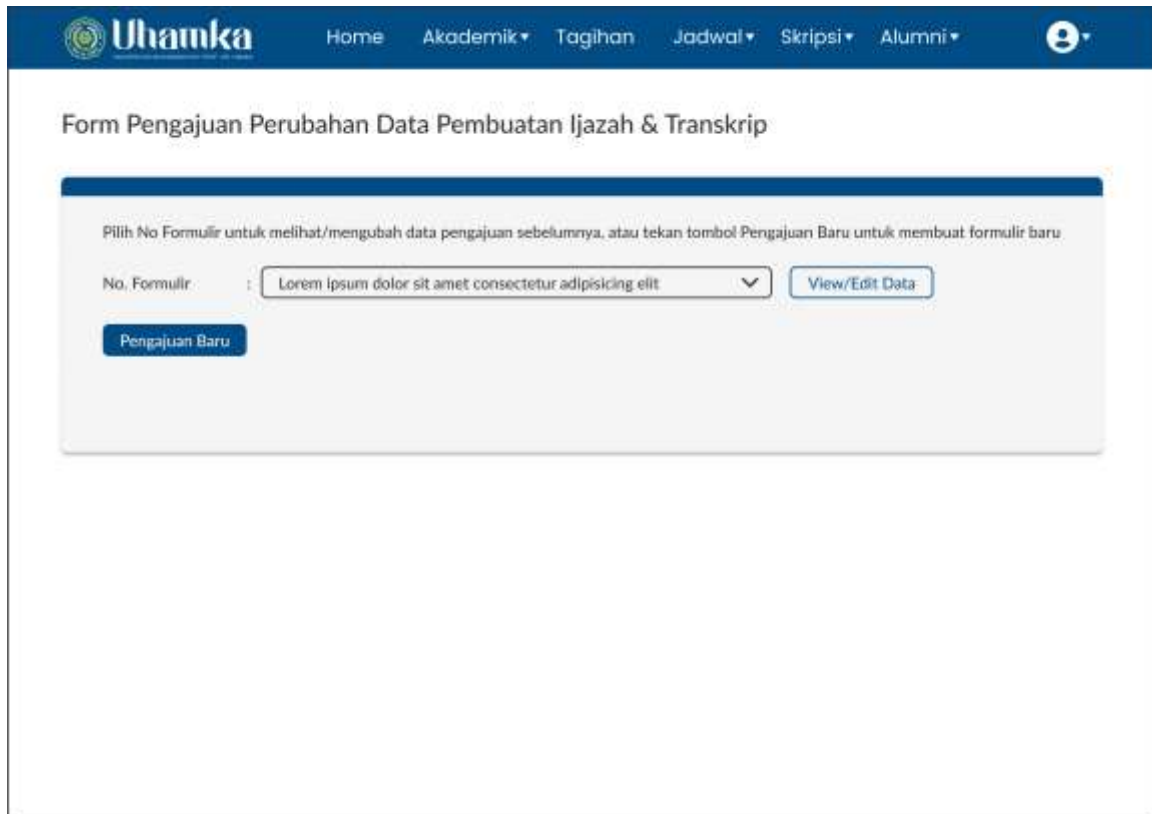
**Form Pengajuan Perubahan Data Pembuatan Ijazah & Transkrip**

Pilih No Formulir untuk melihat/mengubah data pengajuan sebelumnya, atau tekan tombol Pengajuan Baru untuk membuat formulir baru

No Formulir sebelumnya :  Tgl 23/04/2022 Status:  View/Edit Data

Pengajuan Baru

### b. Sesudah



The screenshot shows the UHAMKA Akademik System interface after the implementation of the "Usulan Data MHS Lulus" feature. The header includes the UHAMKA logo and the text "Sistem Informasi Akademik". A navigation menu lists various system functions. The main content area is titled "Form Pengajuan Perubahan Data Pembuatan Ijazah & Transkrip". It contains a text box for selecting a form number, a date field showing "Tgl 23/04/2022", a status dropdown, and a "View/Edit Data" button. A "Pengajuan Baru" button is also present.

UHAMKA  
Sistem Informasi Akademik

Home Akademik Tagihan Jadwal Skripsi Alumni

**Form Pengajuan Perubahan Data Pembuatan Ijazah & Transkrip**

Pilih No Formulir untuk melihat/mengubah data pengajuan sebelumnya, atau tekan tombol Pengajuan Baru untuk membuat formulir baru

No, Formulir :  Tgl 23/04/2022 Status:  View/Edit Data

Pengajuan Baru

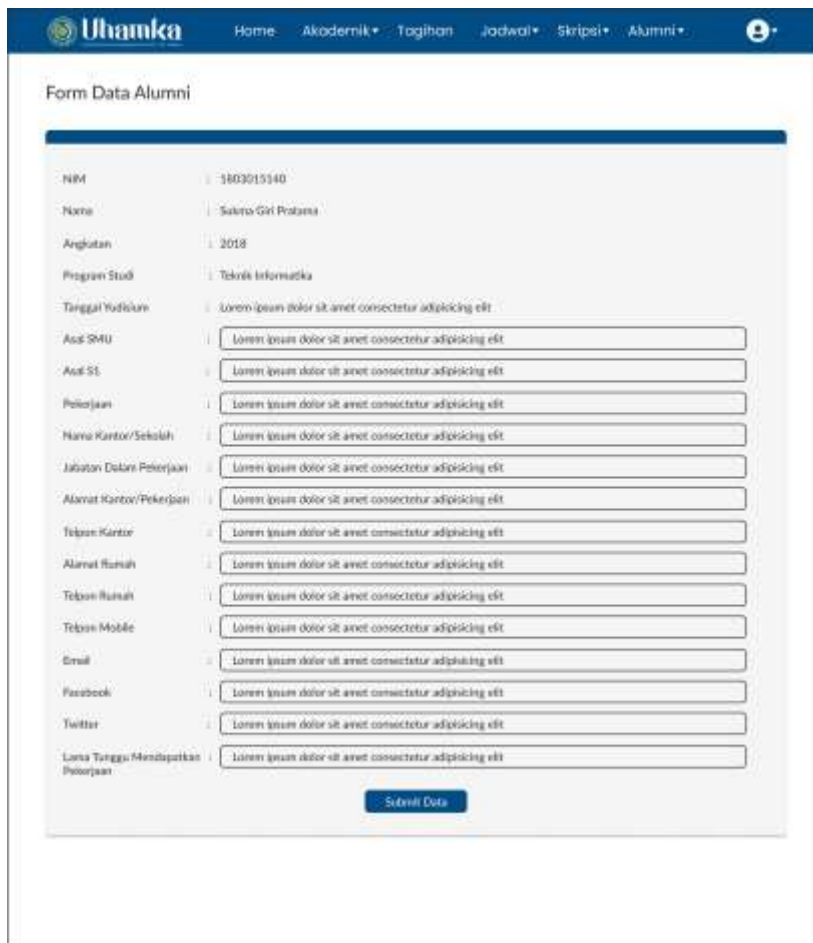
## 15. Fitur Data Alumni

### a. Sebelum



The screenshot shows the 'Form Data Alumni' page on the Uhamka website. The page has a dark blue header with the Uhamka logo and navigation links. The form itself is white with a blue border. It contains various input fields for personal and professional information, including NIM, Name, Angkatan, Program Studi, Tanggal Yudisium, Asesmen, Pekerjaan, Nama Kantor/Sekolah, Jabatan, Alamat Kantor/Pekerjaan, Telepon Kantor, Alamat Rumah, Telepon Rumah, Telepon Mobile, Email, Facebook, Twitter, and Link Tunggul Mendapatkan Pekerjaan. A 'Submit Data' button is located at the bottom right of the form.

### b. Sesudah



The screenshot shows the 'Form Data Alumni' page after data entry. The form is filled with the following information:

- NIM: 1803015540
- Nama: Sukiro Gint Pratama
- Angkatan: 2018
- Program Studi: Teknik Informatika
- Tanggal Yudisium: Lorem ipsum dolor sit amet consectetur adipiscing elit
- Asesmen: Lorem ipsum dolor sit amet consectetur adipiscing elit
- Pekerjaan: Lorem ipsum dolor sit amet consectetur adipiscing elit
- Nama Kantor/Sekolah: Lorem ipsum dolor sit amet consectetur adipiscing elit
- Jabatan: Lorem ipsum dolor sit amet consectetur adipiscing elit
- Alamat Kantor/Pekerjaan: Lorem ipsum dolor sit amet consectetur adipiscing elit
- Telepon Kantor: Lorem ipsum dolor sit amet consectetur adipiscing elit
- Alamat Rumah: Lorem ipsum dolor sit amet consectetur adipiscing elit
- Telepon Rumah: Lorem ipsum dolor sit amet consectetur adipiscing elit
- Telepon Mobile: Lorem ipsum dolor sit amet consectetur adipiscing elit
- Email: Lorem ipsum dolor sit amet consectetur adipiscing elit
- Facebook: Lorem ipsum dolor sit amet consectetur adipiscing elit
- Twitter: Lorem ipsum dolor sit amet consectetur adipiscing elit
- Link Tunggul Mendapatkan Pekerjaan: Lorem ipsum dolor sit amet consectetur adipiscing elit

A 'Submit Data' button is located at the bottom right of the form.



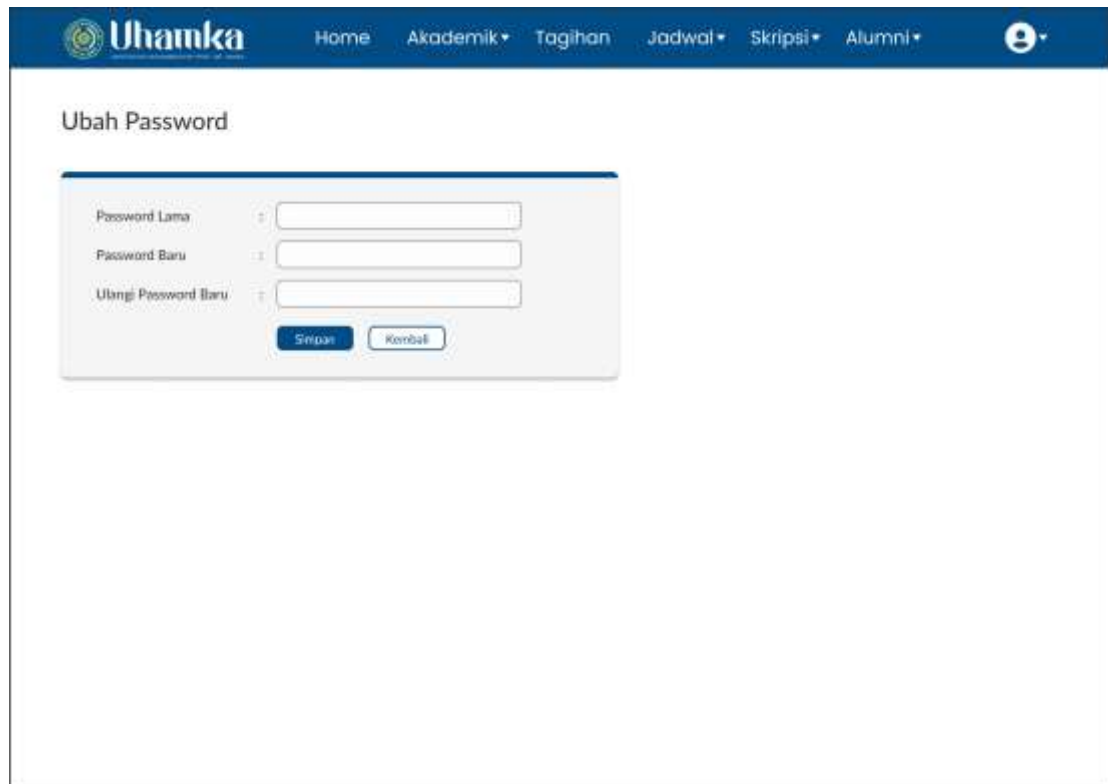
## 16. Fitur Ubah Password

### a. Sebelum



The screenshot shows the login page of the UHAMKA Sistem Informasi Akademik. The header includes the UHAMKA logo and the text "Sistem Informasi Akademik". Below the header is a navigation menu with links: Home, View KRS & RMC, Transkrip, Jadwal, KRS, KRS Cetak, Jadwal Ujian, KRS Ujian, Skripsi, and Pendaftaran. Below the navigation menu is a section titled "UBAH PASSWORD" with a form containing fields for NIM, Nama, Password Baru, and Konfirmasi Pwd Baru, and a Submit button.


### b. Sesudah



The screenshot shows the password change page of the UHAMKA Sistem Informasi Akademik. The header includes the UHAMKA logo and the text "Sistem Informasi Akademik". Below the header is a navigation menu with links: Home, Akademik, Tagihan, Jadwal, Skripsi, and Alumni. Below the navigation menu is a section titled "Ubah Password" with a form containing fields for Password Lama, Password Baru, and Ulangi Password Baru, and buttons for Simpan and Kembali.

## 17. Fitur Help

### a. Sebelum



The screenshot shows the UHAMKA SIA homepage. The header includes the UHAMKA logo and navigation links: Home, Petunjuk, Jadwal, KRS, KRS Online, Nilai, Ujian, Kartu Ujian, Skripsi, Alumni, and a user profile icon. Below the header is a list of service links: Lihat Data, Material dan Buku, Diklat, Revisi SKS, KRS, Lihat Data Matakuliah, Lihat Data Nilai, Nilai, Lihat Poin, and Log Out. The main content area is titled 'PETUNJUK PENGGUNAAN LAYANAN INFORMASI MAHASISWA' and lists several menu items with descriptions:

- I. Info Biodata**  
Menu ini digunakan untuk melihat data pribadi anda yang terdapat di dalam database Sistem Akademik UHAMKA. Untuk melihat data anda klik tombol "View Biodata Lengkap".
- II. Info KHS**  
Menu ini digunakan untuk melihat data Kartu Hasil Studi dan Histori Nilai anda. Untuk melihat data KHS klik link "View KHS" sesuai dengan periode yang anda inginkan. Untuk melihat data Histori Nilai klik tombol "Urut Semester" atau "Urut MK" pada bagian View Histori Nilai.
- III Info Transkrip**  
Menu ini digunakan untuk melihat data Transkrip Akademik anda. Untuk melihat data Transkrip klik tombol "View Transkrip".
- IV Info Keuangan**  
Menu ini digunakan untuk melihat data kewajiban keuangan dan pembayaran yang pernah anda lakukan. Untuk melihat data klik tombol "View Kartu Keuangan". Melalui menu ini anda juga dapat melihat saldo anda per semester ataupun keseluruhan.
- V KRS Online**  
Menu ini digunakan untuk mengisi Kartu Rencana Studi anda. Syarat untuk dapat menggunakan menu ini adalah:
  - 1. anda harus melakukan registrasi dahulu

### b. Sesudah



The screenshot shows the 'Petunjuk Penggunaan Layanan Informasi Mahasiswa' page on the UHAMKA website. The header includes the UHAMKA logo and navigation links: Home, Akademik, Tagihan, Jadwal, Skripsi, Alumni, and a user profile icon. The main content area is titled 'Petunjuk Penggunaan Layanan Informasi Mahasiswa' and lists several menu items with descriptions:

- 1. Info Biodata**  
Menu ini digunakan untuk melihat data pribadi anda yang terdapat di dalam database Sistem Akademik UHAMKA. Untuk melihat data anda klik tombol "View Biodata Lengkap" dan "Profile".
- 2. Info KHS**  
Menu ini digunakan untuk melihat data Kartu Hasil Studi dan Histori Nilai anda. Untuk melihat data KHS klik link "View KHS" sesuai dengan periode yang anda inginkan. Untuk melihat data Histori Nilai klik tombol "Urut Semester" atau "Urut MK" pada bagian View Histori Nilai.
- 3. Info Transkrip**  
Menu ini digunakan untuk melihat data Transkrip Akademik anda. Untuk melihat data Transkrip klik tombol "View Transkrip".
- 4. Info Keuangan**  
Menu ini digunakan untuk melihat data kewajiban keuangan dan pembayaran yang pernah anda lakukan. Untuk melihat data klik tombol "View Kartu Keuangan". Melalui menu ini anda juga dapat melihat saldo anda per semester ataupun keseluruhan.
- 5. KRS Online**  
Menu ini digunakan untuk mengisi Kartu Rencana Studi Anda. Syarat untuk dapat menggunakan menu ini adalah:
  - a. Anda harus melakukan registrasi dahulu
  - b. Pengisian KRS hanya diperbolehkan pada masa yang telah ditentukanSyarat untuk dapat mengambil Matakuliah/Kelas tertentu:
  - a. Matakuliah tidak boleh double
  - b. Jadwal kuliah tidak boleh bertabrakan
  - c. Jumlah SKS yang diambil tidak boleh melebihi ketentuan
  - d. Anda hanya dapat mengambil kelas yang belum penuh
  - e. Prasyarat Matakuliah harus terpenuhiBila syarat tidak terpenuhi maka sistem akan menolak data anda.
- 6. Info Skripsi**  
Menu ini digunakan untuk melihat data Skripsi anda. Pada menu ini anda dapat melihat data judul skripsi, pendamping, pengaji dan tanggal sidang skripsi.
- 7. Kurikulum**  
Menu ini digunakan untuk melihat data kurikulum pada program studi anda.
- 8. Ubah Password**  
Menu ini digunakan untuk mengubah password anda. Untuk mengubah password masukkan password baru beserta konfirmasi nya lalu klik tombol "Simpan". Password baru dan konfirmasi harus sama.
- 9. Logout**  
Menu ini digunakan untuk keluar dari program