

여행사 기획전 페이지 리디자인 트레킹 IN 유럽

멀티플랫폼 UI/UX 2기
권현수 KWONHYEON SU

01. 프로젝트 선정

하나투어 - 트레킹 IN 유럽 기획 페이지



선정이유

전체적으로 단조로움


트레킹에 대한 내용부족

코스에 대한 설명부족

감성적인 사진과 문구로 디자인했지만 타깃연령대와 맞지 않음

서브타이틀과 메뉴 디자인에 일관성이 없음

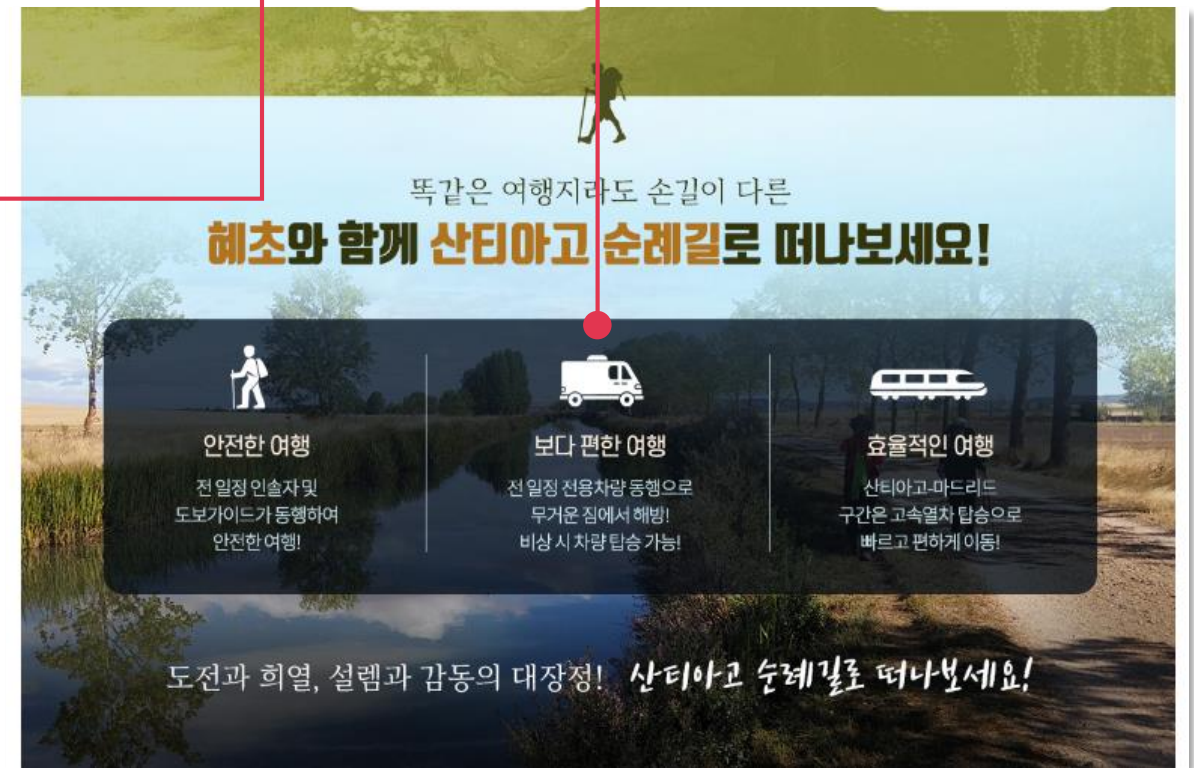
해당 링크 클릭
유럽 트레킹 대표상품



트레킹 IN 유럽 기획 페이지	
기능과 역할	홍보 및 광고 고객의 흥미를 돋궈 구매페이지로 이동을 유도
타깃 고객	30대 ~ 50대 의 등산과 트레킹에 관심이 많은 사람. 도시보다 자연을 더 선호하는 사람.
비즈니스 니즈	여행코스 홍보 및 구매까지 전환
사용자 니즈	트레킹과 코스에 대한 간단한 정보 확인. 구매에 대한 편의성 및 혜택.
경쟁력/차별화	경력이 많은 전문가를 기용한 트레킹 코스. 트레킹을 도와줄 전용 차량 등 이동수단.
목표	부실한 트레킹 및 코스 설명을 추가. 사진 등 시각자료를 통해 고객의 흥미를 돋궈 구매페이지로 이동을 더욱 촉진.



패키지의 정보를 지도와 아이콘을 통해 효과적으로 전달



03. 벤치마킹 사이트

하나투어 – 트레킹 in 일본 기획 페이지



경쟁력을 아이콘과 함께
간략하게 설명

서브타이틀을 그림과 함께
꾸며 전체적인 통일감 부여



후지산 정상

일본을 대표하는 가장 높은 산(3,776m)으로,
일본인들에게 문화적, 정신적 상징으로 꼽히는 곳입니다.
후지산 정상은 여름 시즌 막 두 달 만 오를 수 있으며,
그 외 시기에는 등레길을 걷으며 경치를 감상할 수 있습니다.

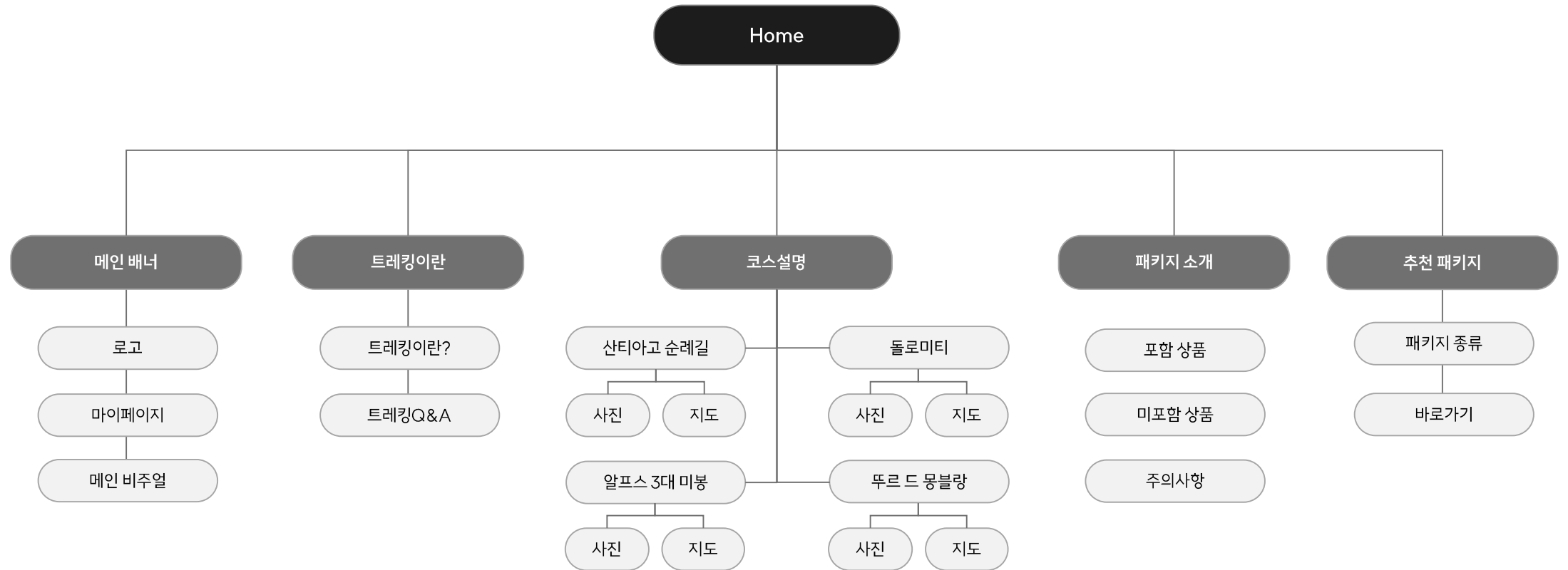


다누키호에서 바라본 후지산




후지산 정상을 등정하는 후지노미야 코스

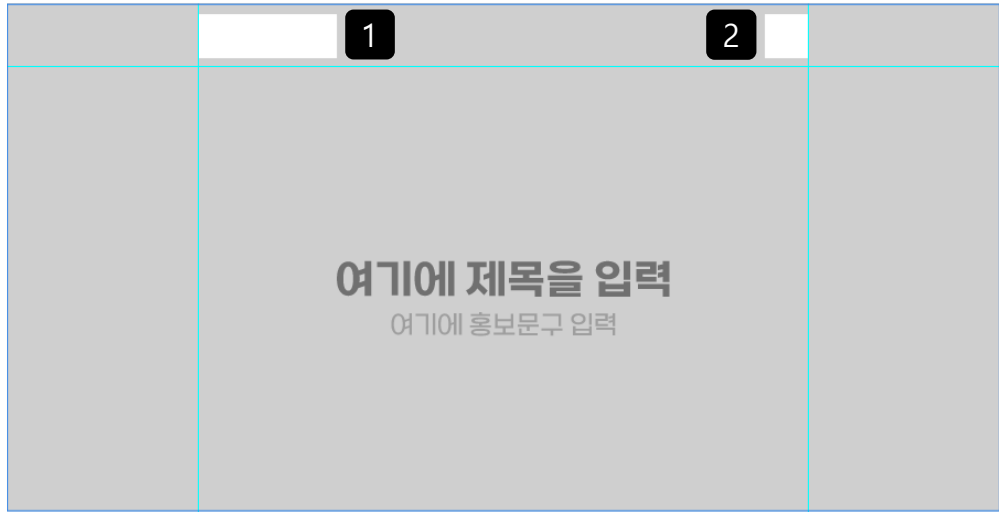
04. 콘텐츠 구성



05. 와이어 프레임



06. 스토리보드



화면이름


왼쪽 – 메인 배너
오른쪽 – 트레킹 설명



화면설명

- ① 하나투어로고를 배치. 하나투어 홈 페이지로 링크.
- ② 마이페이지 아이콘 배치. 마이페이지로 링크.
- ③ 트레킹에 대한 설명.
- ④ 트레킹 Q&A.

06. 스토리보드




화면이름

코스 설명

화면설명

- ① 코스별 탭.
마우스를 호버(Hover) 시 포인트 컬러로 하이라이트 효과가 표현.
클릭(Click)하면 탭의 배경색과 글자색이 변경되고, 본문의 내용이 변경됨.
- ② 사진자료와 해당 사진 설명.
- ③ 해당 패키지의 코스를 지도로 간략하게 설명.

06. 스토리보드



화면이름

위 – 포함 및 미포함 상품 설명
아래 – 추천 패키지

화면설명

- ① 포함 상품을 아이콘과 함께 간단하게 설명. 아래쪽에 미포함 상품을 작은 글씨로 기재. 가장 밑에는 주의사항을 기재.
- ② 마우스를 호버(Hover) 시 사진이 살짝 돌면서 확대되는 애니메이션 효과 출력. 마우스를 밖으로 내보내면 원래 상태로 돌아가도록 출력.
- ③ 위 네 개의 항목을 제외하고 다른 패키지 모음으로 이동할 수 있도록 링크.

07. 디자인 콘셉트

콘셉트 키워드

자연
Nature

이미지컬러



울창함
Woody

이미지컬러



상쾌함
Fresh

이미지컬러



콘셉트 도출 - 색상

메인



서브



포인트



자연의 상쾌함을 느낄 수 있는 푸른색을 전체적으로 사용.

콘셉트 도출 - 글꼴

SB어그로

폭이 일정한 고딕체의 제목용 글꼴. 일부 가로 획들이 산을 타는 것처럼 대각선 방향으로 올라가는 모양을 하고 있음.

가나다라마바사아자차카타파하
ABCDEFGH abcdefgh
1234567890!@#\$%^&*()?
LIGHT MEDIUM BOLD

SUITE

폭이 일정한 고딕체의 본문용 글꼴. UI용으로 제작되어 가독성이 좋고 깨짐이 덜함.

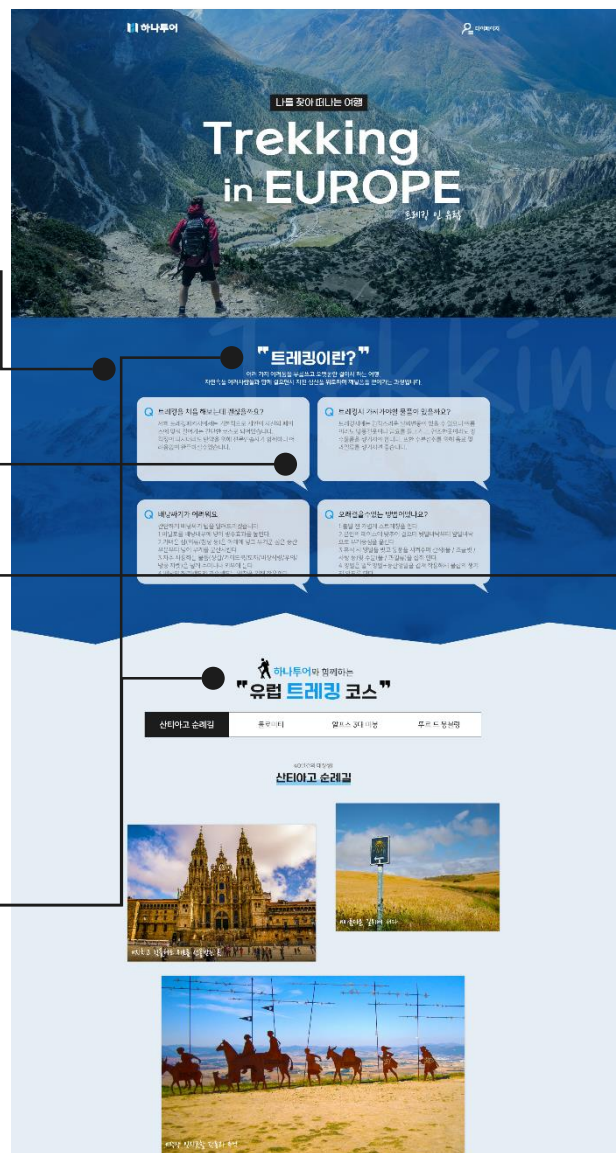
가나다라마바사아자차카타파하
ABCDEFGH abcdefgh
1234567890!@#\$%^&*()?
LIGHT MEDIUM BOLD

08. 디자인 프로토타입

배경에 사진을 집어넣어 단조롭지 않게 디자인

부족한 트레킹 및
코스 설명을 추가

서브타이틀의 디자인을
통일시켜 일관성을 높임



아이콘과 지도를 사용해
설명을 보조

선구분선을 산맥의 모양을 형상화해 디자인

한눈에 보기 힘들었던 큰 탭들
을 축소해 한 스크롤 내에 배치





**Thank
You :D**