

ECF

상품 등록 가이드

셀러 센터

1511 – 0579

문의 채널

카카오톡 상단 돋보기 클릭 후 'ECF' 검색

이메일

ecf_partners@ecfkorea.com

주소

서울특별시 마포구 양화로 140 H-CUBE 9F

상품 등록 : 표시 설정

상품관리 - 상품 등록 - 상품 등록

표시 설정

판매상태 1

☐ 전체

☒ ECF(한국어) 기본

상품분류 선택 2

ECF(한국어)[기본]

패션의류 > 상의 > 티셔츠 > 무지

BRAND	>	아우터	>	티셔츠	>	무지
패션의류	>	상의	>	블라우스	>	그래픽
패션잡화	>	바지	>	셔츠/남방	>	레터링
홈/리빙	>	스커트	>	니트/스웨터	>	스트라이프
뷰티	>	원피스	>	맨투맨/스웨트셔츠	>	도트

2

+ 적용

고정	선택된 상품분류	표시 쇼핑몰	진열영역 선택	설정
<input checked="" type="checkbox"/>	패션의류 > 상의 > 티셔츠 > 무지	- ECF 기본 - ECF STORE	<input checked="" type="checkbox"/> 일반상품 영역	<div>선택된 분류 삭제</div>
<input checked="" type="checkbox"/>	BRAND > 이씨에프	- ECF 기본 - ECF STORE	<input checked="" type="checkbox"/> 일반상품 영역	<div>선택된 분류 삭제</div>

소핑몰에 상품을 진열하려면 '표시함'으로 설정한 분류를 지정해주세요.

표시제한 3

☒ 모두에게 표시

☐ 회원에게만 표시

공급사 쇼핑몰 메인 진열

☐ 진열함

1 판매 상태 : 전체 체크 (기본)

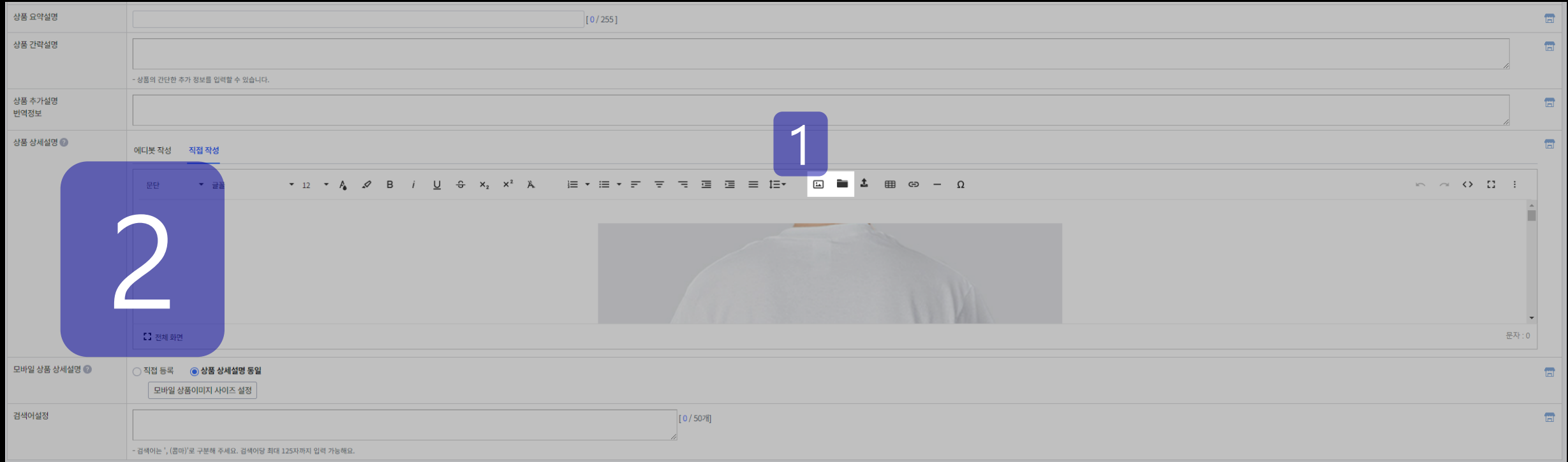
2 상품 분류 선택 : 등록하는 상품 적합한 카테고리 1개 & 브랜드 선택 후 '적용'버튼 누르기
(예 : 최종 카테고리가 패션의류 - 상의 - 티셔츠 - 무지인 경우,
패션의류 적용 & 패션의류 - 상의 - 상의 '적용' & 패션의류 - 상의 - 티셔츠 '적용' & 패션의류 - 상의 - 티셔츠 - 무지 '적용 ' 전체 카테고리 적용 필요)

3 표시 제한 : 모두에게 표시 (기본)

상품 등록 : 기본 정보

2

- ### 3 나머지 필수 값 X : 필요시, 모델명 / 자체 상품코드 / 상품 상태 공급사 작성



The screenshot shows the '상품 상세설명' (Product Detailed Description) section of the ECF product registration form. The form is divided into several sections: '상품 요약설명' (Product Summary Description), '상품 간략설명' (Product Brief Description), '상품 추가설명' (Product Additional Description), '상품 상세설명' (Product Detailed Description), '모바일 상품 상세설명' (Mobile Product Detailed Description), and '검색어설정' (Search Term Setting). The '상품 상세설명' section is the main focus, featuring a rich text editor with a toolbar and a large image placeholder. A large blue box with the number '2' is overlaid on the left side of the form, and a smaller blue box with the number '1' is overlaid on the right side of the form.

1 상품 상세 설명 : 직접 작성 -> 상세 이미지&GIF 넣기 / 이미지 삽입 or 다중 이미지 삽입 업로드

필수 노출 이미지 -> 부재 시 상품 정보 고시 파일에 텍스트 기입 必

- ① 사이즈 가이드
- ② 상품 정보고시
- ③ 전 성분 (뷰티 경우)

2 나머지 필수 값 X

상품 등록 : 판매 정보

판매 정보

소비자가

쇼핑몰별	소비자가
ECF (한국어) 기본	<input type="text" value="0"/> KRW
ECF STORE (한국어)	<input type="text" value="0"/> KRW
ECF OFFICIAL (한국어)	<input type="text" value="0"/> KRW
ECF PARTNERS (한국어)	<input type="text" value="0"/> KRW

공급가

KRW

과세구분

쇼핑몰명	결재화폐	과세구분	과세율
ECF (한국어) 기본	KRW	과세상품	<input type="text" value="10"/> %
ECF STORE (한국어)	KRW	과세상품	<input type="text" value="10"/> %
ECF OFFICIAL (한국어)	KRW	과세상품	<input type="text" value="10"/> %
ECF PARTNERS (한국어)	KRW	과세상품	<input type="text" value="10"/> %

판매가 계산

☒ 쇼핑몰별 공통계산

☐ 쇼핑몰별 별도계산

마진율 기본값 설정

쇼핑몰명	마진율	추가금액	판매가직용
공통	<input type="text" value="10.0"/> %	<input type="text" value="0"/> KRW	<input type="text" value="판매가직용"/>

☐ 옵션 추가금액까지 마진율 적용

1 공급가 : 0 (기본)

2 나머지 필수 값 X

판매가

판매가 대채문구

구매제한

단독구매 설정

구매 주문단위

주문수량 제한

회원등급 혜택설정

공통이벤트 정보

성인인증

소핑물명

ECF (한국어)

ECF STORE (한국어)
1 KRW = 1 KRW

ECF OFFICIAL (한국어)
1 KRW = 1 KRW

ECF PARTNERS (한국어)
1 KRW = 1 KRW

판매가

29000 KRW

환율 자동계산

29000 KRW

29000 KRW

29000 KRW

구매제한

가맹점 사용

모두 구매 가능

회원만 구매 가능

해당 항목 이용 시에는 반드시 소핑물별로 설정해주세요.

단독구매 설정

제한안함

단독구매 불가

단독구매 전용

구매 주문단위

품목 기준

1 개 단위로 주문 및 장바구니 등록 가능

주문수량 제한

주문수량 기준

품목 기준

최소 주문수량

1 개 이상

최대 주문수량

제한없음

0 개 이하로 제한함

회원등급 혜택설정

전체

일반회원

공통이벤트 정보

노출함

노출안함

성인인증

사용함

사용안함

판매가	상품가	과세금액
29000 KRW	26364 KRW	2636 KRW
환율 자동계산		
29000 KRW	26364 KRW	2636 KRW
29000 KRW	26364 KRW	2636 KRW
29000 KRW	26364 KRW	2636 KRW

1 판매가 : 사이트 노출 기본 판매가
이후 상시&기획전 할인율은 'ECF MD팀' 조율 후 세팅 예정

2 나머지 필수 값 X
필요시, 구매 제한 / 단독 구매 설정 / 주문 수량 제한 기능 사용 가능

상품 등록 : 옵션/재고 설정

옵션/재고 설정

옵션사용 ☒ 사용함 ☐ 사용안함

옵션 구성방식 ☐ 조합 일체선택형 ☒ 조합 분리선택형 ☐ 상품 연동형 ☐ 독립 선택형

옵션설정 ☐ 옵션세트 불러오기 ☐ 옵션 불러오기 ☒ 직접 입력하기

옵션입력

옵션세트 불러오기 옵션 불러오기

편집	옵션스타일	옵션명	옵션값
<input type="button" value="v"/> <input type="button" value="^"/>	<input type="button" value="v"/> 선택박스	색상	<input type="text" value="화이트 x"/> <input type="button" value="-"/>
<input type="button" value="v"/> <input type="button" value="^"/>	<input type="button" value="v"/> 선택박스	사이즈	<input type="text" value="FREE x"/> <input type="button" value="-"/> <input type="button" value="+"/> - 세미콜론(;) 또는 Enter, Tab키를 통해 옵션값을 연속적으로 입력하세요.

모든 옵션 품목추가

1 옵션 사용(사용함) – 옵션 구성 방식(조합 분리 선택형) – 옵션 설정(직접 입력하기)

2 옵션 입력 : 옵션 스타일 – 셀렉트 박스, 옵션명(필요한 옵션), 옵션값 넣기 – ‘모든 옵션 품목 추가’ 누르기

- ① 색상 – (색상 추가) – 사이즈 – (사이즈 추가) 순서로 업로드 진행
- ② 단일 사이즈 : ‘FREE’ 기입

자세 상품코드 중복확인 품절표시 문구

자세 상품코드 재고관리 사용 재고관리 등급 수량체크 기준 재고수량 안전재고 품절 표시 총누적판매량

☐ 편집 No 품목명/품목코드

☐ 1 화이트/FREE (자동생성)

재고관리 사용 ☒ 사용함 ☐ 일반재고 ☐ 전제기준

수량체크 기준 안전재고 품절 표시 ☒ 총누적판매량

자세 상품코드	재고관리 사용	재고관리 등급	수량체크 기준	재고수량	안전재고	품절 표시	총누적판매량
ECF	<input checked="" type="radio"/> 사용함	<input type="radio"/> 일반재고	<input type="radio"/> 전제기준	<input type="text" value="0"/> KRW	<input type="text" value="0"/> KRW	<input checked="" type="checkbox"/>	<input type="text" value="0 (0)"/>
ECF STORE	<input type="radio"/> 사용안함	<input type="radio"/> 일반재고	<input type="radio"/> 전제기준	<input type="text" value="0"/> KRW	<input type="text" value="0"/> KRW	<input type="checkbox"/>	<input type="text" value="0 (0)"/>
ECF OFFICIAL	<input type="radio"/> 사용안함	<input type="radio"/> 일반재고	<input type="radio"/> 전제기준	<input type="text" value="0"/> KRW	<input type="text" value="0"/> KRW	<input type="checkbox"/>	<input type="text" value="0 (0)"/>
ECF PARTNERS	<input type="radio"/> 사용안함	<input type="radio"/> 일반재고	<input type="radio"/> 전제기준	<input type="text" value="0"/> KRW	<input type="text" value="0"/> KRW	<input type="checkbox"/>	<input type="text" value="0 (0)"/>

3 재고관리 사용 : 사용함(기본) -> 재고수량 : 수량 넣기 -> 품절 표시 체크(품절 상품 상관없이, 첫 등록 시 기본 세팅)

4 옵션 값 중 추가 구매 옵션이 있을 시, 추가 금액 넣기!

옵션/재고 설정

1

옵션사용

☐ 사용함
 ☒ 사용안함

재고관리 사용

☒ 사용함
 ☐ 사용안함

2

· 재고수량

10

/ 안전재고

0

· 재고 수량체크 기준

주문기준

· 재고관리 등급

일반재고

☒ 품질표시 사용

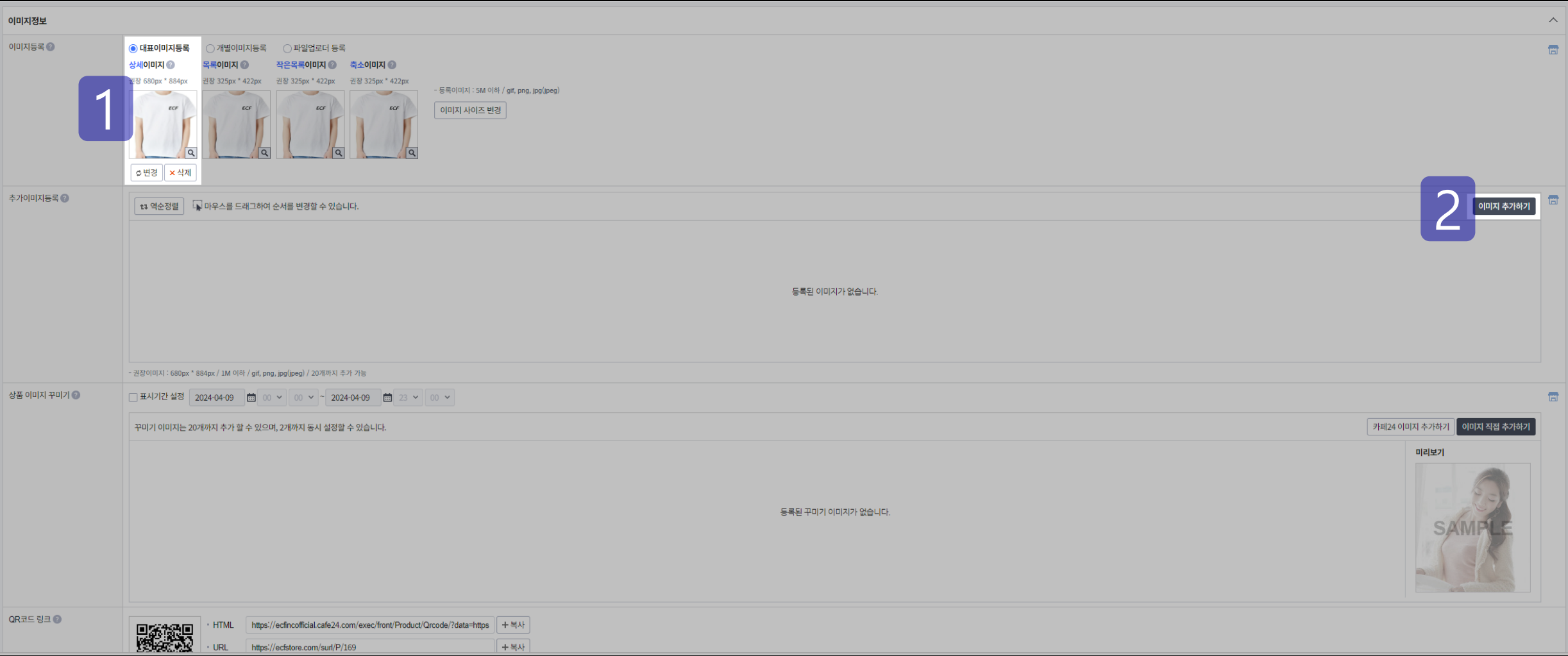
추가입력 옵션

☐ 사용

1 옵션 사용 : 사용 안함

2 재고 관리 사용 : 사용함 -> 재고 수량 -> 품질 표시 사용 체크

상품 등록 : 이미지 등록



1 대표 이미지 사이즈 : 680*884 (GIF 등록 가능)

2 추가 이미지 최대 10개 등록 가능/2개 등록 추천 (필수 값X) : 추가 이미지를 넣어야 더 많은 노출의 효과를 얻을 수 있음.

상품 등록 : 제작 정보

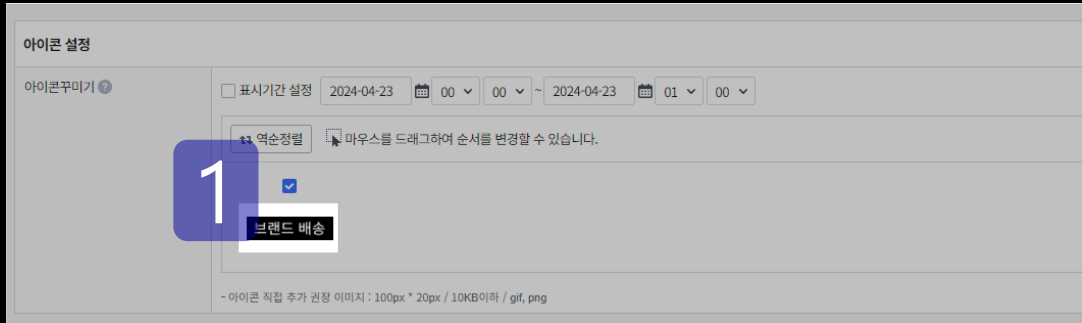
제작 정보	
제조사 ①	자체제작 등록
공급사 ②	ECF - 전화번호: - 사업장주소: - 시장주소: - 반품주소: - 담당자1: 홍길동(000-000-0000) - 담당자2: () - 담당자3: ()
브랜드 ③	이씨에프 등록
트렌드 ④	기본트렌드 등록
자체분류 ⑤	24 S/S 등록
제조일 ⑥	<input type="text"/>
출시일자	<input type="text"/>
유효기간 ⑦	<input type="radio"/> 사용함 <input checked="" type="radio"/> 사용안함
원산지	국내 - 국내선택 -
사이즈가이드 ⑧	<input type="checkbox"/> 사용
상품부피 ⑨	<input type="radio"/> 사용함 <input checked="" type="radio"/> 사용안함

1 브랜드 : 본인 브랜드 선택

2 자체분류 : 상품 출시 시즌 선택

3 나머지 필수 값X : 단, 뷰티&식품 브랜드 사 -> 출시일자 & 유효기간(유통기한) & 원산지 필수 기입

상품 등록 : 아이콘 설정



1 브랜드 배송 아이콘 위 상자 파란 체크 누르기

상품 등록 : 관련상품

1 관련상품 사용(필수X) - 사용함 - 상품추가 - 관련 상품 최대 2개 추가 가능

① 상세 페이지 내 코디 상품
② 동일 상품 아더 컬러

