

HTML Layout 과제 사례

슬라이더 화면

이 상품 어때요?

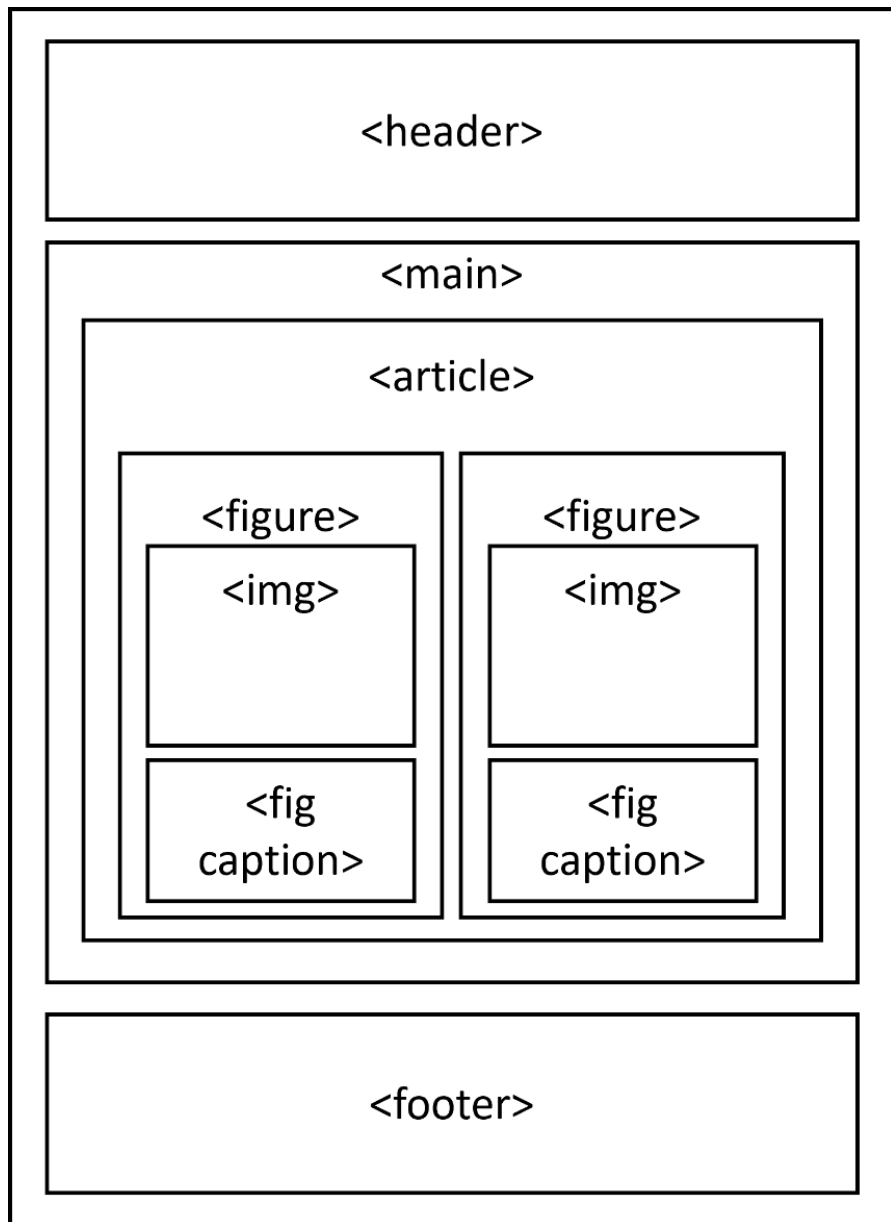
lorem 6,000원	lorem 6,000원	lorem 6,000원	lorem 6,000원
-----------------	-----------------	-----------------	-----------------


고객행복센터

1234-4567
월~토요일 오전7시~ 오후 6시

컬리소개 컬리소개영상 투자정보 인재채용 이용약관 이용안내

법인명: 주식회사
주소: 서울특별시 강남구 테헤란로
팩스: 123-456-7890



 [브랜드 그림 영화 티비 도서 웹툰](#)

박스오피스 순위



여기는 설명이 들어갈거예요
2023
별점



여기는 설명이 들어갈거예요
2023
별점

Top 10 순위



여기는 설명이 들어갈거예요
2023
별점



여기는 설명이 들어갈거예요
2023
별점

[서비스 이용약관](#) | [개인정보 처리방침](#) | [회사 안내](#)

고객센터 | 이메일 주소, 전화번호
광고문의 | 이메일 주소, 전화번호
사업자 등록 번호 123-45-67890

<nav>



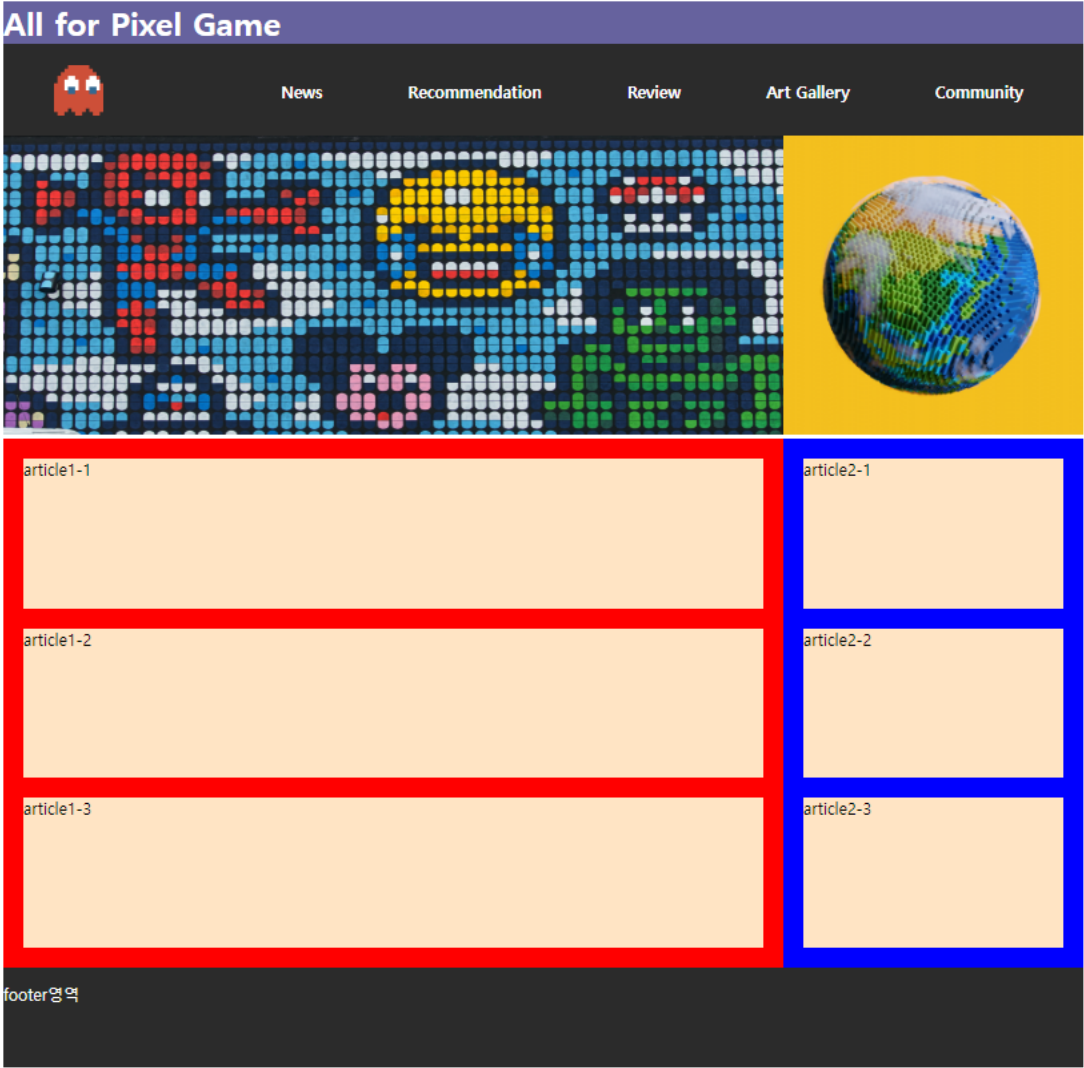
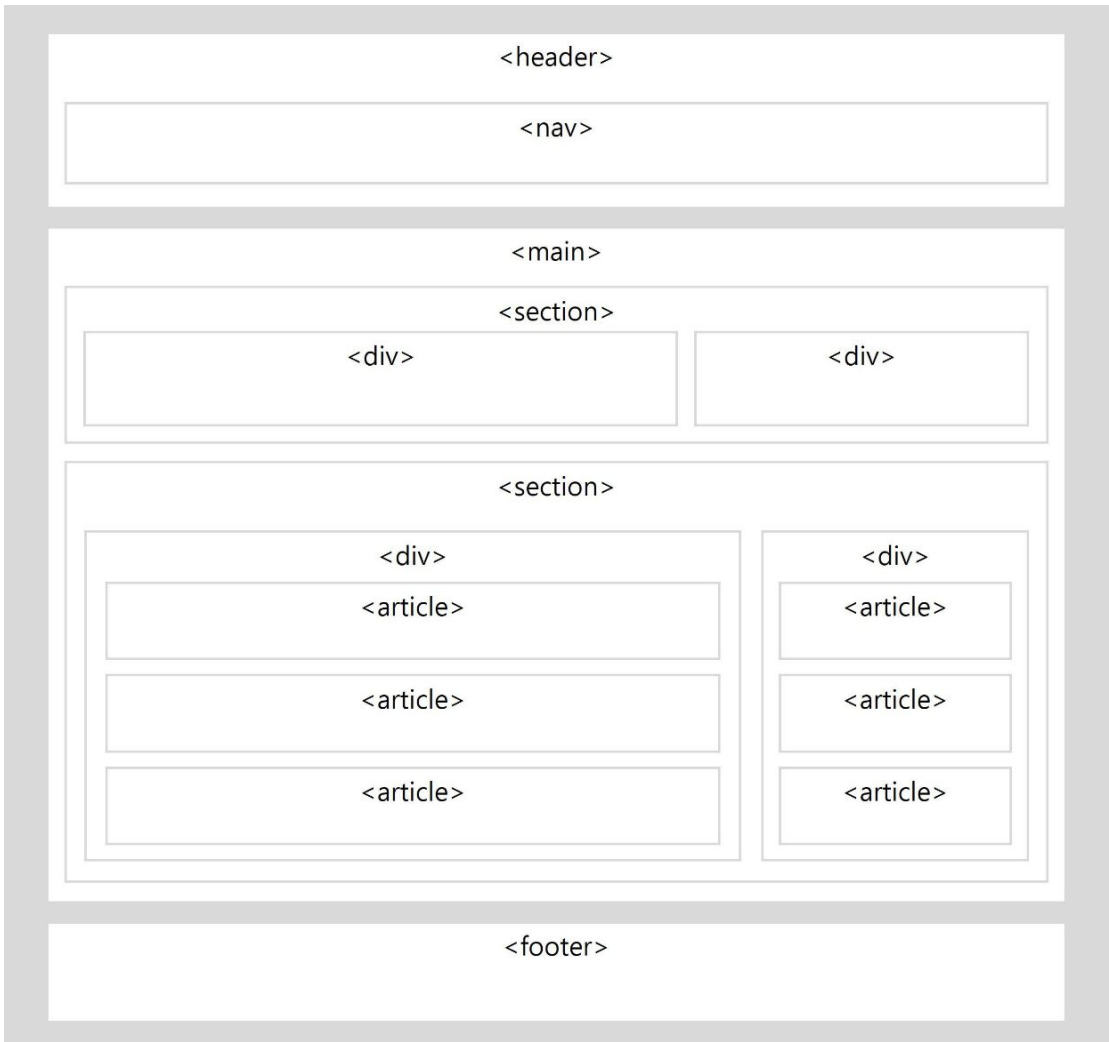
<main>

<aside>

<footer>

```

1  <!DOCTYPE html>
2  <html lang="ko">
3
4  <head>
5      <meta charset="UTF-8">
6      <title>HTML Layout</title>
7  </head>
8
9  <body>
10 <nav>
11     <a>검색</a>
12     <a href="">영화</a>
13     <a href="">드라마</a>
14     <a href="">news</a>
15 </nav>
16 <br>
17 <header>
18     
  <head>
    <meta charset="utf-8">
    <title>작품 분석 서비스</title>
  </head>
  <body>
    <header>
      <h1>작품 분석 서비스</h1>
    </header>
    <section>
      <div class="search">
        <input type="text">
      </div>
      <div class="search_button">
        <button type="submit">검색</button>
      </div>
    </section>
    <section>
      <div class="slide">
      </div>
    </section>
  </body>
  <footer>
    <p>작품 분석 서비스</p>
    <p>문의 : animus666@naver.com</p>
  </footer>
</html>
```



<div>, <nav>, 를 이용한 상단바

비주얼 배너 <div>,

딱지형 배너

<이중 div>

owl-carousel 사용

<section>

공지사항
<div>, 사용

상점 업데이트
<div>, owl-
carousel 사용

게임 관련
<div>, owl-
carousel 사용

<section>

<div>

혜택배너

혜택배너

혜택배너

가이드 배너

<div>

게임 링크 영역

게임 링크 영역

게임 링크 영역

<section>, <div>

UCC

<section> 캐릭터 정보

<footer>, <div>


<header>

①

로그인 / Join / mypage

고객센터 / 개인정보

②



③

장기별 / 판매별 / 가격대별

검색

Q

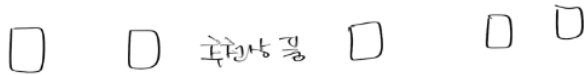
배송 / 타임지 / mypage

④


전체 카테고리 / 신상품 / 베스트 / 기획전 / 기획전 / 매장안내

<body>

배너.1.



배너.2.



<Footer> 회사소개 / 이용약관

1 회사소개

/

고객센터

/

로그인

<!DOCTYPE html>
<html>

<head>

<title>Main Page</title>

<meta name = "description" content="main page 작성">

</head>

<body>

<header>

<!--header 부분 작성 : 로그인 및 변경 되지 않는 리스트 보여주는 부분-->

<div style="text-align: right;">LOGIN | JOIN | MYPAGE | 고객센터 | 개인 결제창</div>

<div style="height: 300px; display: flex; justify-content: center; align-items: center; background-color: antiquewhite; text-align: center;">

로그인

</div>

<div style="text-align: center;">

작가별 소재별 가격대별 검색 아이콘1 아이콘2 아이콘3

</div>

<div style="text-align: center;">

전체 카테고리 신상품 베스트 기업주문 매장안내

</div>

</header>

<main>

<!--main 부분 작성 : 내용 변경되는 부분-->

<div style="text-align: center; height: 300px; background-color: antiquewhite;">

배너

</div>

<div style="height: 50px;">빈공간</div>

<div style="text-align: center;">고객님을 위한 추천상품</div>

<div class="imagegroup">

</div>

<div style="text-align: center; height: 100px; background-color: antiquewhite;">

배너

</div>

<div style="text-align: center;">조회수 인기상품</div>

<div class="imagegroup">

</div>

<div>

거리뷰

</div>

<div>

instagram 관련 내용 공유

</div>

</main>

<footer>

<!--footer 부분 작성 : 회사소개 및 고객센터 안내, 로그인-->

<div>

회사소개 이용약관 개인정보처리방침 이용약관 사업정보확인

</div>

<div class="container" style="height: 300px; background-color: coral;">

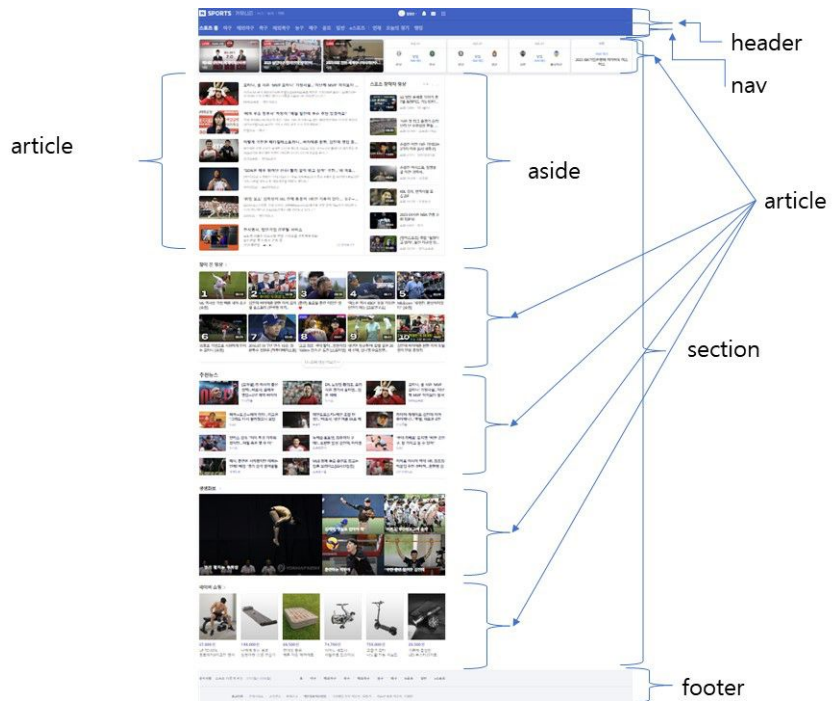
회사에 대한 강력한 내용 고객센터 로그인

</div>

</footer>

</body>

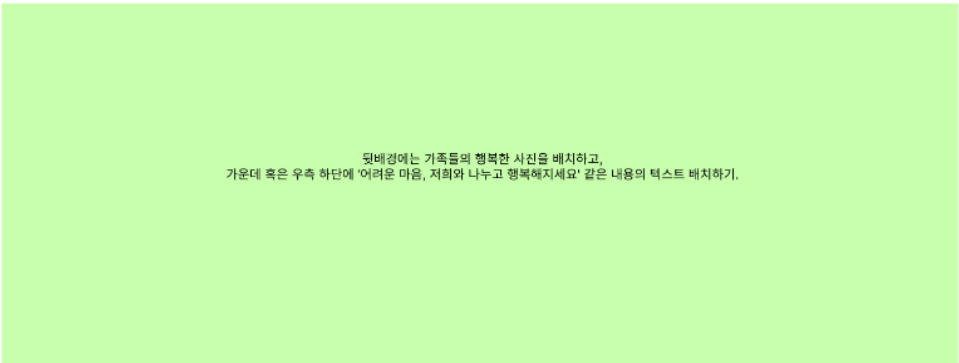
</html>



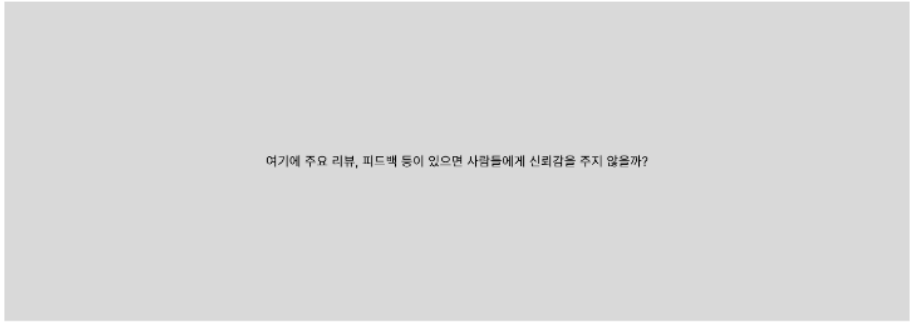
```

<!DOCTYPE HTML>
<html lang="ko">
  <head>
    <meta charset="UTF-8">
    <title>스포츠홀 : 네이버 스포츠</title>
    <style>
      li{
        display: inline;
      }
    </style>
  </head>
  <body>
    <header>
      <p>네이버 스포츠 커뮤니티 뉴스 날씨 연예</p>
    </header>
    <nav>
      <ol>
        <li><a href="#">스포츠 홈</a></li>
        <li><a href="#">야구</a></li>
        <li><a href="#">해외야구</a></li>
        <li><a href="#">축구</a></li>
        <li><a href="#">해외축구</a></li>
      </ol>
    </nav>
    <section>
      <section>
        <article>
          스포츠 영상
          <video src="111.mp4" width="320px" height="240px" alt="ddd">
        </video>
        </article>
      </section>
      <section>
        <article>
          스포츠뉴스
        </article>
        <aside>
          창작자 영상
        </aside>
      </section>
      <article>
        많이본 영상
      </article>
      <article>
        추천뉴스
      </article>
      <article>
        생생화보
      </article>
      <article>
        네이버쇼핑
      </article>
    </section>
  </section>
  <footer>
    공지사항 스포츠 tv
  </footer>
</body>
</html>

```



서비스에 대한 사람들의 평가를 먼저 확인해봐요



“혹시 이런 내용을 찾고 있진 않으신가요?”



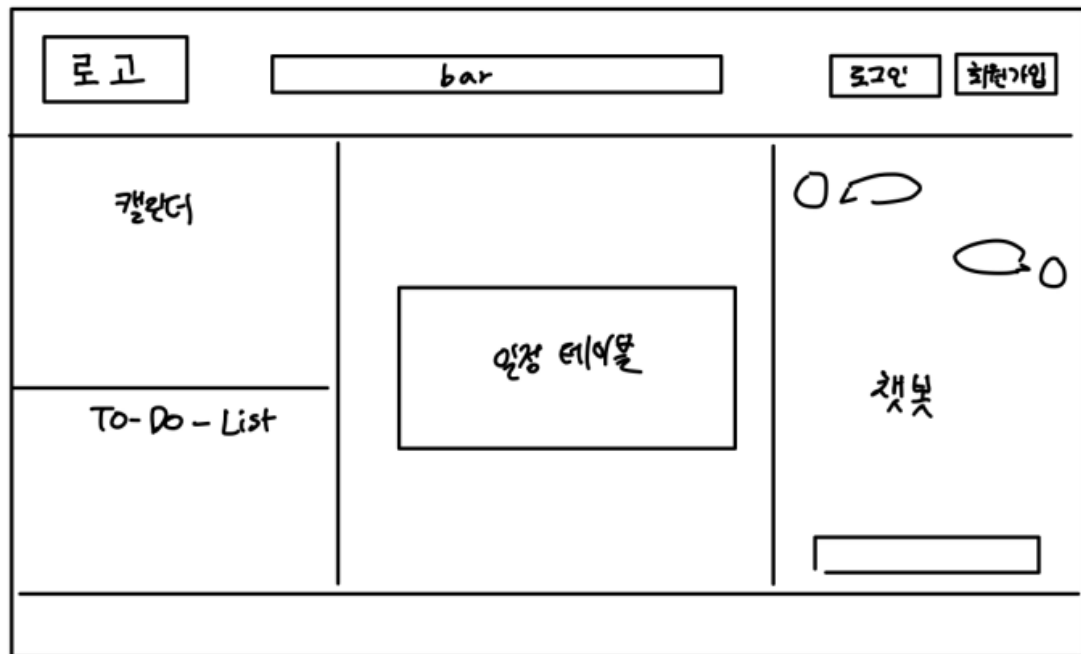
내게 무엇이 필요할지, 아직 잘 모르겠나요?
간단한 설문으로 내게 맞는 상황을 확인해봐요

여기에 다양한 태그와 AI분석을 넣어서,
나에게 맞는 상담 내용이 무엇이 있을지 찾아보게 하기.
다중선택, submit button을 통해 평가 사이트로 넘어가기

```
<!DOCTYPE html>
<html lang="ko">
  <head>
    <base href="https://jinyong-lee0.github.io/NIPA-Web_AI/" />
    <meta charset="UTF-8" />
    <meta name="viewport" content="width=device-width, initial-scale=1.0" />
    <title>2023-07-19 [NIPA]_AI6월개발 과제 2일차</title>
  </head>
  <body>
    <header>
      <ul class="inner">
        <li>
          <h1 id="logo">
            <a href="/"
              ></a>
          </h1>
        </li>
        <li>연령별 추천코스 찾기</li>
        <li>상황별 추천코스 찾기</li>
        <li class="float_right">
          <a href="#"><button>로그인</button></a>
        </li>
        <li class="float_right">
          <a href="#"></a>
        </li>
      </ul>
    </header>

    <main>
      <section class="inner">
        <ul class="slider">
          <li data-slide="1"><h2>임시 텍스트1</h2></li>
          <li data-slide="2"><h2>임시 텍스트2</h2></li>
          <li data-slide="3"><h2>임시 텍스트3</h2></li>
          <li data-slide="4"><h2>임시 텍스트4</h2></li>
        </ul>
        <ul class="indicate">
          <li data-slide="1">
            <button class="cursor__pointer"></button>
          </li>
          <li data-slide="2">
            <button class="cursor__pointer"></button>
          </li>
          <li data-slide="3">
            <button class="cursor__pointer"></button>
          </li>
          <li data-slide="4">
            <button class="cursor__pointer"></button>
          </li>
        </ul>
      </section>

      <h2>서비스에 대한 사람들의 평가를 먼저 확인해봐요</h2>
      <ul>
        <li><a href="/">서비스명1</a></li>
        <li><a href="/">서비스명2</a></li>
        <li><a href="/">서비스명3</a></li>
      </ul>
      <table>
        <tr>
          <th>No</th>
          <th>Date</th>
          <th>Title</th>
          <th>Rate</th>
        </tr>
        <tr>
          <td>No</td>
          <td>Date</td>
          <td>Title</td>
          <td>Rate</td>
        </tr>
```



로고

- bar
- bar
- bar
- bar
- bar

로그인 회원가입

캘린더

TO-DO List

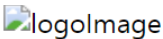
일정테이블

시간	0	1	2	3	4	5	6	7	8	9	10	11	12	13	14	15	16	17	18	19	20	21	22	23
추가버튼																								

채팅창

입력창

사이트에 대한 기타 내용들(저작권 등)



커뮤니티

검색

- [카테고리1](#)
- [카테고리2](#)
- [카테고리3](#)
- [카테고리4](#)
- [카테고리5](#)

로그인 블록

커뮤니티 미리 보기

"<" ">"



제목



제목



제목

커뮤니티 미리 보기

"<" ">"



제목



제목

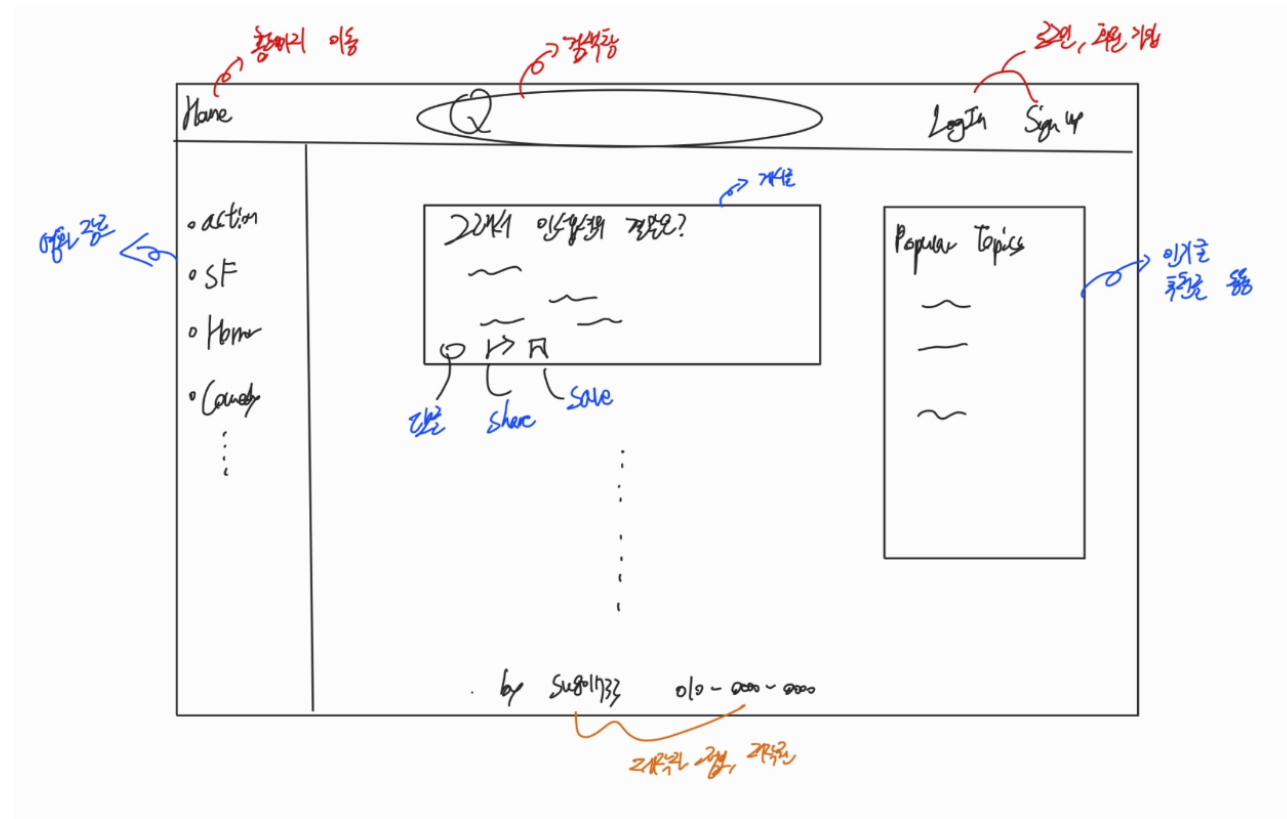
```
<!DOCTYPE html>
<html lang="en">
<head>
  <meta charset="UTF-8">
  <title>커뮤니티 사이트</title>
</head>
<body>
  <header>
    <div>
      
      <h1>커뮤니티</h1>
      <form>
        <input />
        <button>검색</button>
      </form>
      <div>
        <li><a href="...">카테고리1</a></li>
        <li><a href="...">카테고리2</a></li>
        <li><a href="...">카테고리3</a></li>
        <li><a href="...">카테고리4</a></li>
        <li><a href="...">카테고리5</a></li>
      </div>
    </div>
  </header>

  <section>
    <section>
      <nav>
        <div>로그인 블록</div>
        <span>id</span></sapn><input />
        <span>password</span></sapn><input />
        <button>로그인</button>

        <span>아이디 : </span><span>id</span>
        <span>유저정보 : </span><span>info</span> -->
      </nav>
    </section>

    <section>
      <div>
        <div>
          <h3> 커뮤니티 미리 보기 </h3>
          <button>"<"</button>
          <button>">"</button>
        </div>
        <div>
          <img src = "...">
          <p> 제목 </p>
        </div>
        <div>
          <img src = "...">
          <p> 제목 </p>
        </div>
        <div>
          <img src = "...">
          <p> 제목 </p>
        </div>
      </div>
    </section>

    <section>
      <div>
        <div>
          <h3> 커뮤니티 미리 보기 </h3>
          <button>"<"</button>
          <button>">"</button>
        </div>
        <div>
          <img src = "...">
          <p> 제목 </p>
        </div>
      </div>
    </section>
  </body>
</html>
```



```
<!DOCTYPE html>

<head>
  <meta charset="UTF-8">
  <title>영화 토론 커뮤니티</title>
</head>

<body>
  <header>
    <!-- 로고와 검색창 로그인, 회원 가입과 같은 요소들 -->
    <h1>영화 토론 커뮤니티</h1>
    <input>
  </header>

  <hr>

  <main>
    <!-- 영화 관련 토론을 위한 공간 -->
    <!-- 토론 게시물과 댓글, 좋아요 등을 구현 -->
    <section>
      <h1>Action</h1>
      <article>
        <h3>톰 크루즈의 인생 마지막 액션은 무엇일지?</h3>
        아마 우주에서.....

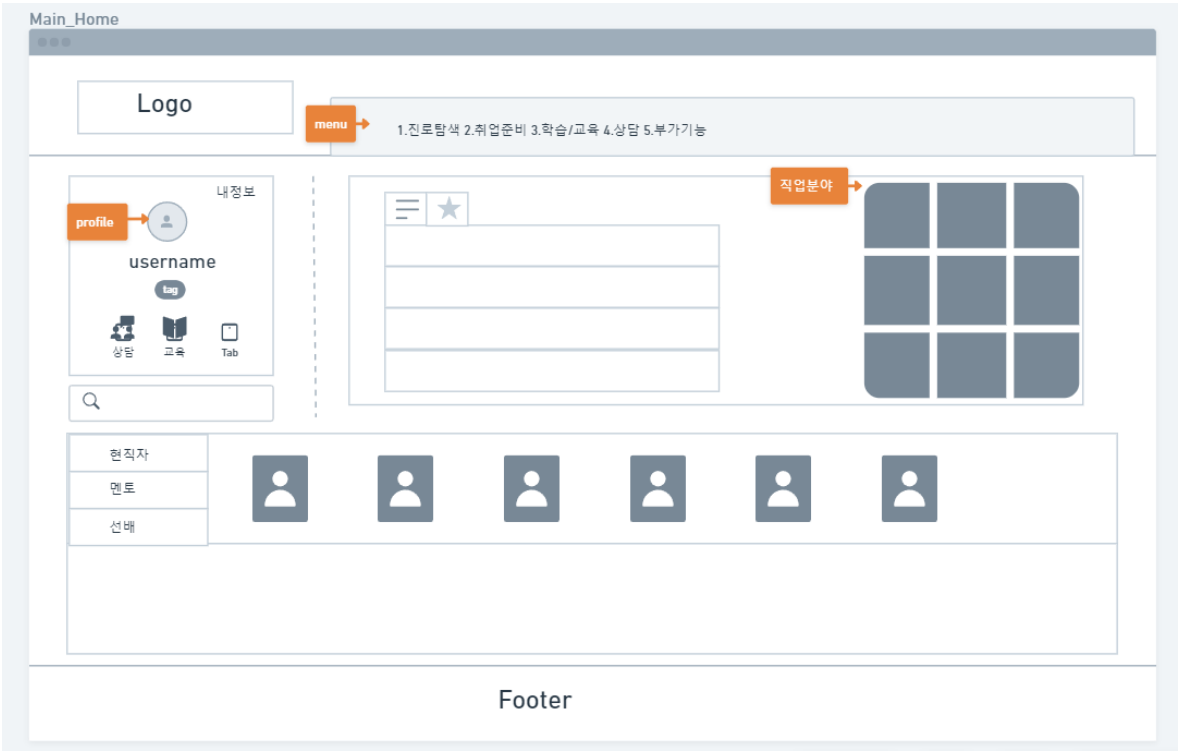
        <h5>댓글</h5>
        우주는 좀...
      </article>
    </section>

    <section>
      <h1>SF</h1>
      <article>
        <h3>그래서 인셉션의 결말은?</h3>
        제 생각에 감독은.....

        <h5>댓글</h5>
        저는 아직까지도 이해가 잘~
      </article>
    </section>
  </main>

  <hr>
  <footer>
    <h5>by sw801733 010 - 0000 - 0000</h5>
    <!-- 제작자의 저작권과 기타 사항 -->
  </footer>

</body>
</html>
```



<header>

검색

<nav>

전체 보기

업적 달력

별점별 보기

<aside>

마이페이지

영화: 개수
책: 개수
공연: 개수

해시태그
통계

<section>

분류

<article>

이미지

작품명, 감독/작가

별점

<article>

이미지

작품명, 감독/작가

별점

<article>

이미지

작품명, 감독/작가

별점

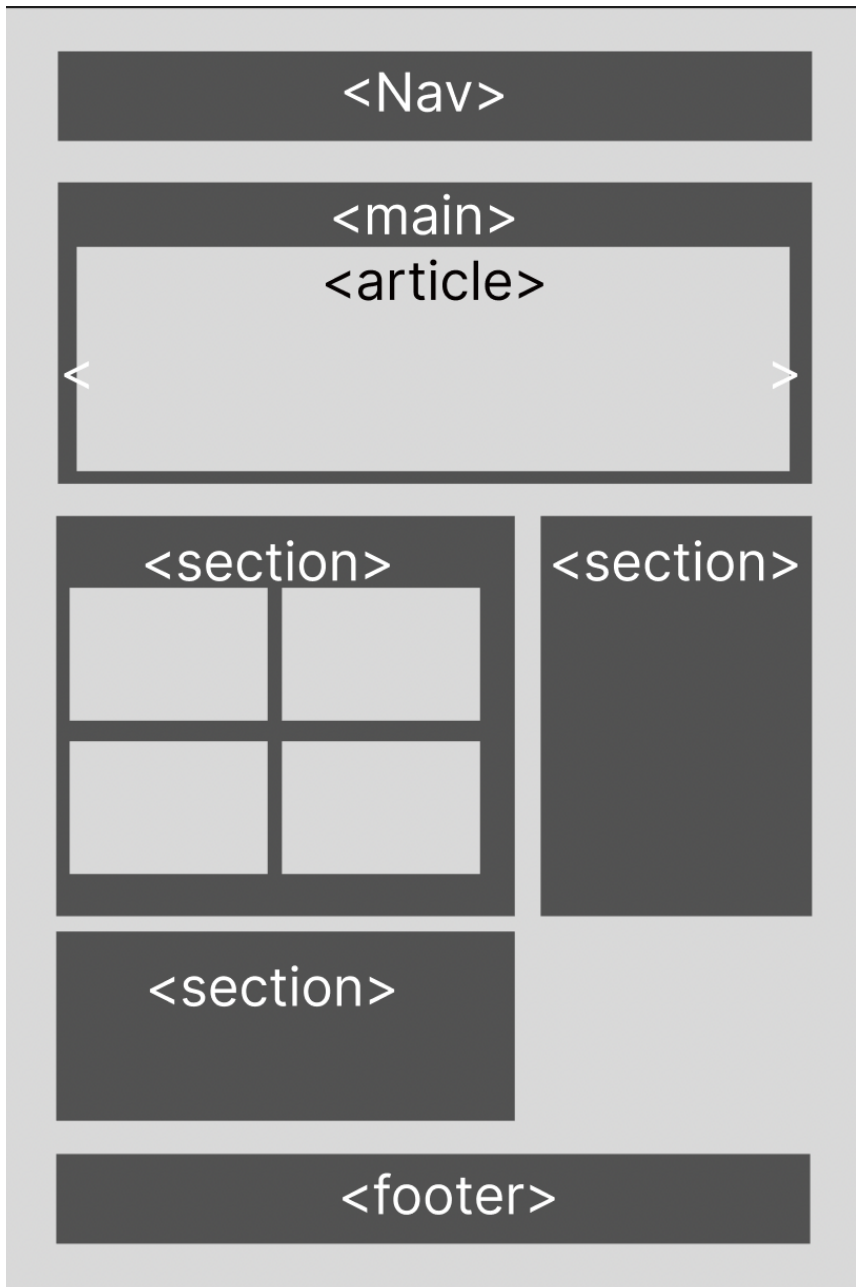
<footer>

이름

이메일

깃허브

글쓰기

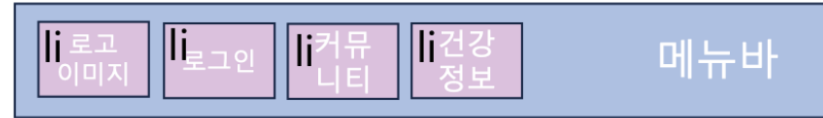


```
<!DOCTYPE html>
<html lang="en">
<head>
  <meta charset="UTF-8">
  <meta http-equiv="X-UA-Compatible" content="IE=edge">
  <meta name="viewport" content="width=device-width, initial-scale=1.0">
  <title>ALLMUSIC.com</title>
</head>
<body>
  <header>
    <nav>1</nav>
    <nav>2</nav>
    <nav>3</nav>
    <nav>4</nav>
    <nav>5</nav>
    <nav>6</nav>
  </header>
  <main>
    <article>슬라이드 배치</article>
  </main>
  <main>
    <section>
      <a href="">앨범소개 갯수1</a>
      <a href="">앨범소개 갯수2</a>
      <a href="">앨범소개 갯수3</a>
      <a href="">앨범소개 갯수4</a>
    </section>
    <section>
      <a>editor choice</a>
    </section>
    <section>

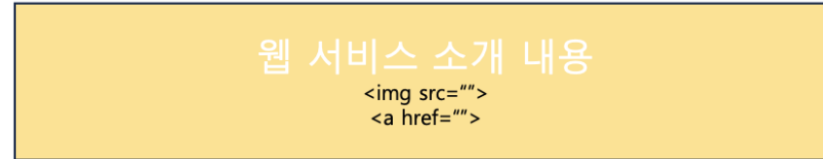
  </section>
</main>
<footer>
  @2023 allmusic.com
</footer>
</body>
</html>
```

vitata

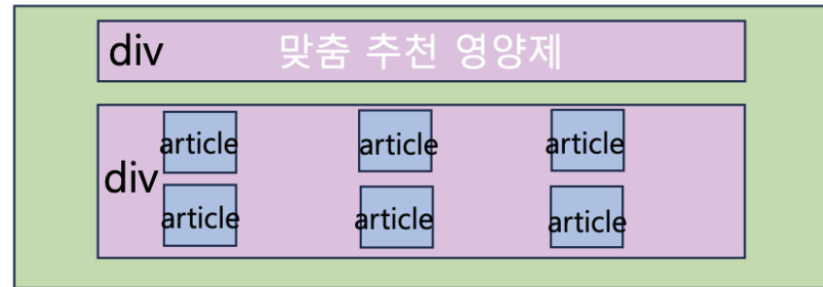
HTML 레이아웃



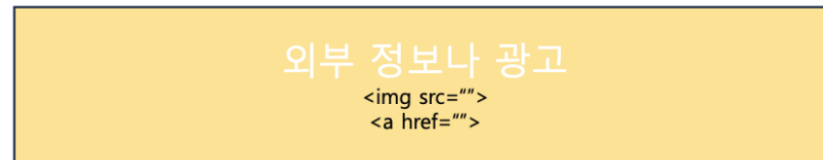
header & nav



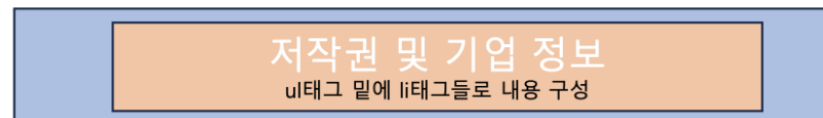
section



article



section



footer

Header_logo

검색창

검색로그

login

sign in

약목록 | 복약지도 | 커뮤니티 | 성분정보 | 처방받은 약 조회 | ...

검색 순위

1. 이미지 + 정보

2.

3.

4.

5.

...

사진으로 약 검색하기

File Upload

Q&A

+

무엇이 궁금해요.

무엇이 궁금해요.

.....



Footer_image

privacy policy | company info | family site | ...