

कर्मचारी चयन आयोग पश्चिमी क्षेत्र (मुंबई)
वेबसाइट: www.sscwr.net
हेल्पलाइन नम्बर: 07738422705/09869730700
ई-मेल आई डी: examquiryscwr@gmail.com



Staff Selection Commission Western Region (Mumbai)
Website: www.sscwr.net
Helpline No. 07738422705/09869730700
Email Id: examquiryscwr@gmail.com

ई-प्रवेश प्रमाणपत्र / e-ADMISSION CERTIFICATE

केंद्रीय सशस्त्र पुलिस बल (सीएपीएफ), एसएसएफ में कांस्टेबल (जीडी), आसाम राइफल्स में राइफलमैन (जीडी), और नारकोटिक्स कंट्रोल ब्यूरो में सिपाही परीक्षा, 2022 (पेपर-I)

CONSTABLE (GD) IN CENTRAL ARMED POLICE FORCES (CAPFs), SSF, RIFLEMAN (GD) IN ASSAM RIFLES AND SEPOY IN NARCOTICS CONTROL BUREAU EXAMINATION, 2022 (PAPER-I)



रजि. सं. :

50006181682

Registration No:

अनुक्रमांक सं. :

7207009931

Roll No. :

(यूजर आई डी के रूप में प्रयोग करें) (to be used as User ID)

प्रतिपिक के लिए विकल्प:

NO



Opted for Scribe:

परीक्षा के लिए पासवर्ड :

18032004

Password for Examination :

परीक्षा तिथि / Exam Date	उपस्थित होने का समय / Reporting Time	प्रवेश बंद होने का समय / Entry Closing Time
23/01/2023	10:30 AM	11:15 AM

उम्मीदवार का नाम / Candidate's Name	उम्मीदवार का नया या बदला हुआ नाम / Candidate's New or Changed Name	लिंग/ Gender	 19/11/2022
OMKAR SHAMRAO SHELKE		Male	
जन्म तिथि/ Date of Birth		श्रेणी/ Category	
18/03/2004		OBC	
उम्मीदवार का पता / Candidate's Address			
AT POST CHANDWAD NASHIK MAHARASHTRA - 423101			

परीक्षा की तिथि और समय / Date & Time of Examination	परीक्षा केन्द्र / Examination Venue
23/01/2023 11:45 AM to 12:45 PM	Pune Vidyarthi Griha's College of Engineering 206 Behind Reliance Petrol Pump, Dindori Road, Mhasrul, Nashik, Maharashtra, India, 422004 Nashik Nashik Maharashtra - 422004

- उम्मीदवार को एक मूल फोटो पहचान पत्र ले जाना चाहिए जिसमें जन्म तिथि (तिथि, माह और वर्ष सहित) एक ही जन्म तिथि हो, जैसा कि प्रवेश प्रमाण पत्र पर मुद्रित किया गया है।
- यदि फोटो पहचान पत्र में एक ही जन्म तिथि (तिथि, माह और वर्ष सहित) नहीं है, तो उम्मीदवार को अपनी जन्म तिथि के प्रमाण के रूप में एक अतिरिक्त प्रमाण पत्र (मूल में) ले जाना चाहिए।
- प्रवेश प्रमाण पत्र और फोटो आईडी / जन्म तिथि के समर्थन में लाए गए प्रमाण पत्र में उल्लिखित जन्म तिथि में बेमेल होने की स्थिति में, उम्मीदवार को परीक्षा में शामिल होने की अनुमति नहीं दी जाएगी।
- प्रवेश पत्र को अंतिम परिणाम तक सुरक्षित रूप से रखा जाना चाहिए। गायब होने की स्थिति में दोबारा रोल नंबर नहीं दिया जायेगा।
- फेस मास्क अनिवार्य है।

चरण-I / Tier-I	विषय / Subject	प्रश्नों की संख्या / No. of Questions	अधिकतम अंक / Max. Marks
(वस्तुनिष्ठ प्रकार) (Objective Type)	भाग-क / PART-A सामान्य बुद्धिमत्ता एवं तर्कशक्ति / General Intelligence and Reasoning	20	40
	भाग-ख / PART-B सामान्य ज्ञान तथा सामान्य जानकारी / General Knowledge and General Awareness	20	40
	भाग-ग / PART-C प्राथमिक गणित / Elementary Mathematics	20	40
	भाग-घ / PART-D अंग्रेजी / हिंदी / English / Hindi	20	40

OMMISSION
STAFF SELECTION COMMISSION STAFF SELECTION COMMISSION STAFF SELECTION COMMISSION STAFF SELECTION COMMISSION STAFF SELECTION COMMISSION STAFF SELECTION COMMISSION
OMMISSION

अभ्यर्थियों के लिए सामान्य निर्देश

- अभ्यर्थियों को सलाह दी जाती है कि वे प्रवेशपत्र में दिए गए रिपोर्टिंग/प्रवेश-समय में निर्धारित समय स्लॉट के अनुसार केंद्र पहुंचें।
- अभ्यर्थी ध्यान दें कि किसी भी परिस्थिति में या किसी भी कारण से प्रवेश-समय के बाद किसी भी अभ्यर्थी को प्रवेश करने की अनुमति नहीं दी जाएगी। प्रवेश-समय के बाद गेटों को हर हाल में बंद कर दिया जाएगा।
- अभ्यर्थी परीक्षा के लिए रिपोर्टिंग के समय सदैव निम्नलिखित अपने साथ लाएं :
 - प्रवेश-पत्र**
 - पासपोर्ट आकार की अपनी नवीनतम रंगीन फोटों की दो प्रतियां (3 सेमी x 3.5 सेमी)।**
 - स्पष्ट फोटो वाला मूल रूप में **कम से कम एक फोटोयुक्त वैध पहचान प्रमाण** (अपेक्षित फोटो पहचान-प्रमाण जैसे कि 1. पासपोर्ट, 2. आधार कार्ड / ई आधार का प्रिंट आउट, 3. ड्राइविंग लाइसेंस, 4. केंद्रीय सरकार/राज्य सरकार/सार्वजनिक क्षेत्र के उपक्रम द्वारा कर्मचारियों को जारी किया गया सेवा पहचान-पत्र, 5. विश्वविद्यालय / कॉलेज / स्कूल द्वारा जारी किया गया पहचान-पत्र, 6. मतदाता पहचान-पत्र, 7. पैन कार्ड, 8. रक्षा मंत्रालय द्वारा जारी किया गया भूतपूर्व सैनिक निर्मुक्ति पुस्तक, 9. केन्द्रीय सरकार/राज्य सरकार द्वारा जारी कोई अन्य फोटो पहचान प्रमाण।
 - यदि फोटो पहचान पत्र पर पूर्ण जन्मतिथि अंकित नहीं है, तो उम्मीदवार को अपनी जन्म-तिथि के साक्ष्य के रूप में एक अतिरिक्त मूल दस्तावेज लाना होगा जिसमें जन्म तिथि वही हो जो प्रवेश-पत्र में अंकित है (जैसे- सीबीएसई/आईसीएसई/राज्य बोर्ड द्वारा जारी 10वीं कक्षा का प्रवेशपत्र/पास प्रमाण-पत्र/अंक-पत्र; जन्म प्रमाण-पत्र, श्रेणी प्रमाण-पत्र)। **यदि प्रवेश प्रमाण-पत्र में उल्लिखित जन्म तिथि और जन्मतिथि के समर्थन में लाए गए फोटो पहचान पत्र/प्रमाण पत्र मेल नहीं खाते हैं तो अभ्यर्थी को परीक्षा में बैठने की अनुमति नहीं दी जाएगी।**
 - फेस मास्क अनिवार्य है।**
 - हैंड सैनिटाइजर (छोटी बोतल)।**
 - पारदर्शी पानी की बोतल।**
 - प्रवेश प्रमाण पत्र के साथ दिया गया कोविड-19 स्व-घोषणा पत्र का प्रिंटआउट।**
- परीक्षा अधिकारियों की अनुमति के बिना किसी भी अभ्यर्थी को किसी भी कारण से परीक्षा समाप्त होने के समय से पहले परीक्षा लैब को छोड़ने की अनुमति नहीं दी जाएगी। यदि अभ्यर्थी परीक्षा अधिकारियों की अनुमति के बिना लैब छोड़ देता है, तो उसे परीक्षा लैब में फिर से प्रवेश करने की अनुमति नहीं दी जाएगी और उसकी अभ्यर्थिता रद्द कर दी जाएगी।
- अभ्यर्थियों को प्रवेश प्रमाणपत्र में निर्दिष्ट स्थल पर ही परीक्षा में बैठने की अनुमति होगी।
- अभ्यर्थियों को सलाह दी जाती है कि वे कम से कम एक दिन पहले परीक्षा स्थल पर जाएं ताकि वे परीक्षा की तारीख को समय पर परीक्षा स्थल पर पहुंच सकें।
- अभ्यर्थियों को यह सुनिश्चित कर लेना चाहिए कि वे एक से अधिक बार परीक्षा में उपस्थित न हों। अन्यथा ऐसे अभ्यर्थियों की अभ्यर्थिता रद्द कर दी जाएगी और उनके खिलाफ उचित कार्रवाई की जाएगी।
- अभ्यर्थियों की अभ्यर्थिता विशुद्ध रूप से अंतिम है। यह सलाह दी जाती है कि अभ्यर्थी स्वयं को संतुष्ट कर लें कि वे सभी पात्रता शर्तों को पूरा करते हैं। यदि किसी भी स्तर पर, यह पाया जाता है कि कोई अभ्यर्थी पात्रता शर्तों में से किसी भी शर्त को पूरा नहीं करता है, तो उसकी अभ्यर्थिता रद्द कर दी जाएगी।
- परीक्षा लैब में निषिद्ध वस्तुएं, जैसे- घड़ी, किताबें, पेन, पेपर चिट, पत्रिकाएं, इलेक्ट्रॉनिक गैजेट्स (मोबाइल फोन, ब्लूटूथ डिवाइस, हेड फोन, पेन / बटनहोल / स्पाई कैमरा, स्कैनर, कैलकुलेटर, स्टोरेज डिवाइस आदि) लाने की सख्त मनाही है। यदि परीक्षा लैब में किसी अभ्यर्थी के पास ऐसी कोई वस्तु पाई जाती है, तो उसकी अभ्यर्थिता रद्द की जा सकती है और उसके खिलाफ कानूनी / आपराधिक कार्यवाही शुरू की जा सकती है। मौजूदा नियमों के अनुसार, वह भविष्य में आयोग की आयोजित होने वाली परीक्षाओं में उपस्थित होने से वंचित होने के लिए उत्तरदायी होगा/होगी।
- अभ्यर्थियों को नोज़-पिन, कंगन, झुमके, चार्म्स (charms), कड़ा आदि जैसी वस्तुओं को पहनने से बचना चाहिए। यदि किसी व्यक्ति को धर्म/रिति-रिवाजों के कारण विशिष्ट पोशाक पहनने की आवश्यकता होती है, तो उनकी तलाशी में अधिक समय लग सकता है और इसलिए अभ्यर्थियों को परीक्षा स्थल पर जल्दी रिपोर्ट करना चाहिए।
- अभ्यर्थियों को सलाह दी जाती है कि वे परीक्षा स्थल में बैग और निषिद्ध वस्तुएं न लाएं। यदि वे ऐसी कोई भी वस्तु लाते हैं, तो उन्हें ऐसी वस्तुओं की सुरक्षा के लिए स्वयं व्यवस्था करनी होगी। आयोग ऐसी किसी भी वस्तु की अभिरक्षा के लिए कोई व्यवस्था करने के लिए उत्तरदायी नहीं होगा।
- रफ़ कार्य के लिए पेन और पेपर परीक्षा लैब में दिए जाएंगे।
- सभी परीक्षा लैब्स वीडियो निगरानी के अधीन हैं।
- अभ्यर्थियों को दी गई कंप्यूटर स्क्रीन पर इलेक्ट्रॉनिक घड़ी (टाइमर) उपलब्ध रहेगी।
- अभ्यर्थी सुनिश्चित कर लें कि वे किसी भी अनुचित साधन का प्रयोग न करें और परीक्षा शुरू होने पर और इसकी पूरी अवधि के दौरान एक दूसरे से बात नहीं करें।
- अभ्यर्थी को हस्त संचालित मेटल डिटेक्टर (एचएचएमडी) के जरिए संपर्क रहित तलाशी की प्रक्रिया से गुजरना होगा।
- अभ्यर्थी को परीक्षा अधिकारियों (केंद्र पर्यवेक्षक/परीक्षक आदि) द्वारा दिए गए निर्देशों का कड़ाई से पालन करना चाहिए।
- अभ्यर्थी को कोविड-19 को ध्यान में रखते हुए आवश्यक सावधानी बरतते हुए प्रवेशपत्र की आयोग की प्रतिलिपि पर अपने बाएं हाथ के अंगूठे का निशान (एलटीआई), प्रवाहपूर्ण हस्तलेख (रनिंग हैंडराइटिंग) में प्रमाणन व्यक्तव्य और हस्ताक्षर करना सुनिश्चित करना चाहिए।
- यदि कोई अभ्यर्थी परीक्षा के आयोजन में बाधा उत्पन्न करता है या परीक्षा स्थल पर गड़बड़ी करता है, तो उसकी अभ्यर्थिता रद्द कर दी जाएगी। इस प्रकार का अभ्यर्थी आयोग की भावी परीक्षाओं से वंचित होने के लिए भी उत्तरदायी होगा और उसके खिलाफ कानूनी/आपराधिक कार्यवाही शुरू की जा सकती है। ध्यान दिया जाए कि यदि यह पाया जाता है कि अभ्यर्थियों के उकसाने के कारण परीक्षा में व्यवधान हुआ, तो परीक्षा दोबारा आयोजित नहीं की जाएगी।
- यदि किसी तकनीकी खराबी के कारण या किसी अन्य कारण से परीक्षा निर्धारित समय पर शुरू नहीं होती है या बीच में बाधित होती है, तो अभ्यर्थियों को परीक्षा अधिकारियों के निर्देशों का पालन करना चाहिए। समस्या का समाधान होने तक उन्हें धैर्यपूर्वक प्रतीक्षा करनी पड़ सकती है। यदि परीक्षा पूरी नहीं होती है तो आयोग उक्त मामले में उचित कार्रवाई करेगा व निर्णय लेगा और उसका निर्णय अंतिम होगा एवं अभ्यर्थियों के लिए बाध्यकारी होगा।
- अभ्यर्थियों को आश्वासन दिया जाता है कि किसी भी कारण से परीक्षा में व्यवधान, जैसे- गंभीर/मामूली तकनीकी बाधा या सर्वर की धीमी गति / सर्वर का संपर्क न रहना आदि होने की स्थिति में उनके परीक्षा के समय की किसी प्रकार की हानि नहीं होगी, जिसके वे हकदार हैं।
- अभ्यर्थियों को सलाह दी जाती है कि यदि उन्हें परीक्षा के दौरान कोई अनियमितता दिखाई देती है तो वे संबंधित क्षेत्रीय कार्यालय / आयोग को इसकी सूचना दें। ऐसे अभ्यर्थियों की पहचान गोपनीय रखी जाएगी।
- यदि कोई अभ्यर्थी नशे की हालत में पाया जाता है तो उसे परीक्षा स्थल में प्रवेश की अनुमति नहीं दी जाएगी।
- अभ्यर्थियों को सलाह दी जाती है कि किसी भी संदेह या स्पष्टीकरण के मामले में वे आयोग के संबंधित क्षेत्रीय कार्यालय से व्यक्तिगत रूप से या प्रवेश-पत्र में दर्शाए गए हेल्पलाइन नंबरों के माध्यम से संपर्क करें।
- परीक्षा समाप्त होने के बाद निकास सत्यापन आयोजित किया जाएगा। निकास सत्यापन प्रक्रिया के दौरान, उम्मीदवारों का बायोमेट्रिक डेटा (फोटो और बाएं अंगूठे का निशान (एलटीआई) आदि) एकत्र किया जाएगा।**
- अभ्यर्थियों को अपनी परीक्षा और स्वयं सत्यापन एवं बायोमेट्रिक निकास सत्यापन परिक्षण पूरा करने के पश्चात हॉल को शांतिपूर्वक छोड़ें। उन्हें बाहर जाते समय प्रवेश प्रमाण पत्र दिखाने के लिए कहा जायेगा।

-----Please See Next Page -----

OMMISSION
STAFF SELECTION COMMISSION STAFF SELECTION COMMISSION STAFF SELECTION COMMISSION STAFF SELECTION COMMISSION STAFF SELECTION COMMISSION STAFF SELECTION COMMISSION
OMMISSION

कोविड-19 (कोरोना) के संबंध में अभ्यर्थियों के लिए सलाह

कर्मचारी चयन आयोग अपनी कंप्यूटर आधारित परीक्षाओं के संचालन के दौरान अभ्यर्थियों का स्वास्थ्य और सुरक्षा सुनिश्चित करने के लिए कोविड-19 के वर्तमान परिदृश्य में भारत सरकार द्वारा जारी दिशा-निर्देशों के अनुपालन में, सामाजिक दूरी के मानदंडों को लागू करेगा। परीक्षकों और परीक्षार्थियों की सुरक्षा से समझौता किए बिना परीक्षा के निष्पक्ष और पारदर्शी संचालन के लिए आयोग द्वारा उचित एहतियाती कदम उठाए गए हैं। अभ्यर्थियों को अपने हित में सामाजिक दूरी और स्वच्छता के लिए दिशानिर्देशों का पालन करना आवश्यक है। सामाजिक दूरी मानदंडों और निम्नलिखित दिशानिर्देशों का पालन न करने पर दोषी अभ्यर्थियों के खिलाफ सख्त कार्रवाई हो सकती है। अभ्यर्थियों को निम्नलिखित अनुदेशों पर ध्यान देना और उनका पालन करना आवश्यक है:

1. कोविड -19 महामारी के आलोक में, अभ्यर्थियों को यह सलाह दी जाती है कि वे प्रवेश द्वार पर अंतिम मिनट की भीड़ से बचने के लिए गेट बंद होने के समय से पहले परीक्षा स्थल पर पहुंचें।
2. परीक्षा स्थल पर पहुंचने पर, अभ्यर्थियों को यह सलाह दी जाती है कि वे सामाजिक दूरी के मानदंडों का पालन करें और दो अभ्यर्थियों के बीच 6 फीट की दूरी बनाए रखें।
3. अभ्यर्थी के रोल नंबर और लैब नंबर की मैपिंग परीक्षा स्थल के बाहर प्रदर्शित नहीं की जाएगी, लेकिन प्रवेश प्रमाण-पत्र और पहचान प्रमाण-पत्र के सत्यापन के बाद प्रवेश के समय अभ्यर्थियों को व्यक्तिगत रूप से प्रदान की जाएगी।
4. प्रवेश द्वार पर और परीक्षा स्थल के अंदर भी हाथ स्वच्छ करने की सुविधा उपलब्ध रहेगी। सभी अभ्यर्थियों को अपने हाथों को साफ करना होगा।
5. दस्तावेज सत्यापन डेस्क पर प्रवेश-पत्र और वैध फोटो पहचान-पत्र की फ्लैशिंग द्वारा अभ्यर्थी का संपर्क रहित सत्यापन किया जाएगा।
6. अभ्यर्थियों को बॉल पेन और रफ शीट प्रदान की जाएगी। अभ्यर्थियों की सीटों पर रफ शीट और एक बॉल पेन रखा जाएगा। अभ्यर्थियों को, मांगने पर, अतिरिक्त रफ शीट भी प्रदान की जाएगी। अभ्यर्थियों को लैब में उपलब्ध कराए गए ड्राप बॉक्स में रफ शीट डालनी होगी।
7. बुखार, खांसी आदि लक्षण वाले उम्मीदवारों को अलग/आइसोलेटेड बैठने की व्यवस्था में, परीक्षा में उपस्थित होने की अनुमति दी जाएगी।
8. अभ्यर्थी अपने विवेकानुसार हाथ के दस्ताने भी इस्तेमाल कर सकते हैं।
9. अभ्यर्थियों को थर्मो गन के उपयोग से संपर्क रहित तलाशी और तापमान की जांच की जाएगी और उन्हें दस्तावेज सत्यापन डेस्क की ओर जाने के लिए निर्देशित किया जाएगा। परीक्षा अधिकारी प्रवेश प्रमाण-पत्र, पहचान प्रमाण-पत्र आदि की जांच करेंगे और अभ्यर्थी फिर पंजीकरण डेस्क की ओर बढ़ेंगे।
10. पंजीकरण डेस्क पर, अभ्यर्थी की तस्वीर ली जाएगी, हालांकि, एहतियाती उपाय के रूप में अंगूठे का निशान नहीं लिया जाएगा। इस समय अभ्यर्थियों को सीट नंबर प्रदान किए जाएंगे।
11. अभ्यर्थियों को उन्हें आवंटित सीटों की ओर निर्देशित किया जाएगा। सामाजिक दूरी संबंधी मानदंडों को सुनिश्चित करने के लिए, दो अभ्यर्थियों की सीट पास-पास होने पर, अभ्यर्थियों को एक अन्य सीट सौंपी जा सकती है।
12. अभ्यर्थियों को सलाह दी जाती है कि वे आयोग की प्रति और उपस्थिति प्रपत्र भरने से पहले और बाद में अपने हाथों को स्वच्छ करें।
13. एक पारी के पूरा होने पर, एक बार में एक अभ्यर्थी के क्रम में अभ्यर्थियों को क्रमबद्ध तरीके से बाहर जाने की अनुमति दी जाएगी।
14. रफ शीट को अभ्यर्थियों द्वारा परीक्षा लैब से निकलने के स्थान पर रखे बॉक्स में डाला जाएगा।

-----Please See Next Page -----

OMMISSION
STAFF SELECTION COMMISSION STAFF SELECTION COMMISSION STAFF SELECTION COMMISSION STAFF SELECTION COMMISSION STAFF SELECTION COMMISSION STAFF SELECTION COMMISSION
OMMISSION

कोविड-19 स्व: घोषणा-पत्र

मैं एतद् द्वारा यह घोषणा करता/ करती हूँ कि मैं कोरोना वायरस से संक्रमित नहीं हूँ।

अभ्यर्थी का नाम: _____

अभ्यर्थी का रोल नं.: _____

परीक्षा का नाम: _____

परीक्षा की तिथि: _____








परीक्षा पाली: _____

परीक्षा केंद्र का नाम: _____

अभ्यर्थी का हस्ताक्षर: _____

कृपया निर्देशों को ध्यान से पढ़ें

सामान्य अनुदेश

- सर्वर पर घड़ी सेट की गई है तथा आपकी स्क्रीन के दाहिने कोने में शीर्ष पर काउंटडाउन टाइमर में आपके लिए परीक्षा समाप्त करने के लिए शेष समय प्रदर्शित होगा। परीक्षा समय समाप्त होने पर, आपको अपनी परीक्षा बंद या जमा (**Submit**) करने की जरूरत नहीं है। यह स्वतः बंद या जमा (**Submit**) हो जाएगी।
- स्क्रीन के दाहिने कोने पर प्रश्न पैलेट, प्रत्येक प्रश्न के लिए निम्न में से कोई एक स्थिति प्रकट करता है:
 -  You have not visited the question yet.
 -  You have not answered the question.
 -  You have answered the question.
 -  You have NOT answered the question, but have marked the question for review.
 -  The question(s) "Answered and Marked for review" will be considered for evaluation.
- पुनर्विचार के लिए चिह्नित (**Marked for Review**) स्थिति सामान्यतः अनुस्मारक के रूप में कार्य करती है जिसे आपने प्रश्न को दुबारा देखने के लिए सेट किया है।
- आप प्रश्न पैलेट को छुपाने के लिए, ">" चिह्न पर क्लिक कर सकते हैं, जो प्रश्न पैलेट के बाईं ओर दिखाई देता है, जिससे प्रश्न विंडो सामने आ जाएगा। प्रश्न पैलेट को फिर से देखने के लिए, "<" चिह्न पर क्लिक कीजिए जो प्रश्न विंडो के दाईं ओर दिखाई देता है।
- किसी प्रश्न की भाषा को परिवर्तित करने के लिए आप को अपने स्क्रीन के ऊपरी दाहिने सिरे पर स्थित प्रोफाइल इमेज पर क्लिक करना होगा। प्रोफाइल इमेज को क्लिक करने पर आपको प्रश्न के अंतर्वस्तु को इच्छित भाषा में परिवर्तित करने के लिए ड्राप-डाउन मिलेगा।
- आपको अपने स्क्रीन के निचले हिस्से को स्क्रॉलिंग के बिना नेविगेट करने के लिए  और ऊपरी हिस्से को नेविगेट करने के लिए  पर क्लिक करना होगा।

किसी प्रश्न पर जाना :

- उत्तर देने हेतु कोई प्रश्न चुनने के लिए, आप निम्न में से कोई एक कार्य कर सकते हैं:
 - स्क्रीन के दायीं ओर प्रश्न पैलेट में प्रश्न पर सीधे जाने के लिए प्रश्न संख्या पर क्लिक करें। ध्यान दें कि इस विकल्प का प्रयोग करने से मौजूदा प्रश्न के लिए आपका उत्तर सुरक्षित नहीं होता है।
 - वर्तमान प्रश्न का उत्तर सुरक्षित करने के लिए और क्रम में अगले प्रश्न पर जाने के लिए **Save and Next** पर क्लिक करें।
 - वर्तमान प्रश्न का उत्तर सुरक्षित करने के लिए, पुनर्विचार के लिए चिह्नित करने और क्रम में अगले प्रश्न पर जाने के लिए **Mark for Review and Next** पर क्लिक करें।

प्रश्नों का उत्तर देना :

- बहुविकल्प प्रकार प्रश्न के लिए
 - अपना उत्तर चुनने के लिए, विकल्प के बटनों में से किसी एक पर क्लिक करें।
 - चयनित उत्तर को अचयनित करने के लिए, चयनित विकल्प पर दुबारा क्लिक करें या **Clear Response** बटन पर क्लिक करें।
 - अपना उत्तर बदलने के लिए, अन्य वांछित विकल्प बटन पर क्लिक करें।
 - अपना उत्तर सुरक्षित करने के लिए, आपको **Save & Next** पर क्लिक करना जरूरी है।
 - किसी प्रश्न को पुनर्विचार के लिए चिह्नित करने हेतु **Mark for Review & Next** बटन पर क्लिक करें।
- किसी प्रश्न का उत्तर बदलने के लिए, पहले प्रश्न का चयन करें, फिर नए उत्तर विकल्प पर क्लिक करने के बाद **Save & Next** बटन पर क्लिक करें।

अनुभागों द्वारा प्रश्न पर जाना:

- इस प्रश्नपत्र में स्क्रीन के शीर्ष बार पर अनुभाग (**Sections**) प्रदर्शित हैं। किसी अनुभाग के प्रश्न, उस अनुभाग के नाम पर क्लिक करके देखे जा सकते हैं। आप वर्तमान में जिस अनुभाग का उत्तर दे रहे हैं, वह अनुभाग हाइलाइट होगा।
- किसी अनुभाग के लिए अंतिम प्रश्न के **Save & Next** बटन पर क्लिक करने के बाद, आप स्वचालित रूप से अगले अनुभाग के प्रथम प्रश्न पर पहुंच जाएंगे।
- आप परीक्षा में निर्धारित समय के दौरान किसी भी समय प्रश्नावलियों और प्रश्नों के बीच अपनी सुविधा के अनुसार आ-जा (शफल कर) सकते हैं।
- परीक्षार्थी संबंधित सेक्शन की समीक्षा को लीजेन्ड के भाग के रूप में देख सकते हैं।

OMMISSION
STAFF SELECTION COMMISSION STAFF SELECTION COMMISSION STAFF SELECTION COMMISSION STAFF SELECTION COMMISSION STAFF SELECTION COMMISSION STAFF SELECTION COMMISSION
OMMISSION