

HABIT TASK

BY

นางสาววิชญาพร ปุณโณทก

[6530301003]

วิชา **PROGRAMMING FUNDAMENTAL II (03603112)**

ปีการศึกษา **2566**

อาจารย์ผู้สอน : ผศ.ดร.กุลวดี สมบูรณ์วิวัฒน์

CONTENT



WHY I MAKES
HABIT TASK



CLASS
DIAGRAM



ALGORITHM



HOW TO INSTALL




HOW TO USE



DESCRIPTION VDO



WHY I MAKES HABIT TASK

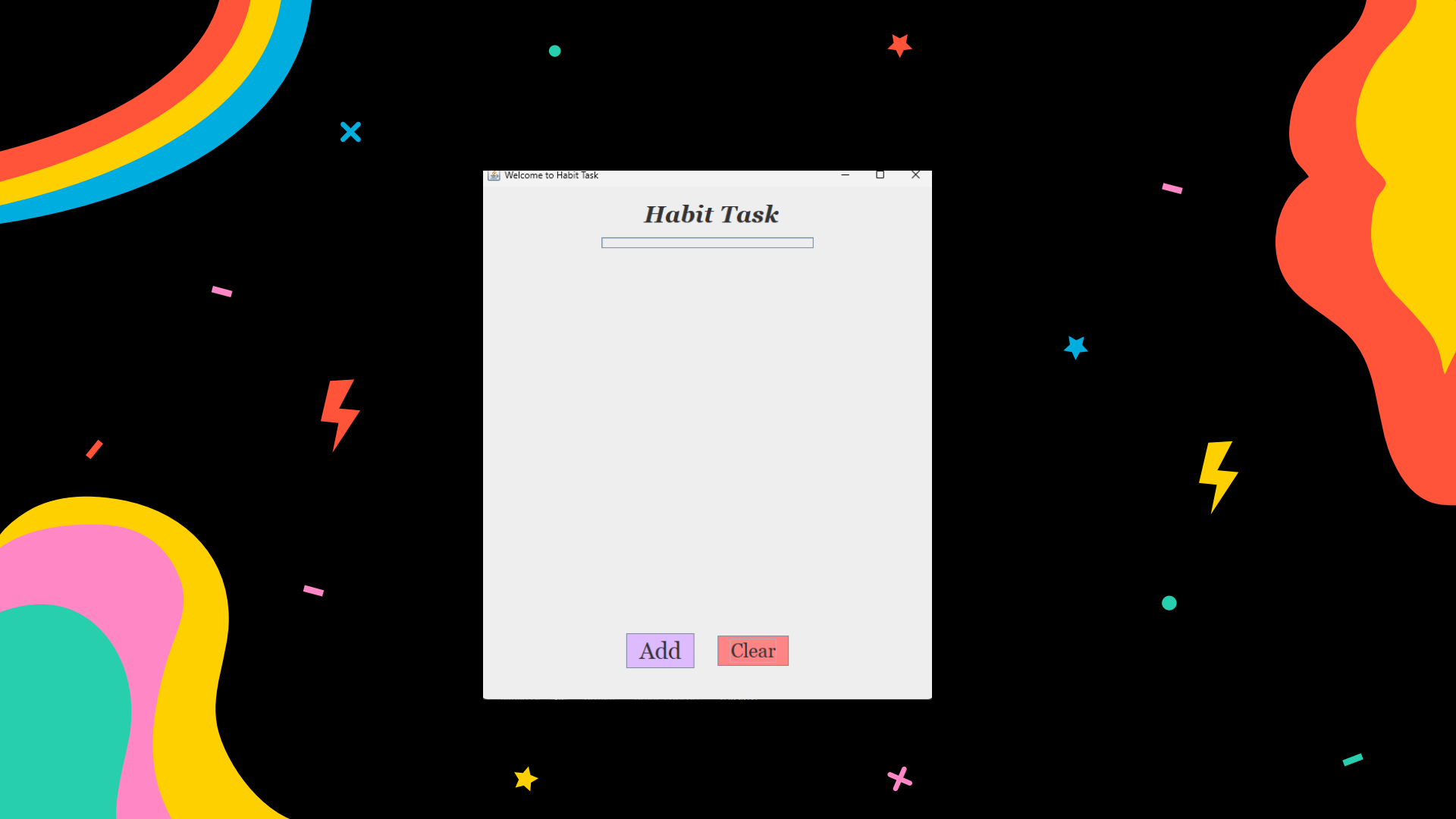


WHY I MAKES HABIT TASK



The reason why:

1. When I start study At University, I have a lot of things to do It's made me sometimes I spend all time, but I can't finish my task at all;
2. Sometimes I just remember in brain but suddenly I do another thing I some forgot retail .
3. **I am tried to rememorize what about should I do**
 - What is subject?
 - Group or Individual work?
 - How to send work?
 - When to send?



Welcome to Habit Task

Habit Task



AddClear



02

CLASS DIAGRAM

CLASS DIAGRAM



Main	
Main()	
main(String[])	void

TitleBar	
TitleBar()	
progressBar	JProgressBar
addProgressBar(int)	void

Rowbranch	
Rowbranch()	
listItems	Component[]
removeCompletedTasks()	void
updateNumbers()	void


Button	
Button()	
color2	Color
addTask	JButton
color1	Color
clear	JButton
getClear()	JButton
getNewTask()	JButton

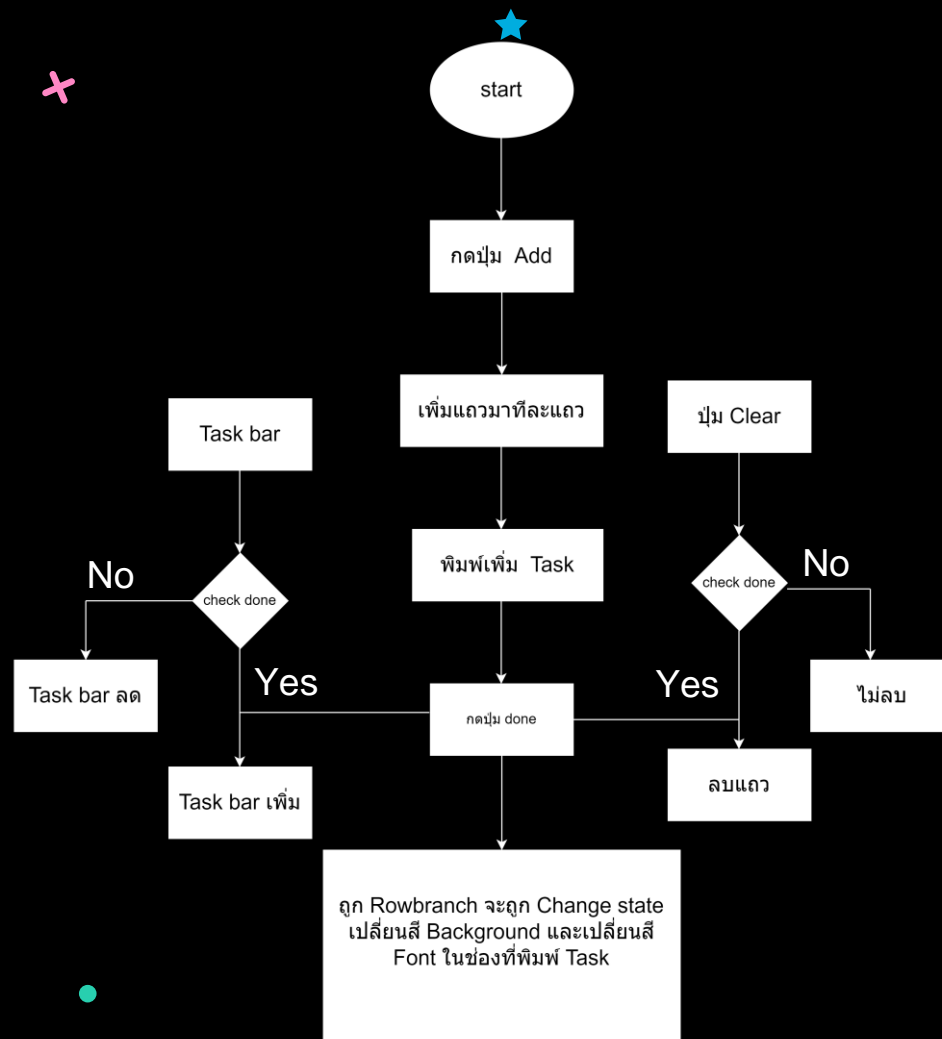
Task	
Task()	
checked	boolean
Order	JLabel
Done	JButton
InsertTask	JTextField
changeIndex(int)	void
getState()	boolean
getDone()	JButton
changeState()	void

Frame	
Frame()	
title	TitleBar
roundB	float
clear	JButton
a	int
row	Rowbranch
roundA	float
btn	Button
AddTask	JButton
addPre()	void
addListeners()	void

03

ALGORITHM








HOW TO INSTALL

04





STEP : 1

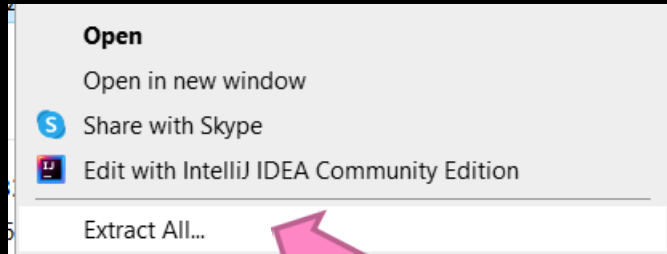
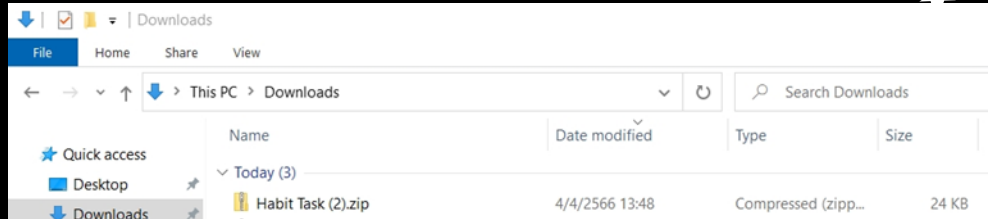
GITHUB : [HTTPS://GITHUB.COM/SUNNYWPNK1/HABIT-TASK-PROJECT](https://github.com/sunnywpnk1/habit-task-project)

	sunnywpnk1 Add files via upload	94aea8d 3 minutes ago	🕒 2 commits
	Habit Task (2).zip	Add files via upload	3 minutes ago
	README.md	Initial commit	5 minutes ago

คลิกที่ Link Github แล้วไปที่ไฟล์
Habit Task แล้วกด Download

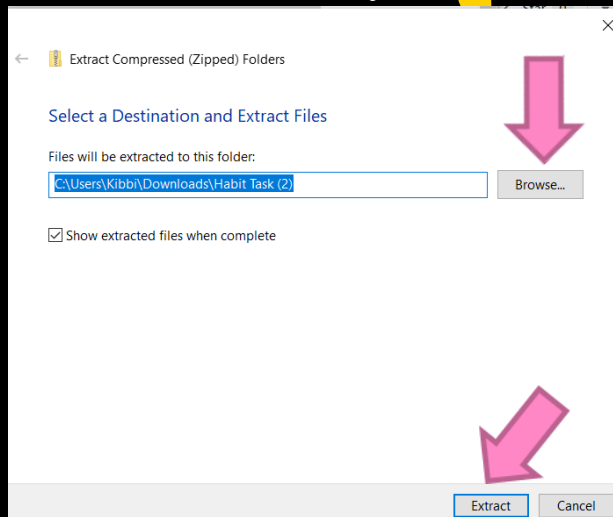
	sunnywpnk1 Add files via upload	Latest commit 94aea8d 8 minutes ago	🕒 History
👤 1 contributor			
23.5 KB		Download	
View raw			

STEP : 2

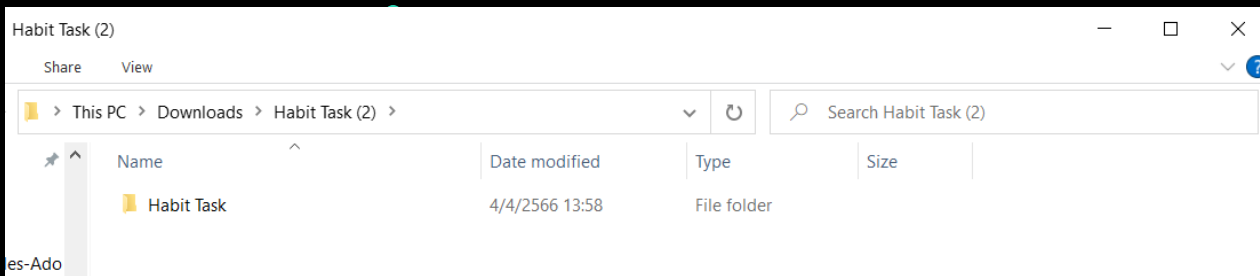


ไฟล์ที่ Down จะอยู่ที่ This PC > Download
ซึ่งมาในรูปแบบของไฟล์ .zip
เราต้องแตกไฟล์ก่อนโดยการกด Extract All

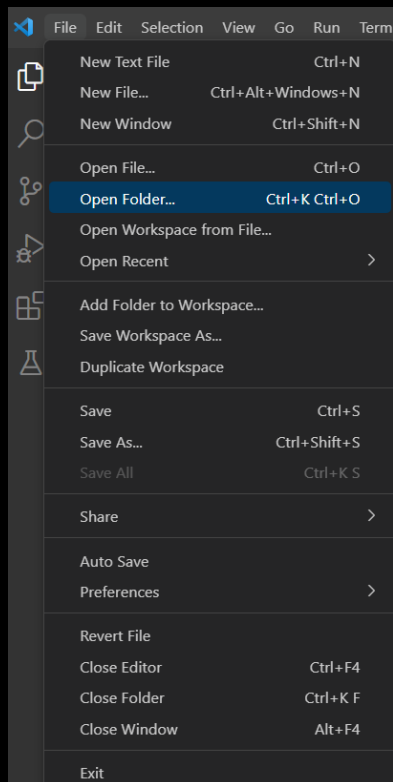
STEP : 3



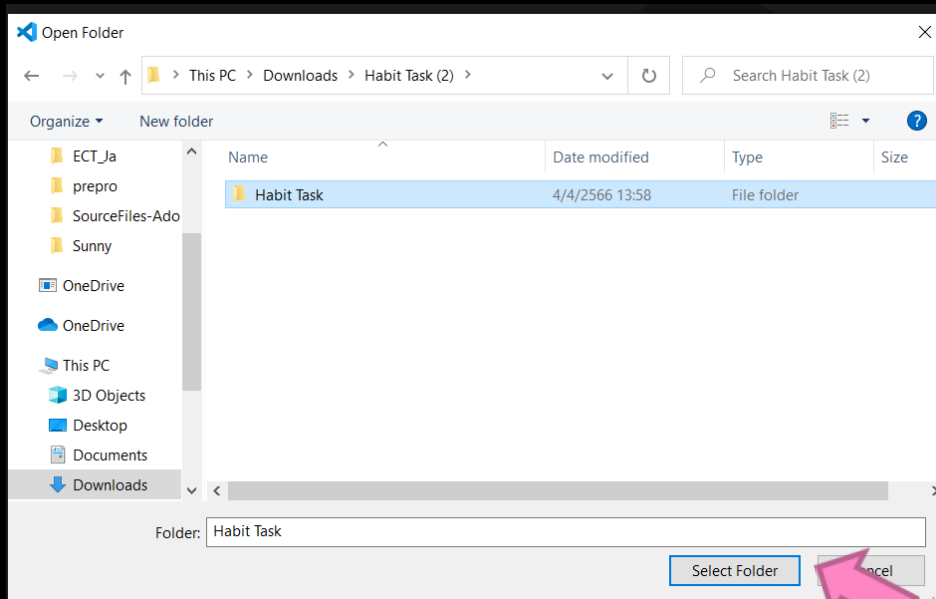
- เมื่อกด Extract Files เราสามารถเลือกได้เลยว่าจะให้ไฟล์ไปเก็บที่ไหน โดยกดที่ Browse... แล้วกด Extract ได้เลย
- เราก็จะได้ไฟล์มาเรียบร้อยแล้ว



STEP : 4

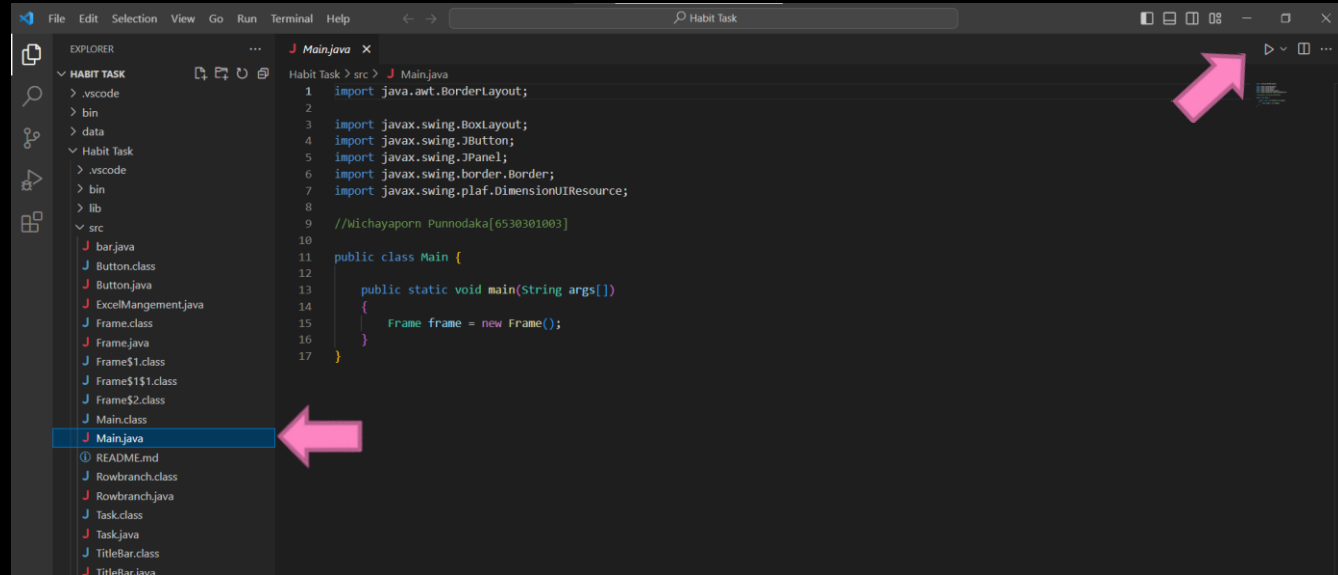
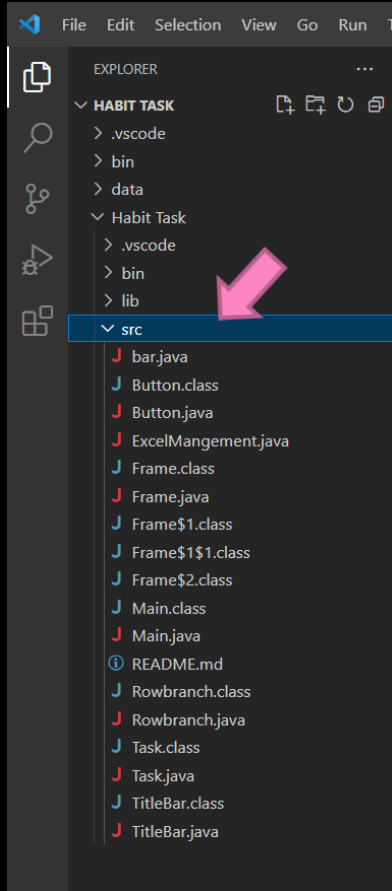


เปิดโปรแกรมที่จะใช้รันในที่นี้ใช้ Visual Studio Code กดที่ File เลือก Open Folder
เลือก Folder Habit task



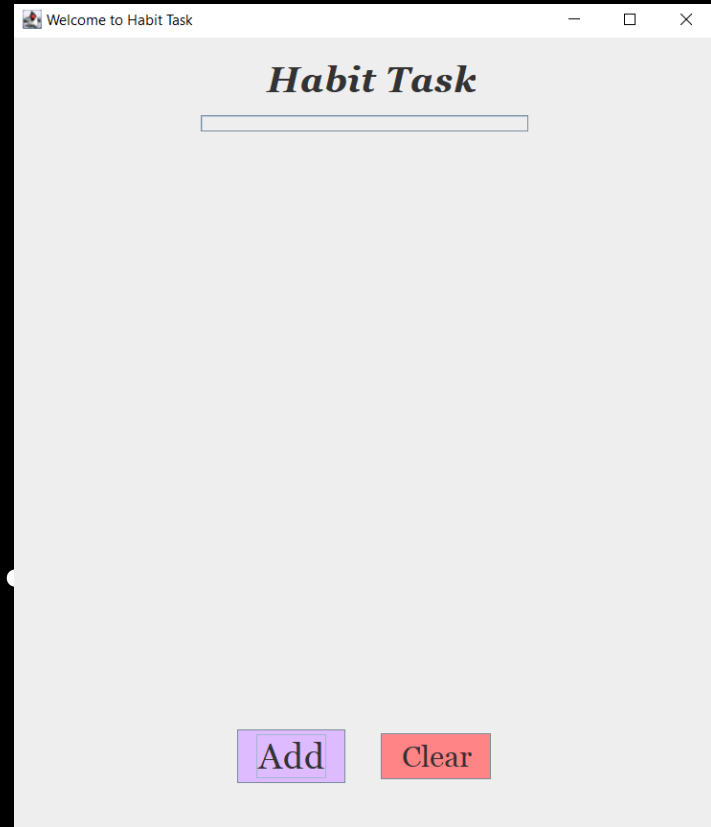
STEP : 5

- Code ทั้งหมด จะอยู่ใน src ดังภาพทางซ้ายมือ
- กดเลือก Main.java และกดรันโปรแกรมตรงสัญลักษณ์สามเหลี่ยมมุมบนขวามือได้เลย



STEP : 6


เมื่อกด รัน แล้วจะขึ้น pop up แบบนี้ขึ้นมา ดังภาพขวามือ
โปรแกรมพร้อมใช้งาน สามารถกด “Add” เพื่อเพิ่ม Task ได้เลย






05

HOW TO USE





HOW TO USE



Add

Click to add more task



Done

Click "done" when you finish task.



Clear

Click to clear all task after you click "done"



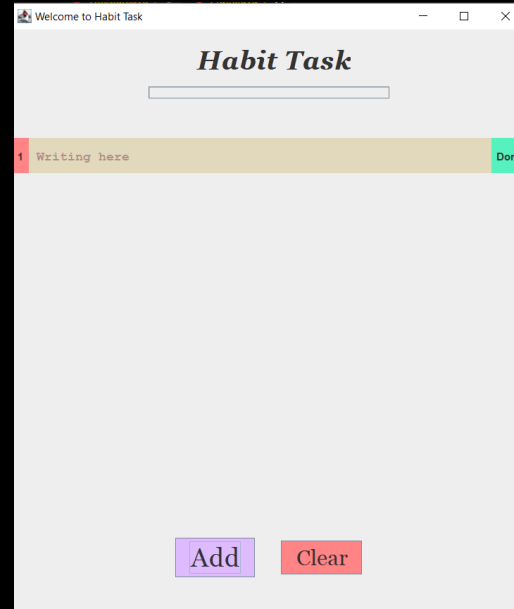
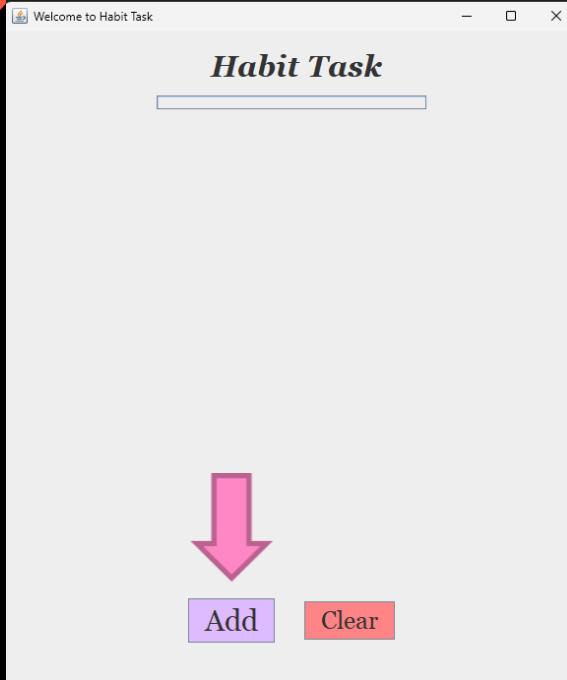
This bar tell you how much you finish your task from all task you add.

Habit Task	
1 Math	Done
2 Eng	Done
3 Thai	Done

Add Clear



เมื่อกด run แล้วนี่จะเป็นหน้าแรกที่ User ได้เห็น
และกด Add ก็จะมีช่องให้พิมพ์ Task ขึ้นมา



Welcome to Habit Task

Habit Task

1	Writing here	Done
2	Writing here	Done
3	Writing here	Done
4	Writing here	Done



Welcome to Habit Task

Habit Task

1	Pund	Done
2	Math	Done
3	Eng	Done
4	Thai	Done

พิมพ์ชื่องานในช่องที่เขียนว่า "Writing here" แต่ต้องลบข้อความออกก่อน
ถึงจะพิมพ์ข้อความใหม่ลงไป

เมื่อกดปุ่ม done แล้วกด Clear แถวนั้นจะถูกลบออกไป

Welcome to Habit Task

Habit Task

1	Fund	Done
2	Math	Done
3	Eng	Done
4	Thai	Done

Add

Clear

Welcome to Habit Task

Habit Task

1	Math	Done
2	Eng	Done
3	Thai	Done

Add


Clear



DESCRIPTION VDO

GITHUB : [HTTPS://GITHUB.COM/SUNNYWPNKI/HABIT-TASK-PROJECTI](https://github.com/sunnywpnki/habit-task-project)

YOUTUBE : [HTTPS://Youtu.BE/NPWQVG9KKBM](https://youtu.be/NPWQVG9KKBM)





THANKS!