

美团联盟 API 使用手册

1、使用 API 功能，您可以通过点击【我要推广】>【API 授权】进入页面，如果您是首次申请，页面会显示信息（如图 1.1）点击【去开通】后页面会显示信息（如图 1.2），请耐心等待并且刷新页面查看结果，申请成功，页面显示信息（如图 1.3）

更多玩法交流：<https://t.zsxq.com/RR7M7mY>



图 1.1



图 1.2

恭喜您已成功开通API权限

密钥 f4aa117ae871a7c7c922e6a885682eae

频次 2000次/天

[频次申请](#)

回调地址（非必填）

[提交](#)

序号	API名称	状态	操作
1	测试1	正在使用	查看
2	测试2	正在使用	查看
3	测试3	正在使用	查看
4	测试4	已经停用	查看

图 1.3

- 2、首次申请，API 的调用频次统一为 2000 次/天，如果您需要提升 API 的频次，可以点击频次申请，页面显示信息（如图 2.1），我们会根据您的月均订单量反馈结果
 - （1）申请成功，频次会实时的更新到频次中（如图 2.2）
 - （2）申请失败页面显示信息（如图 2.3），您可以点击【问号图标】>【特殊情况申请】填写相关信息后点击【提交】（如图 2.4 和图 2.5）
 - （3）提交成功，页面会显示信息（如图 2.6），请耐心等待，我们会在两个工作日内跟您联系

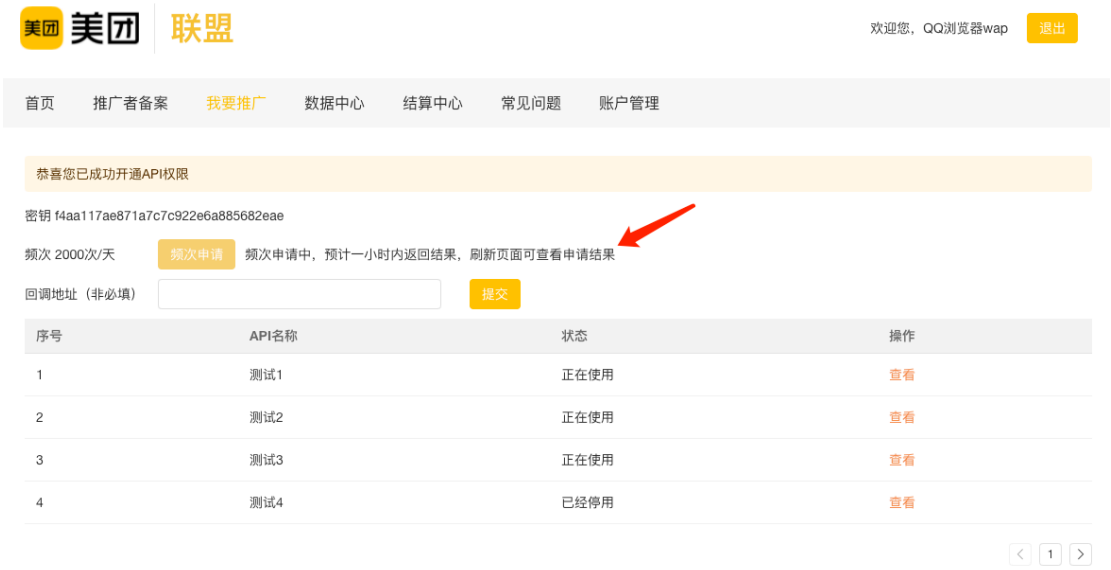


图 2.1

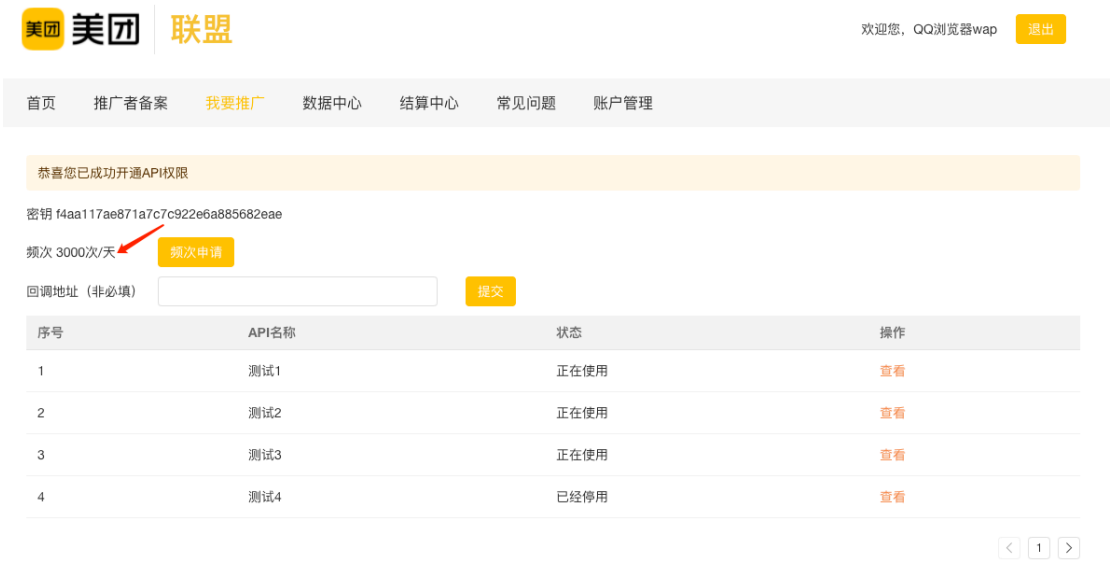


图 2.2

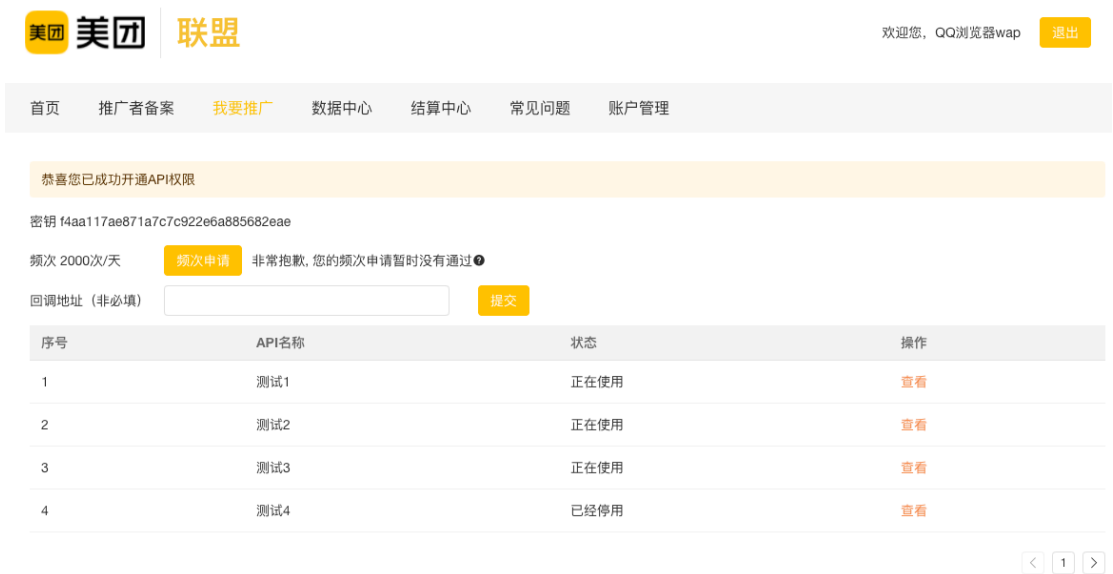


图 2.3

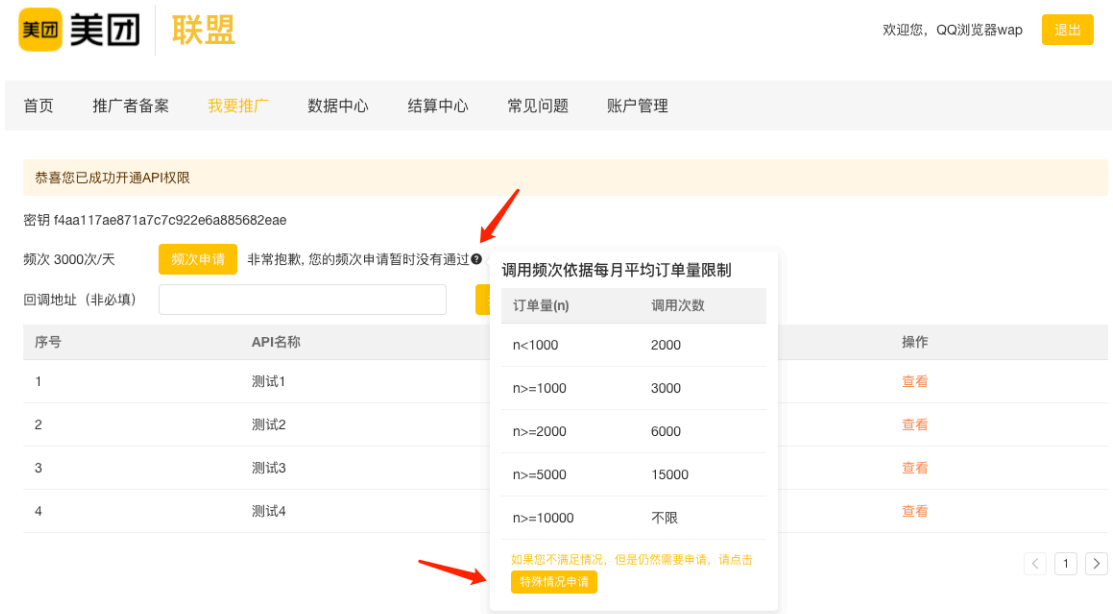


图 2.4

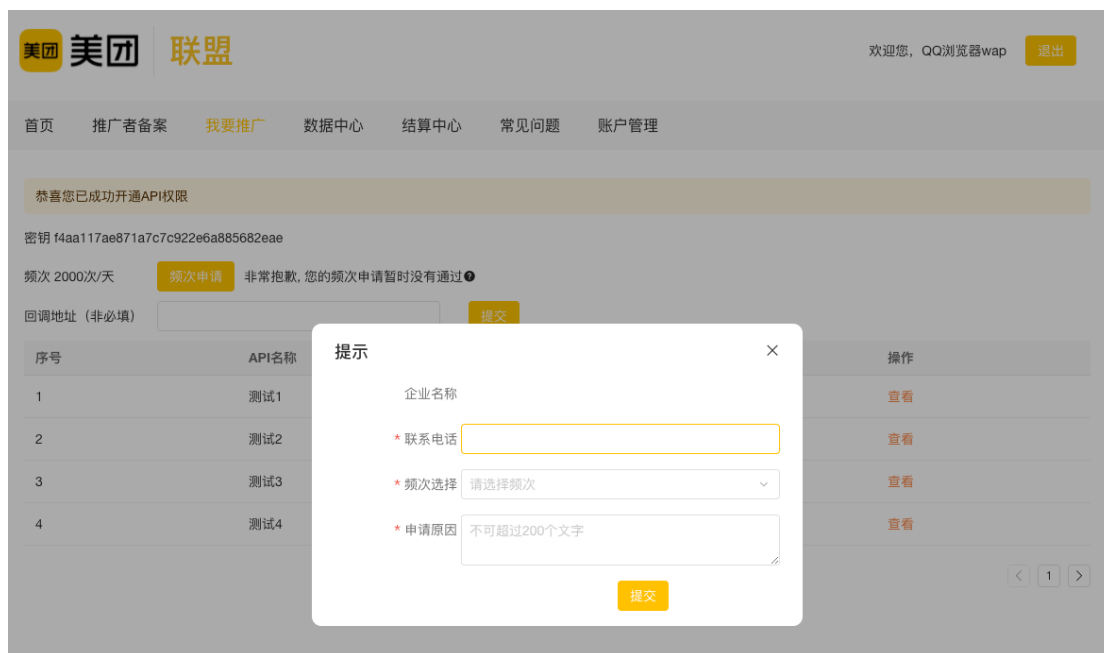


图 2.5

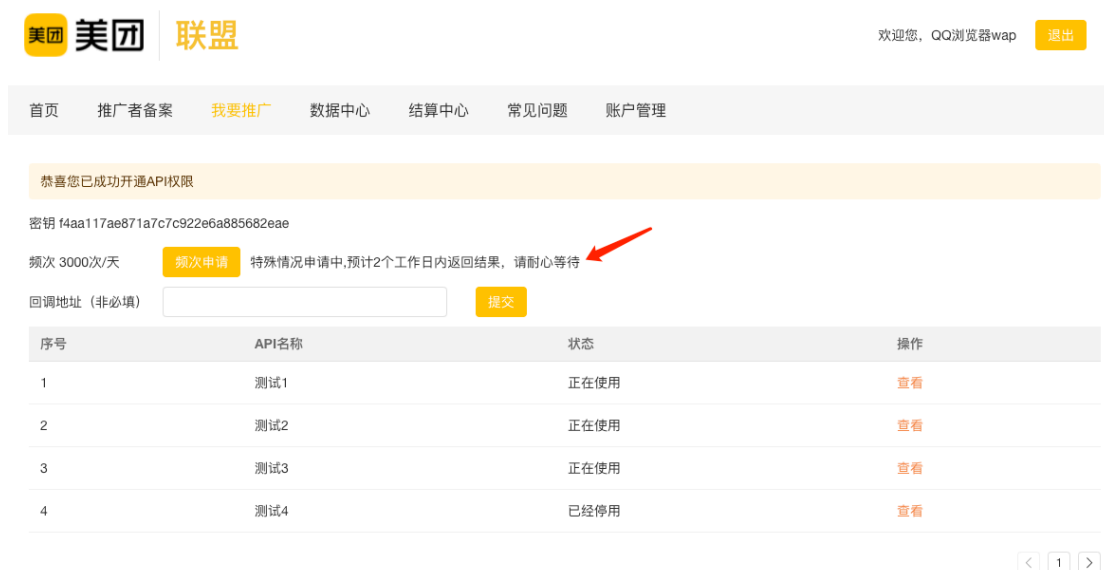


图 2.6

3、您可以填写回调地址，点击【提交】（如图 3），我们会实时给您返回回调密钥

恭喜您已成功开通API权限

密钥 f4aa117ae871a7c7c922e6a885682eae

频次 3000次/天

频次申请

特殊情况申请中,预计2个工作日内返回结果,请耐心等待

回调地址 (非必填)

提交

序号	API名称	状态	操作
1	测试1	正在使用	查看
2	测试2	正在使用	查看
3	测试3	正在使用	查看
4	测试4	已经停用	查看

图 3