

คู่มือ

เครื่องมือที่ใช้

- Composer
- Laravel 7
- Php 7.2
- xamp mysql

ขั้นตอน

-ส่วนของโปรแกรม

ดาวน์โหลด folder NaYoo

เข้าไปที่ folder NaYoo_test

รันคำสั่ง php artisan serve

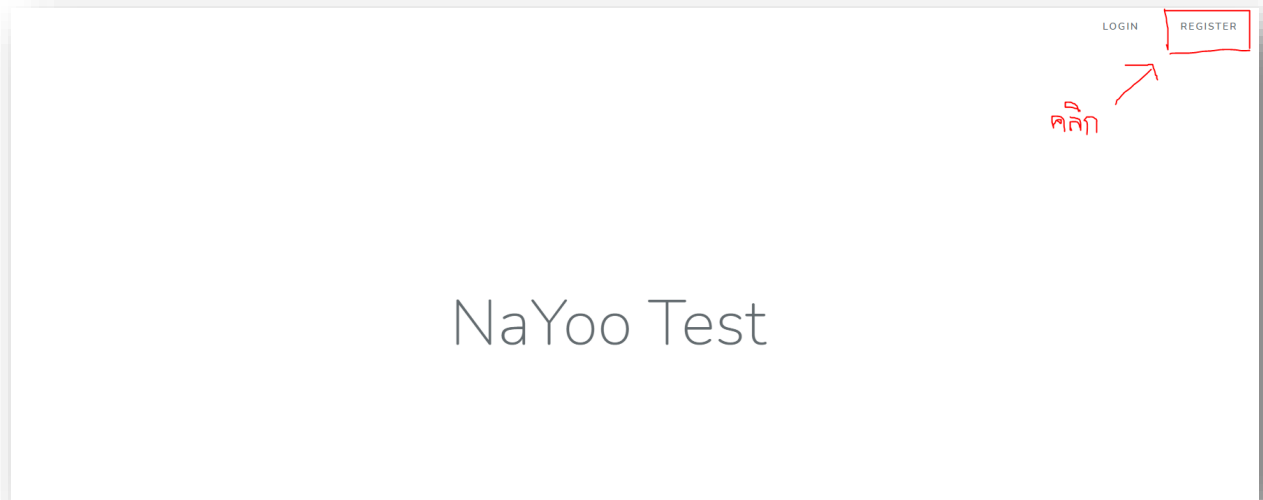
-ส่วนของ DB

ไฟล์ nayoo.sql

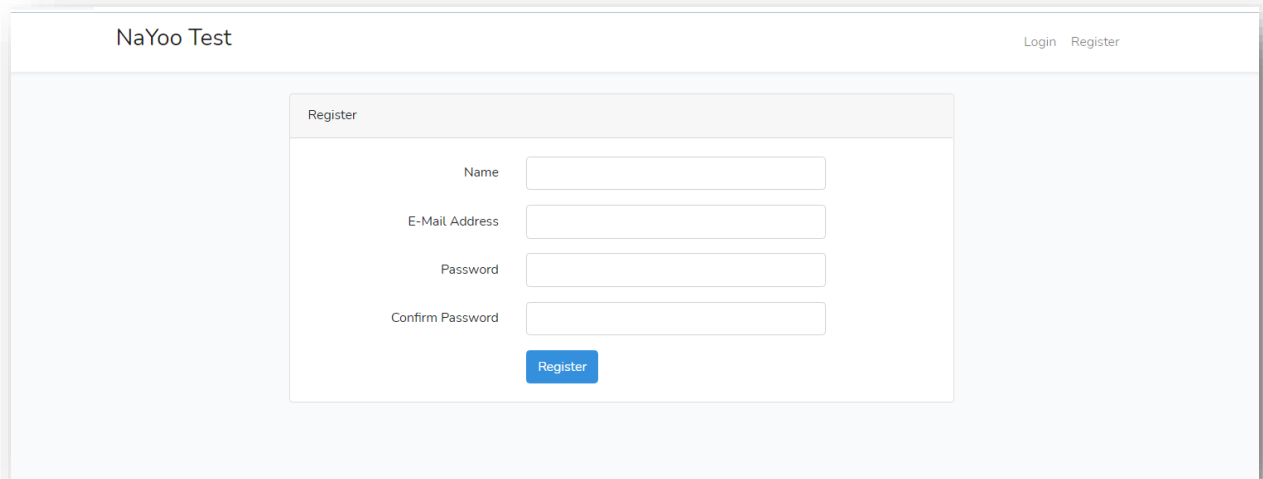
นำเข้า ใน mysql

ตั้งชื่อ DB ชื่อ nayoo_test

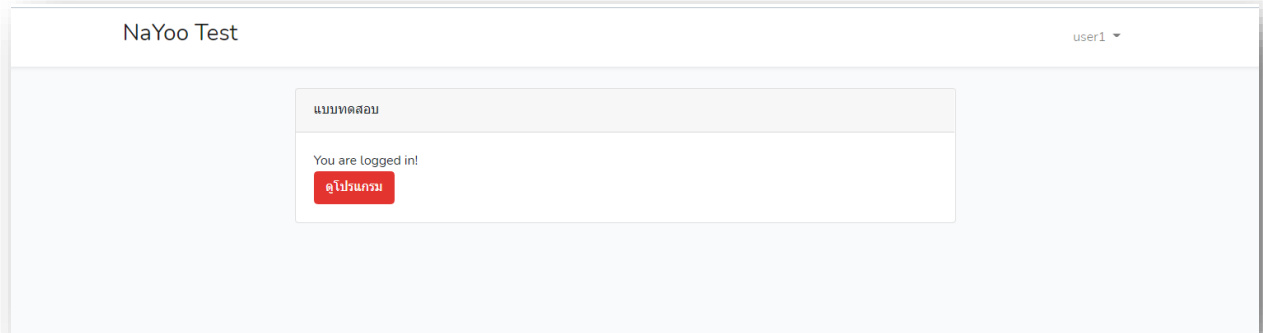
การใช้งาน เว็บไซต์



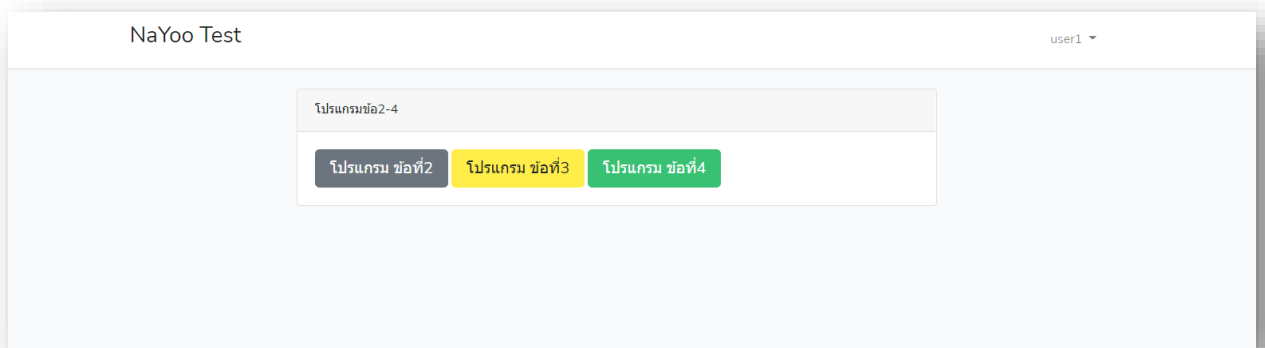
เลือกที่ปุ่ม “Resgister”



สมัครสมาชิกเพื่อเข้าใช้งาน



เลือกปุ่ม “ดูโปรแกรม”



เลือกหัวข้อ แต่ละข้อ

- ดำเนินการทดสอบโปรแกรมได้

