



SEP
SECRETARÍA DE
EDUCACIÓN PÚBLICA



TECNOLÓGICO
NACIONAL DE MÉXICO



INSTITUTO TECNOLÓGICO NACIONAL DE MÉXICO

INSTITUTO TECNOLÓGICO DE MILPA ALTA II

TÍTULO: Agregar login a sistema de altas y bajas

CARRERA: INGENIERÍA EN SISTEMAS COMPUTACIONALES

GRUPO: SISTEMAS

ALUMNA:

- MELO HIPOLITO DULCE AHTZIRY

FECHA: 25/04/2023

UNIDAD 3

Browser window showing a login page titled "Login usuario de ingresos". The page has a purple background. The login form is centered and contains the following fields and buttons:

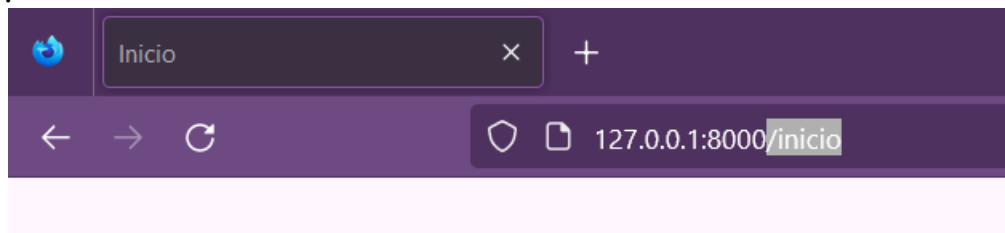
- Header: Login usuario de ingresos (with a money bag icon)
- Form fields:
 - Usuario (User): A text input field.
 - Password: A password input field.
- Buttons:
 - Entrar (Login): A blue button.

Browser window showing the same login page, but with the following data entered:

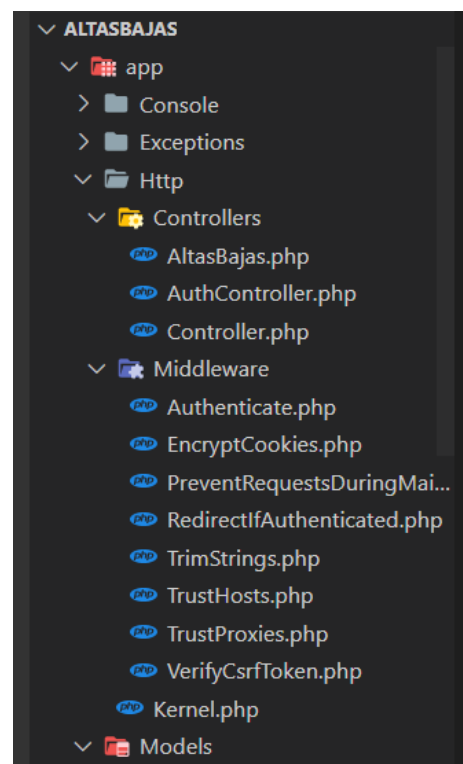
- Header: Login usuario de ingresos (with a money bag icon)
- Form fields:
 - Usuario (User): A text input field containing the text "dulce".
 - Password: A password input field containing five dots (•••••).
- Buttons:
 - Entrar (Login): A blue button.

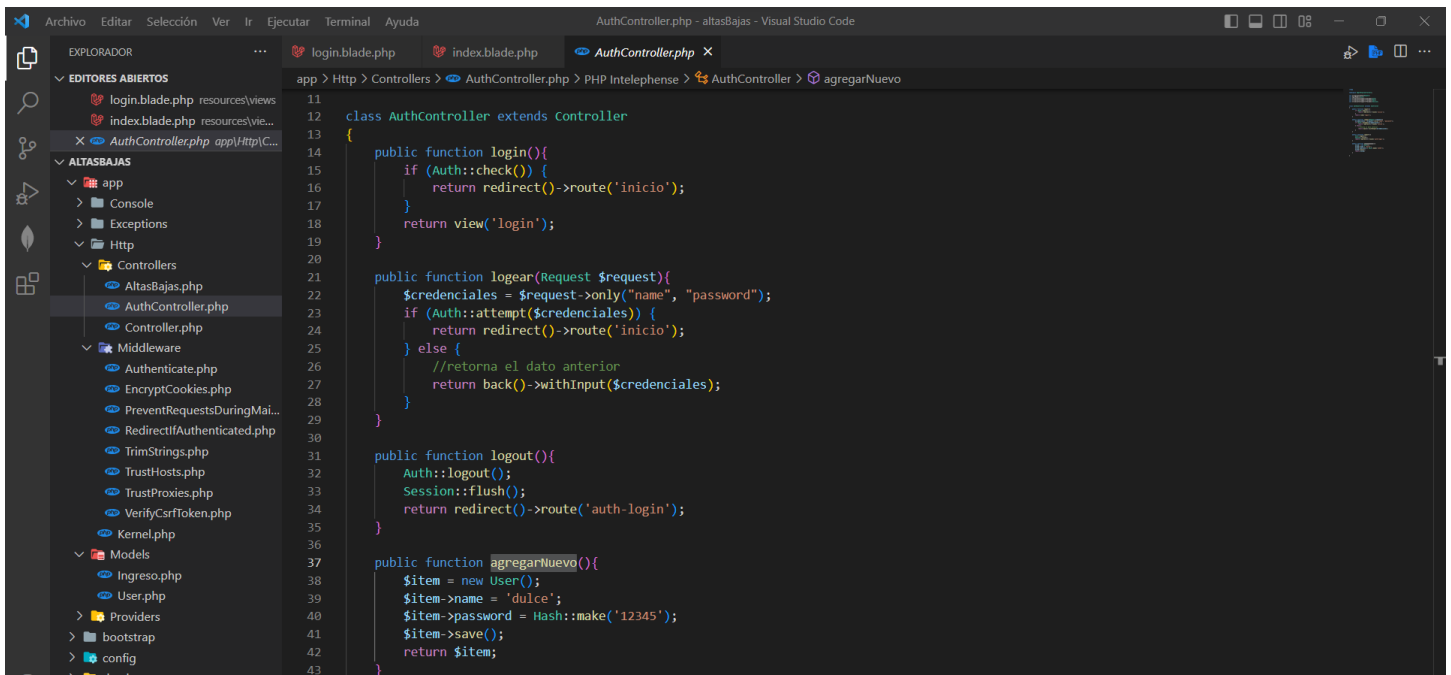


Si le borramos la línea no nos permitirá regresarnos al login, solo hasta que demos click en el botón de salir.



Agregamos un nuevo controlador, en colocamos Todos los datos del login.





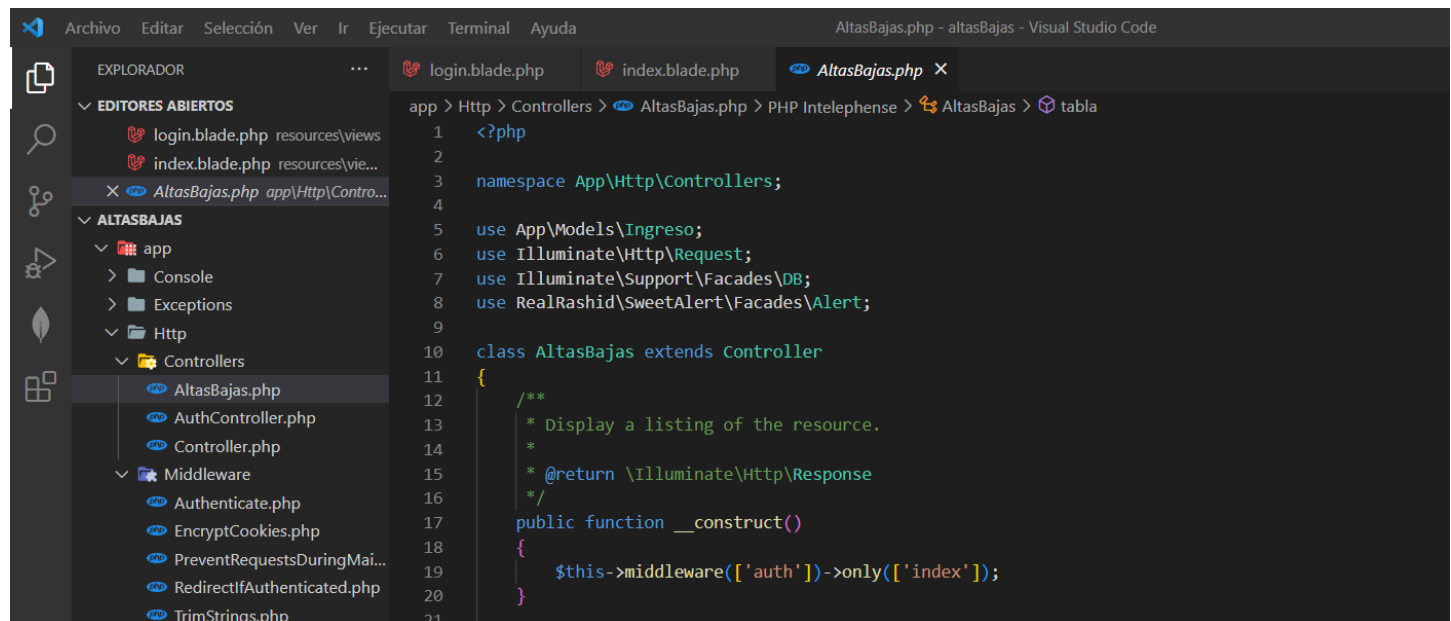
```
class AuthController extends Controller
{
    public function login()
    {
        if (Auth::check()) {
            return redirect()->route('inicio');
        }
        return view('login');
    }

    public function logear(Request $request){
        $credenciales = $request->only("name", "password");
        if (Auth::attempt($credenciales)) {
            return redirect()->route('inicio');
        } else {
            //retorna el dato anterior
            return back()->withInput($credenciales);
        }
    }

    public function logout(){
        Auth::logout();
        Session::flush();
        return redirect()->route('auth-login');
    }

    public function agregarNuevo(){
        $item = new User();
        $item->name = 'dulce';
        $item->password = Hash::make('12345');
        $item->save();
        return $item;
    }
}
```

Ponemos nuestro middleware para que no podamos salir del sistema.



```
class AltasBajas extends Controller
{
    /**
     * Display a listing of the resource.
     *
     * @return \Illuminate\Http\Response
     */
    public function __construct()
    {
        $this->middleware(['auth'])->only(['index']);
    }
}
```

Agregar ingresos nuevos:

Inicio Agregar ingresos Ingresos

Agregar ingresos

Tipo de ingresos: Gasto

Tipo de categoria: Comida

Descripción

Escribe la Cantidad

Escribe la fecha

Guardar

Lista de todos los ingresos, podemos editar y eliminar.

Inicio Agregar ingresos Ingresos

\$ Ingresos

Show 10 entries

Search:

Tipo	Categoria	Cantidad	Descripción	Fecha	Editar	Eliminar
Gasto	Pasajes	200	Pasaje	2023-03-26	Editar	Eliminar
Gasto	Salidas	1000	cine	2023-03-24	Editar	Eliminar
Gasto	Plataformas de entretenimiento	200	Peliculas	2023-03-28	Editar	Eliminar
Gasto	Plataformas de entretenimiento	300	Renta de peliculas	2023-03-27	Editar	Eliminar
Gasto	Juegos	120	Compra de un juego	2023-03-27	Editar	Eliminar
Pago	Trabajos extras	3000	Trabajo	2023-03-26	Editar	Eliminar

Showing 1 to 6 of 6 entries

Previous 1 Next