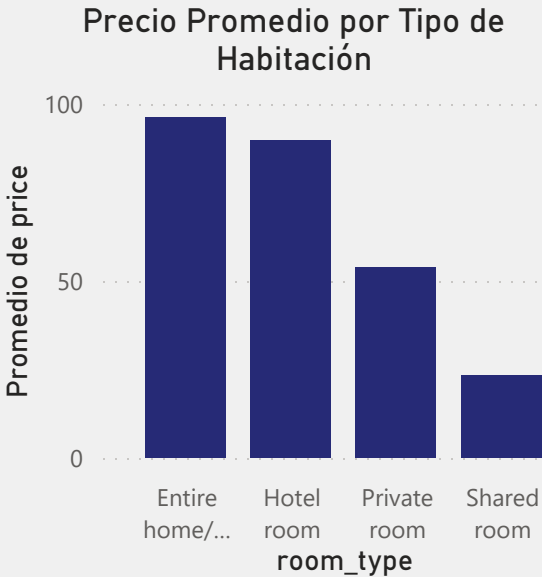




Análisis de Airbnb de Porto

Ciudad	Ganancia
PORTO	\$16,881,619
VILA NOVA DE GAIA	\$1,642,063
MATOSINHOS	\$455,883
GONDOMAR	\$227,563
PÓVOA DE VARZIM	\$95,521
PAREDES	\$91,423
VILA DO CONDE	\$91,082
ESPINHO	\$66,909
AROUCA	\$35,795
VALE DE CAMBRA	\$27,714
MAIA	\$25,461
SANTO TIRSO	\$25,001
SÃO JOÃO DA MADEIRA	\$12,867
OLIVEIRA DE AZEMÉIS	\$8,206
SANTA MARIA DA FEIRA	\$5,495
TROFA	\$2,786
VALONGO	\$2,149
Total	\$19,697,537



Distrito

Todas

Año

2018

2019

2020

2021

2022

Total Listings

213 mil

Cantidad de reviews

636 mil

Precio Promedio

89.52

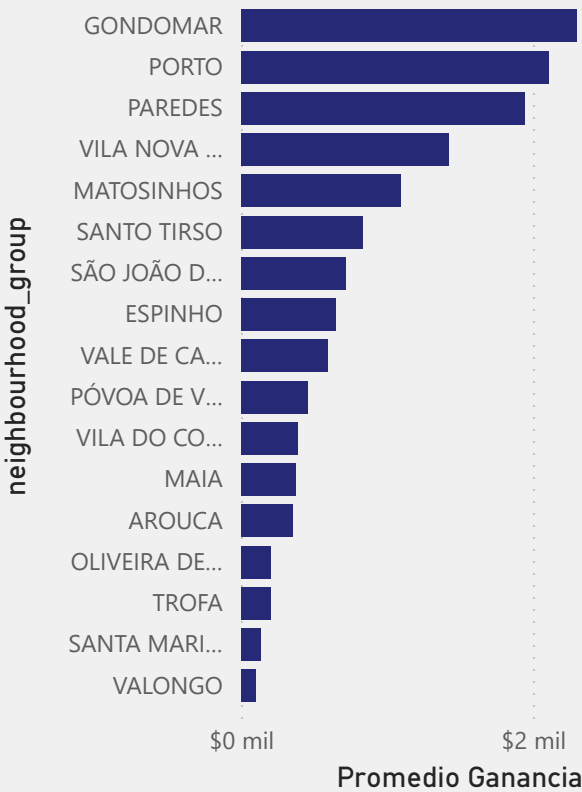
Total de Hosts

10.66 mil

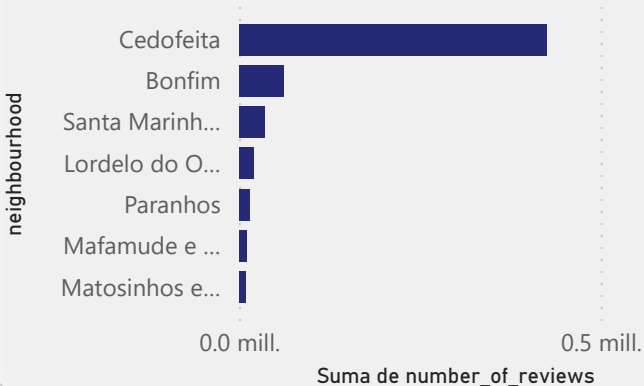
Ganancia Promedio

\$1,848

Promedio Ganancia por neighbourhood_group



Cantidad de Reviews por Distrito



Precio Promedio por Grupo de Distrito

