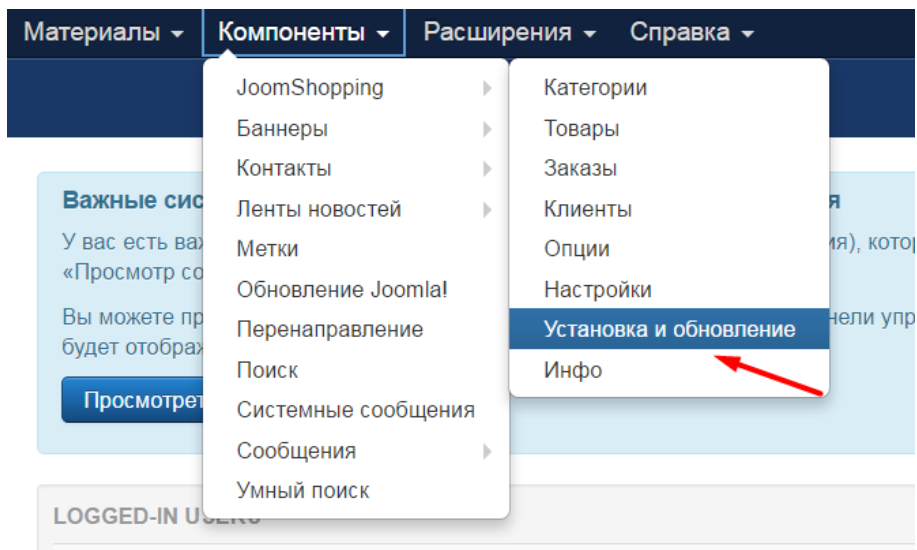


FreeKassa для CMS Joomla 3.9.28 – JoomShopping 4.18.7

В панели администратора откройте “Компоненты -> JoomShopping -> Установка и обновление”.



Выберите архив freekassa.zip и нажмите “Загрузить”.

После установки должно появиться уведомление об успешной установке.

Сообщение
Завершено

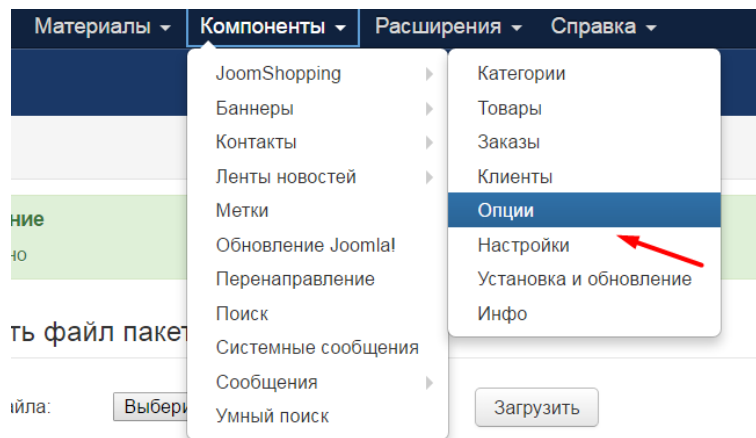
Загрузить файл пакета

Загрузка Файла: Файл не выбран

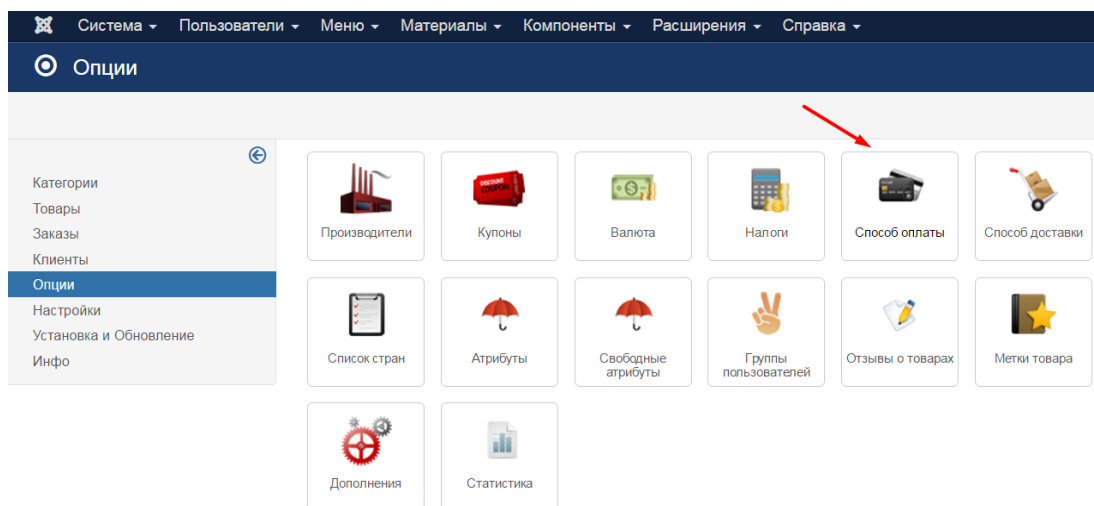
Установить из URL

Установить из URL:

Откройте опции плагина JoomShopping, перейдя на “Компоненты -> JoomShopping -> Опции”.



Откройте опцию “Способ оплаты”.



В списке оплат нажмите кнопку “Создать”.

Список оплат

Создать

Опубликовать

Снять с публикации

Удалить

Категории

Товары

Заказы

Клиенты

Опции

Настройки

Установка и Обновление

Инфо

Производители

Купоны

Валюта

Налоги

Способ оплаты

Свободные атрибуты

Группы пользователей

Отзывы о товарах

#	<input type="checkbox"/>	Название	Код
1	<input type="checkbox"/>	Cash on delivery	bank
2	<input type="checkbox"/>	Advance payment	PO
3	<input type="checkbox"/>	Paypal	paypal

В форме создания новой оплаты поставьте галочку напротив публикации, введите код freekassa и названия для всех языков сайта FreeKassa, псевдоним и имя скрипта pm_freekassa. Обязательно укажите тип оплаты – расширенный. Ниже вы можете ввести описания для данного метода оплаты и указать другие дополнительные настройки. После этого сохраните настройки и перейдите во вкладку “Конфигурация”.

General

Config

Published

☒

Code

Freekassa

Title (ru)*

freekassa

Title (en)*

freekassa

Alias*

pm_freekassa

Script name

pm_freekassa

Please select tax*

Normal (19.00%)

Price

0.00

RUB

Image URL

Type

Extended

Во вкладке “Конфигурация” укажите настройки платежной системы FreeKassa.

General	Config
Merchant URL	<input type="text" value="//free-kassa.ru/merchant/cash.php"/>
ID store	<input type="text" value="123"/>
First secret key	<input type="text" value="123"/>
Second secret key	<input type="text" value="123"/>
Path to the log file	<input type="text" value="/log.log"/>
IP - filter	<input type="text"/>
Email for errors	<input type="text" value=""/>
Order Status for Pending Payments	<input type="text" value="Pending"/>
Order Status for successful transactions	<input type="text" value="Paid"/>
Order Status for failed transactions	<input type="text" value="Cancelled"/>
Success URL	<input "="" type="text" value="http://keysels.ru/index.php?option="/>
Fail URL	<input "="" type="text" value="http://keysels.ru/index.php?option="/>
Status URL	<input "="" type="text" value="http://keysels.ru/index.php?option="/>

URL мерчанта: по умолчанию установлен путь к оплате <https://pay.freekassa.ru/> (менять только в случае информационного уведомления от freekassa.ru насчёт изменения платежного URL).

ID магазина: id вашего магазина в системе freekassa.ru (можно узнать в личном кабинете).

Первый секретный ключ: секретный ключ вашего магазина в системе freekassa.ru.

Второй секретный ключ: секретный ключ вашего магазина в системе freekassa.ru.

Журнал: если указать путь до файла журнализации, то будет происходить запись информации о платежах, проводимых через систему FreeKassa.

IP – фильтр: Вы можете указать список всех доверенных ip-адресов серверов через запятую. Если поле остается пустым, то проверка по доверенным ip-адресам не осуществляется.
Наши ip-адреса: 168.119.157.136, 168.119.60.227, 138.201.88.124

Email для ошибок: укажите email на который будет присылаться уведомления в случае ошибки платежа. В письме будет указана причина и основная информация о платеже.

Укажите статусы ордеров оплаты:

- 1) **Статус ожидания оплаты**
- 2) **Статус успешной оплаты**
- 3) **Статус не успешной оплаты**

Нажмите «Сохранить».

Затем на сайте freekassa.ru в личном кабинете, укажите URL адреса в настройках магазина.

Данные URL адреса можно найти и скопировать во вкладке “Конфигурация” в настройках модуля FreeKassa.

URL успешной оплаты

[http:// ****/ index.php?option=com_jshopping&controller=checkout&task=step7&act=return&js_paymentclass=pm_fk](http://****/index.php?option=com_jshopping&controller=checkout&task=step7&act=return&js_paymentclass=pm_fk)

URL неуспешной оплаты

[http:// ****/ index.php?option=com_jshopping&controller=checkout&task=step7&act=fail&js_paymentclass=pm_fk](http://****/index.php?option=com_jshopping&controller=checkout&task=step7&act=fail&js_paymentclass=pm_fk)

URL обработчика

`http:// *****/ index.php?option=com_jshopping&controller=checkout&task=step7&act=notify&js_paymentclass=pm_fk`

Где ***** - это ваш домен

Применить изменения.

Модуль FreeKassa для CMS Joomla 3.x.x – JoomShopping 4.x.x настроен.