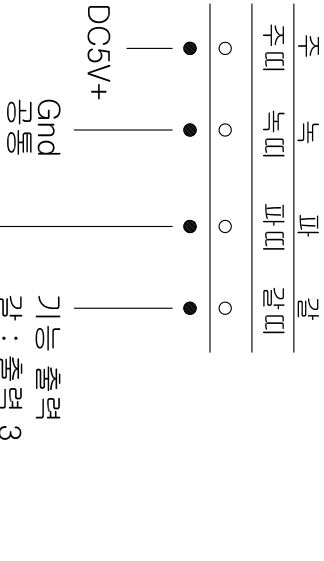
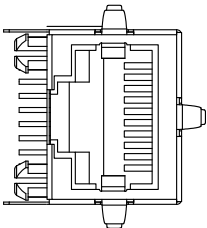
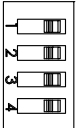


RJ45



방향판별 출력  
파 : 출력 1  
파 : 출력 2

피아노 딥스위치



	방향판별 (2번-->1번), 1번에서 신호.	(파) 출력 1
	방향판별 (1번-->2번), 2번에서 신호.	(파) 출력 2
	(1번센서 미장착) 라이다센서 인식때 부터 2번센서가 오프시 계속 신호출력.	(갈) 출력 3
	(1번센서 미장착) 라이다센서 인식후 2번센서가 오프시 신호출력.	(갈) 출력 3
	(2번센서 미장착) 1번센서 인식후 라이다센서 인식과 동시에 신호 출력.	(갈) 출력 4

