

画面タイトル：一般ユーザーログイン画面

スマホジ

ログイン

① Email:

② Password:

③ 新規登録

④ ログイン

NO.	要素名	要素の種類	要素の詳細
①	メールアドレス	input (email)	登録済みのメールアドレスを入力。 空欄不可、認証のバリデーション。
②	パスワード	input (password)	登録済みのパスワードを入力。 空欄不可、認証のバリデーション。
③	新規登録ボタン	button	押下すると新規登録画面へ遷移。
④	ログインボタン	button	押下するとトップ画面へ遷移。

画面タイトル：一般ユーザー新規登録画面

スマポジ

新規登録

①

Name:

②

Email:

③

Password:

④

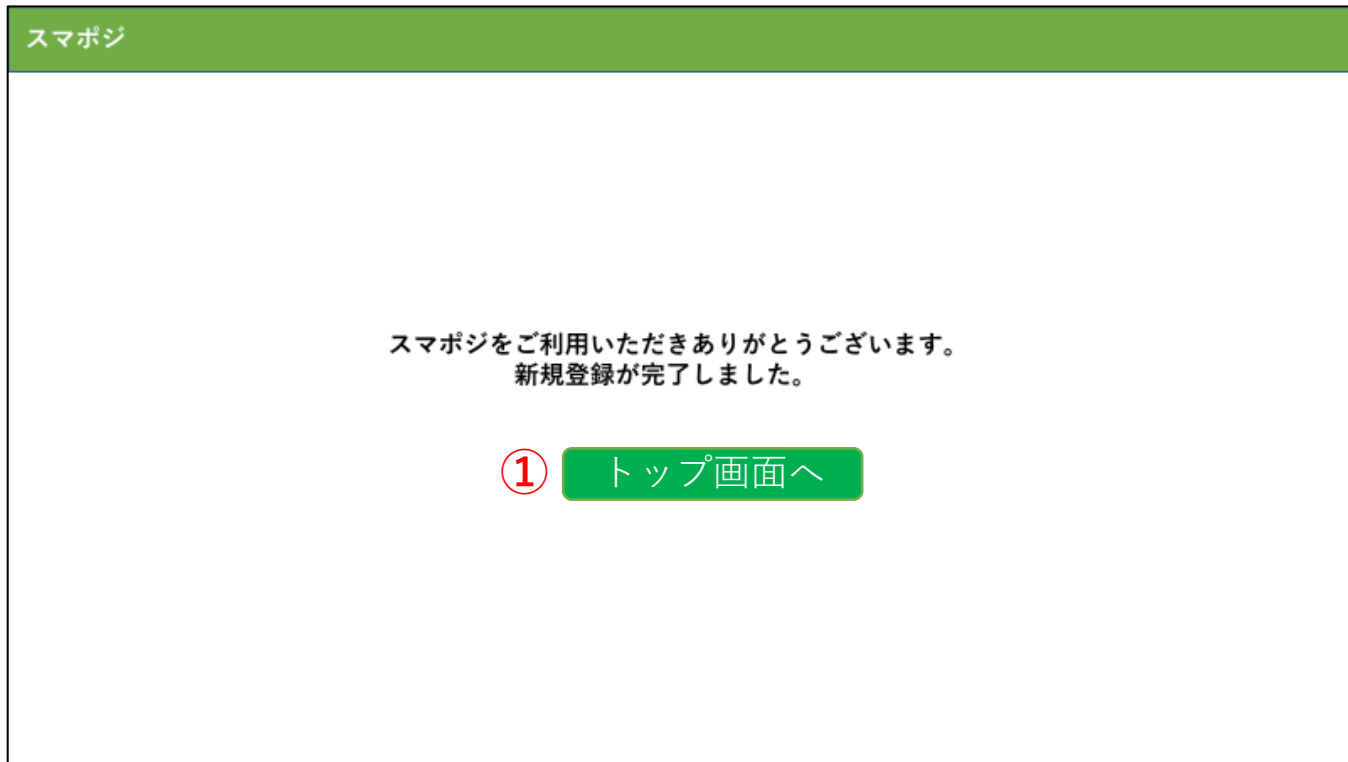
戻る

⑤

登録

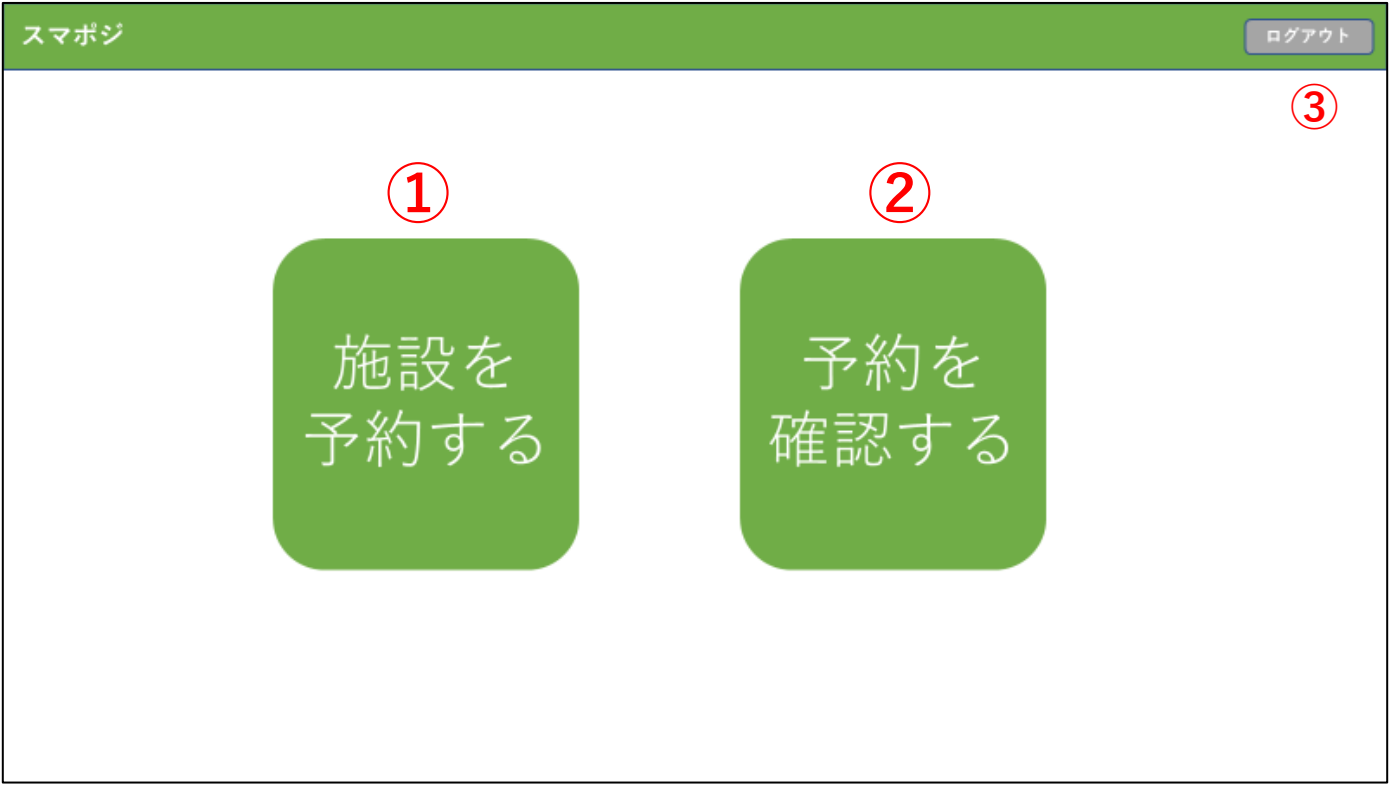
NO.	要素名	要素の種類	要素の詳細
①	名前	input (text)	新規登録者の名前を入力。
②	メールアドレス	input (email)	新規登録者のメールアドレスを入力。
③	パスワード	input (password)	設定するパスワードを入力する。
④	戻るボタン	button	前の画面(ログイン画面)に遷移。
⑤	登録ボタン	button	押下すると登録処理が実行される。登録完了画面に遷移。

画面タイトル：一般ユーザー新規登録完了画面



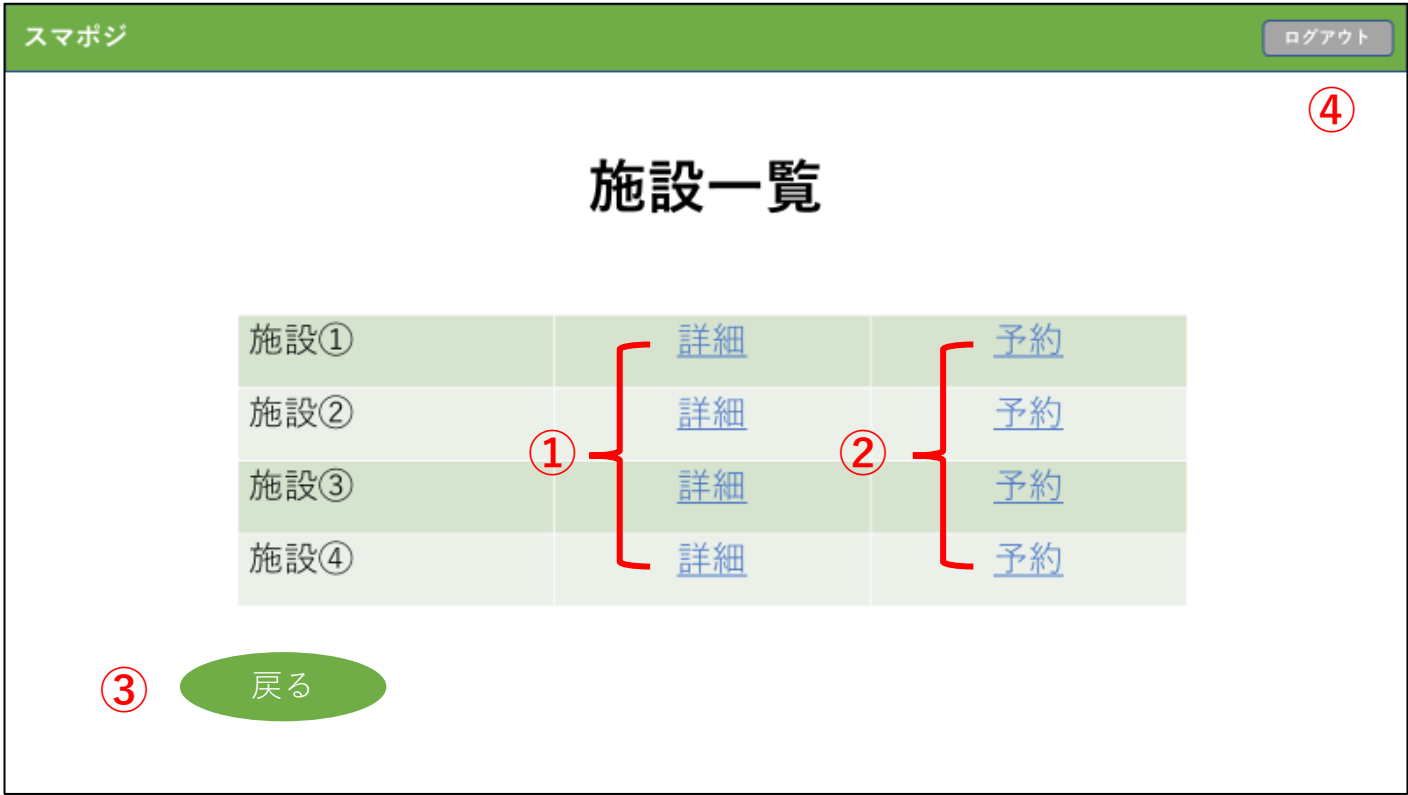
NO.	要素名	要素の種類	要素の詳細
①	トップ画面へ ボタン	button	押下するとトップ画面へ遷移。

画面タイトル：一般ユーザートップ画面



NO.	要素名	要素の種類	要素の詳細
①	施設一覧ボタン	button	押下すると施設一覧画面へ遷移。
②	予約一覧ボタン	button	押下すると予約一覧画面へ遷移。
③	ログアウトボタン	button	押下するとログイン画面へ遷移。

画面タイトル：施設一覧画面



NO.	要素名	要素の種類	要素の詳細
①	詳細ボタン	a	押下すると各施設の詳細画面へ遷移。
②	予約ボタン	a	押下すると各施設の予約画面へ遷移。
③	戻るボタン	button	押下すると前のページ(トップ画面)に戻る。
④	ログアウトボタン	button	押下するとログイン画面へ遷移。

画面タイトル：施設詳細画面

スマポジ

ログアウト

9

施設詳細

1	施設名	施設①
2	住所	神奈川県横浜市西区
3	施設タイプ	体育館
4	収容可能人数	30名
5	管理者名	田中太郎
6	備考	駅から近く！ 大人数での利用にも最適です。

7戻る

8予約へ

NO.	要素名	要素の種類	要素の詳細
①	施設名	tr	選択した施設の名前が表示される。
②	住所	tr	選択した施設の住所が表示される。
③	施設タイプ	tr	選択した施設の種類が表示される。
④	収容可能人数	tr	選択した施設の収容可能人数が表示される。
⑤	管理者	tr	選択した施設の管理者名が表示される。
⑥	備考	tr	選択した施設の備考が表示される。
⑦	戻るボタン	button	押下すると前のページ(施設一覧)に戻る。
⑧	予約ボタン	button	押下すると予約画面へ遷移。
⑨	ログアウトボタン	button	押下するとログイン画面へ遷移。

画面タイトル：予約画面

スマホジ

ログアウト

⑥

予約画面

①施設名施設①

②日時選択 日

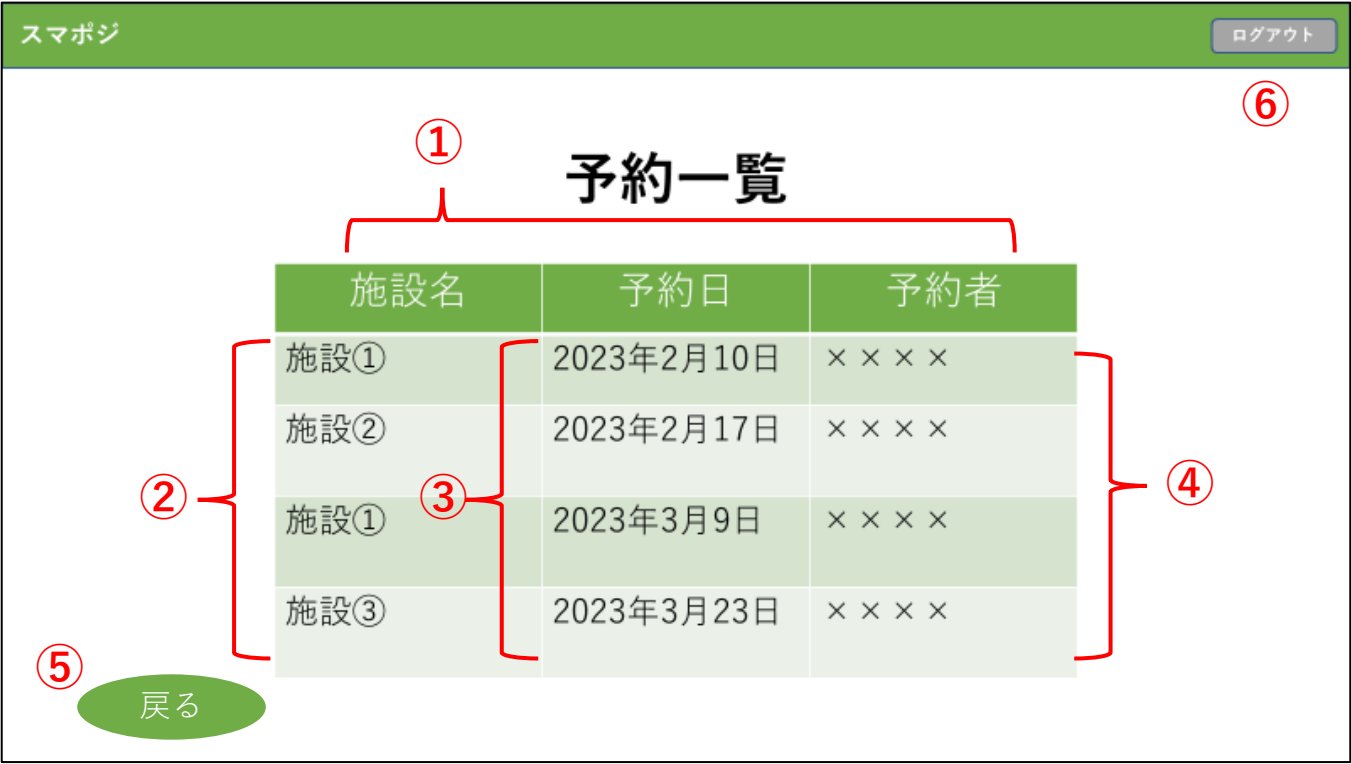
③利用人数 名

④戻る

⑤予約する

NO.	要素名	要素の種類	要素の詳細
①	施設名	div	予約する施設名が自動で入力される。
②	日時選択	input (date)	施設利用日を選択する。 空欄不可のバリデーション。
③	利用人数	input (number)	施設利用人数を入力する。 空欄、0以下不可のバリデーション。
④	戻るボタン	button	前のページに戻る。
⑤	予約ボタン	button	押下すると予約処理が実行される。
⑥	ログアウトボタン	button	押下するとログイン画面へ遷移。

画面タイトル：予約一覧画面



NO.	要素名	要素の種類	要素の詳細
①	列の見出し	th	表を構成する要素名が表示される。
②	施設名	td	予約した施設名が表示される。
③	予約日	td	予約日が表示される。
④	予約者名	td	予約者名が表示される。
⑤	戻るボタン	button	押下すると前のページ(トップ画面)に戻る
⑥	ログアウトボタン	button	押下するとログイン画面に遷移。

画面タイトル：管理者ユーザーログイン画面

スマボジ

ログイン

① Email:

② Password:

③

新規登録

④

ログイン

NO.	要素名	要素の種類	要素の詳細
①	メールアドレス	input (email)	登録済みのメールアドレスを入力。 空欄不可のバリデーション。
②	パスワード	input (password)	登録済みのパスワードを入力。 空欄不可のバリデーション。
③	新規登録ボタン	button	押下すると新規登録画面へ遷移。
④	ログインボタン	button	押下するとトップ画面へ遷移。

画面タイトル：管理者ユーザー新規登録画面

スマホジ

新規登録

① Name:

② Email:

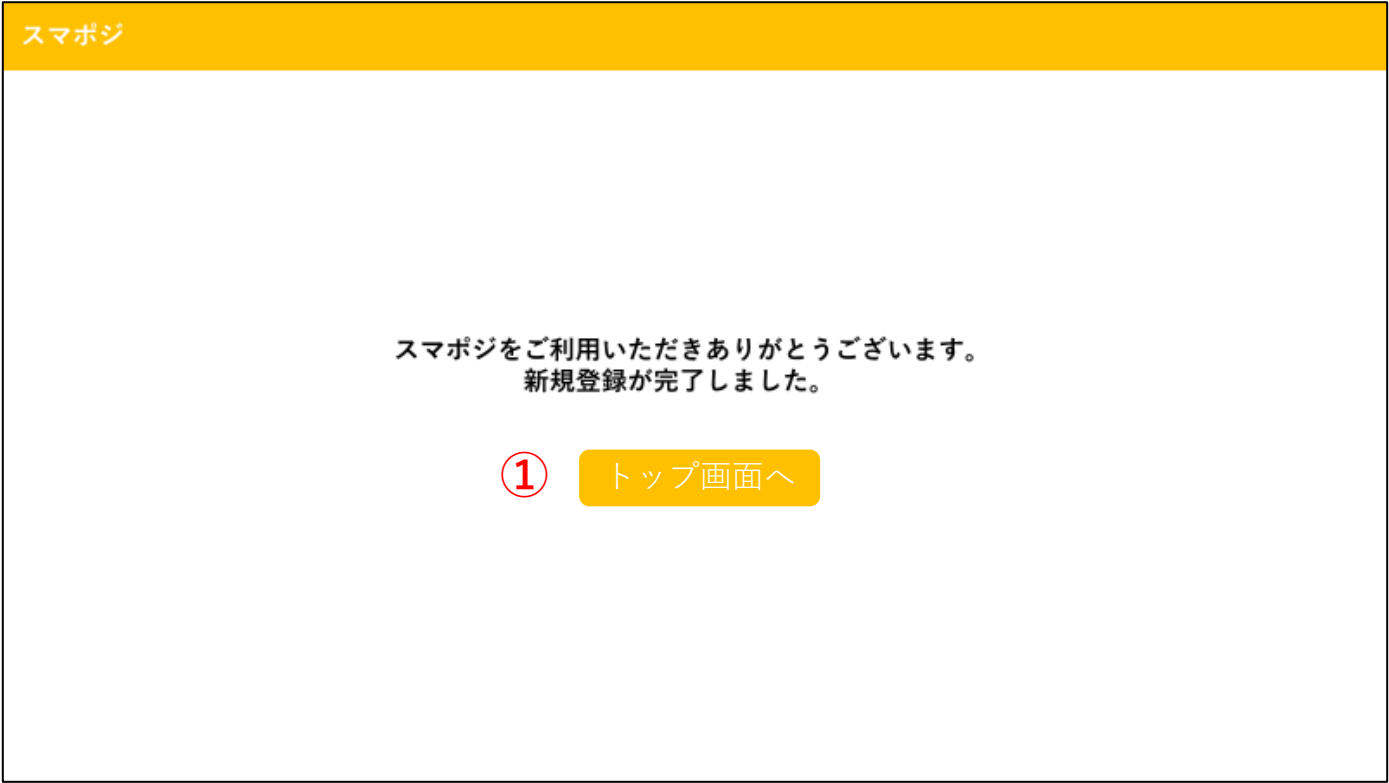
③ Password:

④ 戻る

⑤ 登録

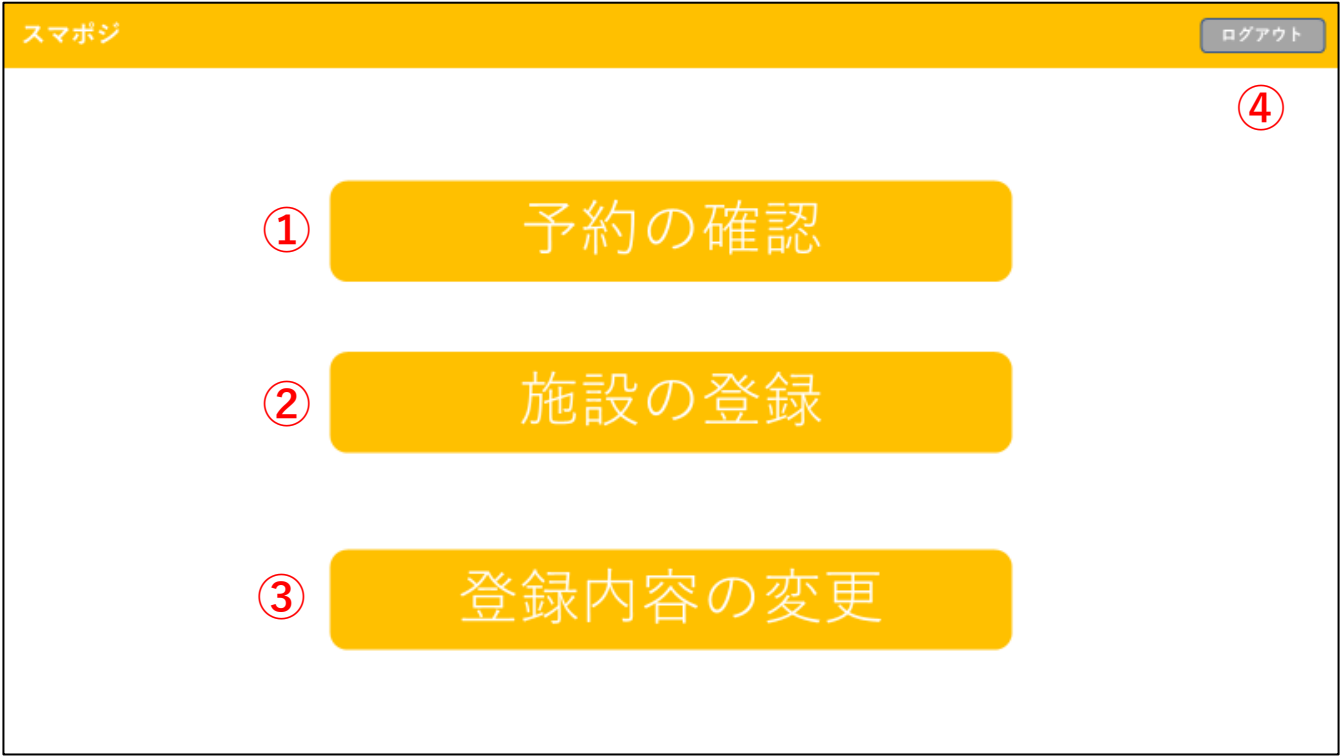
NO.	要素名	要素の種類	要素の詳細
①	名前	input (text)	新規登録者の名前を入力。 空白不可のバリデーション。
②	メールアドレス	input (email)	新規登録者のメールアドレスを入力。 空白不可、形式チェックのバリデーション。
③	パスワード	input (password)	設定するパスワードを入力する。 空白不可、10文字以内のバリデーション。
④	戻るボタン	button	前の画面(ログイン画面)に遷移。
⑤	登録ボタン	button	押下すると登録処理が実行される。登録完了画面に 遷移。

画面タイトル：管理者ユーザー新規登録完了画面



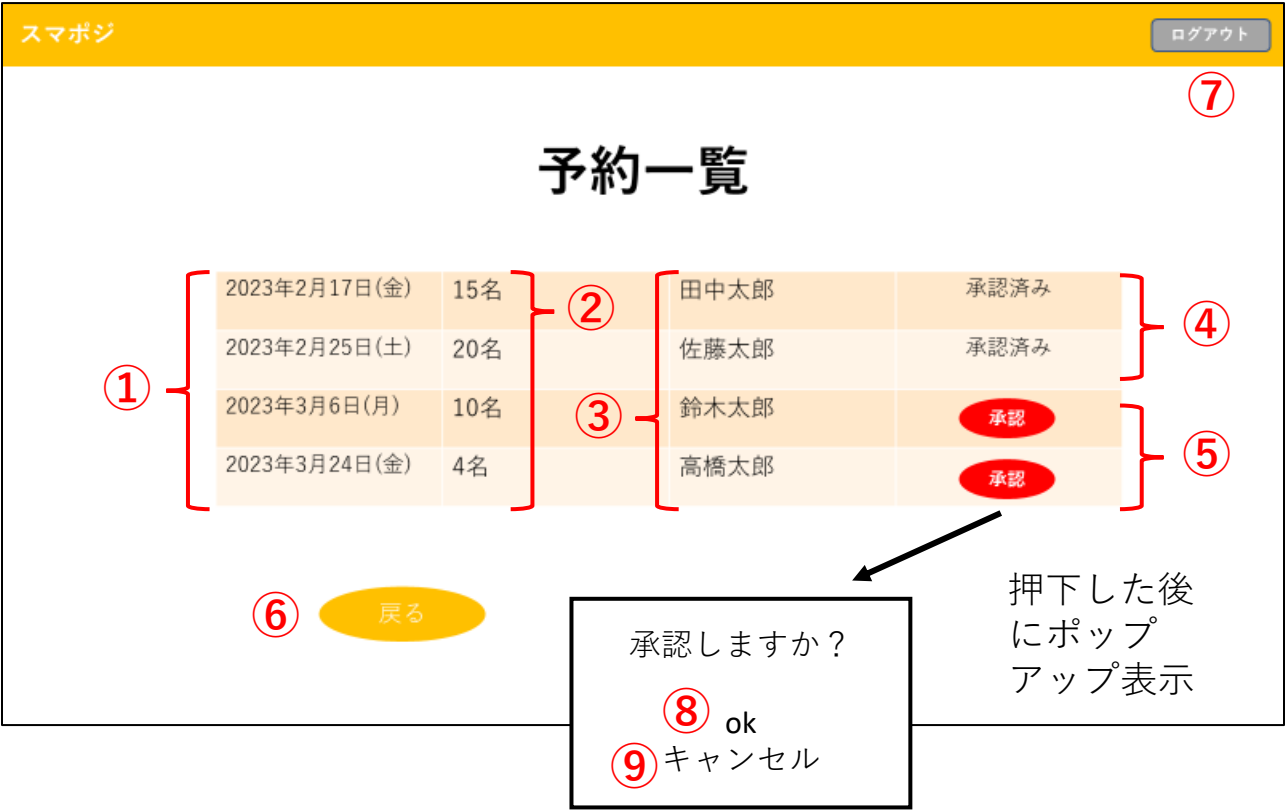
NO.	要素名	要素の種類	要素の詳細
①	トップ画面へ ボタン	button	押下するとトップ画面へ遷移。

画面タイトル：管理者ユーザトップ画面



NO.	要素名	要素の種類	要素の詳細
①	予約確認ボタン	button	施設登録済みの場合のみ表示。 押下すると予約確認画面へ遷移。
②	施設登録ボタン	button	施設未登録の場合のみ表示。 押下すると施設登録画面へ遷移。
③	施設情報変更ボタン	button	施設登録済みの場合のみ表示。 押下すると登録内容変更画面へ遷移。
④	ログアウトボタン	button	押下するとトップ画面へ遷移。

画面タイトル：予約一覧画面



NO.	要素名	要素の種類	要素の詳細
①	予約日	td	各予約の予約日を表示。
②	利用人数	td	各予約の利用人数を表示。
③	予約者名	td	各予約の予約者名を表示。
④	承認済み表示	td	承認ボタンが押された後承認済みと表示される。
⑤	承認ボタン	td、button	押下するとポップアップが表示され、はいを選択すると「承認済み」に変わる。
⑥	戻るボタン	button	押下すると前のページ(トップ画面)に戻る。
⑦	ログアウトボタン	button	押下するとログイン画面に遷移。
⑧	ok	confirm	押下すると承認済みが表示される。
⑨	キャンセル	confirm	押下すると予約を削除。

画面タイトル：施設登録画面

スマホジ

ログアウト

施設登録

① 施設名 :

② 住所 :

③ 施設タイプ :

④ 収容人数 : 名

⑤ 管理者 : 小林太郎

⑥ 備考欄 :

⑦ 戻る

⑧ 登録

⑨

NO.	要素名	要素の種類	要素の詳細
①	施設名	input (text)	登録する施設の名前を入力。 空欄不可のバリデーション。
②	住所	input (text)	登録する施設の住所を入力。 空欄不可のバリデーション。
③	施設タイプ	input (text)	登録する施設の種類を入力。 空欄不可のバリデーション。
④	収容可能人数	input (number)	登録する施設の収容可能人数を入力。 空欄、0 以下不可のバリデーション。
⑤	管理者名	input (text)	ログインアカウントの登録者名が自動入力される。 空欄不可のバリデーション。
⑥	備考欄	input (textarea)	登録する施設の説明などを自由に入力。 空欄不可のバリデーション。
⑦	戻るボタン	button	押下すると前のページ(トップ画面)に戻る。
⑧	登録ボタン	button	押下すると入力内容が登録される。
⑨	ログアウトボタン	button	押下するとログイン画面に遷移。

画面タイトル：施設情報変更画面

スマホジ

ログアウト

登録情報の変更

① 施設名：

② 住所：

③ 施設タイプ：

④ 収容人数： 名

⑤ 管理者：

⑥ 備考欄：

駅から近く！
大人数での利用にも最適です。

変更しました。
OK

⑦ 戻る

⑧ 登録

NO.	要素名	要素の種類	要素の詳細
①	施設名	input (text)	登録した施設の名前を表示。変更内容入力。 空欄不可のバリデーション。
②	住所	input (text)	登録した施設の住所を表示。変更内容入力。 空欄不可のバリデーション。
③	施設タイプ	input (text)	登録した施設の種類を表示。変更内容入力。 空欄不可のバリデーション。
④	収容可能人数	input (number)	登録した施設の収容可能人数を表示。変更内容入力。 空欄、0以下不可のバリデーション。
⑤	管理者名	input (text)	登録した施設の管理者名を表示。変更内容入力。 空欄不可のバリデーション。
⑥	備考欄	input (textarea)	登録した施設の説明を表示。変更内容入力。 空欄不可のバリデーション。
⑦	戻るボタン	button	押下すると前のページ(トップ画面)に戻る。
⑧	変更ボタン	button	押下すると入力された内容で変更される。
⑨	ログアウト	button	押下するとログイン画面に遷移。