

Importante:

Esta plantilla es una sugerencia.

Debe adaptarla al contenido de su estudio y tipo de investigación; y borrar todas las anotaciones en texto azul.

Título: ... de la tesis

La exposición debe realizarse en 20 minutos, de acuerdo a ello distribuya el contenido de su presentación.

Autor

Docente

Mes - Año

Contenido

- *Acá debes colocar los contenidos que serán tratados en tu presentación. Ejemplo:*

Introducción

Justificación

Antecedentes

Marco teórico

Metodología

Desarrollo

Análisis y discusión de resultados

Conclusiones

Recomendaciones

Introducción

Esta sección desarrolla en forma breve y concisa el contexto y la importancia del estudio realizado (resumen).

Objetivos

Objetivo general

- Escribir objetivo general

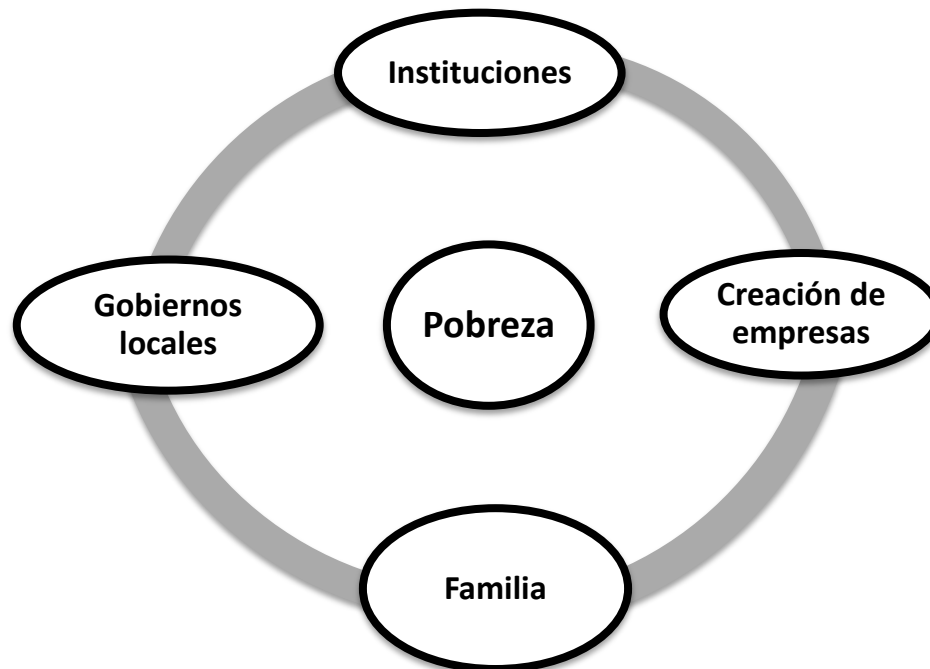
Objetivos específicos

- Escribir objetivos específicos

Descripción del problema

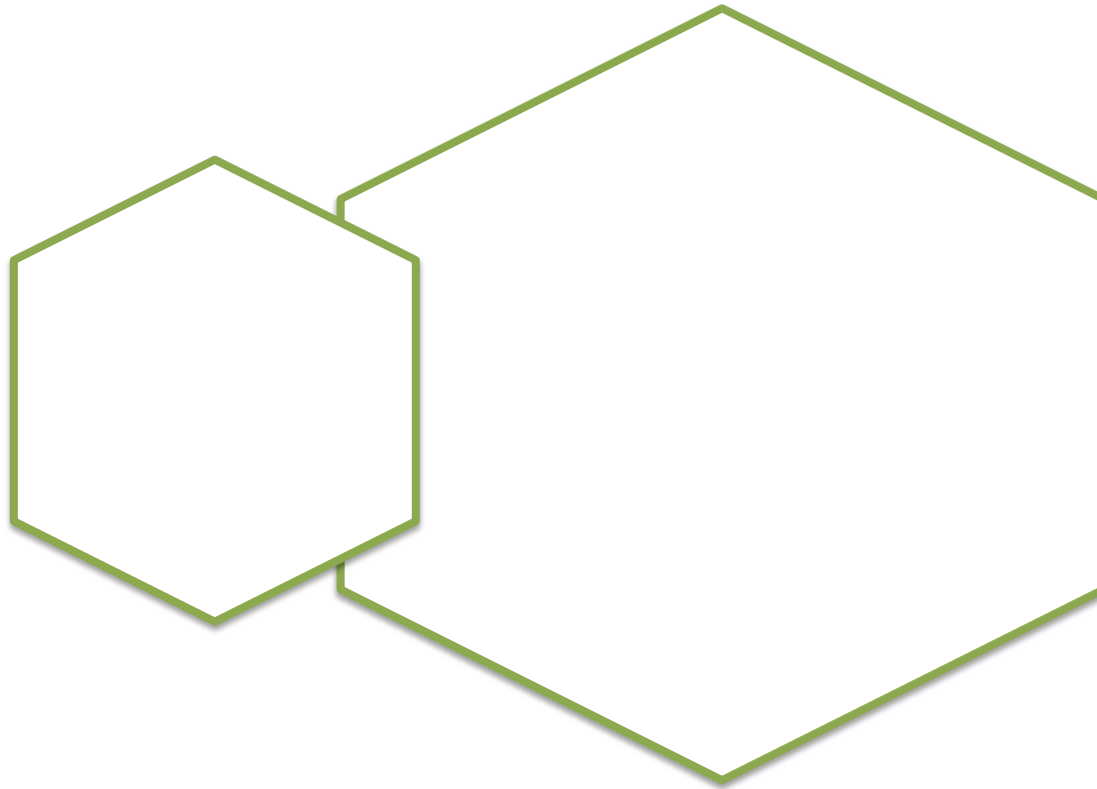
- Texto...

Debes plantear la pregunta a la que le diste respuesta en tu investigación.



Formulación del problema

Debes plantear la pregunta a la que le diste respuesta en tu investigación.



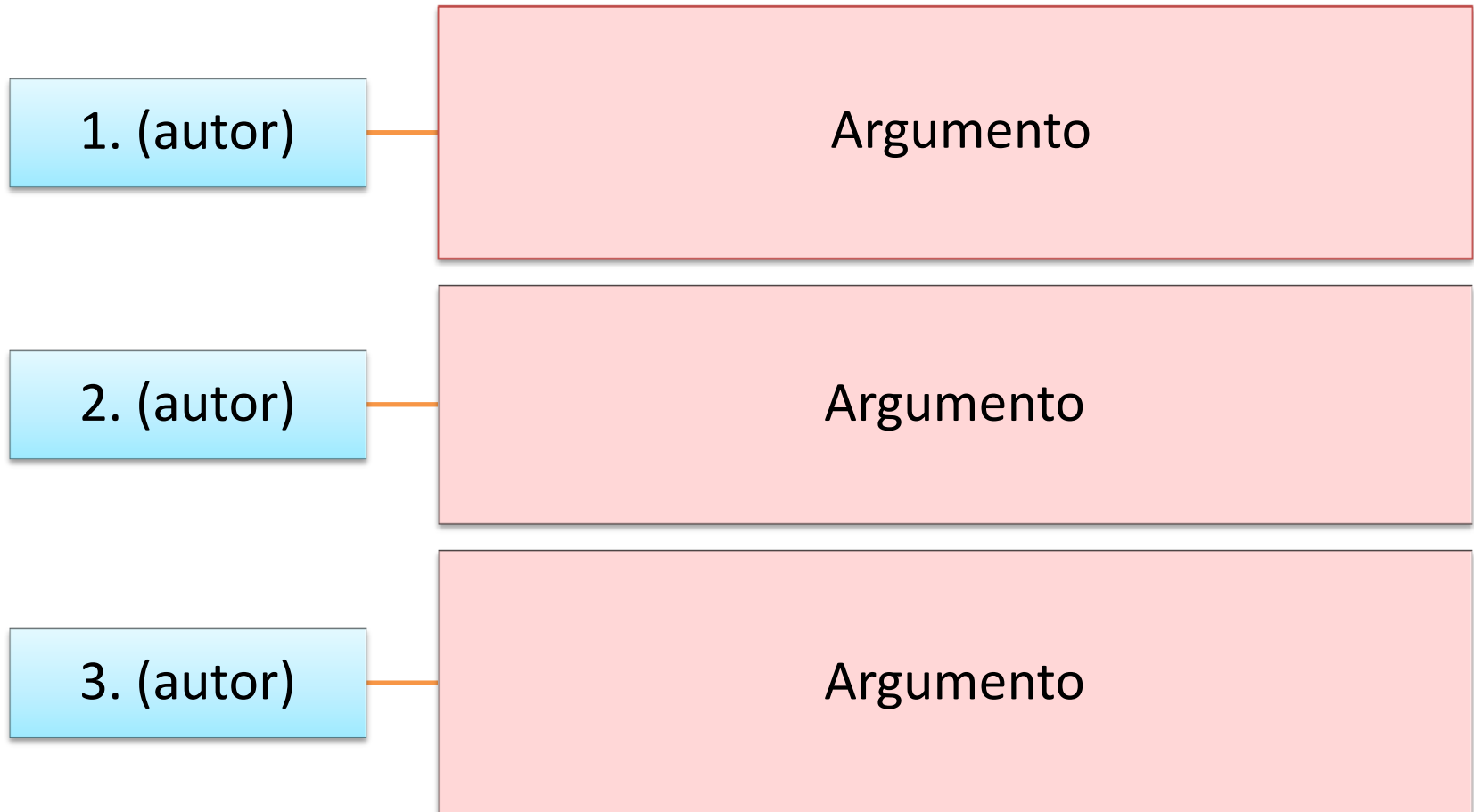
Justificación

Se coloca un resumen de la justificación. ¿Por qué esta investigación es importante para la academia, la ciencia, la sociedad y para el autor?

Marco teórico

Teorías que sustentan el estudio

Selecciona lo más importante de tu marco teórico. Ejemplo:



Marco teórico

Marco conceptual

Recuerda que debes hacer todo lo posible porque ninguna lámina tenga más de 40 palabras.

Marco teórico

Definiciones y términos principales

Puedes usar dos o tres láminas para el marco teórico.

Antecedentes

Internacionales

Menciona el título de las investigaciones más destacadas que hayas consultado para tu tesis. Ejemplo:

Ejemplo:

Investi-
gación 1

- Título
- Autor

Investi-
gación 2

- Título
- Autor

Investi-
gación 3

- Título
- Autor

Antecedentes

Nacionales

Menciona el título de las investigaciones más destacadas que hayas consultado para tu tesis. Ejemplo:

Investi-
gación 1

- Título
- Autor

Investi-
gación 2

- Título
- Autor

Investi-
gación 3

- Título
- Autor

Metodología

- *En este aparte debes colocar resumidamente lo siguiente:*

**Tipo de
investigación**

Enfoque

Muestra

Procedimiento

Metodología

Esta sección puede abarcar dos láminas.

Desarrollo

- *Esta sección puede abarcar de dos a seis páginas.*
- *En Mejora de procesos exponer situación actual y propuesta de mejora.*
- *Para el estudio de viabilidad exponer un diagrama del proceso de diseño del producto e implantación de la planta de producción.*

Análisis y discusión de resultados

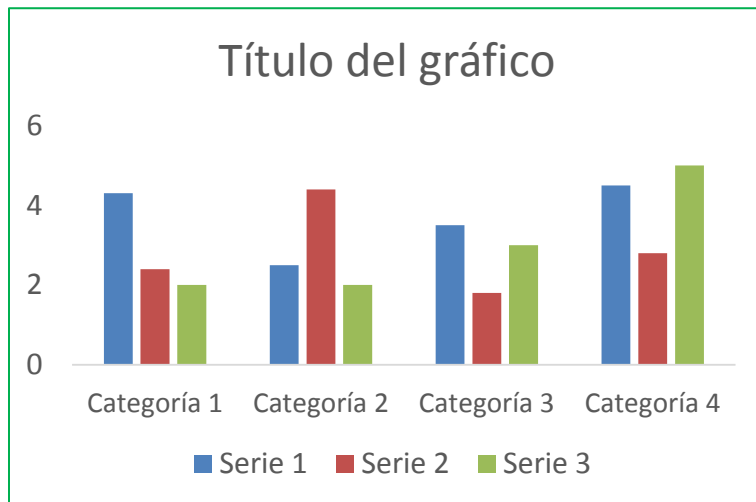
Acá se presentan de forma detallada los resultados hallados.

Análisis y discusión de resultados

Esta sección puede abarcar dos láminas.

Escriba su análisis, discusión y el resultado de dicho análisis...

El gráfico o tabla son complementarios y ayudan a comprender el resultado



Categoría 1	Categoría 2	Categoría 3	Categoría 4

Análisis y discusión de resultados

Esta sección puede tomar entre cinco y seis láminas.

Conclusiones

- *Organiza tus conclusiones para que se vean las ideas detalladas.
Debe responder los objetivos de la investigación.*

Conclusión 1:

Conclusión 2:

Conclusión 3:

Conclusión 4:

Recomendaciones

De forma similar, debes mostrar tus recomendaciones de forma organizada. Importante: Recuerda que las recomendaciones ayudan o buscan asegurar que se logren los objetivos, según sea el caso. Adicionalmente, sugiere por lo menos un tema de investigación más.

Recomendación 1:

Recomendación 2:

Recomendación 3:

Recomendación 4:

Preguntas...