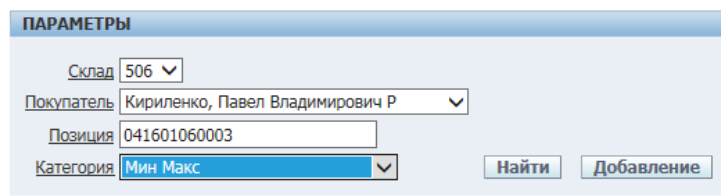



Инструкция по пользованию приложением «Позиции МинМакс и исключения»


Редактирование и удаление

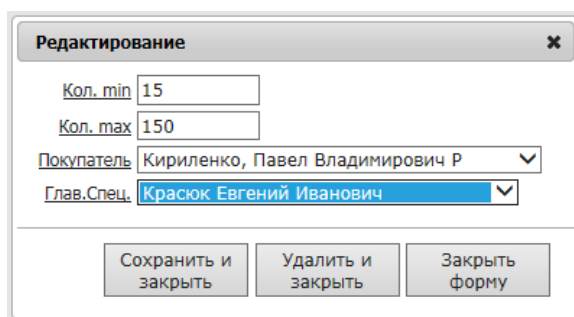
- В параметрах поиска вы можете указать фильтры для более быстрого поиска и нажать на кнопку «Найти»

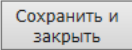
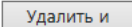


- В результате поиска вам отобразятся полученные данные


МИНМАКС									
Склад	Позиция	Описание	ЕИ	Кол. min	Кол. max	Покупатель	Глав.Спец.	Категория	Редактировать
506	010301910003	ПОЛИЭТИЛЕНПОЛИАМИН	КИЛОГРАММ	15	150	Кириленко, Павел Владимирович Р		Мин Макс	
506	010301070154	ГЕРБИЦИД ТОРНАДО	ЛИТР	1	100	Кириленко, Павел Владимирович Р		Мин Макс	
506	043501010027	СОЛЬ ТАБЛЕТИРОВАННАЯ	ТОННА	100	1000	Кириленко, Павел Владимирович Р		Мин Макс	

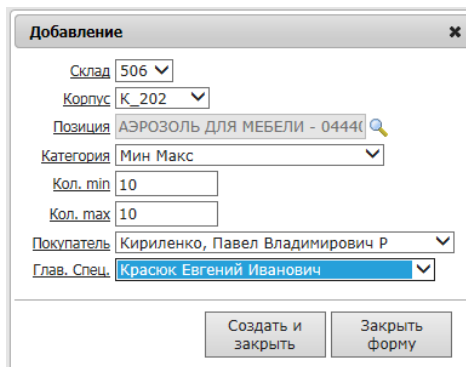
- Нажмите на иконку  в поле «Редактировать» напротив необходимой позиции



- В открывшемся окне вы можете изменить необходимые данные (**все поля должны быть заполнены**)
- После внесения всех необходимых данных нажмите на кнопку 
- Если вам необходимо удалить запись, то нажмите на кнопку 

Добавление новой позиции

- Для добавление новой позиции нажмите на кнопку **Добавление** в параметрах поиска
- В открывшейся форме заполните необходимые поля.
 - Все поля кроме «Глав.Спец» являются *обязательными. Для того ввести позицию нажмите на значок  рядом с полем.
 - В форме поиска позиций вы можете искать как по номенклатурному номеру, так и по описанию позиции.
 - Дробная часть числа разделяется запятой.
 - Если категория добавляемой позиции не «Мин Макс» в полях количество необходимо проставить «0»



- После внесения нажмите на кнопку 