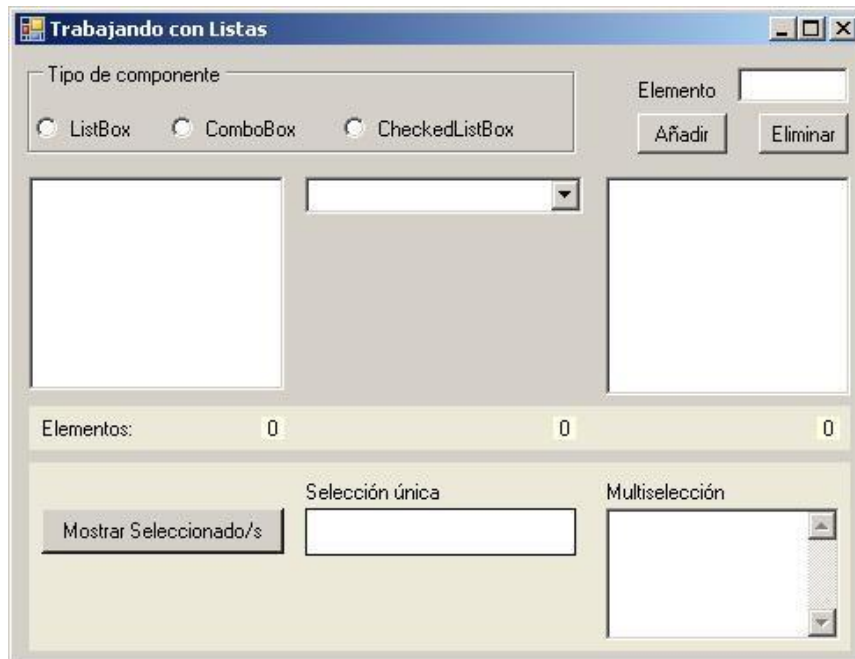


Ejercicio 23 Listas Parte I

1.- Deberás crear la aplicación que se ve en la imagen:



Funcionamiento:

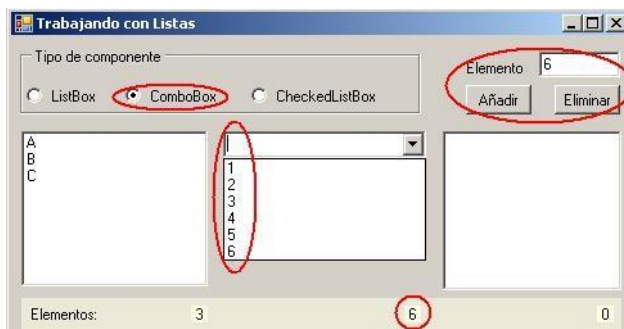
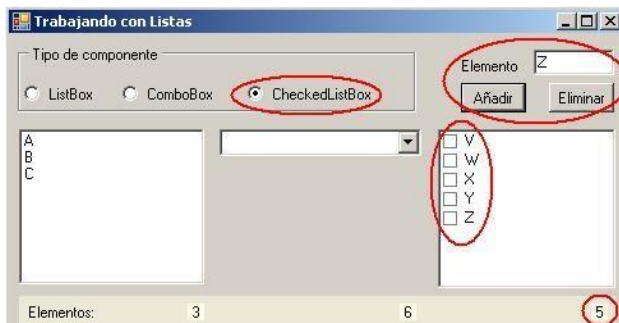
El objetivo de esta aplicación es gestionar (añadir, quitar, mostrar) los elementos contenidos en tres controles de opciones.

El programa, permitirá elegir el control sobre el que realizaremos la gestión de sus elementos (*Tipo de componente*): *listBox*, *comboBox* o *checkedListBox*. (por defecto *listbox*). El *listbox* será de selección simple.

Debajo de cada tipo de control se mostrará un contador indicando el **número de elementos** que contiene el control.

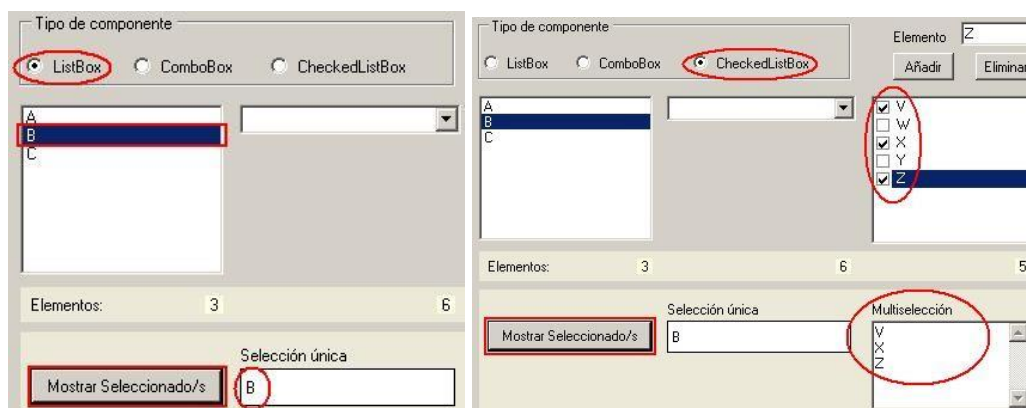
Sobre el tipo de componente seleccionado se podrán realizar las acciones siguientes:

- *Añadir*: Añade elementos (ítems) al control de opción seleccionado utilizando el contenido del textbox *elemento*.

- *Eliminar*: Busca el nombre del elemento introducido, y si lo encuentra, lo eliminará del control seleccionado.

Además la ventana *Mostrar Seleccionado/s* permitirá mostrar en el campo *Selección única* el elemento seleccionado en el elemento en el listbox o en el combobox (dependiendo del tipo de componente seleccionado) y en el campo *Multiselección* todos los elementos marcados en el checkedListBox.



Nota: Todas las prácticas se entregarán en un único .zip/.rar indicando nombre del alumno e identificación de la práctica, dentro del cual se incluirá la parte de programación (proyecto entero de VS2019) y la parte de documentación necesaria dependiendo de la práctica (o parte de ejercicios a "papel"). NO se corregirá ninguna práctica que no venga en este formato y esté entregada FUERA DE PLAZO.