

Digital Talent Scholarship Fresh Graduate Academy Batch 1 2021 - HTML & CSS Project Brief

Tujuan:

1. Untuk mempraktikkan langsung pengertian dasar-dasar HTML & CSS,
2. Melatih 3 soft skill penting:
 - a. Komitmen terhadap rekan kelompok,
 - b. Komunikasi,
 - c. Komitmen terhadap deadline
3. Meningkatkan kepercayaan diri dalam membangun sebuah halaman web

APA YANG PERLU ANDA LAKUKAN:

1. Masuk ke link berikut untuk melihat daftar nama tim yang tersedia:
https://docs.google.com/spreadsheets/d/1DNEErGUUM6MT_JNcbXThL0dJSyxfk74D5ZDFoP_dlas/edit?usp=sharing
2. Pilih tim mana saja sesuai kelas Anda dan ketikkan nama asli Anda di tim manapun selama tim tersebut masih ada slot kosong (maks. 5 orang per tim)
3. **JANGAN MENGGANTI NAMA ORANG LAIN, JANGAN MEMBUAT TAB BARU**
4. Salah satu dari anggota tim berinisiatif membuat grup Telegram sendiri sehingga anggota lain dapat bergabung dan mendiskusikan proyek di dalam grup tersebut.

Jangan tunggu-tungguan! Berinisiatif-lah untuk mencari rekan se-tim Anda.

YANG AKAN ANDA BUAT:

Membuat halaman web modern dan responsif!

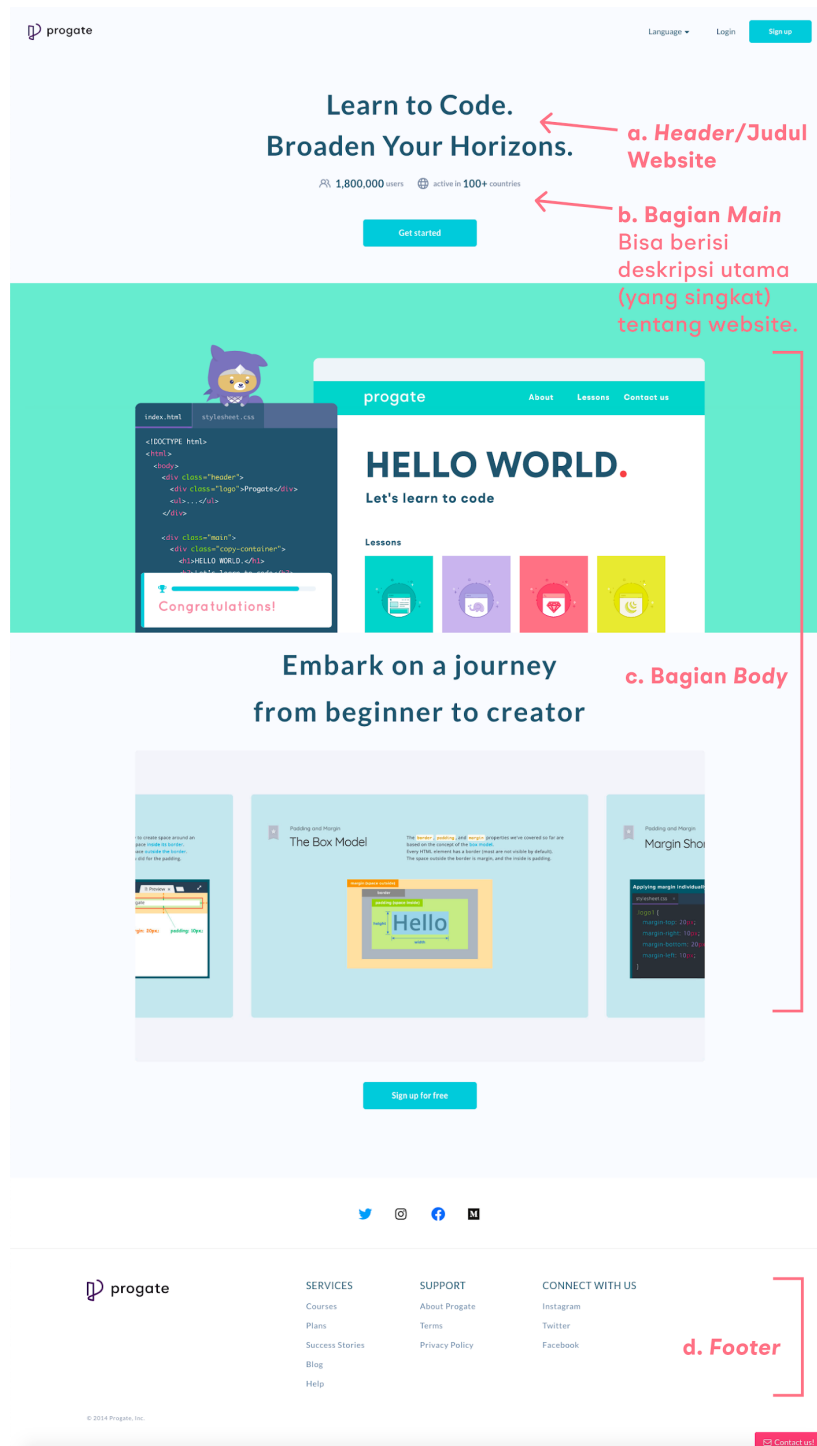
- Tujuan dari proyek ini adalah untuk membuat halaman web bebas (contoh: profil perusahaan, halaman tour & travel, halaman jual-beli, halaman profil tim atau sebagainya) tanpa arahan dan atau instruksi apapun.
- Untuk dinyatakan "PASS", Halaman Web Anda harus memiliki 6 komponen:
 - i. Header
 - ii. Bagian Main
 - iii. Bagian Body
 - iv. Footer
 - v. Setidaknya **satu** animasi
 - vi. Desain responsif untuk smartphone dan tablet
- Pastikan untuk :
 - i. Melihat **slide library** jika ada yang lupa cara penulisan syntax
 - ii. Bagi tugas secara merata (misalnya si A bikin header, si B bikin body, si C bikin footer, dstnya)

- Bahan bacaan untuk pelajari Command Line dan Git:
 - i. Cara mempublikasi halaman web menggunakan GitHub: <https://progate.com/docs/github-pages>
 - ii. Menyiapkan Environment Local: <https://progate.com/docs/html-env>
 - iii. Menggunakan Inspect tool: <https://progate.com/docs/html-dev>
- Referensi tambahan:
 - i. Color code: <https://flatuicolors.com/>
 - ii. Berbagai macam animasi CSS: [CSS Animations](#)
 - iii. Untuk mencari gambar ilustrasi: <http://undraw.co/>

Ketentuan:

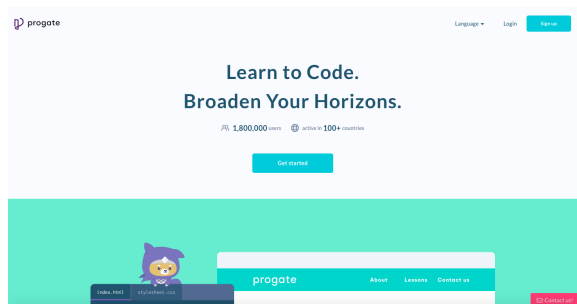
- Dilarang menggunakan framework apapun
- 1 orang di setiap tim harus ditugaskan untuk membuat akun github dan menggabungkan hasil coding dari setiap teman timnya.
- **JIKA ANDA SUDAH MEMASUKKAN NAMA ANDA DI DAFTAR NAMA TIM, BERARTI ANDA BERKOMITMEN UNTUK MENYELESAIKAN PROYEK TIM BERSAMA TEMAN SEKELOMPOK.**
- Jika sudah selesai, salah satu anggota tim harus submit link githubnya melalui link berikut: <https://forms.gle/eAaqf8p3iNA87NVE8>

Contoh komponen:

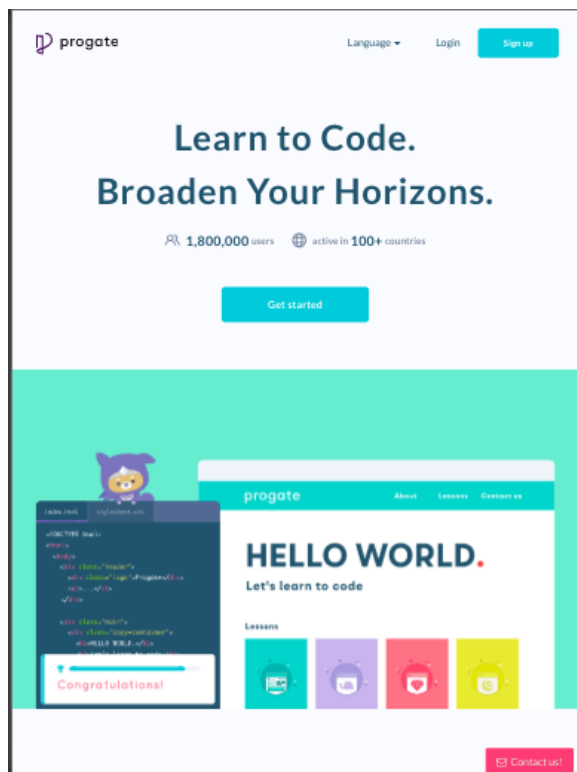


Contoh halaman responsif:

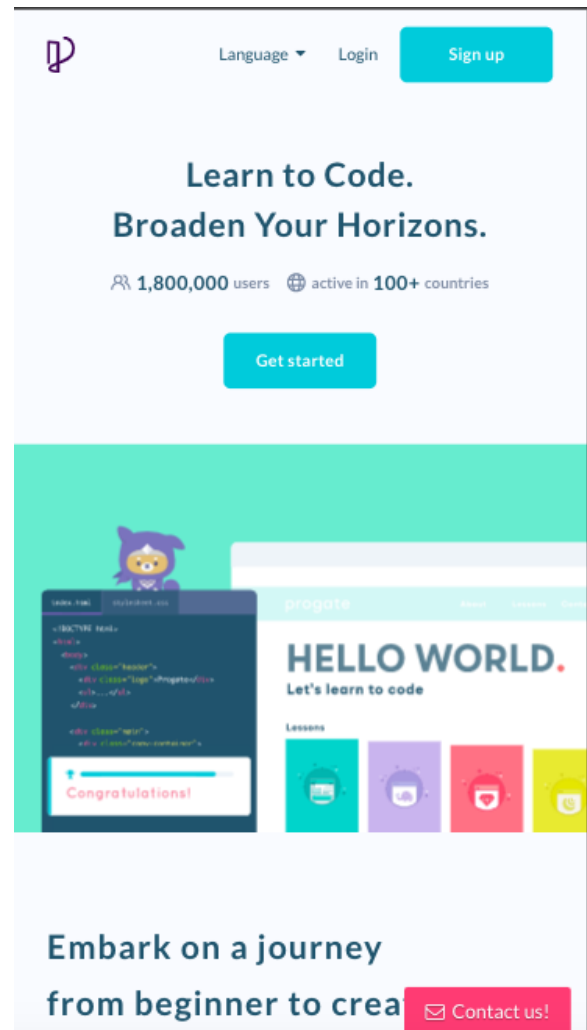
- Laptop/PC



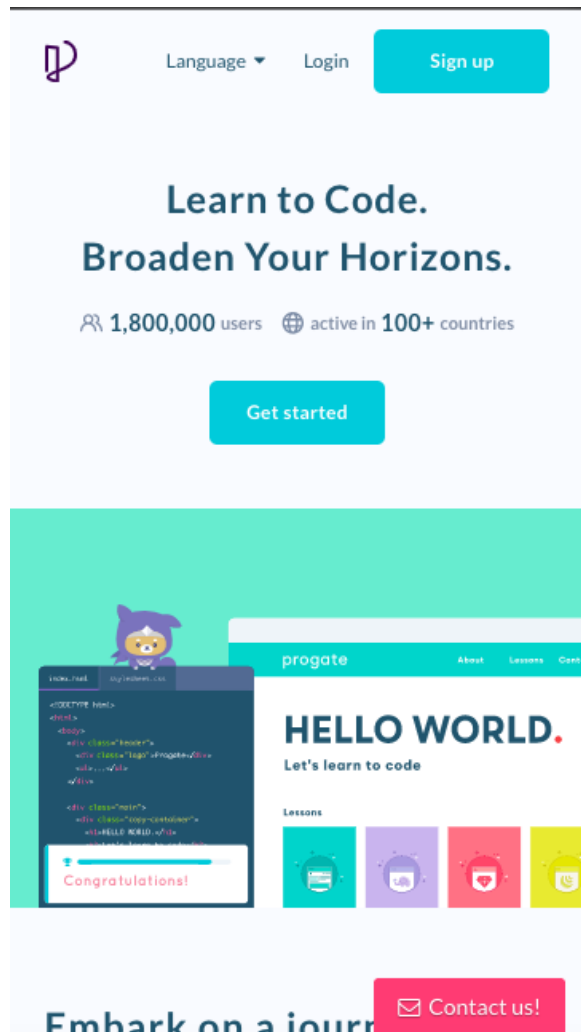
- iPad/tablet



- Handphone iOs



- Handphone Android



SELAMAT MENGERJAKAN TUGAS PROYEK TIM!