

MATLAB 兵庫県立大学専用

インストール手順書

2019年2月27日

<https://jp.mathworks.com/academia/tah-portal/university-of-hyogo-40782021.html>



キャンパスで**MATLAB & Simulink**を利用できます

兵庫県立大学はMATLAB, Simulink, Symbolic Math Toolboxを学術研究や授業利用、学習利用のために学生・教職員へ提供しています。

MATLAB Portalからダウンロードできます：

<https://jp.mathworks.com/academia/tah-portal/university-of-hyogo-40782021.html>



どこで **MATLAB** を入手できますか？

MATLAB Portal へ進んで、「サインインして使い始める」をクリックします。



初めて使う場合、何から始めればいいですか？

MATLAB Portal で MATLAB 入門の「今すぐ始める」をクリックします。無料のオンライントレーニングで、MATLAB の基本的な操作を2時間程度で学習できます。



MATLAB と Simulink で何ができますか？

mathworks.com/academia/students

講義やプロジェクトベースラーニングで使用したり、学生コンペティションへ参加したり、先進的な研究活動で利用したり、さまざまな分野でご利用いただけます。



産業界で **MATLAB と Simulink** はどう使われている？

blogs.mathworks.com/headlines
mathworks.com/solutions

スマホやタブレットで **MATLAB** は使えますか？

mathworks.com/products/matlab-online
mathworks.com/products/matlab-mobile

MATLAB Online や MATLAB Mobile App を使ってブラウザ上で MATLAB を実行したり、クラウド上の MATLAB セッションへ接続したりできます。



インストール手順



ポータルサイトから、「サインインして使い始める」をクリック

インストールについて質問がある場合はここをクリック

MathWorks Account Sign In

MathWorks アカウント

MATLAB のダウンロードには、大学のメールアドレスで登録した MathWorks アカウントが必要です。

MathWorks アカウントへのサインイン

メール アドレスまたはユーザー ID

パスワード

パスワードをお忘れですか?

☒ サインインしたままにする

サインイン

MathWorks アカウントをおもちではないですか? [アカウントを作成する](#)

サインインでお困りですか?

[よくある質問 \(FAQ\)](#)

ご質問またはご意見のある方は、[ご意見・ご要望](#)をお送りください

MathWorks
Accelerating the pace of engineering and science

製品を見る
MATLAB
Simulink
学生向けソフト

試す、購入する
ダウンロード
評価版ソフトウェア
ア

使い方を学ぶ
ドキュメンテーション
チュートリアル

サポートを受ける
インストールのヘルプ
MATLAB Answers

MathWorks について
採用情報
ニュースルーム

Mathworksアカウントとパスワードを入れる画面になる。

Mathworkアカウントを持っていないときは「アカウントを作成する」をクリック

MathWorks アカウントの作成

メール アドレス

入力したメールアドレスには、既に MathWorks アカウントが存在します。別のメールアドレスを入力するか、ログインしてください。

所属団体の MATLAB ライセンスへのアクセスには、職場または大学の電子メールを使用してください。

所在地

MathWorks ソフトウェアをどのような目的で使いますか。

13 歳以上ですか？ ☒ はい ☐ いいえ

MathWorks
Accelerating the pace of engineering and science

MathWorks はエンジニアや研究者向け数値解析ソフトウェアのリーディングカンパニーです。

発見する...

製品を見る

- MATLAB
- Simulink
- 学生向けソフトウェア
- ハードウェア サポート
- File Exchange

試す、購入する

- ダウンロード
- 評価版ソフトウェア
- 営業へのお問い合わせ
- 価格とライセンス
- 購入方法

使い方を学ぶ

- ドキュメンテーション
- チュートリアル
- MATLAB Examples
- ビデオ・Webセミナー
- トレーニング

サポートを受ける

- インストールのヘルプ
- MATLAB Answers
- 技術コンサルティング
- ライセンスセンター

MathWorks について


- 採用情報
- ニュースルーム
- 社会貢献
- お問い合わせ
- MathWorks について

Mathworksアカウントを作成する。
県立大学の学生/教職員は
「u-hyogo.ac.jp」で判断される。
他のメールアドレスを入れないよう注意！
(たとえばGmailとか)

この後パスワードを入力する画面になる。
セキュリティ上、
この時設定するパスワードは全学統合認証
のパスワード(本学で利用しているパスワード)
と同じものを設定しないこと。

Active! mail × 学部・大学院・研究所 | 兵庫県 × 兵庫県立大学 - MATLAB Acc × 兵庫県立大学 - MATLAB Acc × MathWorks Account Sign In ×

← → ↺ ① https://jp.mathworks.com/login?form_type=tah_portal&uri=https%3A%2F%2Fjp.mathworks.com%2Flicensecen... ☆

 MathWorks®

MathWorks アカウント

MATLAB のダウンロードには、大学のメールアドレスで登録した MathWorks アカウントが必要です。

MathWorks アカウントへのサインイン

メールアドレスまたはユーザー ID

パスワード

[パスワードをお忘れですか?](#)

☒ サインインしたままにする

サインイン

MathWorks アカウントをおもちではないですか? アカウントを作成する

[サインインでお困りですか?](#)

[よくある質問 \(FAQ\)](#)

[ご質問またはご意見のある方は、ご意見・ご要望をお送りください](#)

MathWorks
Accelerating the pace of engineering and science
MathWorksはエンジニアや研究者向け数値

製品を見る
MATLAB
Simulink
学生向けソフト

試す、購入する
ダウンロード
評価版ソフトウェア
ア

使い方を学ぶ
ドキュメンテーション
チュートリアル

サポートを受ける
インストールのヘルプ
MATLAB Answers

MathWorks について
採用情報
ニュースルーム

Mathworksアカウントとパスワードでサインインする。

新着メールがあります。 × 学部・大学院・研究所 | 兵庫県立大学 × 兵庫県立大学 - MATLAB Access × 兵庫県立大学 - MATLAB Access × MathWorks - License Center ×

https://jp.mathworks.com/licensecenter/total_headcount/15396-01457-58523-92233-64633?s_tid=tah_po_start

MathWorks®

License Center

ライセンス | 評価版 | プレリリース

お問い合わせ 購入方法 兵庫さん ▾

✓ ユーザーは既にこのライセンスに関連付けられています。

コンピューターへのソフトウェアのインストールとアクティベーション

STEP 1 アクティベーションを行うコンピューターにインストーラーをダウンロードします。

STEP 2 インターネットへの接続中に、インストーラーを実行して製品ファイルをダウンロードし、アクティベーションを行います。

インストーラーをダウンロード

有用なリソース

このライセンスをライセンスセンターで表示する。

マイアカウントでアカウント情報とソフトウェアを管理する。

ユーザーによるインストールとアクティベーションを読んで学習するか、サポートページで問題のトラブルシューティングを行う。

MATLAB Academyを使って基礎を学び、利用を開始する。

MATLAB on the Web へのアクセス

» MATLAB Online を使用

日本

特許 (英語) | 商標 (英語) | プライバシー ポリシー (英語) | 違法コピー防止 (英語) | アプリケーション ステータス

© 1994-2019 The MathWorks, Inc.

MATLAB を語ろう

「インストーラーのダウンロード」をクリック



ダウンロード画面になる。

最新版をダウンロードしたければ ここをクリック

任意のバージョンをダウンロードしたいときは、ここをクリック

古いバージョンで作ったプログラムは最新バージョンで
動くとは限らない

ブラウザのタブ: あります。新着メールが × 学部・大学院・研究所 | × 兵庫県立大学 - MATLAB × 兵庫県立大学 - MATLAB × MathWorks - License C × Downloads - Select Rel ×


アドレスバー: https://jp.mathworks.com/downloads/web_downloads/select_release?mode=gwyif

お問い合わせ 購入方法 兵庫さん ▾

MathWorks®

ダウンロード

R2018b のダウンロード



R2018b
リリース日: 2018-09-12
[システム要件](#)

以前のリリースのダウンロード

- R2018a
- R2017b
- R2017a
- R2016b
- R2016a

ライセンス製品のダウンロードに関する FAQ | 評価版 FAQ | ダウンロードとインストールのトラブルシューティング | サポートへのお問い合わせ

日本

特許 (英語) | 商標 (英語) | プライバシー ポリシー (英語) | 違法コピー防止 (英語) | アプリケーション ステータス

© 1994-2019 The MathWorks, Inc.

[f](#) [t](#) [g+](#) [in](#) [v](#)
MATLAB を語ろう

任意のバージョンのダウンロードができる。

Active! mail

学部・大学院・研究所

兵庫県立大学 - MATLAB

MathWorks - License C

MathWorks 日本

https://jp.mathworks.com/downloads/web_downloads/download_release?release=R2018b

お問い合わせ 購入方法 兵庫さん

MathWorks®

ダウンロード

R2018b のダウンロード (includes R2018b Update 3)

インストーラーをダウンロードして実行します

- 画面の指示に従って、@eng.u-hyogo.ac.jp としてサインインします
- ライセンスを選択します
- インストールする製品、ツールボックス、ブロックセットを選択します

Windows (64-bit)

macOS (64-bit)

Linux (64-bit)

関連リンク

R2018b のシステム要件


インストーラーの実行手順を表示する

R2018b アップデート リリース ノート

お問い合わせ

- ライセンスに追加したばかりのツールボックスやブロックセットをインストールする方法

インストーラーを実行し、ライセンスと新しい製品のダウンロードの手順に従います。



今すぐ MATLAB を学ぶ

対話型の自己学習形式のコースで、MATLAB の主な機能を無料で学ぶことができます。

» 今すぐ始める

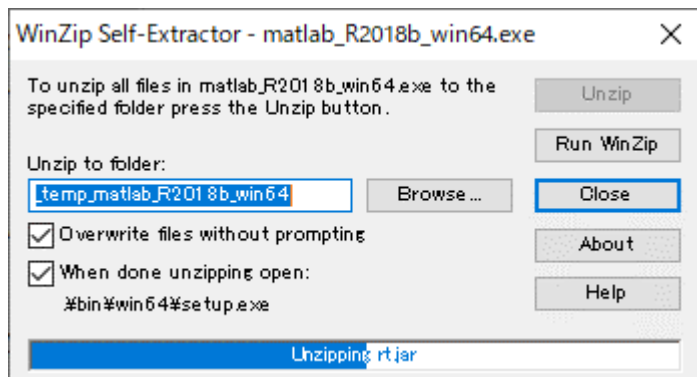
Live Editor を体験する

コード、出力、および書式設定されたテキストで構成されるスクリプトを、単一の実行可能なドキュメントとして作成できます。

» Live Editor についての詳細

ライセンス製品のダウンロードに関する FAQ | 評価版 FAQ | ダウンロードとインストールのトラブルシューティング | サポートへのお問い合わせ

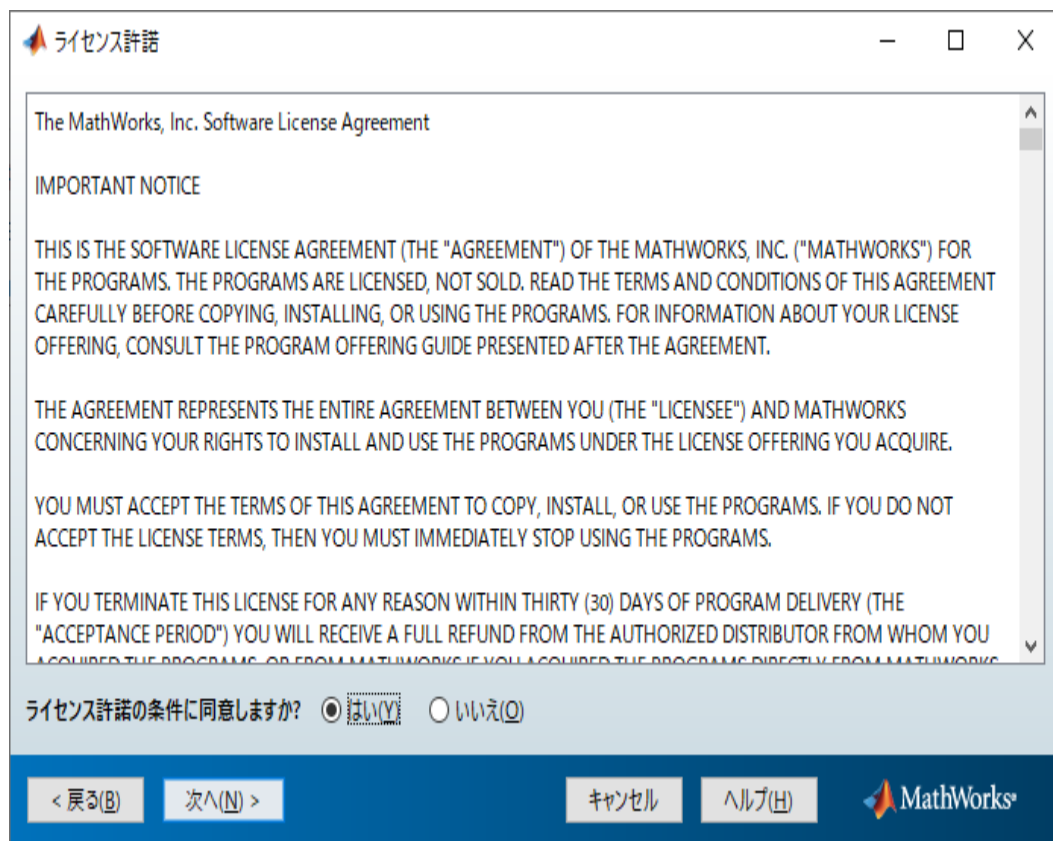
ダウンロードする機器のOSごとに
インストーラーを選ぶ



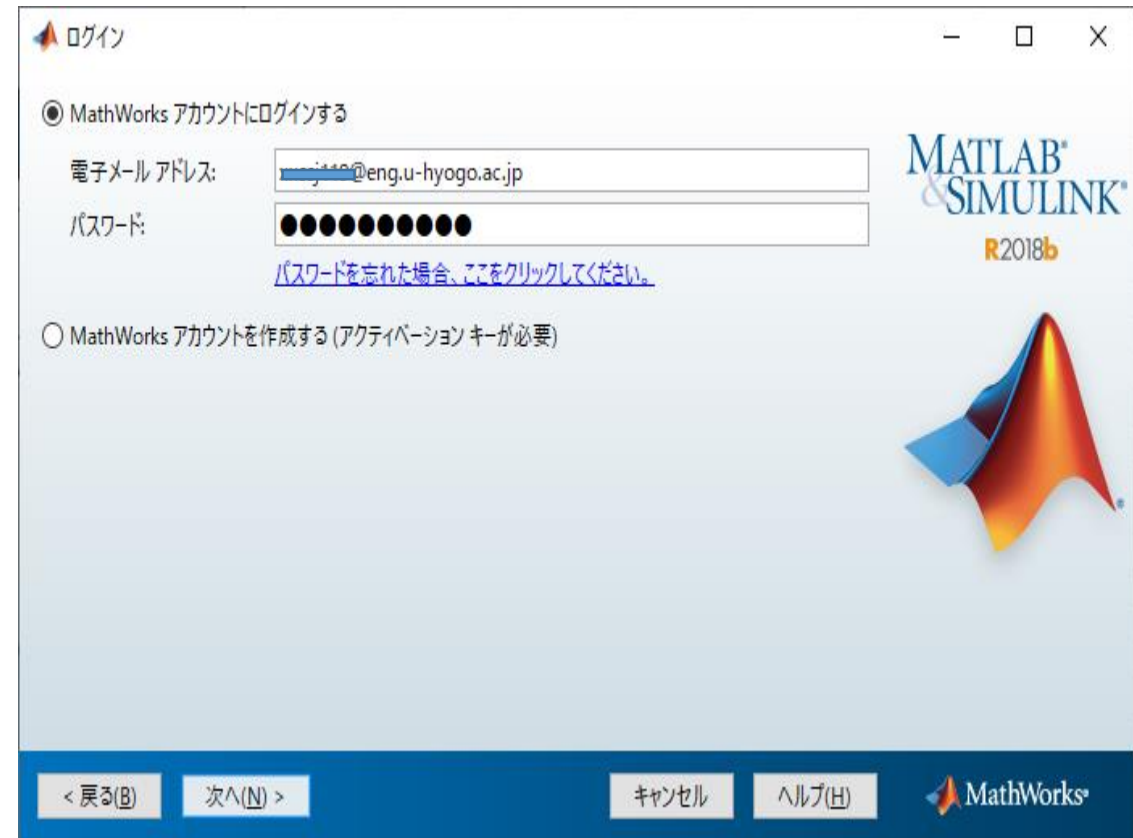
インストールが始まります。
(WINDOWS10の場合)



「Mathworksアカウントでログインする」を選ぶ



ライセンス許諾に同意する。



もう一度Mathworksアカウントとパスワードを入力する。



ライセンスを選択する。この場合大学の契約で使えるライセンスが表示される。



インストールフォルダを指定する



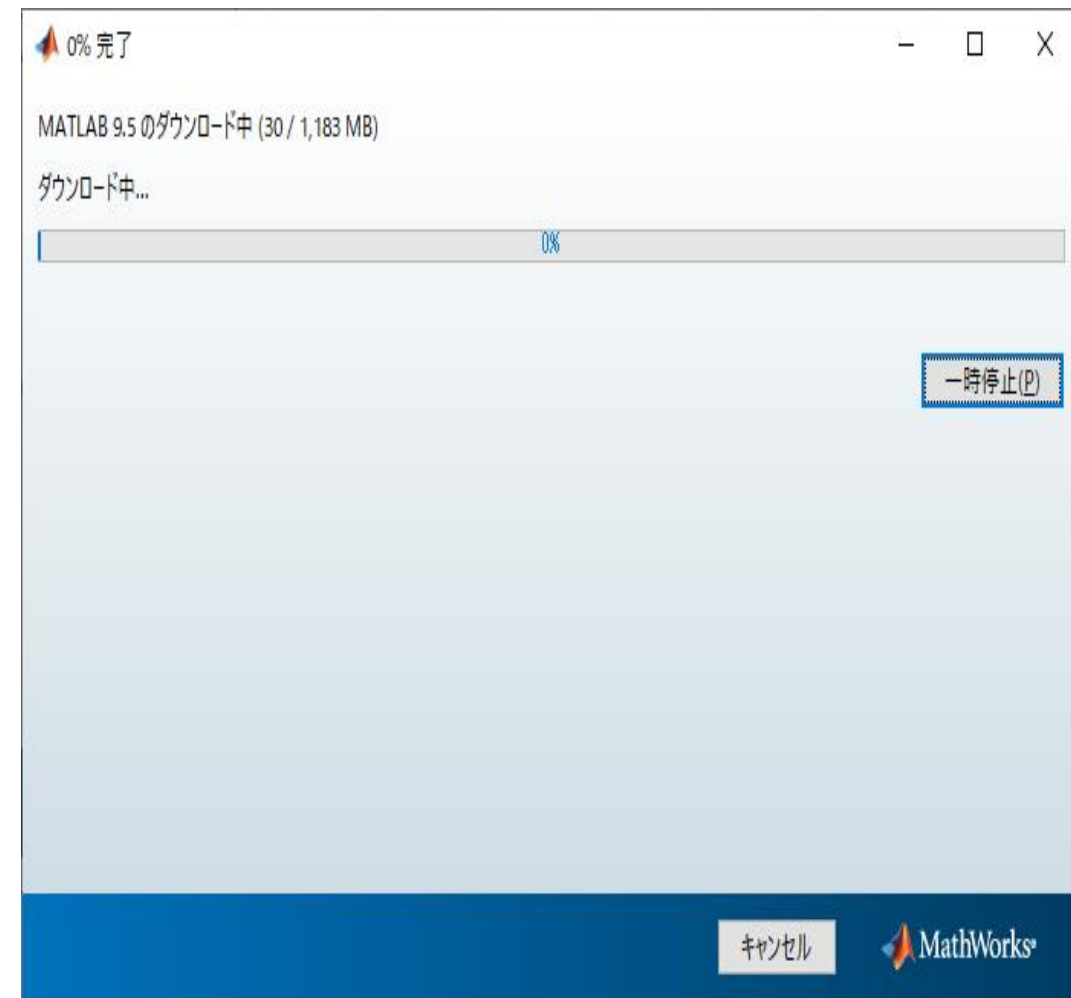
インストールする製品を選択する。



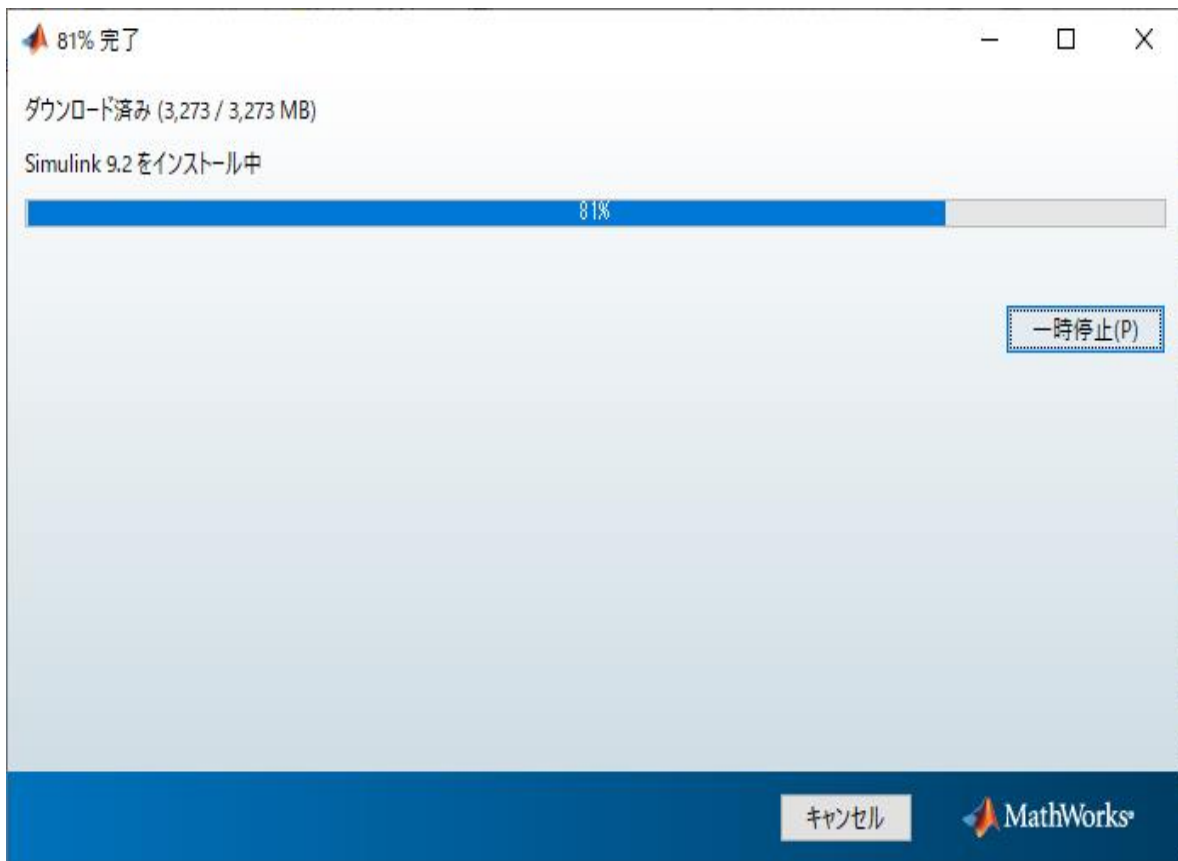
ショートカットの追加先を選ぶ。



確認してインストールする。



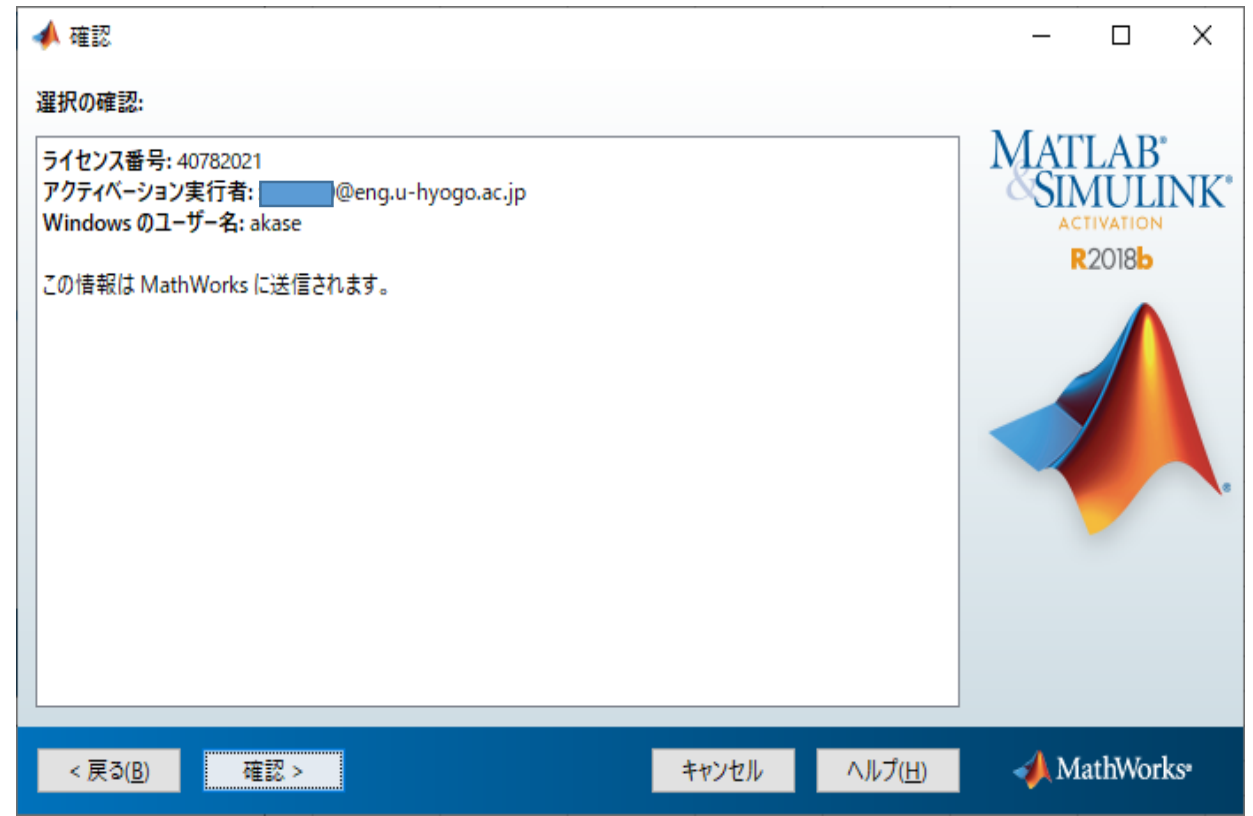
ダウンロード中



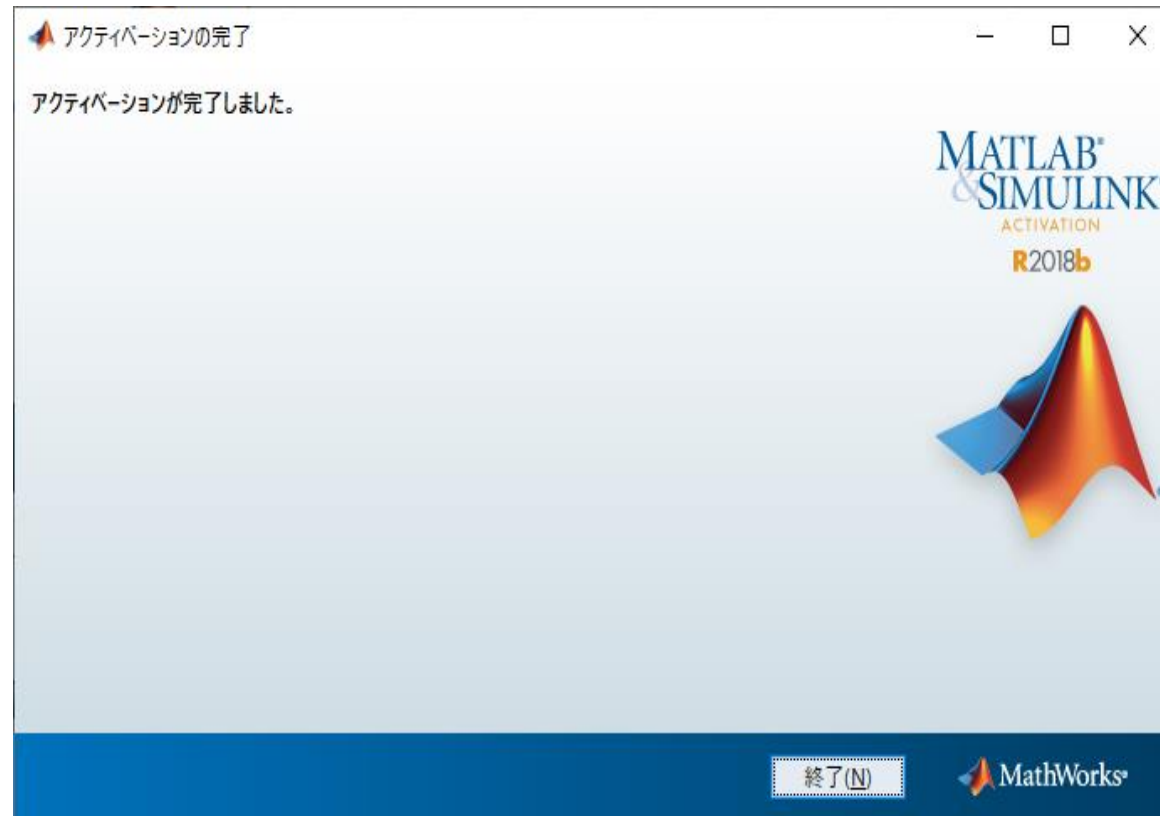
ダウンロード中



アクティベーションする



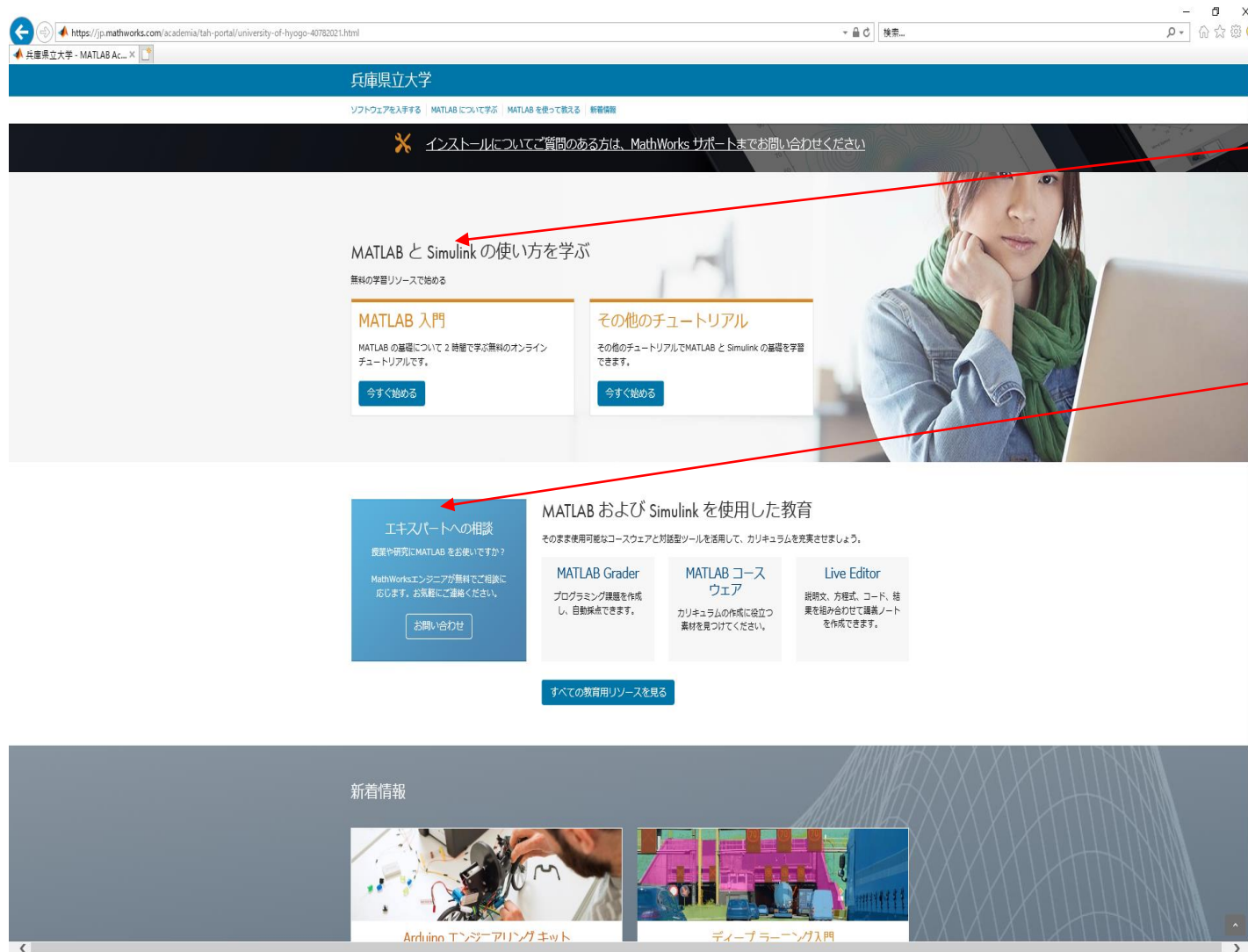
ユーザ一名を指定して、選択の確認をする。



アクティベーションが完了した。



Windows10のスタートメニューに表示された。



県立大学ポータルサイトで、
MATLABとSimlinkの使い方の学習もできる。

エキスパートへの相談もできる。

ご活用ください。