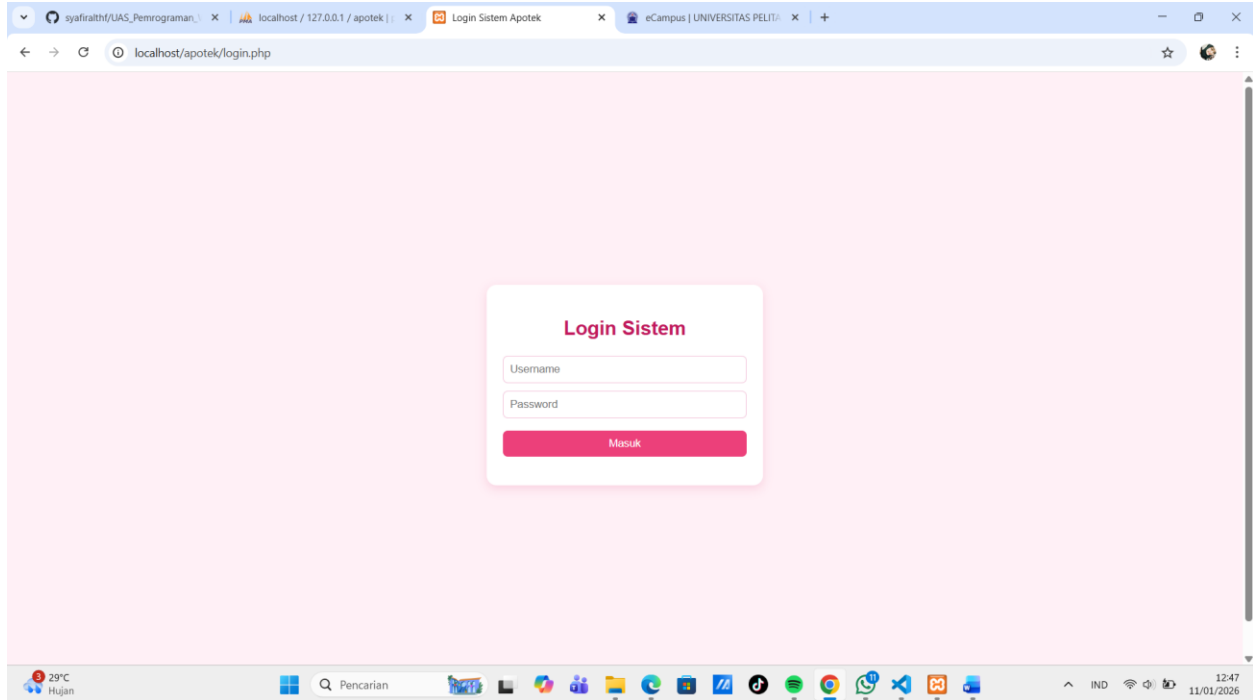
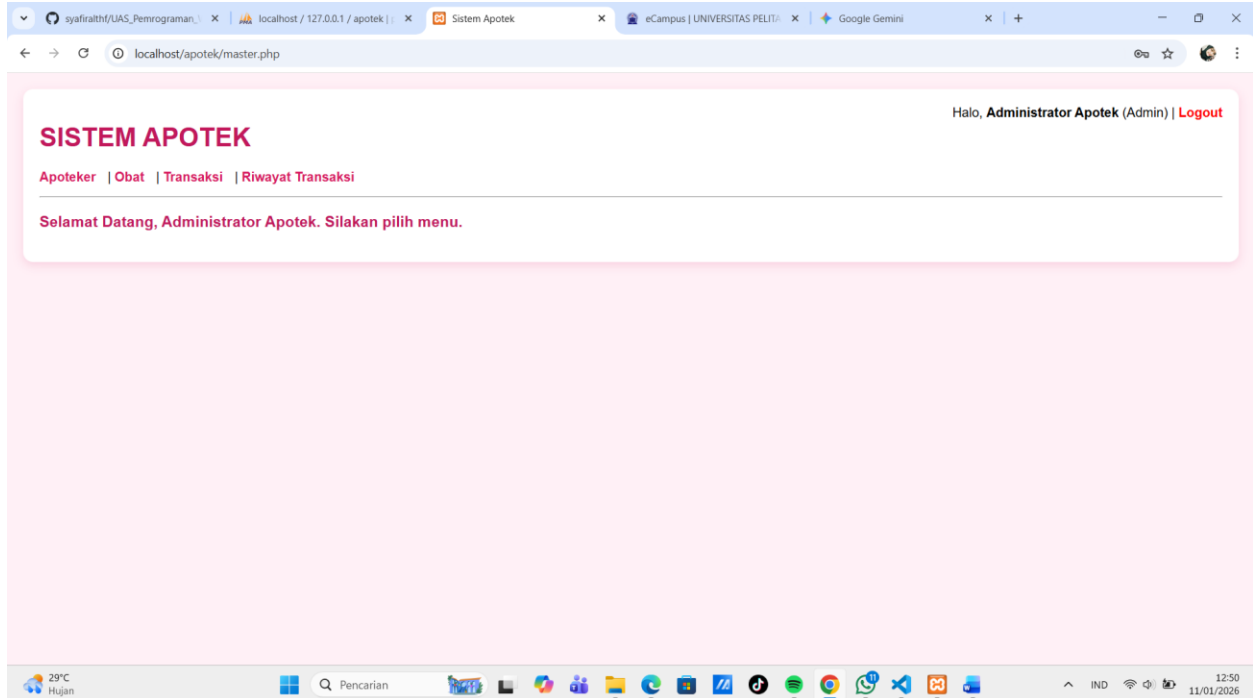


**SYAFIRA LUTHFI AZZAHRA (312410353)**

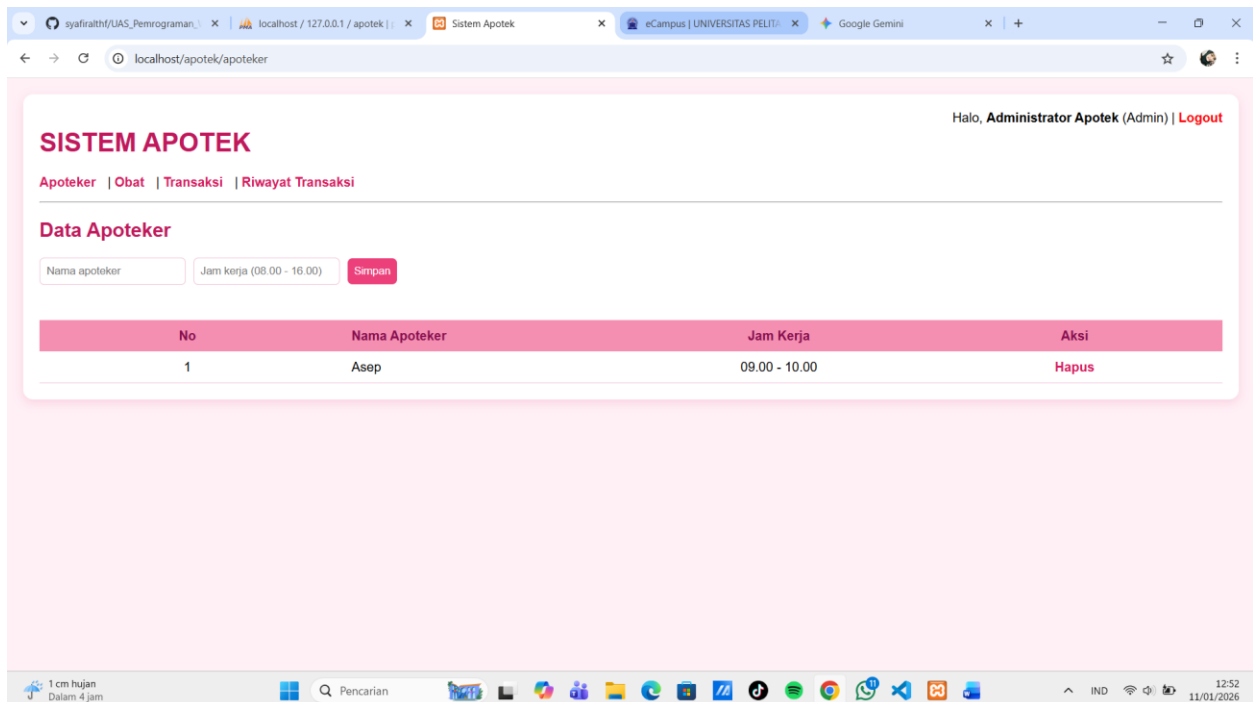
**TI.24.A.4 – UAS PEMROGRAMAN WEB**



Gambar ini menampilkan antarmuka halaman login untuk Sistem Informasi Apotek yang sedang dijalankan pada server lokal (localhost). Halaman ini memiliki desain minimalis bertema merah muda dengan fitur utama berupa kolom input *username*, *password*, dan tombol masuk. Dokumentasi ini menunjukkan tahap pengujian aplikasi web yang sedang dikembangkan menggunakan bahasa pemrograman PHP, sebagaimana terlihat pada struktur URL dan perangkat lunak pendukung seperti XAMPP dan VS Code yang sedang aktif.



Tampilan ini menunjukkan halaman utama (dashboard) admin setelah berhasil login ke Sistem Apotek. Halaman ini memuat menu navigasi utama seperti Apoteker, Obat, Transaksi, dan Riwayat Transaksi untuk mengelola data operasional. Terlihat pula status login sebagai "Administrator Apotek" pada pojok kanan atas, yang menandakan bahwa pengguna memiliki hak akses penuh terhadap seluruh fitur sistem di lingkungan server lokal.



Tampilan ini menunjukkan halaman Data Apoteker pada Sistem Apotek yang berfungsi untuk mengelola informasi staf. Halaman ini menyediakan formulir untuk menambah data baru dengan menginput nama apoteker dan jam kerja, serta tabel yang menampilkan daftar apoteker yang sudah terdaftar beserta opsi untuk menghapus data.

**SISTEM APOTEK**

Halo, Administrator Apotek (Admin) | [Logout](#)

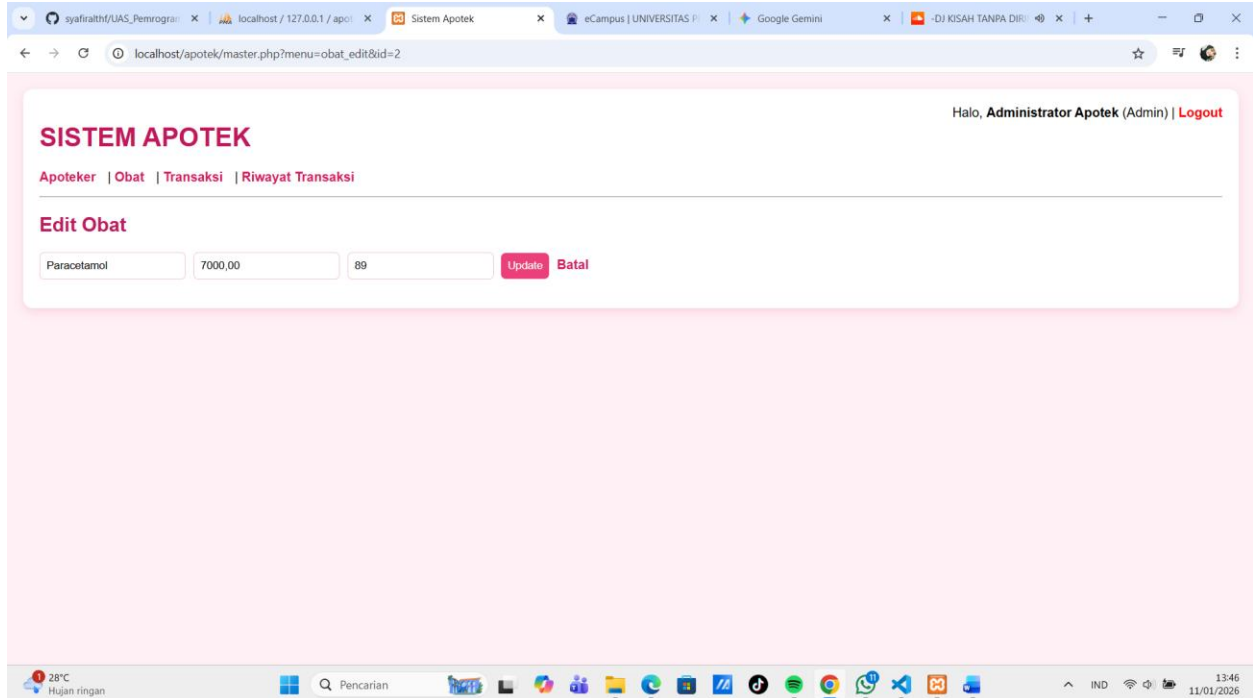
[Apoteker](#) | [Obat](#) | [Transaksi](#) | [Riwayat Transaksi](#)

### Data Obat

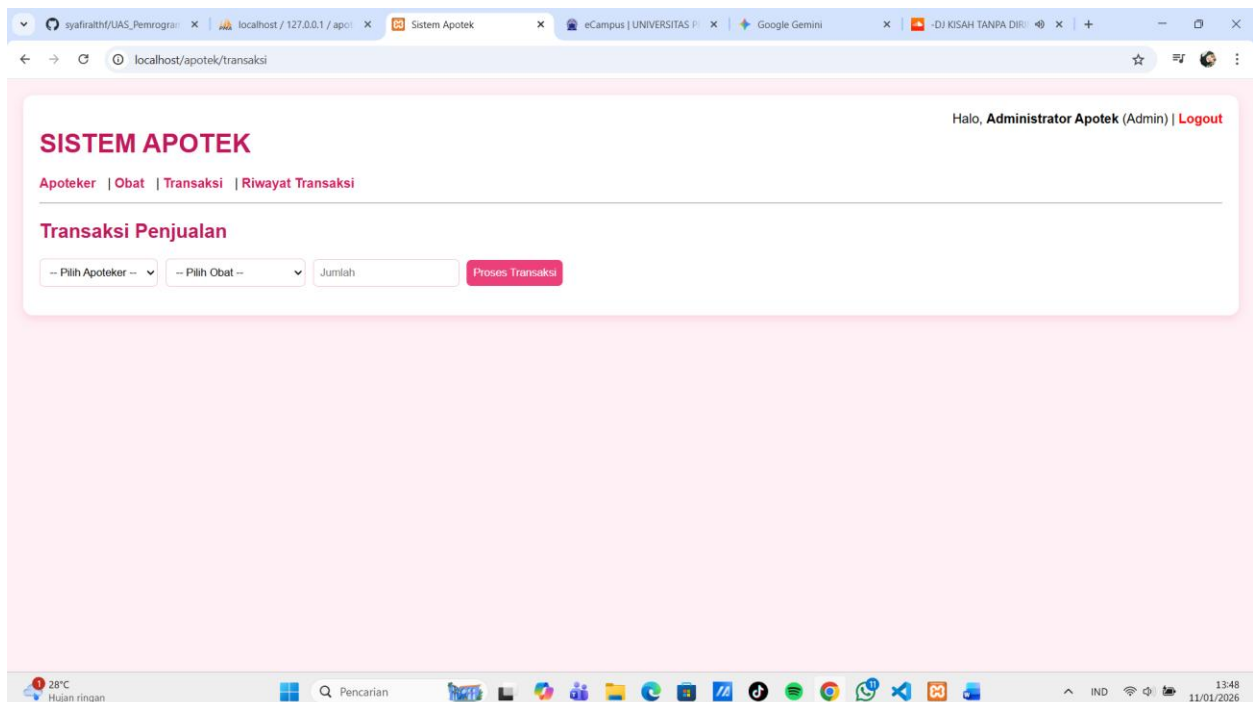
Nama Obat  Harga  Stok  [Simpan](#)

No	Nama Obat	Harga	Stok	Aksi
1	Paracetamol	7000.00	89	<a href="#">Edit</a>
2	Ibuprofen	6000.00	36	<a href="#">Edit</a>

Tampilan ini menunjukkan halaman Data Obat pada Sistem Apotek yang digunakan untuk mengelola inventaris stok. Halaman ini memiliki formulir input untuk menambahkan nama obat, harga, dan jumlah stok, serta tabel daftar obat yang sudah tersedia seperti Paracetamol dan Ibuprofen. Pengguna dapat melakukan pembaruan data melalui opsi "Edit" pada kolom aksi untuk memastikan informasi stok tetap akurat.



Tampilan ini adalah modul Edit Obat yang muncul ketika admin memilih opsi edit pada daftar obat. Formulir ini memungkinkan pengguna untuk memperbarui informasi spesifik mengenai nama, harga, atau stok obat tertentu guna menjaga akurasi data dalam sistem. Terdapat tombol "Update" untuk menyimpan perubahan dan tombol "Batal" untuk kembali ke halaman sebelumnya.



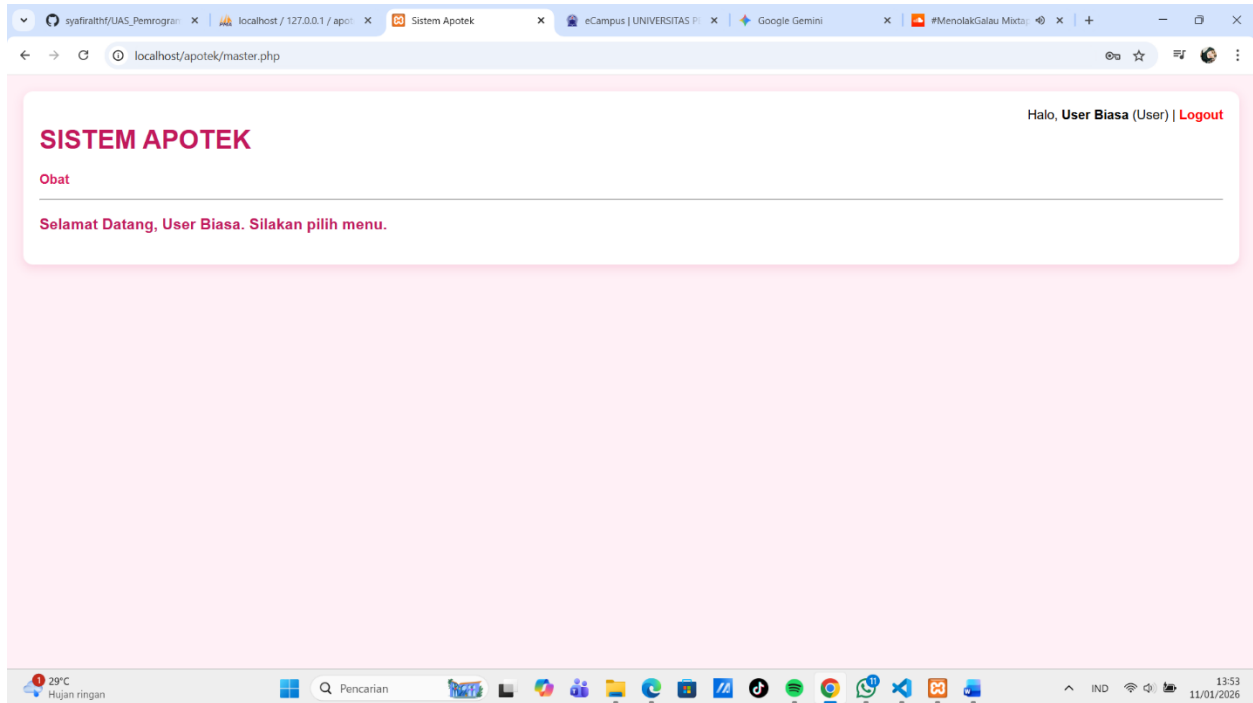
Halaman ini merupakan modul untuk memproses transaksi keluar atau penjualan obat. Pengguna dapat memilih apoteker yang bertugas dan jenis obat yang dibeli melalui menu pilihan (*dropdown*), serta menginput jumlah obat yang terjual. Setelah data terisi, tombol "Proses Transaksi" digunakan untuk mencatat penjualan tersebut ke dalam sistem.

The screenshot shows a web browser window with the URL `localhost/apotek/riwayat`. The application header includes the title "SISTEM APOTEK" and a user greeting "Halo, Administrator Apotek (Admin) | Logout". Below the header, there are navigation links: "Apoteker", "Obat", "Transaksi", and "Riwayat Transaksi". The "Riwayat Transaksi" section contains a table with the following data:

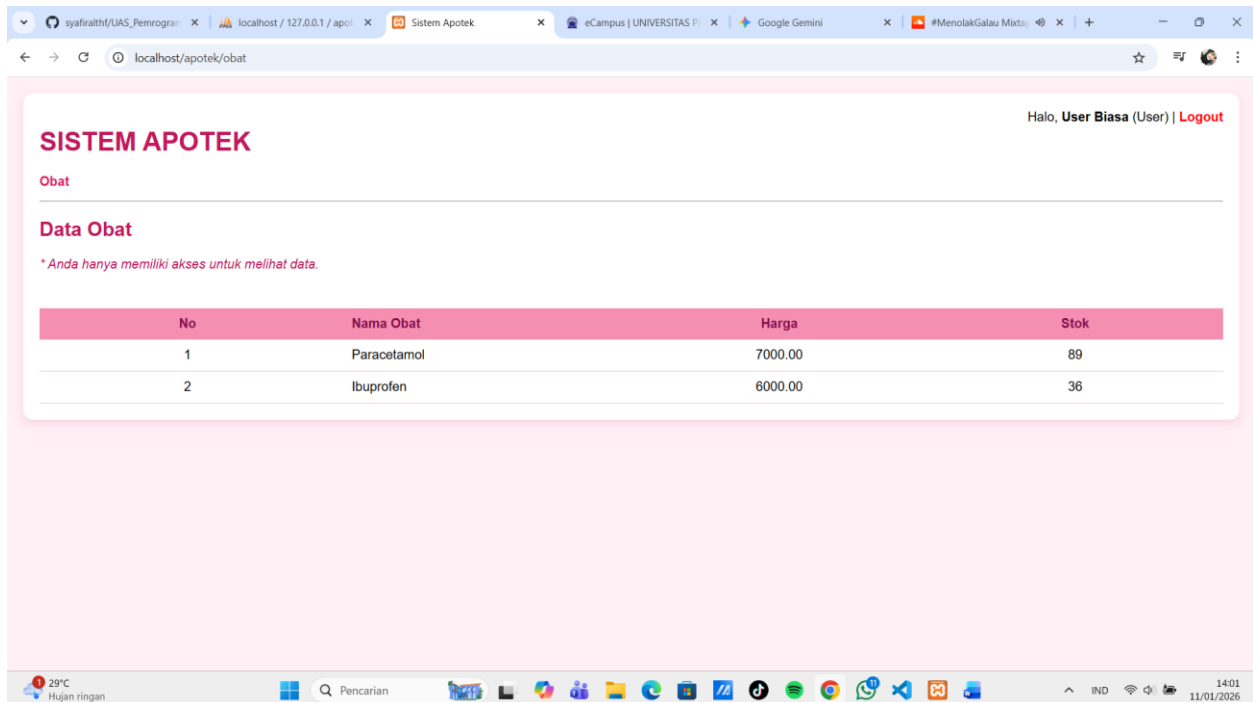
No	Tanggal	Apoteker	Nama Obat	Total	Aksi
1	2025-12-22 21:12:19	Asep	Paracetamol	Rp 35.000	Hapus

The bottom of the image shows a Windows taskbar with various application icons and a system clock indicating 13:51 on 11/01/2026.

Halaman ini menyajikan laporan seluruh transaksi yang telah diproses oleh sistem. Tabel riwayat menampilkan rincian yang mencakup nomor urut, tanggal dan waktu transaksi, nama apoteker, nama obat, serta total biaya penjualan (seperti contoh Rp 35.000). Administrator juga memiliki opsi untuk menghapus catatan riwayat tertentu melalui kolom aksi.



Tampilan ini merupakan beranda bagi pengguna dengan level akses "User Biasa". Berbeda dengan admin, akses menu untuk user ini dibatasi, di mana pengguna hanya dapat melihat atau mengakses menu "Obat" saja sesuai dengan hak akses yang diberikan oleh sistem.



Tampilan ini adalah halaman daftar obat yang diakses oleh pengguna level "User Biasa". Pada halaman ini, pengguna hanya diberikan izin untuk melihat informasi obat saja tanpa bisa

menambah, mengubah, atau menghapus data, sebagaimana ditunjukkan oleh keterangan "Anda hanya memiliki akses untuk melihat data". Fitur edit dan hapus sengaja dihilangkan untuk menjaga keamanan data inventaris.