

Tugas Pemograman Mobile

Nama : Ahmad Syarief Hidayatul Fajri

Nim : 312410165

Kelas : TI. 24. A2

1.storyboard

2.Mockup

3.UI Desain


Storyboard

Splash Screen



Tampilan saat membuka aplikasi akan muncul logo.

Landing page




Bagian Landing page akan menampilkan Daftar Cord dan Aplikasi akan otomatis akan mendeteksi lokasi, bahasa dan bendera untuk menampilkannya

Home Screen



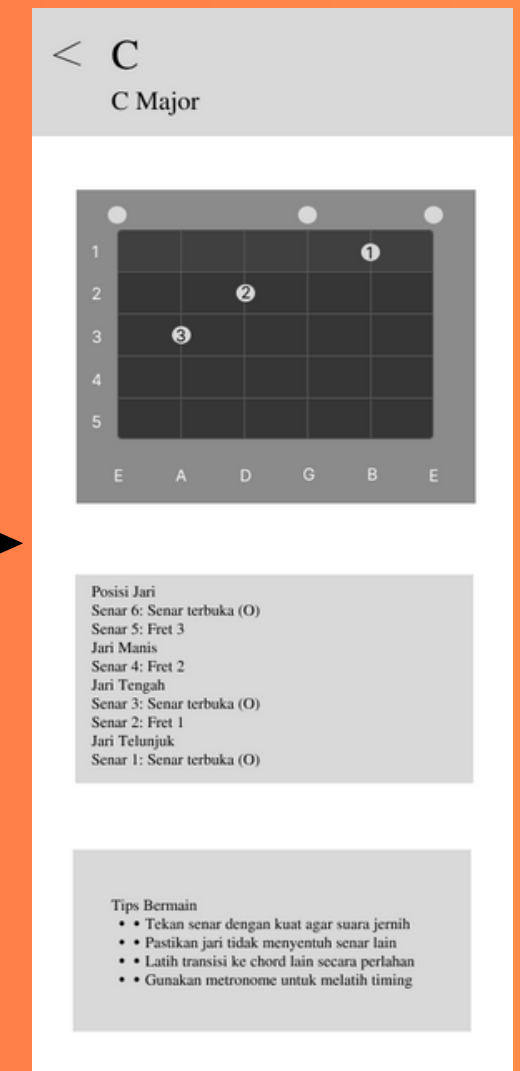
Selanjutnya jika pengguna mengklik bagian menu cord maka nanti akan muncul tampilan contoh contoh cordnya.

Tampilan Cord



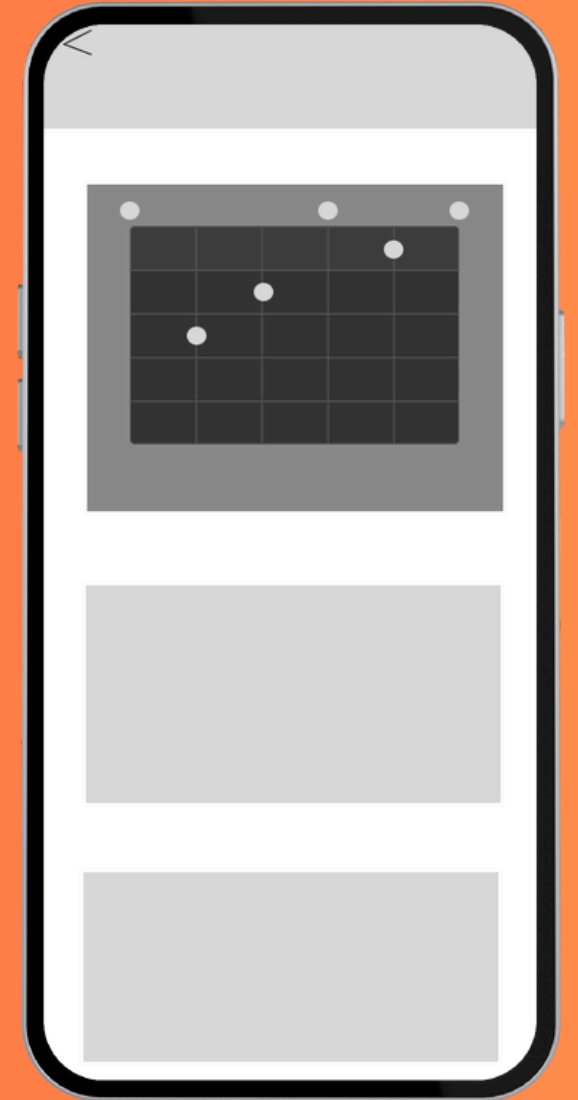


ini adalah tampilan contoh contoh cord ini muncul jika sudah klik cord yang telah dipilih. Tampilan ini menampilkan gambar cord, cara memakainya dan tips bermain

Tampilan Langkah Langkah



maka dilanjutkan dengan tampilannya sebagai berikut

Mockup



UI (User Interface) Design

Splash Screen

Warna Baghroud
(#52e5ff)



Ukuran Logo
(207x207)

Ukuran Font
(15)

Chord Gitarku
Belajar Chord Gitar dengan mudah

Ukuran Font inder
(36)

Landing Page

Ukuran Font inder
(20)

Ukuran Font inder
(40)

Ukuran Logo
(49x49)

Ukuran Rectangle
(341x342)

Warna Baghroud
(#05e6ff)

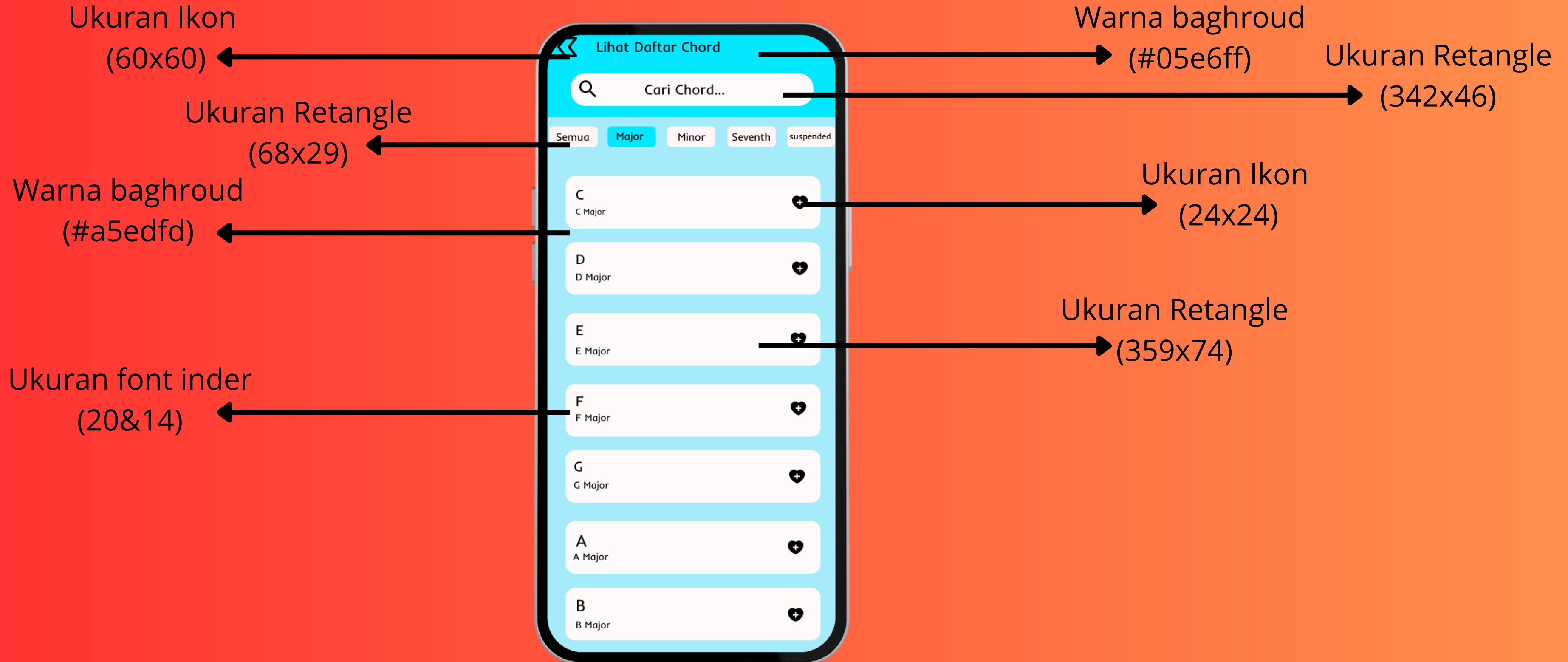
Ukuran Rectangle
(272x51)

Ukuran Rectangle
(163x174)

Warna Rectangle
(#e5f0f2)



Home Screen



Ukuran Ikon
(60x60)

Ukuran Ikon
(26x26)

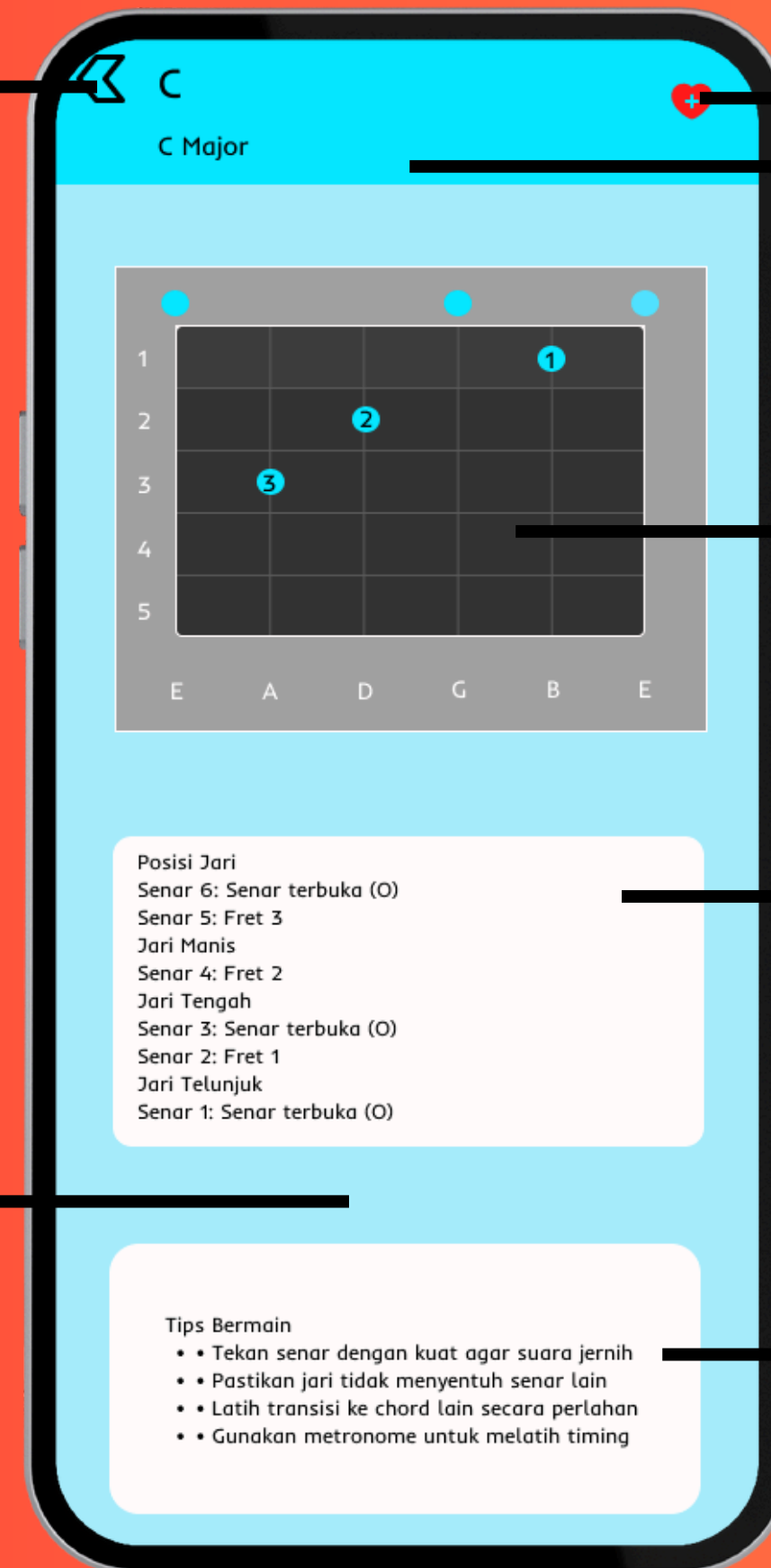
Warna Baghroud
(#a5edfd)

Ukuran Table
(342x267)

Ukuran retangle
(342x176)


Warna Baghroud
(#a5edfd)

Ukuran Font
(14)



Ukuran Ikon
(60x60) ←

Ukuran font
(14) ←



Warna Baghroud
(#05e6ff) →

Ukuran Ikon
(24x24) →

Ukuran Retangle
(359x74) →

Warna Baghroud
(#acf2ff) →