

# **USER STORY**

## **“HeCo**

### **Your Health Companion”**



**ZULSYIKA NURFAIZAH**

**XII – RPL**

### **Tujuan Aplikasi**

Aplikasi ini adalah aplikasi yang akan membantu dan memudahkan seseorang dalam mengenali penyakit dari gejala yang diderita. Aplikasi yang disertai dengan daftar obat baik obat herbal maupun obat sintetis ini, dapat juga membantu seseorang meredakan gejala penyakit yang dideritanya dengan beberapa tips kesehatan, serta akan memudahkan tindakan lebih lanjut karena penyakit sudah didiagnosa.

Dalam aplikasi ini user akan di berikan beberapa menu yaitu “Konsultasi Kesehatan”, “Daftar Gejala Penyakit”, “Daftar Obat Herbal”, “Daftar Obat Sintetis”, “Tips Kesehatan”, “Pengaturan Data”, dan “Tentang Aplikasi”.

Konsultasi Kesehatan, di menu ini, user dapat memilih gejala-gejala penyakit yang dideritanya, kemudian pasien akan diberikan referensi obat herbal dan obat sintetis berdasarkan prakiraan penyakit yang dideritanya.

Daftar Gejala, di menu ini, user dapat melihat gejala-gejala penyakit dan prakiraan penyakit.

Daftar Obat Herbal, di menu ini, user dapat melihat macam-macam obat herbal yang berkhasiat untuk pengobatan penyakitnya.

Daftar Obat Sintetis, di menu ini, user dapat melihat macam-macam obat sintetis yang berkhasiat untuk pengobatan penyakitnya.

Tips Kesehatan, di menu ini user dapat melihat berbagai tips kesehatan yang berguna untuk mengurangi gejala penyakit yang diderita dan mencegah gejala tersebut timbul kembali.

Pengaturan Data, di menu ini administrator dapat mengakses akun dan melakukan CRUD data.

Tentang aplikasi, di menu ini user dapat melihat informasi tentang aplikasi HeCo (Your Health Companion)

## **Pengguna Aplikasi**

Pengguna aplikasi HeCo (Your Health Companion) adalah Administrator dan pengguna umum.

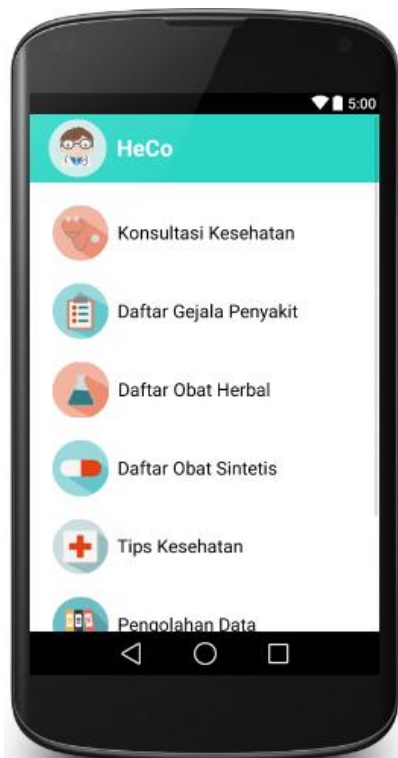
## **Kegiatan**

1. Administrator
  - a. Melakukan CRUD data.
2. Pengguna Umum
  - a. Melakukan konsultasi kesehatan
  - b. Melihat daftar gejala, obat herbal, obat sintetis, tips kesehatan, dan tentang aplikasi.

## Fitur Aplikasi



Gambar di samping adalah tampilan awal saat aplikasi dibuka.

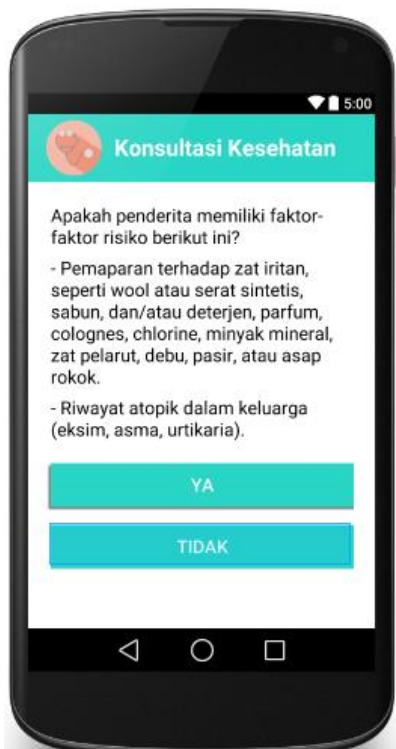


Gambar di samping adalah Menu aplikasi HeCo (Your Health Companion).



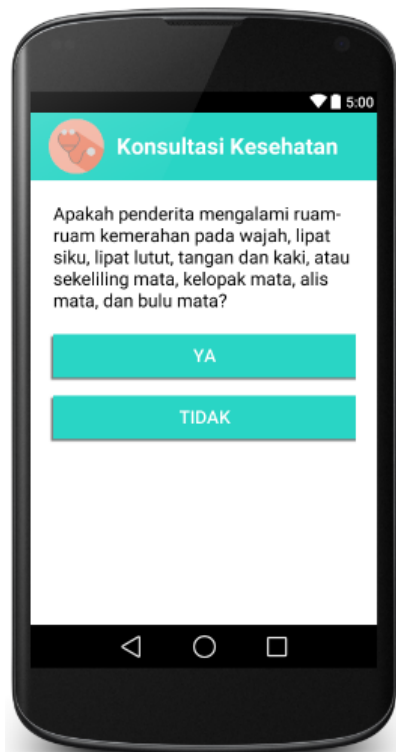
Gambar di samping adalah tampilan saat pengguna memilih menu “Konsultasi Kesehatan”

Pada tampilan ini, pengguna dapat memilih salah satu gejala penyakit yang dideritanya.



Gambar di samping adalah tampilan saat pengguna memilih gejala, yaitu “Ruam/bercak kemerahan. Gatal. Bengkak. Luka lecet”

Pada tampilan ini, aplikasi akan mengajukan pertanyaan yang akan membantu diagnosa penyakit. Pengguna dapat memilih jawaban ya/tidak.



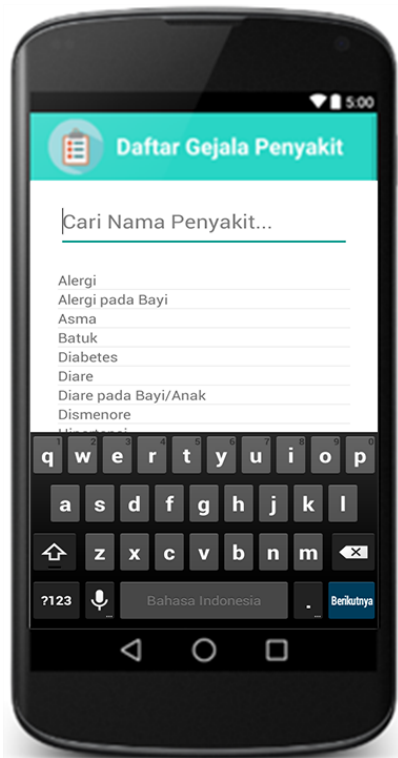
Gambar di samping adalah tampilan saat pengguna memilih jawaban "ya".

Sama seperti tampilan sebelumnya, aplikasi akan terus mengajukan pertanyaan hingga data yang dikumpulkan cukup untuk diagnosa penyakit.



Gambar di samping adalah tampilan saat pengguna memilih jawaban "ya"

Setelah data yang dikumpulkan cukup, aplikasi akan menampilkan hasil diagnosa penyakit, obat herbal yang disarankan, obat sintetis yang disarankan, dan tips kesehatan berdasarkan penyakit yang diderita pengguna.



Gambar di samping adalah tampilan saat pengguna memilih menu “Daftar Gejala Penyakit”

Pada tampilan ini pengguna dapat mengetahui gejala suatu penyakit dengan memilih salah satu penyakit dari daftar penyakit yang ditampilkan.



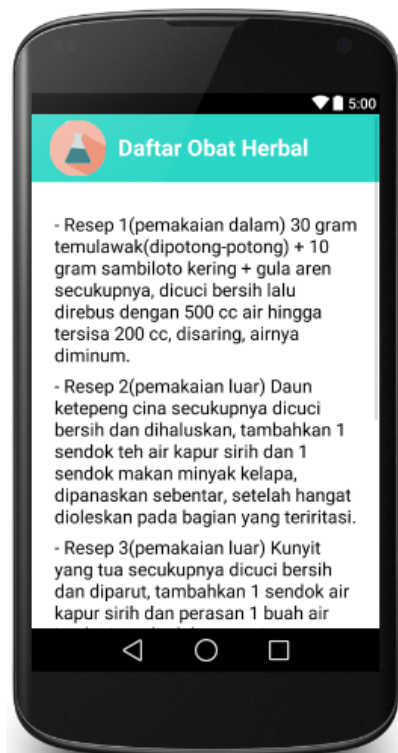
Gambar di samping adalah tampilan saat pengguna memilih salah satu penyakit, yaitu “Alergi”

Aplikasi akan menampilkan daftar gejala penyakit “Alergi”



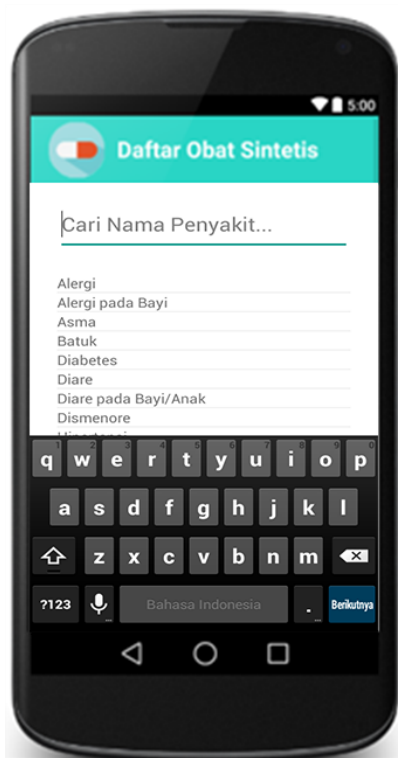
Gambar di samping adalah tampilan saat pengguna memilih menu "Daftar Obat Herbal"

Pada tampilan ini pengguna dapat mengetahui obat herbal untuk penyakit yang dideritanya dengan memilih salah satu penyakit dari daftar penyakit yang ditampilkan.



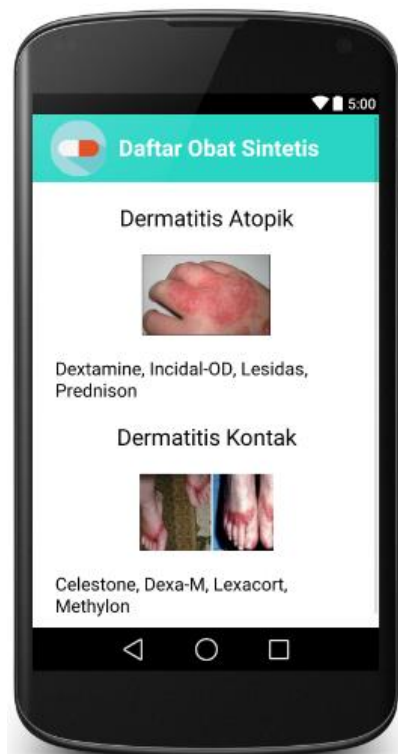
Gambar di samping adalah tampilan saat pengguna memilih salah satu penyakit, yaitu "Alergi"

Aplikasi akan menampilkan obat herbal yang berkhasiat untuk mengatasi penyakit "Alergi"



Gambar di samping adalah tampilan saat pengguna memilih menu “Daftar Obat Sintetis”

Pada tampilan ini pengguna dapat mengetahui obat sintetis untuk penyakit yang dideritanya dengan memilih salah satu penyakit dari daftar penyakit yang ditampilkan.



Gambar di samping adalah tampilan saat pengguna memilih salah satu penyakit, yaitu “Alergi”

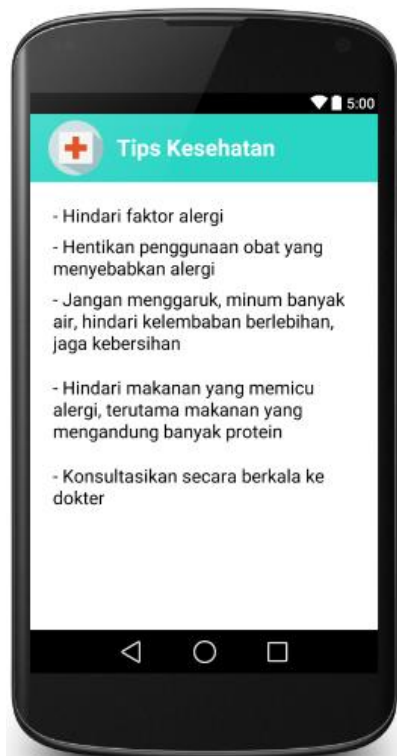
Aplikasi akan menampilkan obat sintetis yang berkhasiat untuk mengatasi penyakit “Alergi”





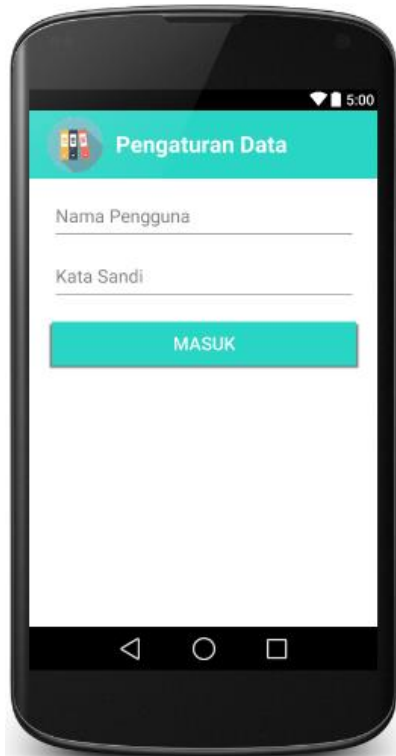
Gambar di samping adalah tampilan saat pengguna memilih menu “Tips Kesehatan”

Pada tampilan ini pengguna dapat mengetahui tips kesehatan untuk penyakit yang dideritanya dengan memilih salah satu penyakit dari daftar penyakit yang ditampilkan.



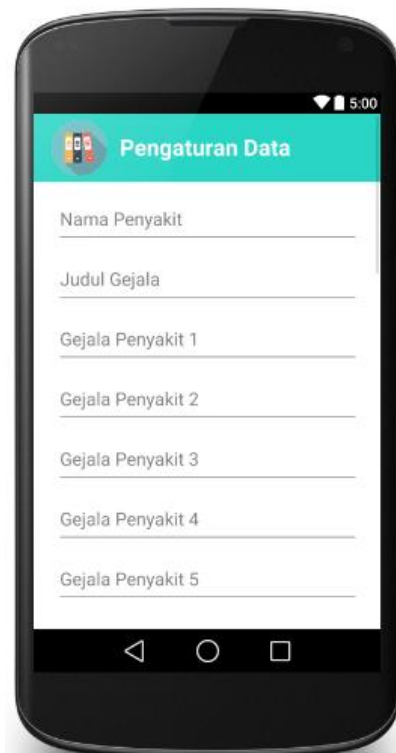
Gambar di samping adalah tampilan saat pengguna memilih salah satu penyakit, yaitu “Alergi”

Aplikasi akan menampilkan tips kesehatan yang berguna untuk mengurangi/mencegah timbulnya gejala penyakit “Alergi”



Gambar di samping adalah tampilan saat pengguna memilih menu "Pengaturan Data"

Pada tampilan ini admin dapat mengakses pengaturan dengan mengetikkan nama pengguna dan kata sandi, lalu masuk ke dalam "Pengaturan Data"



Gambar di samping adalah tampilan saat admin berhasil masuk.

Pada tampilan ini, admin akan melakukan CRUD Data.



Gambar di samping adalah tampilan saat pengguna memilih menu "Tentang Aplikasi"

Pada tampilan ini terdapat informasi mengenai aplikasi, programmer, dan sumber data.