



МИНИСТЕРСТВО ТОРГОВЛИ И ИНТЕГРАЦИИ  
РЕСПУБЛИКИ КАЗАХСТАН



# Мониторинг цен на СЗПТ

*по состоянию на 8 января 2025 года*

ТЕКУЩАЯ СИТУАЦИЯ ПО ИНФЛЯЦИИ

+8,6%

Инфляция за январь-декабрь 2024 года

-1,2 п.п.

По сравнению с аналогичным периодом 2023 года

+8,6%

Инфляция в годовом выражении



5,5%

продовольственные  
товары



8,3%

непродовольственные  
товары



13,3%

платные  
услуги

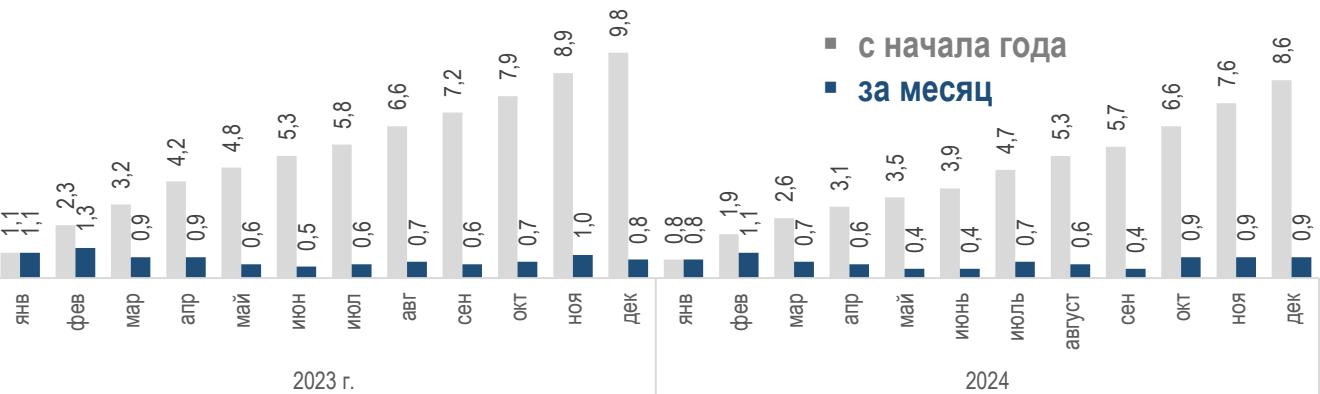
Изменения к аналогичному периоду 2023 года:

- Продовольственная инфляция уменьшилась на -3,0 п.п.
- Непродовольственная инфляция уменьшилась на -0,8 п.п.
- Платные услуги увеличились на 0,9 п.п.

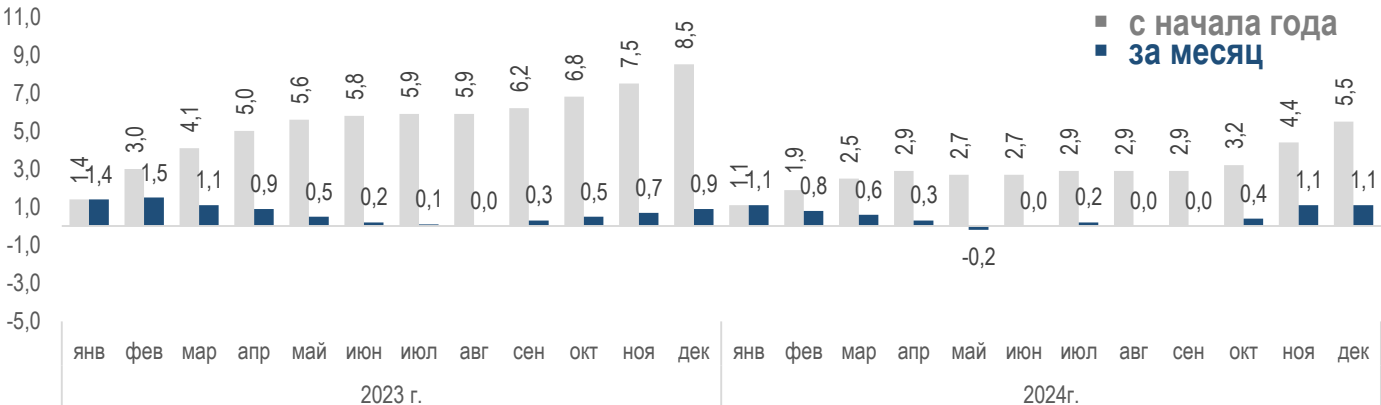
Инфляция в годовом выражении:

- Продовольственная +5,5%
- Непродовольственная +8,3%
- Платные услуги +13,3%.

Динамика общей инфляции, %

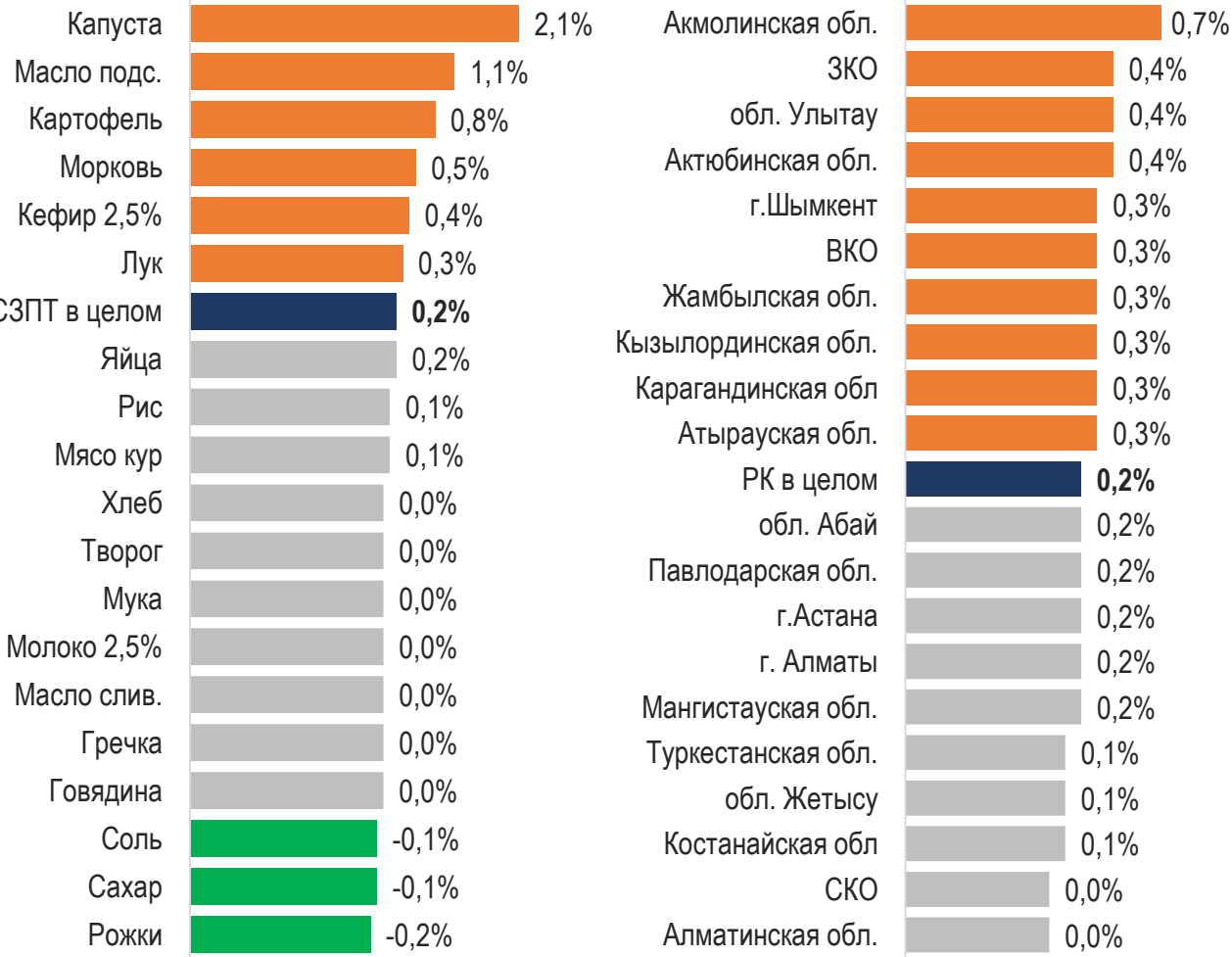
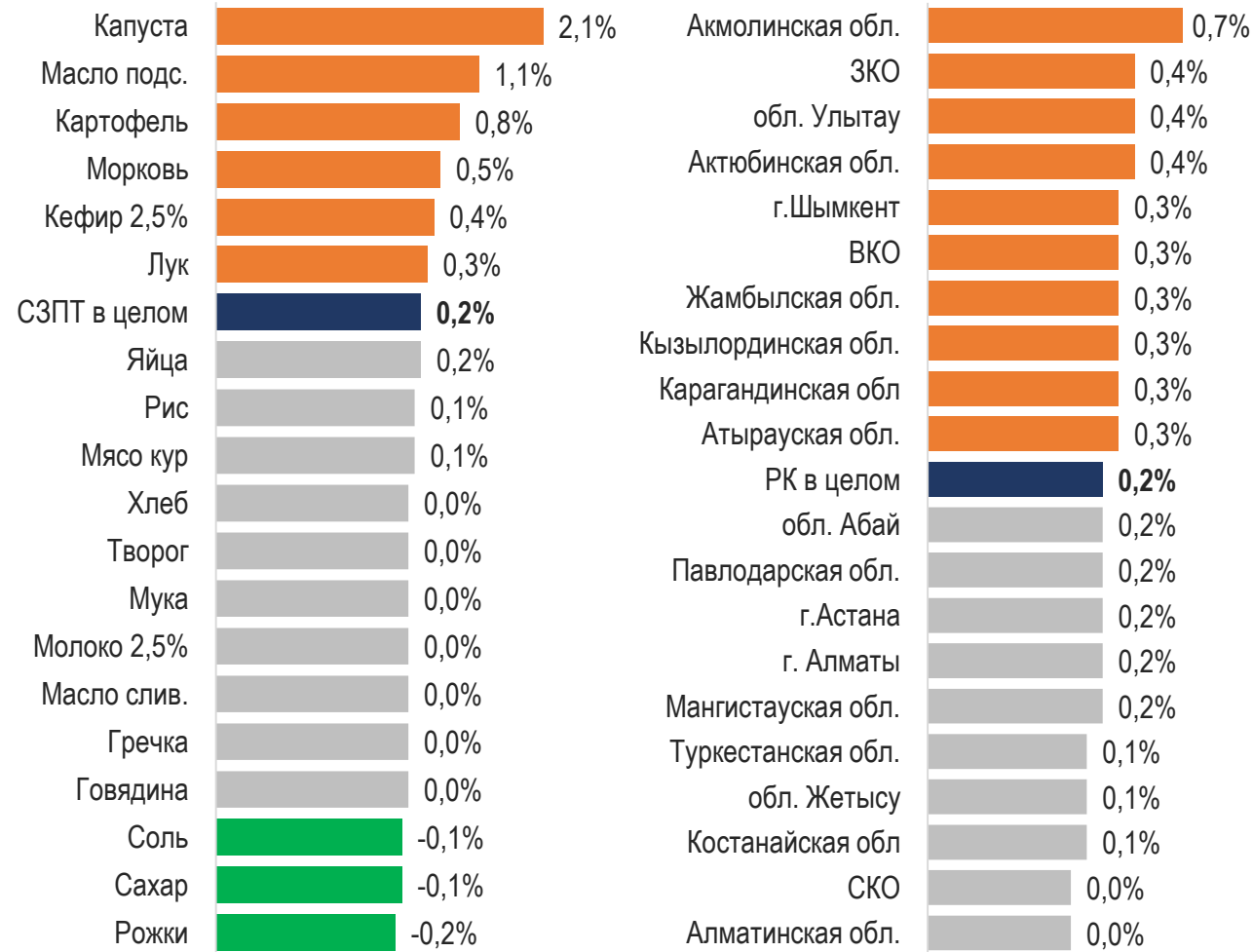


Динамика продовольственной инфляции, %



ГОДОВАЯ ИНФЛЯЦИЯ	2022 г.						2023 г.												2024 г.											
	июл	авг	сен	окт	ноя	дек	янв	фев	мар	апр	май	июн	июл	авг	сен	окт	ноя	дек	янв	фев	мар	апр	май	июн	июл	авг	сен	окт	ноя	Дек
ПОТРЕБИТЕЛЬСКИЕ ТОВАРЫ	15,0%	16,1%	17,7%	18,8%	19,6%	20,3%	20,7%	21,3%	18,1%	16,8%	15,9%	14,6%	14,0%	13,1%	11,8%	10,8%	10,3%	9,8%	9,5%	9,3%	9,1%	8,7%	8,5%	8,4%	8,6%	8,4%	8,3%	8,5%	8,4%	8,6%
ПРОДОВОЛЬСТВЕННЫЕ ТОВАРЫ	19,7%	20,8%	22,2%	23,1%	24,1%	25,3%	25,7%	26,2%	20,5%	17,9%	16,5%	14,6%	13,5%	12,4%	11,4%	10,4%	9,2%	8,5%	8,2%	7,4%	6,9%	6,3%	5,5%	5,4%	5,5%	5,5%	5,1%	4,9%	5,4%	5,5%
НЕПРОДОВОЛЬСТВЕННЫЕ ТОВАРЫ	14,2%	15,5%	17,0%	17,9%	18,6%	19,4%	20,2%	20,5%	18,1%	18,2%	17,2%	15,8%	15,0%	13,5%	12,1%	11,1%	9,9%	9,1%	8,6%	8,5%	8,2%	7,6%	7,6%	7,4%	7,3%	7,7%	7,6%	7,8%	8,0%	8,3%
ПЛАТНЫЕ УСЛУГИ	9,2%	10,1%	12,3%	13,5%	14,1%	14,1%	14,2%	15%	14,4%	13,7%	13,5%	13,3%	13,6%	13,9%	11,9%	11,0%	12,0%	12,4%	12,3%	12,8%	13,2%	13,5%	13,9%	13,8%	14,5%	13,6%	13,6%	14,3%	13,3%	13,3%

РОСТ ЦЕН НА СЗПТ В РАЗРЕЗЕ ТОВАРОВ И РЕГИОНОВ



# ТЕКУЩАЯ СИТУАЦИЯ

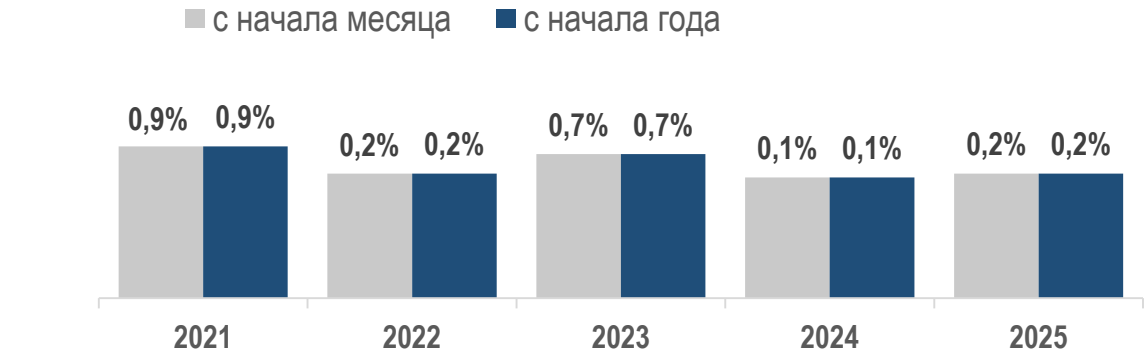
0,2%

рост цен на СЗПТ  
с начала года

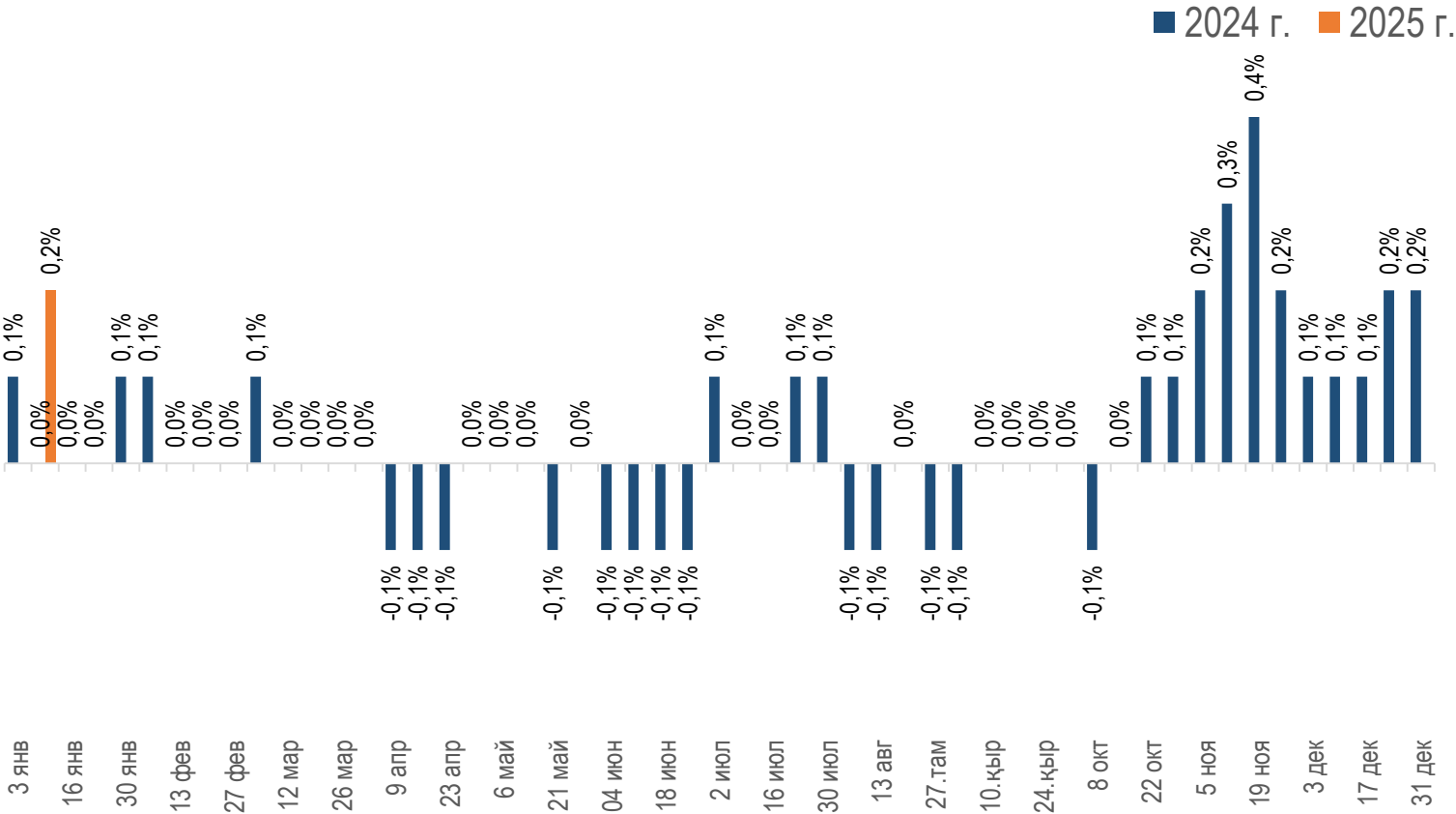
0,2%

рост цен со 2 по 8 января  
2025 г.

Рост цен на СЗПТ на 8 января в сравнении с началом месяца/года



ДИНАМИКА ЕЖЕНЕДЕЛЬНОГО ИНДЕКСА ЦЕН НА СЗПТ  
ЗА 2023-2024 ГГ.



## 2. ИЗМЕНЕНИЕ ИНДЕКСОВ РОСТА ЦЕН НА СЗПТ ЗА НЕДЕЛЮ (БНС)

08-01-2025

	РК в целом	Астана	Алматы	Шымкент	Мангистауская	Актюбинская	Атырауская	Улытауская	Ақмолинская	Қарағандынская	Алматынская	Қостанайская	Қызылордынская	Западно-Казахстанская	Восточно-Казахстанская	Павлодарская	Северо-Казахстанская	Абайская	Жетісұйская	Жамбылская	Түркістанская
СЗПТ в целом	0,2	0,2	0,2	0,3	0,2	0,4	0,3	0,4	0,7	0,3	0,0	0,1	0,3	0,4	0,3	0,2	0,0	0,2	0,1	0,3	0,1
Мука пшеничная первого сорта	0,0	0,0	0,0	0,0	0,3	0,0	0,0	0,0	0,0	0,0	0,0	0,0	0,0	...	0,0	0,0	0,0	-1,0	0,0	0,0	0,0
Хлеб пшеничный из муки первого сорта	0,0	0,0	0,0	0,0	0,0	0,0	0,0	0,4	0,0	0,0	...	0,0	0,0	0,0	0,0	0,0	0,0	0,0	0,0	0,0	0,0
Рожки	-0,2	-2,0	0,0	0,0	0,0	0,0	0,0	0,0	0,0	-0,3	0,0	0,0	0,0	0,0	0,0	0,0	0,0	0,0	0,0	0,0	0,0
Рис	0,1	0,0	0,0	0,0	0,2	0,0	0,0	0,0	5,3	-0,7	0,0	0,0	0,3	0,0	0,0	0,0	0,0	0,0	-1,3	0,0	0,0
Крупа гречневая	0,0	0,5	0,0	0,0	0,0	0,0	0,0	0,0	0,0	0,0	0,0	0,0	1,1	-1,0	0,0	0,0	0,0	0,0	0,0	0,0	0,0
Масло подсолнечное	1,1	2,6	1,1	0,7	0,0	0,8	0,0	0,0	1,8	3,4	0,0	0,0	0,8	0,3	2,1	1,5	0,0	0,0	2,9	1,2	0,9
Масло сливочное несоленое	0,0	0,0	0,0	0,0	0,0	0,0	0,0	0,4	0,0	0,0	0,0	0,0	0,7	0,0	0,0	0,0	0,0	0,0	0,0	0,0	0,0
Говядина лопаточно-грудная часть	0,0	0,0	0,0	0,0	0,0	0,0	0,0	0,7	-1,1	0,0	0,0	0,0	0,0	0,0	0,0	0,0	0,0	0,8	0,0	0,0	0,0
Мясо кур	0,1	0,0	0,0	0,0	0,0	0,0	0,0	0,0	2,2	0,0	0,0	0,0	0,0	0,0	0,0	0,1	0,0	0,0	0,0	3,3	0,0
Молоко пастери-зованное 2,5%	0,0	0,0	0,0	...	...	0,0	...	0,0	0,0	0,0	0,0	0,0	...	...	0,0	0,0	...	0,0	0,9	...	...
Кефир 2,5%	0,4	0,0	0,0	3,1	...	0,0	...	0,0	0,0	0,0	0,0	0,0	...	0,0	0,0	0,0	...	1,9	1,4	0,0	...
Творог	0,0	0,0	0,0	0,0	0,0	0,0	0,0	0,0	0,0	0,0	-0,4	0,0	0,1	0,6	1,0	0,0	0,0	0,0	0,0	0,0	0,0
Картофель	0,8	1,5	1,5	1,5	0,8	0,0	0,0	4,9	7,3	0,0	-2,8	0,6	1,1	6,5	0,0	0,0	-3,2	0,0	0,0	1,1	0,0
Морковь	0,5	0,0	-0,6	0,0	3,2	10,5	0,6	1,1	-2,1	0,0	2,2	0,0	0,0	0,0	0,0	-4,0	0,0	0,0	0,0	-0,7	0,0
Лук репчатый	0,3	-1,4	-2,5	0,0	0,0	6,7	2,6	0,0	-0,6	0,0	3,0	0,0	0,0	0,0	2,0	0,0	0,0	0,0	0,8	-1,0	0,0
Капуста белокочанная	2,1	1,9	11,0	0,8	0,0	-1,2	1,1	0,0	5,0	0,0	0,5	3,1	0,7	0,0	1,7	2,3	2,4	0,0	0,0	2,1	0,0
Сахар-песок	-0,1	0,0	0,0	0,0	0,3	-0,6	0,0	0,0	0,0	-0,5	0,0	0,0	0,0	0,0	0,0	0,0	0,0	0,0	-0,7	0,0	0,0
Яйца, I категория	0,2	0,0	0,0	0,0	0,2	0,0	2,3	0,0	0,0	0,0	0,0	0,0	1,0	0,0	0,0	0,8	0,6	0,0	0,0	1,4	0,4
Соль	-0,1	0,0	0,0	0,0	1,5	0,0	0,0	3,9	0,0	0,0	-1,2	0,0	0,0	-1,6	0,0	0,0	0,0	0,0	0,0	0,0	0,0

3. ИЗМЕНЕНИЕ ИНДЕКСОВ РОСТА ЦЕН НА СЗПТ С НАЧАЛА ГОДА (БНС)

31-12-2024

	РК в целом	Астана	Алматы	Шымкент	Мангистауская	Актюбинская	Атырауская	Улытауская	Ақмолинская	Қарағандың	Алматы	Қостанай	Қызылорда	Западно- Қазақстан	Восточно- Қазақстан	Павлодар	Северо- Қазақстан	Абай	Жетісу	Жамбыл	Түркістан
СЗПТ в целом	1,4	-1,1	1,8	1,4	3,1	3,5	1,4	-2,1	1,4	4,9	1,9	2,3	-0,4	3,9	3,1	0,8	3,0	5,3	3,4	5,4	-2,6
Мука пшеничная первого сорта	-7,0	-4,3	-9,8	-8,2	-11,8	1,3	-14,6	-19,4	-2,9	-8,8	-9,8	-2,9	-9,9	...	0,0	-9,8	1,4	-10,7	11,9	-5,2	...
Хлеб пшеничный из муки первого сорта	7,4	1,9	16,5	1,1	9,8	0,0	3,2	4,5	14,6	16,2	...	8,8	2,6	0,0	1,5	9,4	3,1	4,9	1,0	20,0	4,1
Рожки	0,4	-7,8	-7,3	0,0	15,2	1,7	2,4	-8,9	-2,1	1,4	2,5	1,8	-2,7	2,4	7,1	-6,8	-1,6	12,5	-2,0	-1,4	3,7
Рис	-8,7	-11,9	-15,0	-3,3	-13,1	-20,6	-10,6	-11,0	-14,9	-14,3	-7,7	0,9	-7,7	-3,2	-5,9	-15,9	11,4	6,4	-4,1	-2,7	-4,4
Крупа гречневая	-35,4	-38,0	-37,0	-33,5	-35,4	-33,1	-40,3	-37,3	-41,8	-34,8	-27,6	-37,2	-40,8	-32,3	-33,9	-50,0	-42,0	-26,6	-35,2	-35,0	-30,3
Масло подсолнечное	0,0	-1,0	6,0	4,0	5,1	-8,1	-5,2	-6,1	2,0	1,1	-2,8	-2,1	-4,7	-2,9	5,2	2,6	13,4	10,7	3,8	4,5	-11,5
Масло сливочное несоленое	9,7	2,4	3,8	1,3	14,0	12,2	9,4	20,4	9,7	8,9	21,5	4,0	10,4	44,1	15,1	17,9	12,3	4,3	28,7	9,4	0,5
Говядина лопаточно-грудная часть	2,6	-6,5	2,2	2,5	-2,9	14,0	3,0	-2,5	4,5	6,4	4,3	5,5	1,6	1,9	2,7	1,1	0,0	5,0	7,6	9,2	-2,6
Мясо кур	7,4	-4,8	3,8	15,3	11,2	27,3	7,0	5,1	1,4	15,0	2,0	8,1	9,5	18,9	8,2	9,5	10,8	1,6	16,5	14,9	11,1
Молоко пастери-зованное 2,5%	5,2	2,5	10,6	...	...	5,3	...	-3,4	-11,4	5,3	7,9	7,1	...	...	2,7	8,8	...	1,8	-2,6	...	-1,4
Кефир 2,5%	5,4	0,7	9,9	-6,1	...	9,4	...	10,4	-0,7	13,4	3,9	11,3	...	4,4	6,1	8,1	...	1,1	0,3	11,9	-0,3
Творог	4,1	-0,4	3,1	-3,0	5,6	2,5	4,7	-0,4	10,7	3,6	9,4	10,4	2,4	10,0	7,9	13,9	3,4	3,1	0,7	11,5	-3,5
Картофель	38,8	55,8	54,1	28,1	64,1	28,4	67,2	30,6	14,7	42,1	40,3	27,7	40,3	13,9	63,0	38,6	25,0	51,2	33,5	30,3	18,1
Морковь	-8,7	-21,1	-1,9	-5,4	-11,2	-20,6	-4,1	-22,7	-4,7	-4,8	-15,0	-10,3	7,1	-14,9	4,6	-20,2	-12,7	8,2	-14,1	-7,6	-8,7
Лук репчатый	22,6	39,6	15,5	17,3	31,0	44,1	46,2	-8,6	54,6	42,7	18,9	31,8	12,4	24,8	33,0	11,5	16,2	38,7	32,0	5,2	5,8
Капуста белокочанная	1,9	2,6	-2,0	-16,0	-4,8	12,4	6,1	4,1	8,2	2,2	20,6	-8,4	7,6	-2,7	9,2	-2,2	1,6	7,8	15,7	3,6	-14,6
Сахар-песок	-3,6	-6,7	-5,5	-4,3	0,0	-3,6	2,8	-12,4	-8,9	-1,6	0,0	-1,3	-6,0	3,4	-1,7	-8,2	-3,0	1,7	-1,4	-3,2	-6,4
Яйца, I категория	1,3	0,7	3,4	14,0	-8,2	4,0	-6,3	-3,2	-0,9	5,1	0,0	1,6	-10,2	4,7	-5,8	2,3	0,9	5,6	0,5	4,6	-0,2
Соль	12,4	7,1	33,8	9,4	8,3	10,2	8,6	-5,0	20,6	19,0	4,9	4,8	7,4	-6,1	7,3	19,1	12,7	29,2	10,1	15,4	5,7

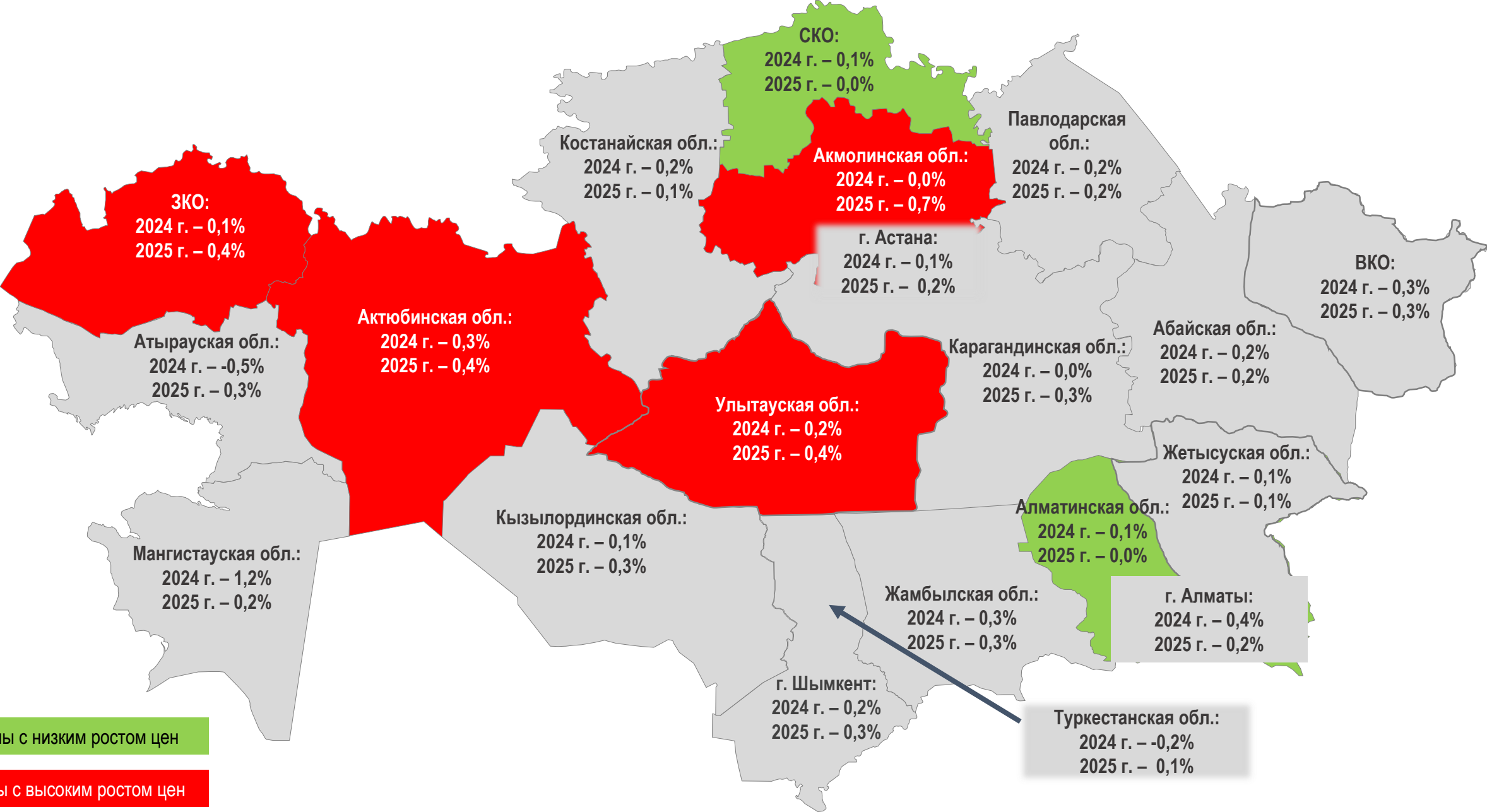
4. ЦЕНЫ НА СЗПТ НА 08-01-2025 (БНС)

	08-01-2025																				
	РК в целом	Астана	Алматы	Шымкент	Мангистауская	Актюбинская	Атырауская	Улытауская	Ақмолинская	Қарағандина	Алматынская	Қостанайская	Қызылординская	Западно-Казахстанская	Восточно-Казахстанская	Павлодарская	Северо-Казахстанская	Абайская	Жетісу	Жамбылская	Түркістанская
Мука пшеничная первого сорта	222	289	284	168	308	162	204	199	202	166	239	198	245	...	191	166	150	207	272	201	221
Хлеб пшеничный из муки первого сорта	202	215	205	181	224	158	191	257	236	201	...	186	199	180	198	198	166	234	208	198	205
Рожки	316	346	306	283	334	297	382	350	323	289	292	288	284	347	345	330	254	360	301	287	335
Рис	443	438	430	442	431	425	489	494	439	418	465	441	387	427	475	429	468	482	462	428	454
Крупа гречневая	204	187	208	216	210	202	207	212	192	176	218	182	191	203	207	151	174	221	215	215	235
Масло подсолнечное	738	831	800	679	780	621	758	827	728	731	742	737	653	766	744	730	794	734	769	754	676
Масло сливочное несоленое	4 424	5 161	4 255	3 305	6 261	4 197	5 021	4 874	3 858	4 759	4 701	3 597	4 535	5 797	4 277	4 097	4 310	4 550	5 257	4 647	3 689
Говядина лопаточно-грудная часть	2 580	2 759	2 727	2 507	2 771	2 325	2 599	2 497	2 614	2 479	2 654	2 500	2 539	2 365	2 481	2 479	2 421	2 413	2 532	2 579	2 424
Мясо кур	1 372	1 533	1 315	1 277	1 556	1 444	1 351	1 584	1 456	1 453	1 215	1 274	1 370	1 341	1 320	1 391	1 391	1 202	1 395	1 317	1 414
Молоко пастеризованное 2,5%	405	408	461	...	...	338	...	449	303	421	439	405	...	...	381	360	...	425	335	...	...
Кефир 2,5%	443	444	498	395	...	371		457	403	405	485	403	...	380	508	389	...	481	350	403	...
Творог	2 185	2 466	2 327	2 095	2 877	1 909	2 172	2 627	1 618	2 363	2 321	2 121	1 955	2 152	2 150	2 078	1 622	2 027	1 631	2 013	2 083
Картофель	191	204	208	199	240	143	214	255	176	162	240	167	190	148	220	140	150	186	219	191	163
Морковь	154	127	155	175	196	158	166	179	139	120	184	140	165	148	181	95	131	158	170	144	146
Лук репчатый	130	146	116	129	165	143	156	159	166	117	136	145	118	141	156	116	122	165	129	100	109
Капуста белокочанная	154	163	162	127	180	161	176	230	167	138	200	135	142	144	181	136	130	152	184	147	105
Сахар-песок	387	392	397	376	373	348	403	390	391	376	401	389	363	360	408	379	393	412	412	364	397
Яйца, I категория	549	599	600	530	583	514	531	566	539	535	574	508	507	534	571	532	477	531	563	507	510
Соль	73	91	99	58	66	54	76	79	76	94	84	66	58	61	88	81	62	93	87	75	56



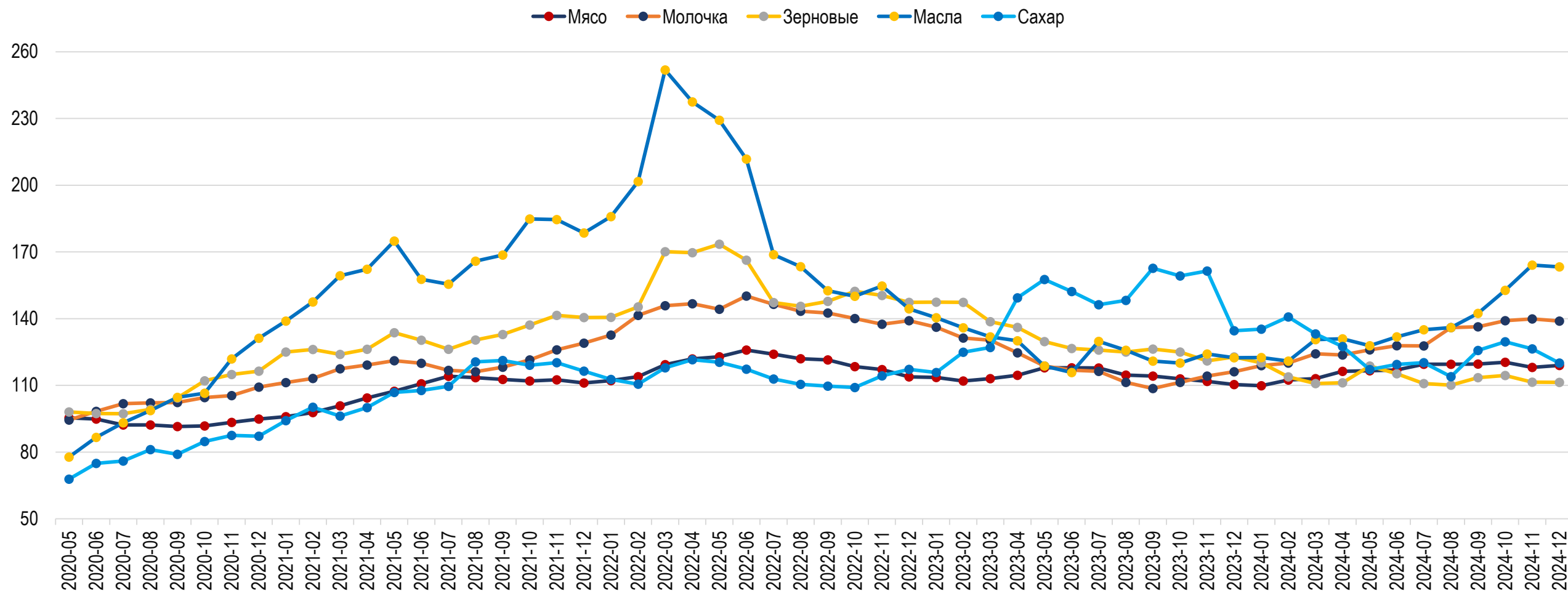
# РОСТ ЦЕН В РАЗРЕЗЕ РЕГИОНОВ НА 8 ЯНВАРЯ 2024-2025 ГГ., % С НАЧАЛА ГОДА

- ТОП-4 регионов с высоким ростом цен: Акмолинская область – на 0,7%, Актюбинская, Улытауская области и ЗКО – на 0,4%.
- ТОП-2 региона с низким ростом цен: СКО и Алматинская область – на 0,0%.





# ИНДЕКС ПРОДОВОЛЬСТВЕННЫХ ЦЕН ФАО, %



В декабре 2024 года значение Индекса продовольственных цен ФАО\* (ИПЦФ) составило 127,0 пункта, что на 0,6 пункта (0,5 процента) ниже его ноябрьского показателя: снижение индексов цен на сахар, молочную продукцию, растительные масла и зерновые с лихвой перекрыло рост индекса цен на мясо. Значение индекса оказалось на 8,0 пункта (6,7 процента) выше соответствующего показателя прошлого года, но все еще на 33,2 пункта (20,7 процента) ниже его пикового уровня, зафиксированного в марте 2022 года. По итогам 2024 года в целом значение ИПЦФ составило 122,0 пункта, что на 2,6 пункта (2,1 процента) ниже среднего показателя за 2023 год.

г. Астана

Индекс цен с начала года  
По 8 января 2025 года (2024 года)

Масло подс.	102,6%	100%
Капуста	101,9%	100%
Картофель	101,5%	101,6%
Гречка	100,5%	97,7%
СЗПТ в целом	100,2%	100,1%
Соль	100,0%	100%
Молоко 2,5%	100,0%	100%
Масло слив.	100,0%	100,7%
Хлеб	100,0%	100,5%
Яйца	100,0%	100%
Кефир 2,5%	100,0%	100%
Творог	100,0%	100%
Мука	100,0%	100%
Мясо кур	100,0%	100%
Говядина	100,0%	100%
Сахар	100,0%	100%
Рис	100,0%	100%
Морковь	100,0%	101,3%
Лук	98,6%	100,9%
Рожки	98,0%	100%

№	Наименование	С начала года	С начала месяца	За неделю с 25 по 31 декабря т.г.	За неделю со 2 по 8 января т.г.
1	Рожки	-2,0%	-2,0%	0,0%	-2,0%
2	Лук	-1,4%	-1,4%	2,8%	-1,4%
3	Морковь	0,0%	0,0%	1,6%	0,0%
4	Рис	0,0%	0,0%	0,0%	0,0%
5	Сахар-песок	0,0%	0,0%	0,0%	0,0%
6	Говядина	0,0%	0,0%	0,0%	0,0%
7	Мясо кур	0,0%	0,0%	0,0%	0,0%
8	Мука	0,0%	0,0%	0,0%	0,0%
9	Творог	0,0%	0,0%	-0,6%	0,0%
10	Кефир	0,0%	0,0%	0,0%	0,0%
11	Яйца, I категория	0,0%	0,0%	-0,8%	0,0%
12	Хлеб	0,0%	0,0%	0,0%	0,0%
13	Масло сливочное	0,0%	0,0%	0,0%	0,0%
14	Молоко	0,0%	0,0%	0,0%	0,0%
15	Соль	0,0%	0,0%	0,0%	0,0%
16	Крупа гречневая	0,5%	0,5%	0,0%	0,5%
17	Картофель	1,5%	1,5%	5,8%	1,5%
18	Капуста	1,9%	1,9%	5,3%	1,9%
19	Масло подсолнечное	2,6%	2,6%	0,0%	2,6%

Контрактация региона  
по состоянию на 10.01.2025 г.:  
(по данным информ-системы АО Казахтелеком)

	Сумма договора, в тенге	Количество договоров
Займ	8 707 879 518	11
Стабфонд	-	-
Форвард	1 732 280 000	1
Всего	10 440 159 518	12

г. Алматы

Индекс цен с начала года

По 8 января 2025 года (2024 года)

Капуста	111,0%	100%
Картофель	101,5%	100%
Масло подс.	101,1%	100%
СЗПТ в целом	100,2%	100,2%
Соль	100,0%	100%
Хлеб	100,0%	100%
Молоко 2,5%	100,0%	100%
Кефир 2,5%	100,0%	100%
Масло слив.	100,0%	100%
Мясо кур	100,0%	100%
Яйца	100,0%	102,4%
Творог	100,0%	100%
Говядина	100,0%	100%
Сахар	100,0%	98,8%
Рожки	100,0%	100%
Мука	100,0%	100%
Рис	100,0%	100%
Гречка	100,0%	100%
Морковь	99,4%	100%
Лук	97,5%	98,1%

№	Наименование	С начала года	С начала месяца	За неделю с 25 по 31 декабря т.г.	За неделю со 2 по 8 января т.г.
1	Лук	-2,5%	-2,5%	0,0%	-2,5%
2	Морковь	-0,6%	-0,6%	0,6%	-0,6%
3	Крупа гречневая	0,0%	0,0%	0,0%	0,0%
4	Рис	0,0%	0,0%	-0,2%	0,0%
5	Мука	0,0%	0,0%	0,0%	0,0%
6	Рожки	0,0%	0,0%	0,0%	0,0%
7	Сахар-песок	0,0%	0,0%	0,0%	0,0%
8	Говядина	0,0%	0,0%	0,0%	0,0%
9	Творог	0,0%	0,0%	-0,6%	0,0%
10	Яйца, I категория	0,0%	0,0%	0,0%	0,0%
11	Мясо кур	0,0%	0,0%	0,0%	0,0%
12	Масло сливочное	0,0%	0,0%	0,0%	0,0%
13	Кефир	0,0%	0,0%	0,0%	0,0%
14	Молоко	0,0%	0,0%	0,0%	0,0%
15	Хлеб	0,0%	0,0%	0,0%	0,0%
16	Соль	0,0%	0,0%	0,0%	0,0%
17	Масло подсолнечное	1,1%	1,1%	0,0%	1,1%
18	Картофель	1,5%	1,5%	0,0%	1,5%
19	Капуста	11,0%	11,0%	3,5%	11,0%

Контрактация региона

по состоянию на 10.01.2025 г.:

(по данным информ-системы АО Казахтелеком)

	Сумма договора, в тенге	Количество договоров
Займ	7 910 440 000	3
Стабфонд	-	-
Форвард	1 710 000 000	1
Всего	9 620 440 000	4

г. Шымкент

Индекс цен с начала года  
По 8 января 2025 года (2024 года)

Кефир 2,5%	103,1%	100%
Картофель	101,5%	100%
Капуста	100,8%	94,7%
Масло подс.	100,7%	101,2%
СЗПТ в целом	100,3%	100,2%
Лук	100,0%	97,3%
Мясо кур	100,0%	100%
Яйца	100,0%	104,9%
Соль	100,0%	100%
Говядина	100,0%	100%
Масло слив.	100,0%	100%
Хлеб	100,0%	100%
Рожки	100,0%	100%
Творог	100,0%	100%
Рис	100,0%	100%
Сахар	100,0%	100%
Морковь	100,0%	94,1%
Мука	100,0%	100%
Гречка	100,0%	100%

№	Наименование	С начала года	С начала месяца	За неделю с 25 по 31 декабря т.г.	За неделю со 2 по 8 января т.г.
1	Крупа гречневая	0,0%	0,0%	0,0%	0,0%
2	Мука	0,0%	0,0%	0,0%	0,0%
3	Морковь	0,0%	0,0%	1,7%	0,0%
4	Сахар-песок	0,0%	0,0%	0,0%	0,0%
5	Рис	0,0%	0,0%	0,0%	0,0%
6	Творог	0,0%	0,0%	0,0%	0,0%
7	Рожки	0,0%	0,0%	0,0%	0,0%
8	Хлеб	0,0%	0,0%	0,0%	0,0%
9	Масло сливочное	0,0%	0,0%	0,0%	0,0%
10	Говядина	0,0%	0,0%	0,0%	0,0%
11	Соль	0,0%	0,0%	0,0%	0,0%
12	Яйца, I категория	0,0%	0,0%	0,0%	0,0%
13	Мясо кур	0,0%	0,0%	0,0%	0,0%
14	Лук	0,0%	0,0%	2,4%	0,0%
15	Масло подсолнечное	0,7%	0,7%	0,0%	0,7%
16	Капуста	0,8%	0,8%	0,8%	0,8%
17	Картофель	1,5%	1,5%	2,1%	1,5%
18	Кефир	3,1%	3,1%	0,0%	3,1%
19	Молоко	...	...	...	...

Контрактация региона  
по состоянию на 10.01.2025 г.:  
(по данным информ-системы АО Казахтелеком)

	Сумма договора, в тенге	Количество договоров
Займ	6 134 030 971	22
Стабфонд	-	-
Форвард	-	-
Всего	6 134 030 971	22

Индекс цен с начала года

По 8 января 2025 года (2024 года)

Морковь	103,2%	100%
Соль	101,5%	100%
Картофель	100,8%	100%
Сахар	100,3%	100%
Мука	100,3%	100%
СЗПТ в целом	100,2%	99,9%
Яйца	100,2%	100%
Рис	100,2%	100%
Лук	100,0%	100%
Рожки	100,0%	100%
Масло слив.	100,0%	100%
Мясо кур	100,0%	100,1%
Хлеб	100,0%	100%
Творог	100,0%	100%
Масло подс.	100,0%	100%
Говядина	100,0%	99,7%
Капуста	100,0%	100%
Гречка	100,0%	98,5%

№	Наименование	С начала года	С начала месяца	За неделю с 25 по 31 декабря т.г.	За неделю со 2 по 8 января т.г.
1	Крупа гречневая	0,0%	0,0%	0,0%	0,0%
2	Капуста	0,0%	0,0%	0,6%	0,0%
3	Говядина	0,0%	0,0%	0,0%	0,0%
4	Масло подсолнечное	0,0%	0,0%	4,1%	0,0%
5	Творог	0,0%	0,0%	0,0%	0,0%
6	Хлеб	0,0%	0,0%	0,0%	0,0%
7	Мясо кур	0,0%	0,0%	0,0%	0,0%
8	Масло сливочное	0,0%	0,0%	0,0%	0,0%
9	Рожки	0,0%	0,0%	0,0%	0,0%
10	Лук	0,0%	0,0%	10,7%	0,0%
11	Рис	0,2%	0,2%	0,0%	0,2%
12	Яйца, I категория	0,2%	0,2%	0,5%	0,2%
13	Мука	0,3%	0,3%	0,0%	0,3%
14	Сахар-песок	0,3%	0,3%	-0,5%	0,3%
15	Картофель	0,8%	0,8%	0,0%	0,8%
16	Соль	1,5%	1,5%	1,6%	1,5%
17	Морковь	3,2%	3,2%	0,5%	3,2%
18	Кефир	...	...	...	...
19	Молоко	...	...	...	...

Контрактация региона

по состоянию на 10.01.2025 г.:

(по данным информ-системы АО Казахтелеком)

	Сумма договора, в тенге	Количество договоров
Займ	235 590 006	2
Стабфонд	-	-
Форвард	721 484 392	3
Всего	957 074 397	5

г. Актобе

Индекс цен с начала года  
По 8 января 2025 года (2024 года)

Морковь	110,5%	100%
Лук	106,7%	100%
Масло подс.	100,8%	100%
СЗПТ в целом	100,4%	100,1%
Картофель	100,0%	100%
Мясо кур	100,0%	99,3%
Говядина	100,0%	100%
Масло слив.	100,0%	100%
Соль	100,0%	100%
Кефир 2,5%	100,0%	100%
Молоко 2,5%	100,0%	100%
Яйца	100,0%	101,6%
Творог	100,0%	100%
Рожки	100,0%	100%
Мука	100,0%	100%
Хлеб	100,0%	100%
Рис	100,0%	100%
Гречка	100,0%	99,7%
Сахар	99,4%	100%
Капуста	98,8%	100%

№	Наименование	С начала года	С начала месяца	За неделю с 25 по 31 декабря т.г.	За неделю со 2 по 8 января т.г.
1	Капуста	-1,2%	-1,2%	14,8%	-1,2%
2	Сахар-песок	-0,6%	-0,6%	0,3%	-0,6%
3	Крупа гречневая	0,0%	0,0%	0,5%	0,0%
4	Рис	0,0%	0,0%	0,0%	0,0%
5	Хлеб	0,0%	0,0%	0,0%	0,0%
6	Мука	0,0%	0,0%	0,0%	0,0%
7	Рожки	0,0%	0,0%	0,0%	0,0%
8	Творог	0,0%	0,0%	0,0%	0,0%
9	Яйца, I категория	0,0%	0,0%	0,0%	0,0%
10	Молоко	0,0%	0,0%	-0,9%	0,0%
11	Кефир	0,0%	0,0%	0,0%	0,0%
12	Соль	0,0%	0,0%	0,0%	0,0%
13	Масло сливочное	0,0%	0,0%	0,0%	0,0%
14	Говядина	0,0%	0,0%	3,1%	0,0%
15	Мясо кур	0,0%	0,0%	1,0%	0,0%
16	Картофель	0,0%	0,0%	0,0%	0,0%
17	Масло подсолнечное	0,8%	0,8%	0,0%	0,8%
18	Лук	6,7%	6,7%	-6,9%	6,7%
19	Морковь	10,5%	10,5%	-2,1%	10,5%

Контрактация региона  
по состоянию на 10.01.2025 г.:  
(по данным информ-системы АО Казахтелеком)

	Сумма договора, в тенге	Количество договоров
Займ	1 854 184 000	2
Стабфонд	-	-
Форвард	1 440 000 000	1
Всего	3 294 184 000	3

г. Атырау

Индекс цен с начала года  
По 8 января 2025 года (2024 года)

Лук	102,6%	100%
Яйца	102,3%	107,1%
Капуста	101,1%	100%
Морковь	100,6%	112,4%
СЗПТ в целом	100,3%	99,3%
Картофель	100,0%	100,7%
Масло слив.	100,0%	100%
Соль	100,0%	100%
Мясо кур	100,0%	100%
Творог	100,0%	100%
Хлеб	100,0%	100%
Говядина	100,0%	100%
Сахар	100,0%	100%
Рожки	100,0%	100%
Масло подс.	100,0%	82,2%
Рис	100,0%	102,6%
Мука	100,0%	106,6%
Гречка	100,0%	100%

№	Наименование	С начала года	С начала месяца	За неделю с 25 по 31 декабря т.г.	За неделю со 2 по 8 января т.г.
1	Крупа гречневая	0,0%	0,0%	0,0%	0,0%
2	Мука	0,0%	0,0%	-1,9%	0,0%
3	Рис	0,0%	0,0%	-0,4%	0,0%
4	Масло подсолнечное	0,0%	0,0%	0,8%	0,0%
5	Рожки	0,0%	0,0%	0,0%	0,0%
6	Сахар-песок	0,0%	0,0%	-0,5%	0,0%
7	Говядина	0,0%	0,0%	0,0%	0,0%
8	Хлеб	0,0%	0,0%	0,0%	0,0%
9	Творог	0,0%	0,0%	0,0%	0,0%
10	Мясо кур	0,0%	0,0%	0,0%	0,0%
11	Соль	0,0%	0,0%	0,0%	0,0%
12	Масло сливочное	0,0%	0,0%	2,4%	0,0%
13	Картофель	0,0%	0,0%	-1,8%	0,0%
14	Морковь	0,6%	0,6%	0,0%	0,6%
15	Капуста	1,1%	1,1%	-1,1%	1,1%
16	Яйца, I категория	2,3%	2,3%	0,0%	2,3%
17	Лук	2,6%	2,6%	-3,2%	2,6%
18	Кефир	...	...	...	...
19	Молоко	...	...	...	...

Контрактация региона  
по состоянию на 10.01.2025 г.:  
(по данным информ-системы АО Казахтелеком)

	Сумма договора, в тенге	Количество договоров
Займ	1 640 775 000	4
Стабфонд	-	-
Форвард	-	-
Всего	1 640 775 000	4



г. Жезказган

Индекс цен с начала года

По 8 января 2025 года (2024 года)

Картофель	104,9%	100%
Соль	103,9%	100%
Морковь	101,1%	100%
Говядина	100,7%	100%
СЗПТ в целом	100,4%	100%
Масло слив.	100,4%	100%
Хлеб	100,4%	100%
Кефир 2,5%	100,0%	100%
Мясо кур	100,0%	100%
Капуста	100,0%	100%
Творог	100,0%	100%
Яйца	100,0%	100%
Молоко 2,5%	100,0%	100%
Масло подс.	100,0%	100%
Лук	100,0%	98,9%
Рожки	100,0%	100%
Рис	100,0%	100%
Сахар	100,0%	100%
Мука	100,0%	100%
Гречка	100,0%	101,2%

№	Наименование	С начала года	С начала месяца	За неделю с 25 по 31 декабря т.г.	За неделю со 2 по 8 января т.г.
1	Крупа гречневая	0,0%	0,0%	0,0%	0,0%
2	Мука	0,0%	0,0%	0,0%	0,0%
3	Сахар-песок	0,0%	0,0%	0,0%	0,0%
4	Рис	0,0%	0,0%	0,0%	0,0%
5	Рожки	0,0%	0,0%	0,0%	0,0%
6	Лук	0,0%	0,0%	0,0%	0,0%
7	Масло подсолнечное	0,0%	0,0%	0,0%	0,0%
8	Молоко	0,0%	0,0%	0,0%	0,0%
9	Яйца, I категория	0,0%	0,0%	2,0%	0,0%
10	Творог	0,0%	0,0%	0,0%	0,0%
11	Капуста	0,0%	0,0%	0,0%	0,0%
12	Мясо кур	0,0%	0,0%	0,0%	0,0%
13	Кефир	0,0%	0,0%	0,0%	0,0%
14	Хлеб	0,4%	0,4%	0,0%	0,4%
15	Масло сливочное	0,4%	0,4%	1,0%	0,4%
16	Говядина	0,7%	0,7%	2,7%	0,7%
17	Морковь	1,1%	1,1%	0,0%	1,1%
18	Соль	3,9%	3,9%	0,0%	3,9%
19	Картофель	4,9%	4,9%	2,1%	4,9%

Контрактация региона

по состоянию на 10.01.2025 г.:

(по данным информ-системы АО Казахтелеком)

	Сумма договора, в тенге	Количество договоров
Займ	-	-
Стабфонд	84 000 000	1
Форвард	80 000 000	1
Всего	164 000 000	2

г. Караганда

Индекс цен с начала года

По 8 января 2025 года (2024 года)

Масло подс.	103,4%	100%
СЗПТ в целом	100,3%	100%
Лук	100,0%	100%
Картофель	100,0%	100,9%
Соль	100,0%	100%
Хлеб	100,0%	100%
Мясо кур	100,0%	100%
Кефир 2,5%	100,0%	100%
Масло слив.	100,0%	100%
Говядина	100,0%	100%
Молоко 2,5%	100,0%	100%
Яйца	100,0%	100%
Творог	100,0%	100%
Капуста	100,0%	100%
Морковь	100,0%	104,8%
Мука	100,0%	97,8%
Гречка	100,0%	100%
Рожки	99,7%	100%
Сахар	99,5%	100%
Рис	99,3%	100%

№	Наименование	С начала года	С начала месяца	За неделю с 25 по 31 декабря т.г.	За неделю со 2 по 8 января т.г.
1	Рис	-0,7%	-0,7%	-0,2%	-0,7%
2	Сахар-песок	-0,5%	-0,5%	-0,3%	-0,5%
3	Рожки	-0,3%	-0,3%	0,0%	-0,3%
4	Крупа гречневая	0,0%	0,0%	0,0%	0,0%
5	Мука	0,0%	0,0%	0,0%	0,0%
6	Морковь	0,0%	0,0%	0,0%	0,0%
7	Капуста	0,0%	0,0%	0,0%	0,0%
8	Творог	0,0%	0,0%	0,0%	0,0%
9	Яйца, I категория	0,0%	0,0%	0,0%	0,0%
10	Молоко	0,0%	0,0%	0,0%	0,0%
11	Говядина	0,0%	0,0%	0,0%	0,0%
12	Масло сливочное	0,0%	0,0%	0,0%	0,0%
13	Кефир	0,0%	0,0%	0,0%	0,0%
14	Мясо кур	0,0%	0,0%	0,0%	0,0%
15	Хлеб	0,0%	0,0%	0,0%	0,0%
16	Соль	0,0%	0,0%	0,0%	0,0%
17	Картофель	0,0%	0,0%	0,0%	0,0%
18	Лук	0,0%	0,0%	2,6%	0,0%
19	Масло подсолнечное	3,4%	3,4%	0,0%	3,4%

Контрактация региона

по состоянию на 10.01.2025 г.:

(по данным информ-системы АО Казахтелеком)

	Сумма договора, в тенге	Количество договоров
Займ	1 677 908 063	3
Стабфонд	-	-
Форвард	-	-
Всего	1 677 908 063	3

**Индекс цен с начала года**  
По 8 января 2025 года (2024 года)

Картофель	107,3%	100%
Рис	105,3%	100%
Капуста	105,0%	100%
Мясо кур	102,2%	100%
Масло подс.	101,8%	100%
СЗПТ в целом	100,7%	100%
Соль	100,0%	100%
Хлеб	100,0%	100%
Творог	100,0%	100%
Масло слив.	100,0%	100%
Кефир 2,5%	100,0%	100%
Яйца	100,0%	102%
Рожки	100,0%	100%
Мука	100,0%	98,6%
Сахар	100,0%	98,6%
Молоко 2,5%	100,0%	100%
Гречка	100,0%	100%
Лук	99,4%	100%
Говядина	98,9%	100%
Морковь	97,9%	100%

**г. Кокшетау**

№	Наименование	С начала года	С начала месяца	За неделю с 25 по 31 декабря т.г.	За неделю со 2 по 8 января т.г.
1	Морковь	-2,1%	-2,1%	4,4%	-2,1%
2	Говядина	-1,1%	-1,1%	-0,1%	-1,1%
3	Лук	-0,6%	-0,6%	3,1%	-0,6%
4	Крупа гречневая	0,0%	0,0%	1,1%	0,0%
5	Молоко	0,0%	0,0%	0,0%	0,0%
6	Сахар-песок	0,0%	0,0%	-0,8%	0,0%
7	Мука	0,0%	0,0%	-1,5%	0,0%
8	Рожки	0,0%	0,0%	0,0%	0,0%
9	Яйца, I категория	0,0%	0,0%	1,7%	0,0%
10	Кефир	0,0%	0,0%	0,0%	0,0%
11	Масло сливочное	0,0%	0,0%	0,0%	0,0%
12	Творог	0,0%	0,0%	0,0%	0,0%
13	Хлеб	0,0%	0,0%	0,0%	0,0%
14	Соль	0,0%	0,0%	0,0%	0,0%
15	Масло подсолнечное	1,8%	1,8%	0,0%	1,8%
16	Мясо кур	2,2%	2,2%	-1,0%	2,2%
17	Капуста	5,0%	5,0%	3,2%	5,0%
18	Рис	5,3%	5,3%	2,7%	5,3%
19	Картофель	7,3%	7,3%	-10,9%	7,3%

**Контрактация региона**  
**по состоянию на 10.01.2025 г.:**  
(по данным информ-системы АО Казахтелеком)

	Сумма договора, в тенге	Количество договоров
Займ	1 397 500 453	6
Стабфонд	135 744 410	4
Форвард	227 700 002	5
<b>Всего</b>	<b>1 760 944 865</b>	<b>15</b>

Индекс цен с начала года  
По 8 января 2025 года (2024 года)

Лук	103,0%	100%
Морковь	102,2%	100%
Капуста	100,5%	100%
СЗПТ в целом	100,0%	100%
Масло слив.	100,0%	100%
Молоко 2,5%	100,0%	100%
Говядина	100,0%	100%
Кефир 2,5%	100,0%	100%
Рожки	100,0%	100%
Мясо кур	100,0%	100,4%
Сахар	100,0%	100%
Яйца	100,0%	99,8%
Масло подс.	100,0%	100%
Рис	100,0%	100%
Мука	100,0%	100%
Гречка	100,0%	100%
Творог	99,6%	100%
Соль	98,8%	100%
Картофель	97,2%	100%

№	Наименование	С начала года	С начала месяца	За неделю с 25 по 31 декабря т.г.	За неделю со 2 по 8 января т.г.
1	Картофель	-2,8%	-2,8%	4,7%	-2,8%
2	Соль	-1,2%	-1,2%	1,2%	-1,2%
3	Творог	-0,4%	-0,4%	0,0%	-0,4%
4	Крупа гречневая	0,0%	0,0%	-4,8%	0,0%
5	Мука	0,0%	0,0%	0,0%	0,0%
6	Рис	0,0%	0,0%	-3,5%	0,0%
7	Масло подсолнечное	0,0%	0,0%	0,0%	0,0%
8	Сахар-песок	0,0%	0,0%	0,0%	0,0%
9	Яйца, I категория	0,0%	0,0%	0,0%	0,0%
10	Мясо кур	0,0%	0,0%	0,0%	0,0%
11	Рожки	0,0%	0,0%	0,0%	0,0%
12	Кефир	0,0%	0,0%	0,0%	0,0%
13	Говядина	0,0%	0,0%	1,4%	0,0%
14	Молоко	0,0%	0,0%	0,0%	0,0%
15	Масло сливочное	0,0%	0,0%	-0,5%	0,0%
16	Капуста	0,5%	0,5%	4,2%	0,5%
17	Морковь	2,2%	2,2%	-1,1%	2,2%
18	Лук	3,0%	3,0%	-4,3%	3,0%
19	Хлеб	...	...	...	...

Контрактация региона  
по состоянию на 10.01.2025 г.:  
(по данным информ-системы АО Казахтелеком)

	Сумма договора, в тенге	Количество договоров
Займ	4 263 050 000	13
Стабфонд	-	-
Форвард	-	-
Всего	4 263 050 000	13

г. Костанай

Индекс цен с начала года

По 8 января 2025 года (2024 года)

Капуста	103,1%	100%
Картофель	100,6%	100%
СЗПТ в целом	100,1%	100,2%
Лук	100,0%	100%
Кефир 2,5%	100,0%	103,9%
Творог	100,0%	100%
Хлеб	100,0%	100%
Мясо кур	100,0%	100%
Молоко 2,5%	100,0%	100%
Говядина	100,0%	100%
Соль	100,0%	100%
Масло слив.	100,0%	101,6%
Рожки	100,0%	100%
Яйца	100,0%	101,2%
Рис	100,0%	100%
Сахар	100,0%	98,7%
Масло подс.	100,0%	100%
Мука	100,0%	100%
Морковь	100,0%	100%
Гречка	100,0%	100%

№	Наименование	С начала года	С начала месяца	За неделю с 25 по 31 декабря т.г.	За неделю со 2 по 8 января т.г.
1	Крупа гречневая	0,0%	0,0%	0,0%	0,0%
2	Морковь	0,0%	0,0%	0,0%	0,0%
3	Мука	0,0%	0,0%	0,0%	0,0%
4	Масло подсолнечное	0,0%	0,0%	0,0%	0,0%
5	Сахар-песок	0,0%	0,0%	0,0%	0,0%
6	Рис	0,0%	0,0%	0,0%	0,0%
7	Яйца, I категория	0,0%	0,0%	1,0%	0,0%
8	Рожки	0,0%	0,0%	0,0%	0,0%
9	Масло сливочное	0,0%	0,0%	0,0%	0,0%
10	Соль	0,0%	0,0%	0,0%	0,0%
11	Говядина	0,0%	0,0%	0,0%	0,0%
12	Молоко	0,0%	0,0%	0,0%	0,0%
13	Мясо кур	0,0%	0,0%	1,9%	0,0%
14	Хлеб	0,0%	0,0%	0,0%	0,0%
15	Творог	0,0%	0,0%	0,0%	0,0%
16	Кефир	0,0%	0,0%	0,0%	0,0%
17	Лук	0,0%	0,0%	0,0%	0,0%
18	Картофель	0,6%	0,6%	0,0%	0,6%
19	Капуста	3,1%	3,1%	0,0%	3,1%

Контрактация региона

по состоянию на 10.01.2025 г.:

(по данным информ-системы АО Казахтелеком)

	Сумма договора, в тенге	Количество договоров
Займ	980 164 996	6
Стабфонд	724 600 000	3
Форвард	1 175 679 690	6
Всего	2 880 444 686	15

г. Кызылорда

Индекс цен с начала года  
По 8 января 2025 года (2024 года)

Картофель	101,1%	100%
Гречка	101,1%	97,8%
Яйца	101,0%	101,1%
Масло подс.	100,8%	100%
Масло слив.	100,7%	100%
Капуста	100,7%	100%
СЗПТ в целом	100,3%	100,1%
Рис	100,3%	100%
Творог	100,1%	100%
Лук	100,0%	100%
Мясо кур	100,0%	100%
Соль	100,0%	100%
Морковь	100,0%	100%
Хлеб	100,0%	101,5%
Говядина	100,0%	100%
Рожки	100,0%	100%
Сахар	100,0%	98,7%
Мука	100,0%	100%

№	Наименование	С начала года	С начала месяца	За неделю с 25 по 31 декабря т.г.	За неделю со 2 по 8 января т.г.
1	Мука	0,0%	0,0%	0,0%	0,0%
2	Сахар-песок	0,0%	0,0%	-1,4%	0,0%
3	Рожки	0,0%	0,0%	0,0%	0,0%
4	Говядина	0,0%	0,0%	0,0%	0,0%
5	Хлеб	0,0%	0,0%	0,0%	0,0%
6	Морковь	0,0%	0,0%	0,6%	0,0%
7	Соль	0,0%	0,0%	0,0%	0,0%
8	Мясо кур	0,0%	0,0%	0,2%	0,0%
9	Лук	0,0%	0,0%	1,7%	0,0%
10	Творог	0,1%	0,1%	0,0%	0,1%
11	Рис	0,3%	0,3%	-0,3%	0,3%
12	Капуста	0,7%	0,7%	0,7%	0,7%
13	Масло сливочное	0,7%	0,7%	1,2%	0,7%
14	Масло подсолнечное	0,8%	0,8%	1,4%	0,8%
15	Яйца, I категория	1,0%	1,0%	0,4%	1,0%
16	Крупа гречневая	1,1%	1,1%	0,0%	1,1%
17	Картофель	1,1%	1,1%	0,5%	1,1%
18	Кефир	...	...	...	...
19	Молоко	...	...	...	...

Контрактация региона  
по состоянию на 10.01.2025 г.:  
(по данным информ-системы АО Казахтелеком)

	Сумма договора, в тенге	Количество договоров
Займ	-	-
Стабфонд	-	-
Форвард	-	-
Всего	-	-

г. Павлодар

Индекс цен с начала года  
По 8 января 2025 года (2024 года)

Капуста	102,3%	100%
Масло подс.	101,5%	100%
Яйца	100,8%	103,1%
СЗПТ в целом	100,2%	100,2%
Мясо кур	100,1%	100%
Картофель	100,0%	100%
Соль	100,0%	100%
Масло слив.	100,0%	100%
Творог	100,0%	100,6%
Лук	100,0%	100%
Хлеб	100,0%	100%
Молоко 2,5%	100,0%	100%
Кефир 2,5%	100,0%	100%
Говядина	100,0%	100%
Рожки	100,0%	100%
Сахар	100,0%	98,3%
Мука	100,0%	100%
Рис	100,0%	100%
Гречка	100,0%	100%
Морковь	96,0%	100%

№	Наименование	С начала года	С начала месяца	За неделю с 25 по 31 декабря т.г.	За неделю со 2 по 8 января т.г.
1	Морковь	-4,0%	-4,0%	-1,0%	-4,0%
2	Крупа гречневая	0,0%	0,0%	0,0%	0,0%
3	Рис	0,0%	0,0%	0,0%	0,0%
4	Мука	0,0%	0,0%	-2,4%	0,0%
5	Сахар-песок	0,0%	0,0%	0,0%	0,0%
6	Рожки	0,0%	0,0%	0,0%	0,0%
7	Говядина	0,0%	0,0%	0,0%	0,0%
8	Кефир	0,0%	0,0%	0,0%	0,0%
9	Молоко	0,0%	0,0%	0,0%	0,0%
10	Хлеб	0,0%	0,0%	0,0%	0,0%
11	Лук	0,0%	0,0%	-1,7%	0,0%
12	Творог	0,0%	0,0%	0,0%	0,0%
13	Масло сливочное	0,0%	0,0%	0,0%	0,0%
14	Соль	0,0%	0,0%	0,0%	0,0%
15	Картофель	0,0%	0,0%	0,0%	0,0%
16	Мясо кур	0,1%	0,1%	0,1%	0,1%
17	Яйца, I категория	0,8%	0,8%	0,0%	0,8%
18	Масло подсолнечное	1,5%	1,5%	0,0%	1,5%
19	Капуста	2,3%	2,3%	3,9%	2,3%

Контрактация региона  
по состоянию на 10.01.2025 г.:  
(по данным информ-системы АО Казахтелеком)

	Сумма договора, в тенге	Количество договоров
Займ	-	-
Стабфонд	683 194 000	8
Форвард	798 768 101	6
Всего	1 481 962 102	14



## Индекс цен с начала года

По 8 января 2025 года (2024 года)

Капуста	102,4%	100%
Яйца	100,6%	100,4%
СЗПТ в целом	100,0%	100%
Лук	100,0%	100%
Масло подс.	100,0%	100%
Соль	100,0%	100%
Масло слив.	100,0%	100%
Рис	100,0%	100%
Мясо кур	100,0%	100%
Творог	100,0%	100%
Хлеб	100,0%	100%
Мука	100,0%	100%
Говядина	100,0%	100%
Рожки	100,0%	100%
Сахар	100,0%	100%
Морковь	100,0%	100%
Гречка	100,0%	100%
Картофель	96,8%	100%

## г. Петропавловск

№	Наименование	С начала года	С начала месяца	За неделю с 25 по 31 декабря т.г.	За неделю со 2 по 8 января т.г.
1	Картофель	-3,2%	-3,2%	0,0%	-3,2%
2	Крупа гречневая	0,0%	0,0%	0,0%	0,0%
3	Морковь	0,0%	0,0%	0,8%	0,0%
4	Сахар-песок	0,0%	0,0%	-1,7%	0,0%
5	Рожки	0,0%	0,0%	0,0%	0,0%
6	Говядина	0,0%	0,0%	0,0%	0,0%
7	Мука	0,0%	0,0%	0,0%	0,0%
8	Хлеб	0,0%	0,0%	0,0%	0,0%
9	Творог	0,0%	0,0%	0,0%	0,0%
10	Мясо кур	0,0%	0,0%	2,1%	0,0%
11	Рис	0,0%	0,0%	-0,8%	0,0%
12	Масло сливочное	0,0%	0,0%	0,0%	0,0%
13	Соль	0,0%	0,0%	1,6%	0,0%
14	Масло подсолнечное	0,0%	0,0%	0,0%	0,0%
15	Лук	0,0%	0,0%	-4,7%	0,0%
16	Яйца, I категория	0,6%	0,6%	2,6%	0,6%
17	Капуста	2,4%	2,4%	0,0%	2,4%
18	Кефир	...	...	...	...
19	Молоко	...	...	...	...

### Контрактация региона

по состоянию на 10.01.2025 г.:

(по данным информ-системы АО Казахтелеком)

	Сумма договора, в тенге	Количество договоров
Займ	230 157 900	3
Стабфонд	1 378 883 662	8
Форвард	266 407 005	3
<b>Всего</b>	<b>1 875 448 567</b>	<b>14</b>

г. Семей

Индекс цен с начала года  
По 8 января 2025 года (2024 года)

Кефир 2,5%	101,9%	100%
Говядина	100,8%	100%
СЗПТ в целом	100,2%	100,1%
Картофель	100,0%	100%
Лук	100,0%	100%
Соль	100,0%	100%
Рожки	100,0%	100%
Масло подс.	100,0%	100%
Морковь	100,0%	100%
Капуста	100,0%	100%
Рис	100,0%	100%
Яйца	100,0%	101,5%
Хлеб	100,0%	100%
Масло слив.	100,0%	100%
Творог	100,0%	100%
Молоко 2,5%	100,0%	100%
Сахар	100,0%	99,8%
Мясо кур	100,0%	100%
Гречка	100,0%	100%
Мука	99,0%	100%

№	Наименование	С начала года	С начала месяца	За неделю с 25 по 31 декабря т.г.	За неделю со 2 по 8 января т.г.
1	Мука	-1,0%	-1,0%	0,0%	-1,0%
2	Крупа гречневая	0,0%	0,0%	0,0%	0,0%
3	Мясо кур	0,0%	0,0%	0,0%	0,0%
4	Сахар-песок	0,0%	0,0%	0,0%	0,0%
5	Молоко	0,0%	0,0%	0,0%	0,0%
6	Творог	0,0%	0,0%	0,0%	0,0%
7	Масло сливочное	0,0%	0,0%	0,0%	0,0%
8	Хлеб	0,0%	0,0%	0,0%	0,0%
9	Яйца, I категория	0,0%	0,0%	2,9%	0,0%
10	Рис	0,0%	0,0%	-1,0%	0,0%
11	Капуста	0,0%	0,0%	2,7%	0,0%
12	Морковь	0,0%	0,0%	0,0%	0,0%
13	Масло подсолнечное	0,0%	0,0%	0,0%	0,0%
14	Рожки	0,0%	0,0%	0,0%	0,0%
15	Соль	0,0%	0,0%	0,0%	0,0%
16	Лук	0,0%	0,0%	0,0%	0,0%
17	Картофель	0,0%	0,0%	0,0%	0,0%
18	Говядина	0,8%	0,8%	0,0%	0,8%
19	Кефир	1,9%	1,9%	0,0%	1,9%

Контрактация региона  
по состоянию на 10.01.2025 г.:  
(по данным информ-системы АО Казахтелеком)

	Сумма договора, в тенге	Количество договоров
Займ	13 500 000	1
Стабфонд	-	-
Форвард	304 500 001	2
Всего	318 000 000	3

г. Талдықорган

Индекс цен с начала года  
По 8 января 2025 года (2024 года)

Масло подс.	102,9%	100%
Кефир 2,5%	101,4%	100%
Молоко 2,5%	100,9%	100%
Лук	100,8%	101%
СЗПТ в целом	100,1%	100%
Картофель	100,0%	97%
Масло слив.	100,0%	100%
Мясо кур	100,0%	100%
Капуста	100,0%	99,4%
Мука	100,0%	100%
Соль	100,0%	100%
Говядина	100,0%	100%
Хлеб	100,0%	100%
Творог	100,0%	104,1%
Яйца	100,0%	100%
Рожки	100,0%	100%
Морковь	100,0%	100%
Гречка	100,0%	100%
Сахар	99,3%	100%
Рис	98,7%	100%

№	Наименование	С начала года	С начала месяца	За неделю с 25 по 31 декабря т.г.	За неделю со 2 по 8 января т.г.
1	Рис	-1,3%	-1,3%	-0,2%	-1,3%
2	Сахар-песок	-0,7%	-0,7%	0,0%	-0,7%
3	Крупа гречневая	0,0%	0,0%	0,0%	0,0%
4	Морковь	0,0%	0,0%	0,6%	0,0%
5	Рожки	0,0%	0,0%	0,0%	0,0%
6	Яйца, I категория	0,0%	0,0%	0,9%	0,0%
7	Творог	0,0%	0,0%	0,0%	0,0%
8	Хлеб	0,0%	0,0%	0,0%	0,0%
9	Говядина	0,0%	0,0%	0,0%	0,0%
10	Соль	0,0%	0,0%	0,0%	0,0%
11	Мука	0,0%	0,0%	0,0%	0,0%
12	Капуста	0,0%	0,0%	2,2%	0,0%
13	Мясо кур	0,0%	0,0%	0,0%	0,0%
14	Масло сливочное	0,0%	0,0%	0,0%	0,0%
15	Картофель	0,0%	0,0%	0,0%	0,0%
16	Лук	0,8%	0,8%	0,0%	0,8%
17	Молоко	0,9%	0,9%	0,0%	0,9%
18	Кефир	1,4%	1,4%	0,0%	1,4%
19	Масло подсолнечное	2,9%	2,9%	0,0%	2,9%

Контрактация региона

по состоянию на 10.01.2025 г.:

(по данным информ-системы АО Казахтелеком)

	Сумма договора, в тенге	Количество договоров
Займ	5 531 797 500	8
Стабфонд	235 850 000	1
Форвард	-	-
Всего	5 767 647 500	9

г. Тараз

Индекс цен с начала года

По 8 января 2025 года (2024 года)

Мясо кур	103,3%	100,5%
Капуста	102,1%	100%
Яйца	101,4%	102,1%
Масло подс.	101,2%	100%
Картофель	101,1%	100%
СЗПТ в целом	100,3%	100,2%
Хлеб	100,0%	100%
Соль	100,0%	100%
Кефир 2,5%	100,0%	100%
Творог	100,0%	100%
Масло слив.	100,0%	100%
Говядина	100,0%	100%
Рожки	100,0%	100%
Рис	100,0%	100%
Сахар	100,0%	100%
Мука	100,0%	100%
Гречка	100,0%	100%
Морковь	99,3%	100%
Лук	99,0%	100%

№	Наименование	С начала года	С начала месяца	За неделю с 25 по 31 декабря т.г.	За неделю со 2 по 8 января т.г.
1	Лук	-1,0%	-1,0%	2,0%	-1,0%
2	Морковь	-0,7%	-0,7%	0,0%	-0,7%
3	Крупа гречневая	0,0%	0,0%	-3,6%	0,0%
4	Мука	0,0%	0,0%	-2,9%	0,0%
5	Сахар-песок	0,0%	0,0%	-1,1%	0,0%
6	Рис	0,0%	0,0%	-1,6%	0,0%
7	Рожки	0,0%	0,0%	0,0%	0,0%
8	Говядина	0,0%	0,0%	0,0%	0,0%
9	Масло сливочное	0,0%	0,0%	1,1%	0,0%
10	Творог	0,0%	0,0%	0,0%	0,0%
11	Кефир	0,0%	0,0%	0,0%	0,0%
12	Соль	0,0%	0,0%	0,0%	0,0%
13	Хлеб	0,0%	0,0%	0,0%	0,0%
14	Картофель	1,1%	1,1%	3,3%	1,1%
15	Масло подсолнечное	1,2%	1,2%	1,2%	1,2%
16	Яйца, I категория	1,4%	1,4%	3,1%	1,4%
17	Капуста	2,1%	2,1%	2,1%	2,1%
18	Мясо кур	3,3%	3,3%	0,7%	3,3%
19	Молоко	...	...	...	...

Контрактация региона

по состоянию на 10.01.2025 г.:

(по данным информ-системы АО Казахтелеком)

	Сумма договора, в тенге	Количество договоров
Займ	-	-
Стабфонд	-	-
Форвард	-	-
Всего	-	-

г. Туркестан

Индекс цен с начала года  
По 8 января 2025 года (2024 года)

Масло подс.	100,9%	100%
Яйца	100,4%	101,6%
СЗПТ в целом	100,1%	99,9%
Мука	100,0%	...
Картофель	100,0%	100%
Мясо кур	100,0%	101,4%
Лук	100,0%	98,1%
Соль	100,0%	100%
Хлеб	100,0%	...
Рожки	100,0%	...
Масло слив.	100,0%	121,9%
Говядина	100,0%	121,4%
Творог	100,0%	126,1%
Рис	100,0%	100,8%
Сахар	100,0%	98,1%
Морковь	100,0%	100%
Капуста	100,0%	115,7%
Гречка	100,0%	96,4%

№	Наименование	С начала года	С начала месяца	За неделю с 25 по 31 декабря т.г.	За неделю со 2 по 8 января т.г.
1	Крупа гречневая	0,0%	0,0%	-0,4%	0,0%
2	Капуста	0,0%	0,0%	1,9%	0,0%
3	Морковь	0,0%	0,0%	2,1%	0,0%
4	Сахар-песок	0,0%	0,0%	0,0%	0,0%
5	Рис	0,0%	0,0%	0,0%	0,0%
6	Творог	0,0%	0,0%	0,3%	0,0%
7	Говядина	0,0%	0,0%	0,0%	0,0%
8	Масло сливочное	0,0%	0,0%	0,0%	0,0%
9	Рожки	0,0%	0,0%	0,0%	0,0%
10	Хлеб	0,0%	0,0%	0,0%	0,0%
11	Соль	0,0%	0,0%	0,0%	0,0%
12	Лук	0,0%	0,0%	0,9%	0,0%
13	Мясо кур	0,0%	0,0%	0,0%	0,0%
14	Картофель	0,0%	0,0%	1,2%	0,0%
15	Мука	0,0%	0,0%	0,0%	0,0%
16	Яйца, I категория	0,4%	0,4%	0,0%	0,4%
17	Масло подсолнечное	0,9%	0,9%	0,0%	0,9%
18	Молоко	...	...	0,0%	...
19	Кефир	...	...	0,0%	...

Контрактация региона  
по состоянию на 10.01.2025 г.:  
(по данным информ-системы АО Казахтелеком)

	Сумма договора, в тенге	Количество договоров
Займ	-	-
Стабфонд	-	-
Форвард	1 101 125 000	4
Всего	1 101 125 000	4

Индекс цен с начала года  
По 8 января 2025 года (2024 года)

Картофель	106,5%	100%
Творог	100,6%	100%
СЗПТ в целом	100,4%	100,1%
Масло подс.	100,3%	100%
Масло слив.	100,0%	102,4%
Лук	100,0%	95,6%
Мясо кур	100,0%	100%
Яйца	100,0%	102,3%
Кефир 2,5%	100,0%	100%
Сахар	100,0%	100%
Рожки	100,0%	100%
Говядина	100,0%	100%
Хлеб	100,0%	100%
Капуста	100,0%	96,6%
Рис	100,0%	102%
Морковь	100,0%	96%
Гречка	99,0%	94%
Соль	98,4%	100%

№	Наименование	С начала года	С начала месяца	За неделю с 25 по 31 декабря т.г.	За неделю со 2 по 8 января т.г.
1	Соль	-1,6%	-1,6%	0,0%	-1,6%
2	Крупа гречневая	-1,0%	-1,0%	0,0%	-1,0%
3	Морковь	0,0%	0,0%	-0,7%	0,0%
4	Рис	0,0%	0,0%	0,0%	0,0%
5	Капуста	0,0%	0,0%	0,0%	0,0%
6	Хлеб	0,0%	0,0%	0,0%	0,0%
7	Говядина	0,0%	0,0%	0,0%	0,0%
8	Рожки	0,0%	0,0%	0,0%	0,0%
9	Сахар-песок	0,0%	0,0%	-0,6%	0,0%
10	Кефир	0,0%	0,0%	0,0%	0,0%
11	Яйца, I категория	0,0%	0,0%	0,0%	0,0%
12	Мясо кур	0,0%	0,0%	3,9%	0,0%
13	Лук	0,0%	0,0%	0,0%	0,0%
14	Масло сливочное	0,0%	0,0%	0,0%	0,0%
15	Масло подсолнечное	0,3%	0,3%	0,0%	0,3%
16	Творог	0,6%	0,6%	0,0%	0,6%
17	Картофель	6,5%	6,5%	-0,7%	6,5%
18	Мука	...	...	...	...
19	Молоко	...	...	...	...

Контрактация региона  
по состоянию на 10.01.2025 г.:  
(по данным информ-системы АО Казахтелеком)

	Сумма договора, в тенге	Количество договоров
Займ	2 068 401 031	6
Стабфонд	47 000 000	1
Форвард	731 480 020	5
Всего	2 846 881 051	12

г. Усть-Каменогорск

Индекс цен с начала года

По 8 января 2025 года (2024 года)

Масло подс.	102,1%	100%
Лук	102,0%	100%
Капуста	101,7%	100%
Творог	101,0%	100%
СЗПТ в целом	100,3%	100,2%
Картофель	100,0%	100%
Масло слив.	100,0%	100%
Мясо кур	100,0%	100%
Соль	100,0%	100%
Рожки	100,0%	100%
Кефир 2,5%	100,0%	100%
Морковь	100,0%	100%
Молоко 2,5%	100,0%	100%
Говядина	100,0%	100%
Хлеб	100,0%	100%
Мука	100,0%	100%
Сахар	100,0%	99,3%
Яйца	100,0%	102%
Рис	100,0%	100,8%
Гречка	100,0%	100%

№	Наименование	С начала года	С начала месяца	За неделю с 25 по 31 декабря т.г.	За неделю со 2 по 8 января т.г.
1	Крупа гречневая	0,0%	0,0%	0,0%	0,0%
2	Рис	0,0%	0,0%	0,0%	0,0%
3	Яйца, I категория	0,0%	0,0%	0,0%	0,0%
4	Сахар-песок	0,0%	0,0%	0,0%	0,0%
5	Мука	0,0%	0,0%	0,0%	0,0%
6	Хлеб	0,0%	0,0%	0,0%	0,0%
7	Говядина	0,0%	0,0%	0,0%	0,0%
8	Молоко	0,0%	0,0%	0,0%	0,0%
9	Морковь	0,0%	0,0%	0,0%	0,0%
10	Кефир	0,0%	0,0%	0,0%	0,0%
11	Рожки	0,0%	0,0%	0,0%	0,0%
12	Соль	0,0%	0,0%	0,0%	0,0%
13	Мясо кур	0,0%	0,0%	0,0%	0,0%
14	Масло сливочное	0,0%	0,0%	0,0%	0,0%
15	Картофель	0,0%	0,0%	0,5%	0,0%
16	Творог	1,0%	1,0%	0,0%	1,0%
17	Капуста	1,7%	1,7%	1,7%	1,7%
18	Лук	2,0%	2,0%	3,4%	2,0%
19	Масло подсолнечное	2,1%	2,1%	0,7%	2,1%

Контрактация региона

по состоянию на 10.01.2025 г.:

(по данным информ-системы АО Казахтелеком)

	Сумма договора, в тенге	Количество договоров
Займ	1 154 000 000	1
Стабфонд	-	-
Форвард	-	-
Всего	1 154 000 000	1



## ВЫВОДЫ

- ❑ Инфляция за январь-декабрь 2024 года составила +8,6%, в том числе на продовольственные товары +5,5%.
- ❑ 0,2% составил рост цен на СЗПТ за 2025 года. При этом за аналогичные периоды последних пяти лет (2021 год – 0,9%, 2022 год – 0,2%, 2023 год – 0,7%, 2024 год – 0,1%) средний рост составляет 0,4%.
- ❑ За последнюю неделю наблюдается рост цен на 0,2%. Отдельно по товарам значительный рост зафиксирован по капусте – на 2,1%, маслу подсолн. – на 1,1%, картофелю – на 0,8%, моркови – на 0,5%, кефиру – на 0,4% и луку – на 0,3%.
- ❑ За последнюю неделю снижение цен наблюдается по рожкам – на 0,2%, сахару и соли – на 0,1%.
- ❑ В разрезе регионов наибольший рост за неделю зафиксирован в Акмолинской области – на 0,7%, ЗКО, Улытауской и Актюбинской областях – на 0,4%, ВКО, Жамбылской, Кызылординской, Карагандинской и Атырауской областях и г. Шымкент – на 0,3%.
- ❑ За последнюю неделю снижение не зафиксировано ни в одном из регионов.
  
- ❑ Ситуация в России:
  - ❑ В России за период с 17 по 23 декабря 2024 года в сегменте продовольственных товаров индекс цен снизились до 0,76%.
  - ❑ За последнюю неделю цены изменились на яйца куриные +1,7%, мясо кур +1,0%, масло подсолнечное +0,9%, масло сливочное и вермишель +0,6%, сахар-песок, муку и хлеб пшеничные и макаронные изделия +0,4%, соль поваренную +0,2%, крупу гречневую и рис +0,1%.
  - ❑ Изменение цен на плодоовощную продукцию составило +2,6%, в том числе на капусту белокочанную +1,7%, картофель +0,9%, лук репчатый +0,8% и морковь +0,7%.