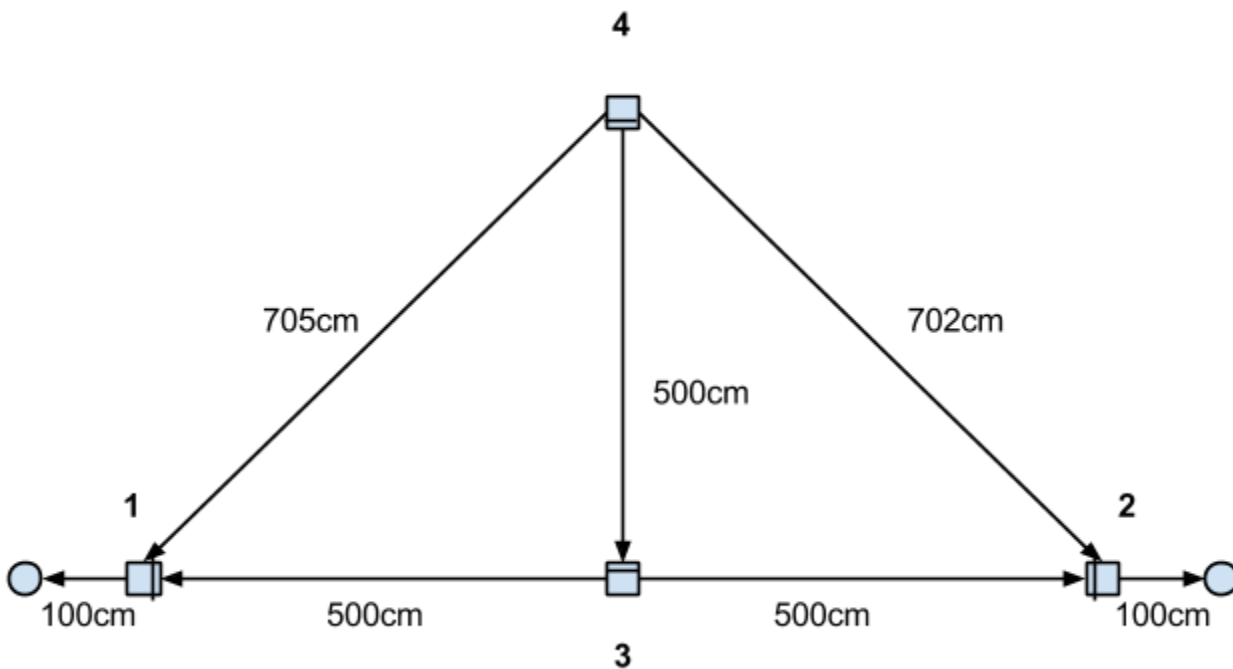


Mérési elrendezés

Fix mote-ok elrendezése:

(vonal jelentése a négyzetben: antennairány)



Magasság: 116cm

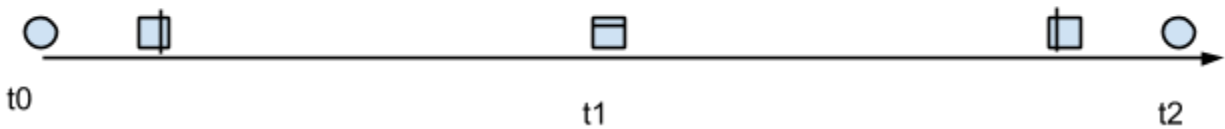
Mobil mote-ok elrendezése:



A magasságuk kb azonos volt a fix mote-okkal minden mérésben.

A mobil mote-ok mindig 5-össel előre haladtak. Az időbélyegek mindig azt az időpillanatot jelentik, amikor az 5-ös mote elért a jelölt pontba (hacsak nincs más jelölve). Az időbélyegek másodpercben értendők. A tv jelölésű időbélyegek pozíciója sose fix, csak a mérés végét jelzik.

Mérés 1

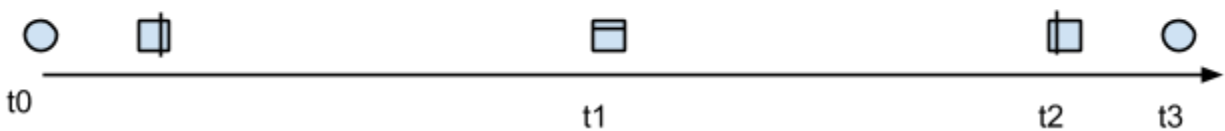


t_0 : 0.00

t_1 : 8.54

t_2 : 18.98 (8-as mote ért pozícióba)

Mérés 2



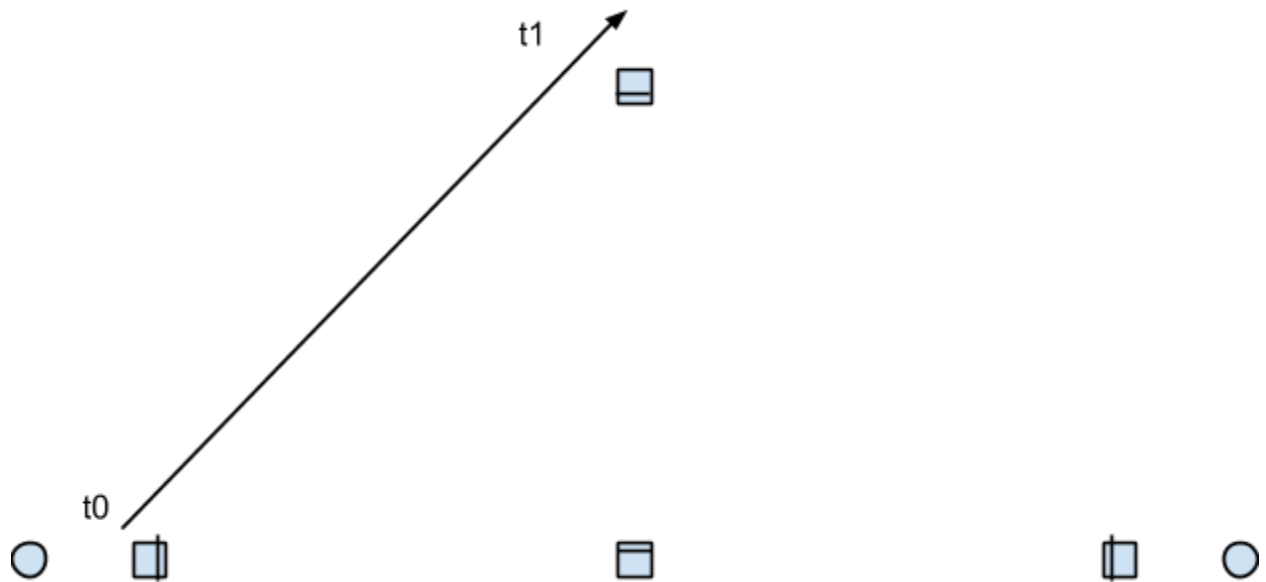
t_0 : 0.00

t_1 : 6.05

t_2 : 10.82

t_3 : 13.31 (8-as mote ért pozícióba)

Mérés 3

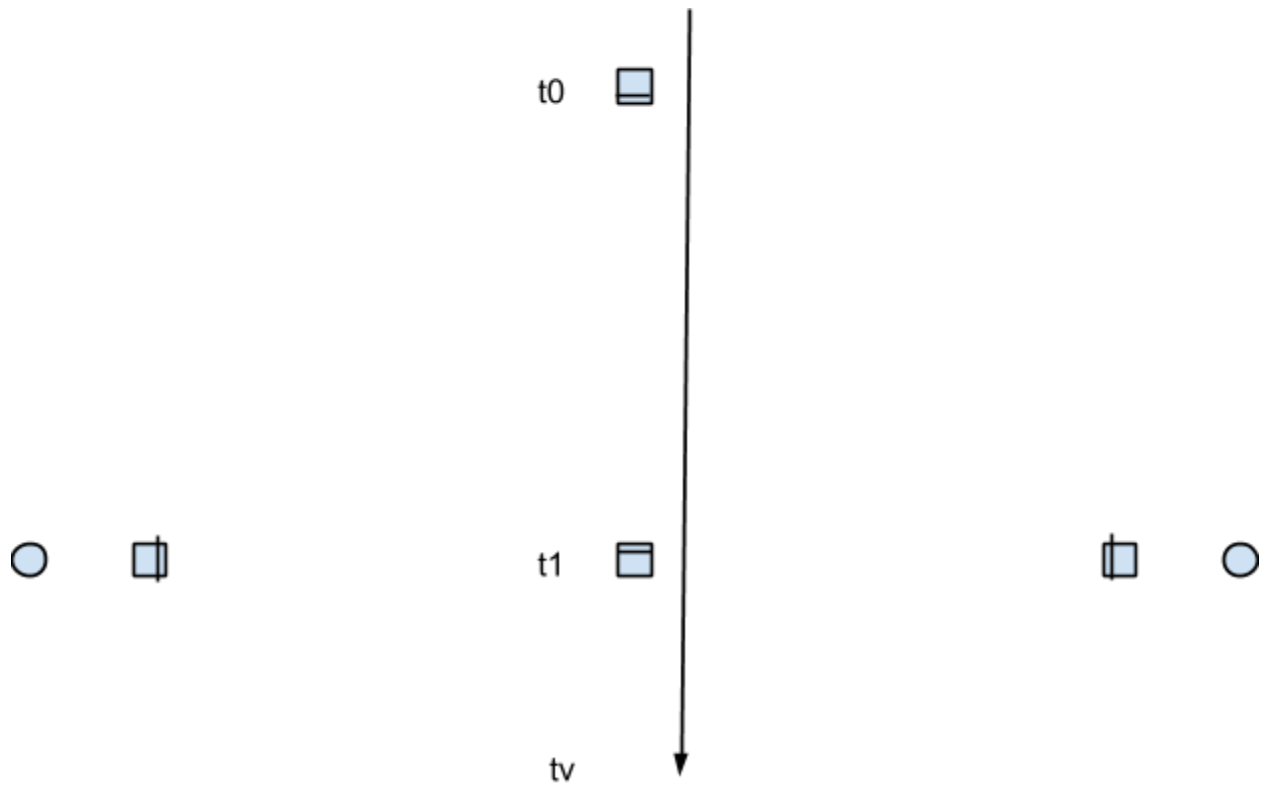


t_0 : 0.00

t_1 : 9.65

t_1' : 12.00 (8-as mote ért pozícióba)

Mérés 4



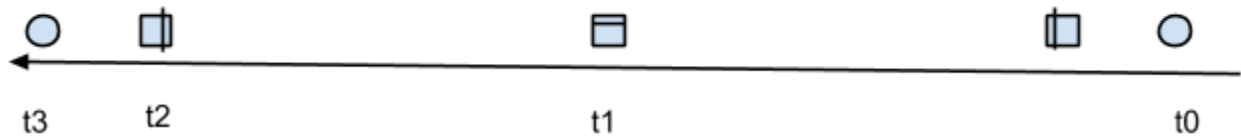
t_0 : 1.61

t_1 : 6.70

t_1' : 8.09 (8-as mote)

t_v : 12.32

Mérés 5




t_0 : 0.00

t_1 : 7.83

t_2 : 13.42

t_3' : 15.99 (8-as mote)

Mérés 6



t_0

t_1

t_2

t_v

t_0 : 4.65

t_1 : 10.58

t_2 : 15.49

t_v : 21.3

Mérés 7



tv



t2



t1



t0

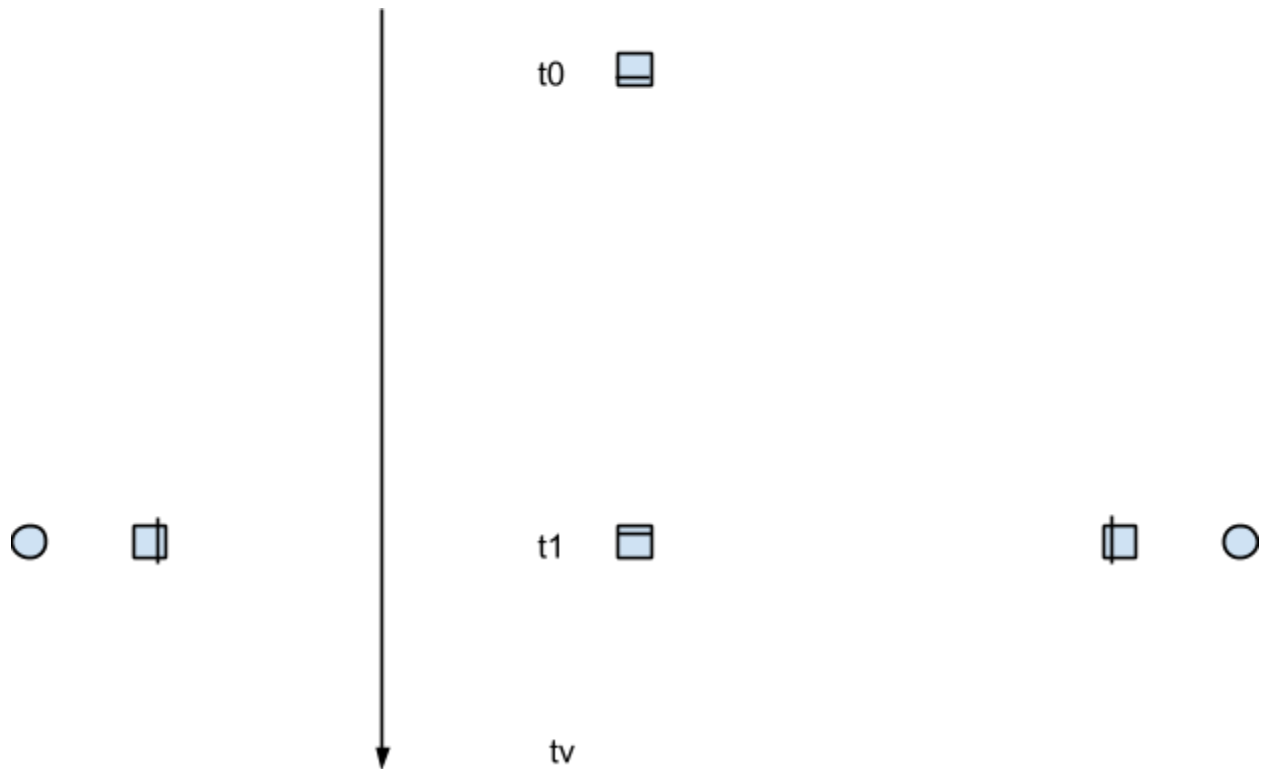
t0: 6.57

t1: 12.13

t2: 17.67

tv: 23.21

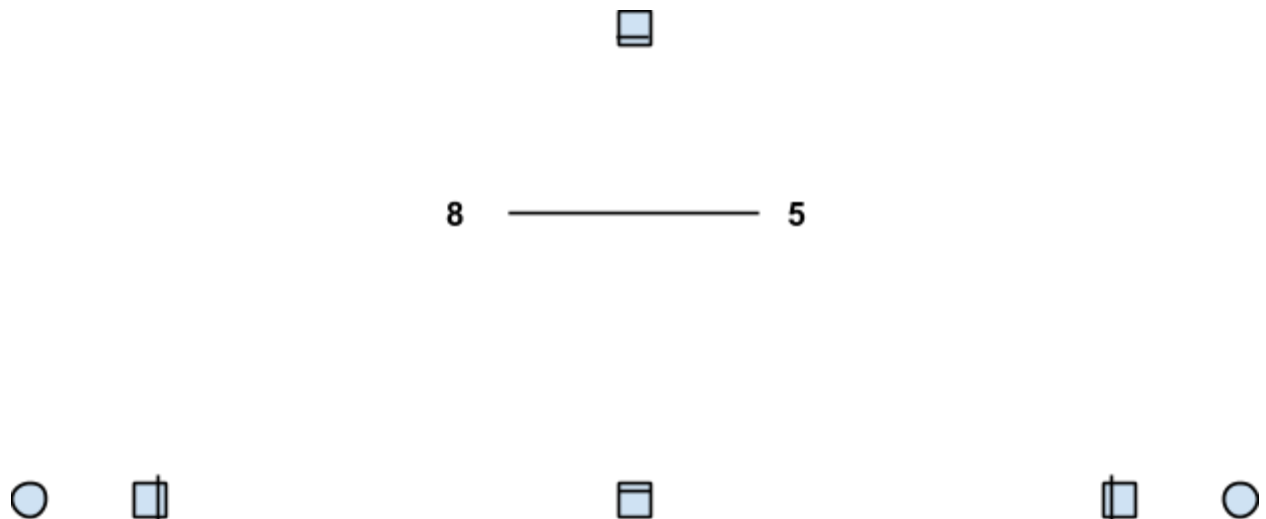
Mérés 8



t_0 : 5.31
 t_1 : 11.26
 t_v : 18.40

Mérés 9 - 36


Ezekben a mérésekben nem volt mozgás, a mozgatható mote-ok kb az adott pozícióban voltak:



A mote-ok a mérések között néhány cm-rel voltak elmozgatva. Az alábbi táblázat **oszlopaiban** jelzett távolság a fenti rajzhoz képest **balra** tolást jelenti, **soraiban** jelzett távolság a fenti rajzhoz képest **felfele** tolást jelent. A cellákban a mérések sorszáma található

	0 cm	1 cm	2 cm	3 cm	4 cm	5 cm	6 cm	7 cm	8 cm	9 cm	10 cm	11 cm	12 cm	13 cm
0 cm	9	10	11	12	13	14	15	16	17	18	19	20	21	22
1 cm	23	24	25	26	27	28	29	30	31	32	33	34	35	36

Mérés 37



t0

t1




t0: 26.44

t1: 37.04

tv: 56.71

Mérés 38

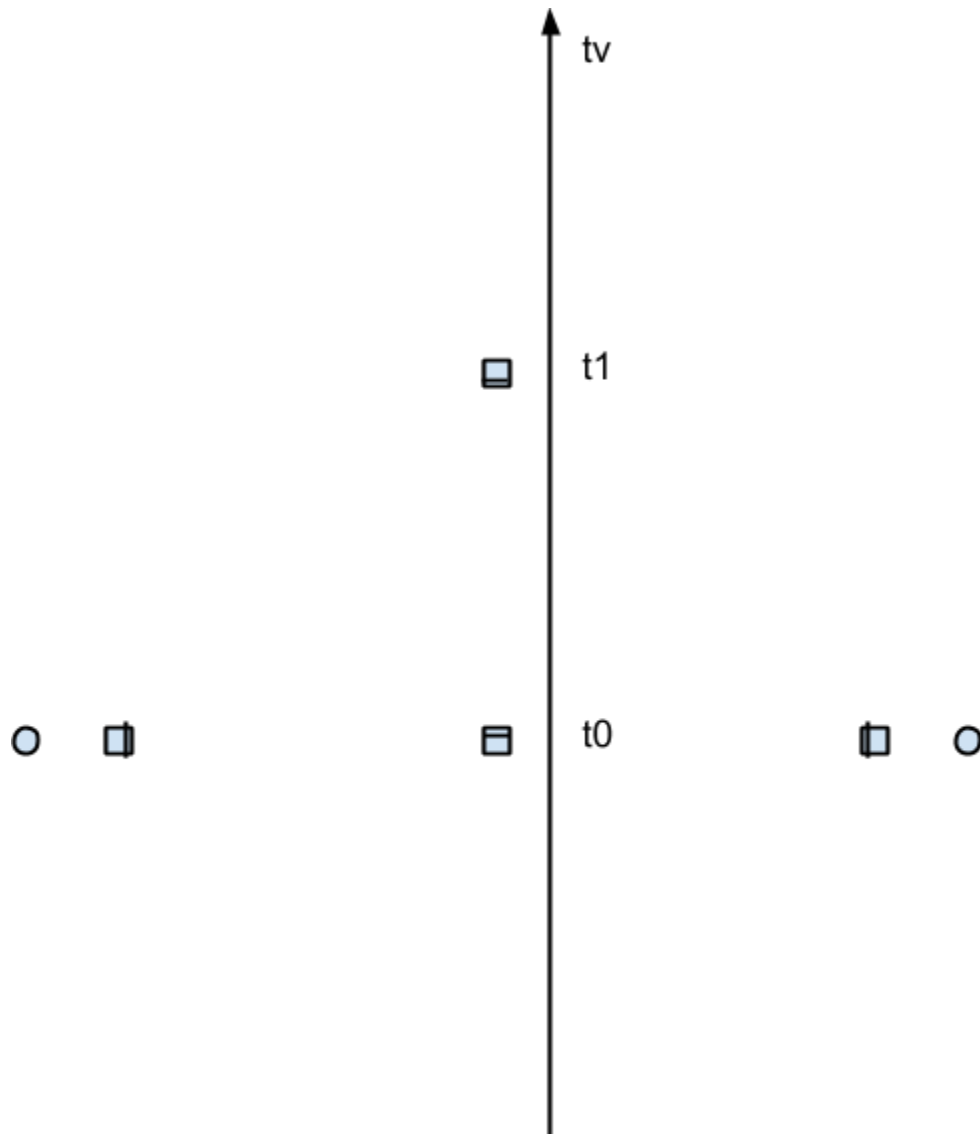


t_0 : 15.91

t_1 : 21.49

tv : 35.23

Mérés 39



t_0 : 19.10

t_1 : 24.04

t_v : 41.28