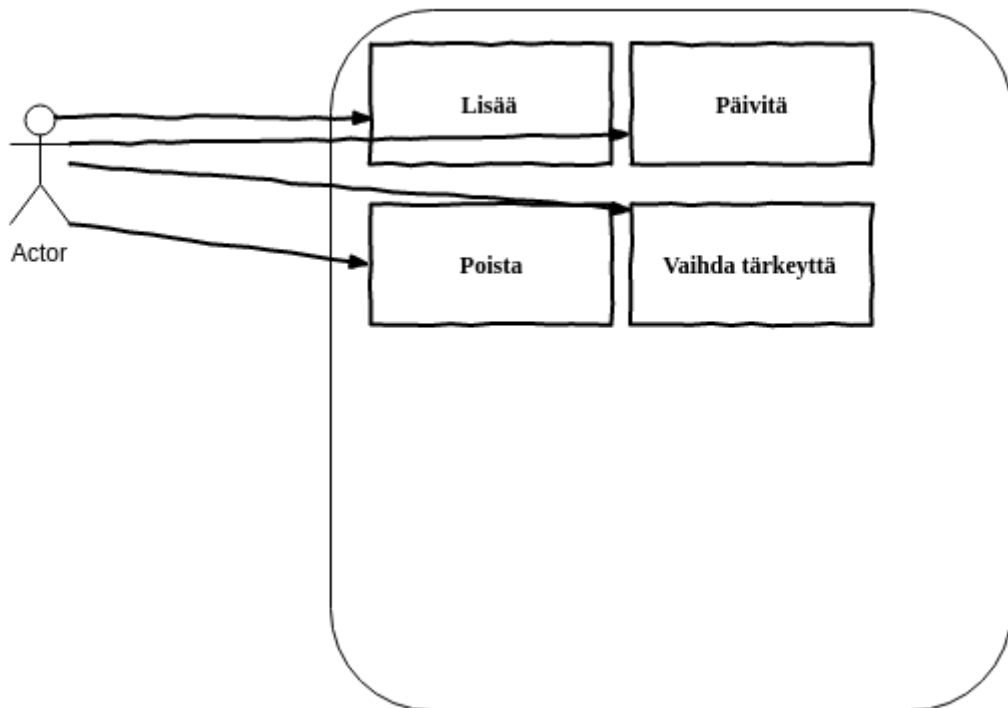


Dokumentaatio

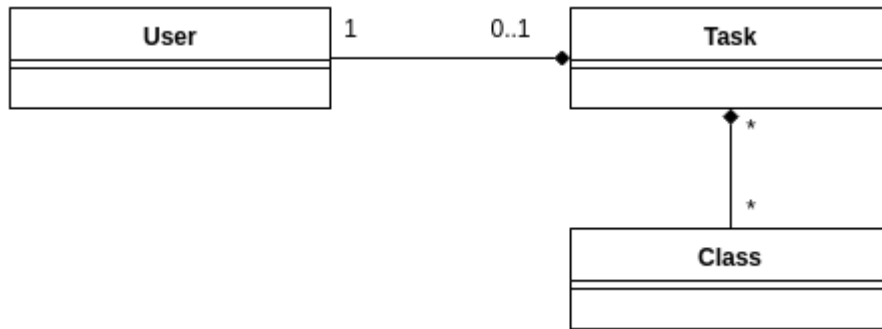
Johdanto

Muistilistan tarkoitus on pitää tärkeitä asioita mielessä. Tarkoituksena tehdä erilaisille asioille tärkeysasteikko jotta voi nopeasti katsoa mikä on ensimmäisenä hoidettava asia. Lista tulisi olla pääsy myös muilla niin että sitä voi käyttää yhdessä yhteisenä muistilistana, kuitenkin niin että kaikkien tulisi kirjautua palveluun.

Käyttötapaukset



Tietosisältökaavio



Tietokohde User:

Atribuutti	Arvojoukko	Kuvailu
Id	luku	
Käyttäjätunnus	Merkkijono, max 30 merkkiä	
Salasana	Merkkijono, max 30 merkkiä	

Tietokohde Task:

Atribuutti	Arvojoukko	Kuvailu
Id	luku	
Nimi	Merkkijono, max 30 merkkiä	
Deadline	Päivämäärä	Koska pitää olla suoritettuna tai esim koska jokin tapahtuma loppuu
Paikka	Merkkijono, max 30 merkkiä	Missä suoritettava tai mistä löytyy. Esim (Kurssi suoritetaan Helsingin yliopistossa)
Tila	Merkkijono	Kesken/Suoritettu
Lisäyspäivä	Päivämäärä	

Tietokohde Class:

Atribuutti	Arvojoukko	Kuvailu
Id	luku	
Nimi	Merkkijono, max 30 merkkiä	
Kuvaus	Merkkijono, max 120 merkkiä	Onko kyseessä esim hyöty vai hupi tehtävä. Pakollinen vai vapaaehtoinen
Lisäyspäivä	Päivämäärä	

Käyttöohjeet:

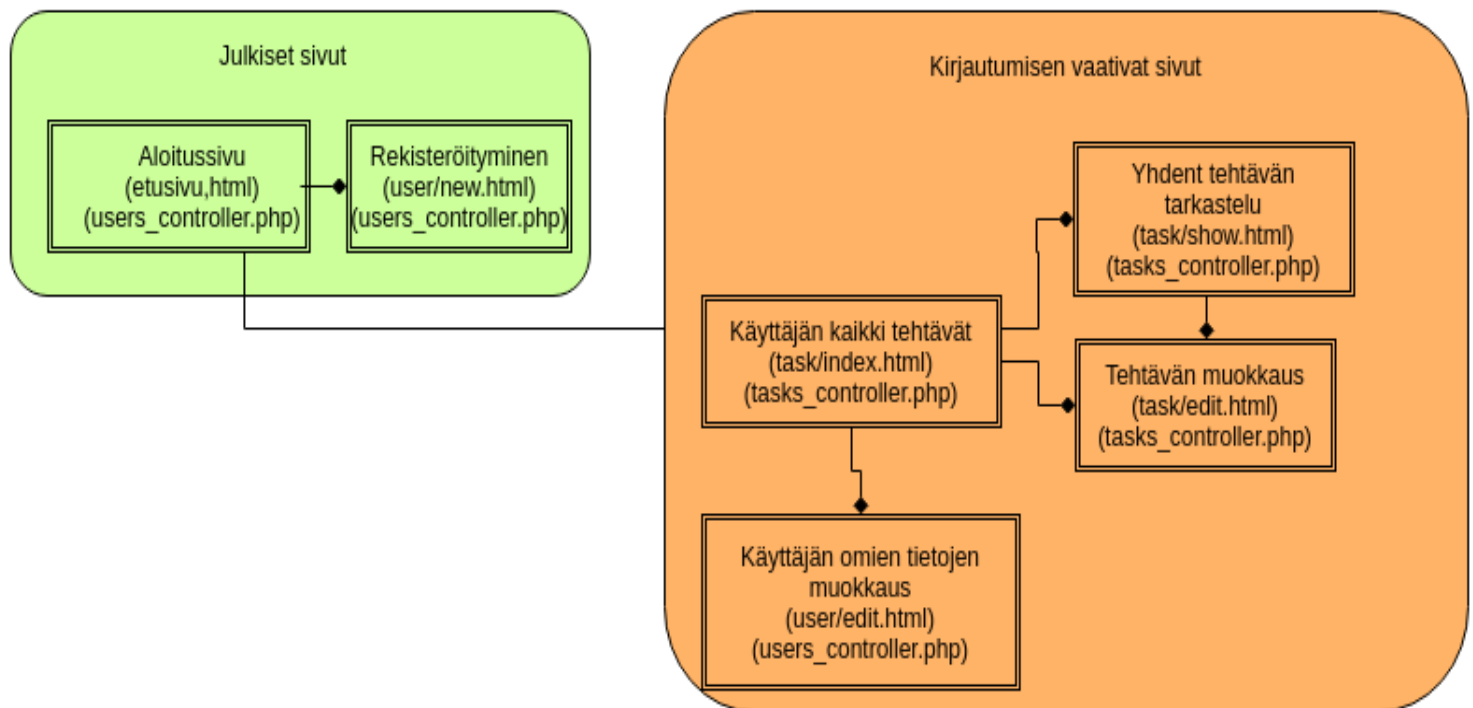
Sovellus toimii osoitteessa: <http://tatuhela.users.cs.helsinki.fi/muistilista/>

Ohjaaja voi kirjautua sisään tunnuksella: Admin (salasana 12345) tai sitten tehdä ihan oman käyttäjätunnuksen!

Järjestelän yleisrakenne:

Sovellus noudattaa yleistä MVC-mallia. Siihen sisältyvät konrolletrit, näkymät ja mallit löytyvät hakemistoissa controllers, views- ja models. Kaikki käytetyt apukirjastot on sijoitettu lib-hakemistoon. Asetukset löytyvät tiedostosta settings.php. Kaikki tiedostonimet on kirjoitettu pienellä.

Komponentit ja näkymät:



Sivustolla on navigaatiopalkki jonka kautta käyttäjä pääsee omien tietojen muokkaukseen ja kaikkien omien tehtävien näkymään.

Asennustiedot:

Sovelluksen pystyt asentamaan kopioimalla sen sisältämät tiedostot palvelimen kansioon joka näkyy nettiin. Tämän jälkeen aseta tietokannan yhteystiedot oikeaksi tiedostoon `libs/config.php`.

Asetustiedoston mallin voit kopioida tiedostosta `libs/config.php.dist`.