

Desafio Alura Store

Análise de Dados



Tabata Gonzales

2025

Ferramentas: Python • Pandas • Matplotlib • Google Colab

Sobre este Relatório

Objetivo

Decisão estratégica de venda com base em dados



Análise



Investigação

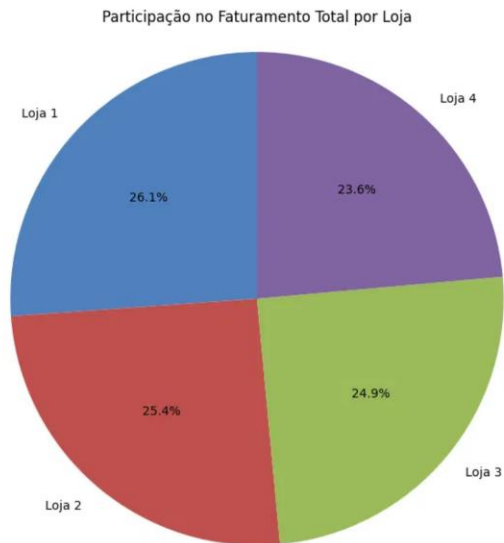


Relatório final

Etapas da Análise



Faturamento Total

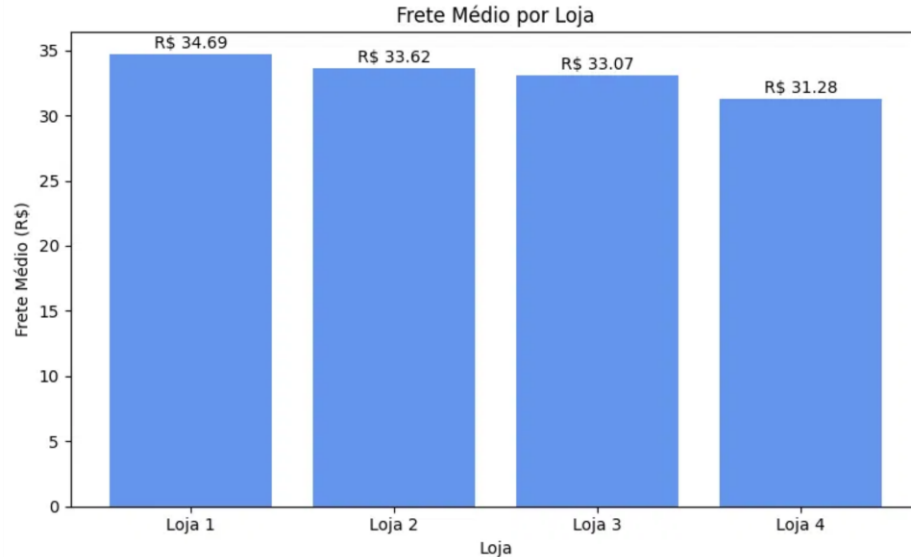


Destaque

Loja 4: Menor Faturamento

A Loja 4 apresenta o menor desempenho em faturamento total entre todas as lojas analisadas.

Frete Médio

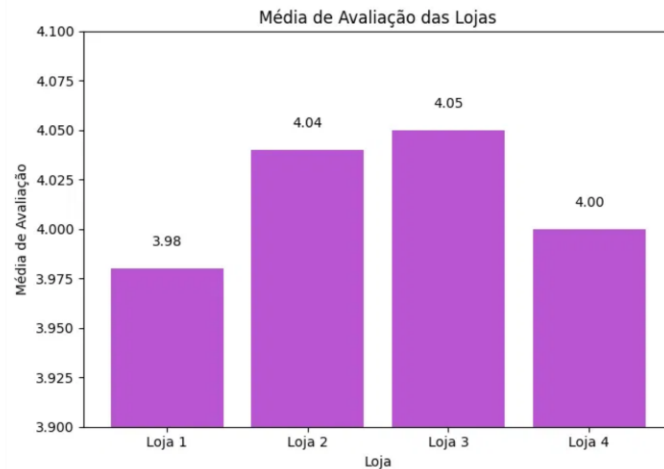


Logística

Custos Logísticos Comparados

Análise comparativa dos custos de frete entre as diferentes lojas para identificar oportunidades de otimização.

Avaliações



Satisfação dos Clientes por Loja

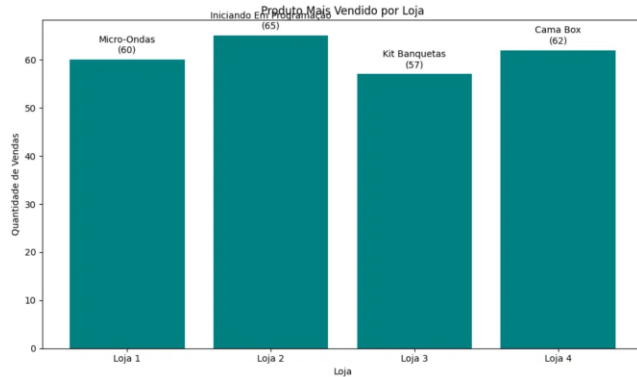


Análise das médias de avaliação para identificar o nível de satisfação dos clientes em cada loja

Produtos (Mais/Menos Vendidos)



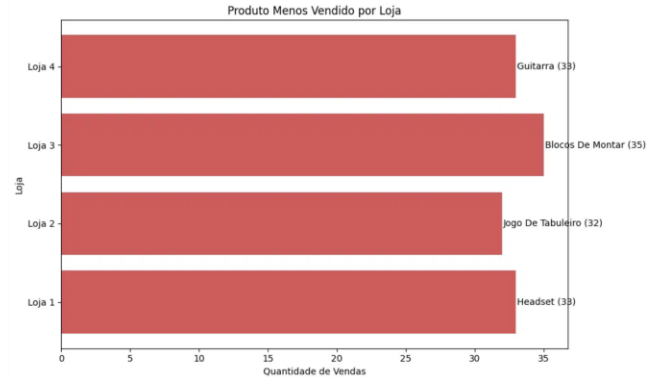
Mais Vendido



Produto com melhor desempenho de vendas



Menos Vendido



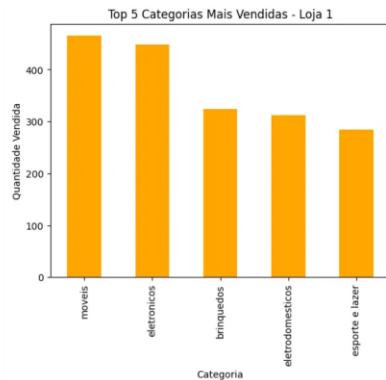
Produto que requer atenção estratégica



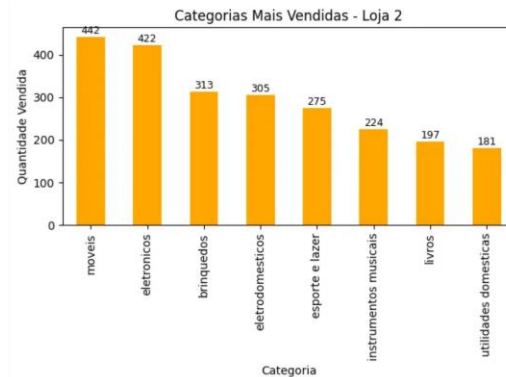
Vendas por Categoria



Loja 1



Loja 2



Loja 3



Loja 4



Conclusão



Recomendação Estratégica

Venda da Loja 4

Com base na análise de dados, recomendamos a venda da Loja 4 devido ao seu menor desempenho em faturamento e indicadores operacionais.

Menor Faturamento

Baixa Performance

**Decisão Baseada em
Dados**

Contato

Tabata Gonzales

Analista de Dados



LinkedIn

[linkedin.com/in/tabatagonzales](https://www.linkedin.com/in/tabatagonzales)

Obrigada pela atenção!