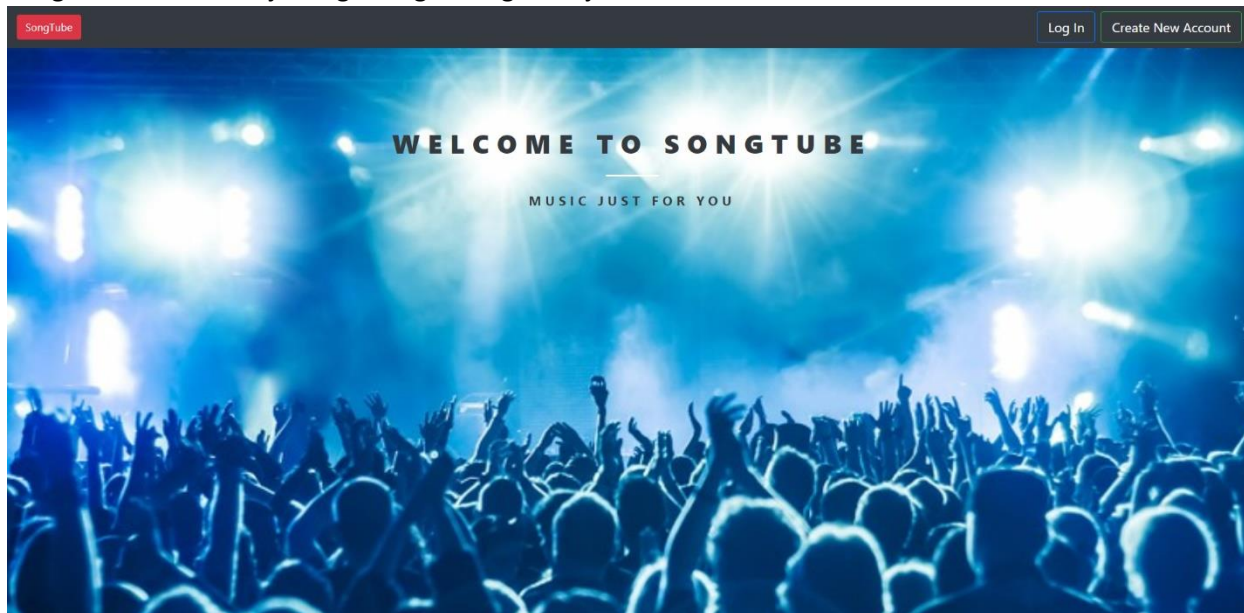


Aplikacija je napravljena u PyCharmu i nije ju moguće pokrenuti jer je baza lokalno - na računalu autora, veličine 91 MB, ali je dostupna cijela aplikacija i kroz slike je opisana u ovom Wordu.

Početna stranica je vidljiva na sljedećoj slici 1 i pokazuje logo stranice u lijevom gore kutu nazvan SongTube i u desnom je mogući log in i registracija.

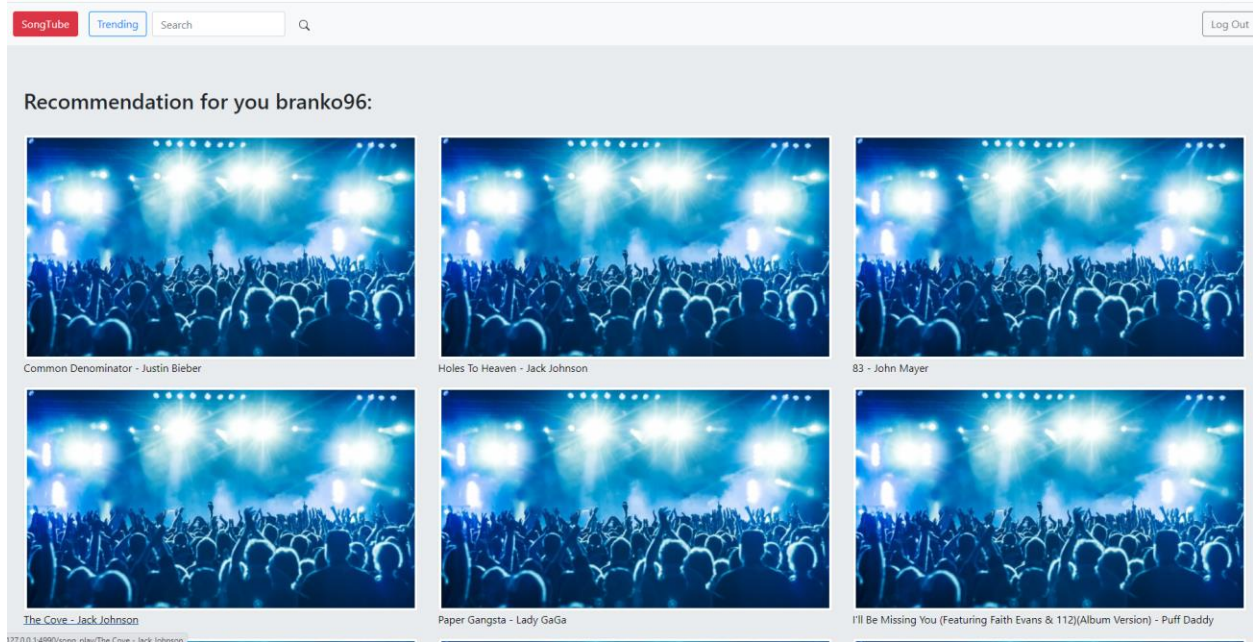


Slika 1: Početna stranica

Nakon što se pritisne gumb Log In forma je kao na slici 2.

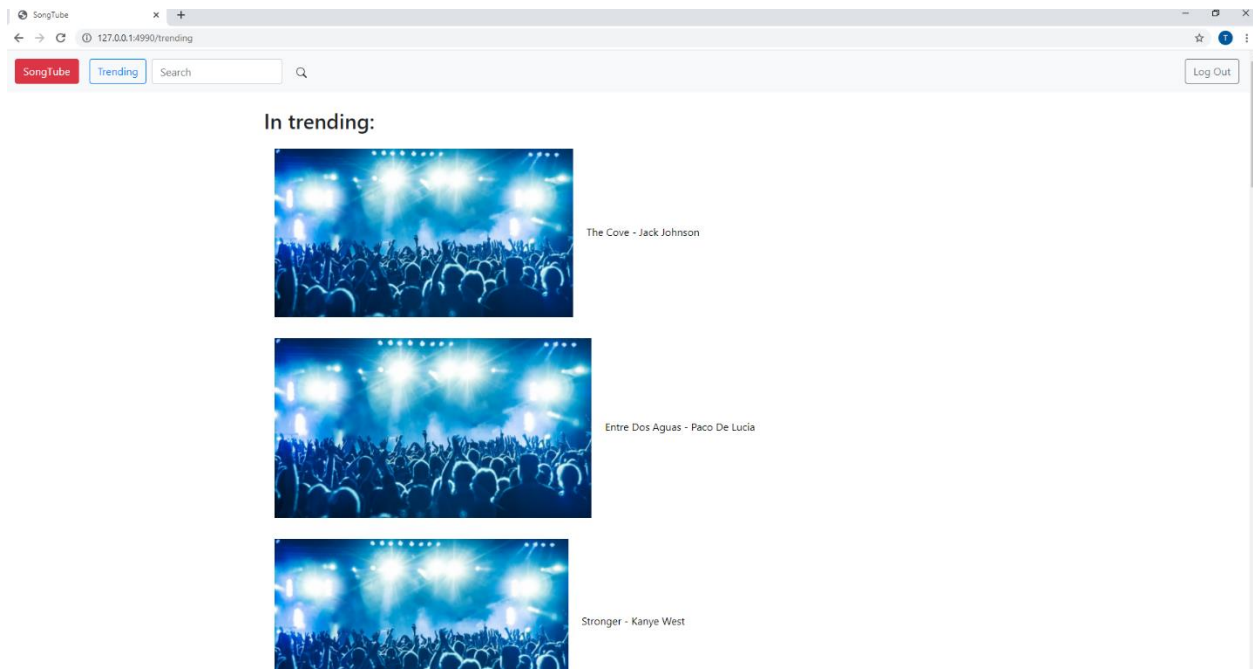
Slika 2: Log In forma

Nakon pritiska na gumb Log In javlja se početna stranica korisnika kao na slici 3 koja prikazuje pjesme preporučene korisniku s obzirom što je do sad najviše slušao, poredano silazno. Kako u bazi ne postoji link niti slika za pjesmu, odabrana je slika s početne stranice kako bi stranica bila preglednija i lakše čitljiva.



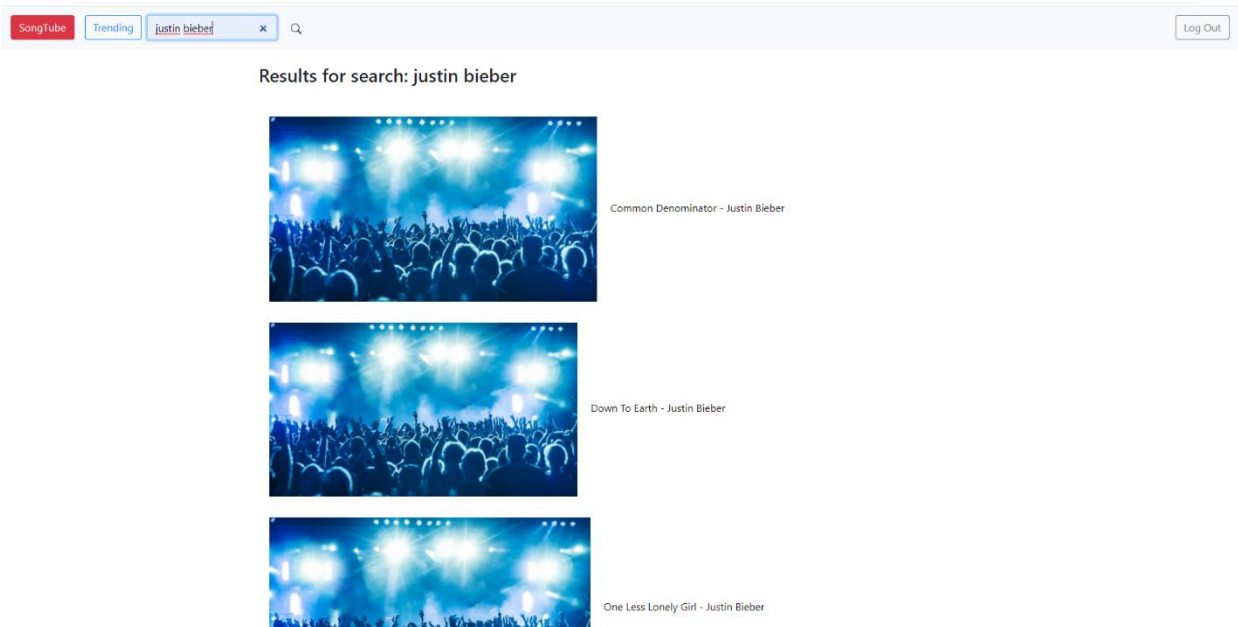
Slika 3: Početna stranica ulogiranog korisnika

Ako se stisne gumb SongTube doći će do refresha stranice, odnosno opet će otići na početnu stranicu ulogiranog korisnika. Gumb Trending označava što je trenutno najslušanije u bazi i poredano silazno. Trend se može vidjeti na slici 4.



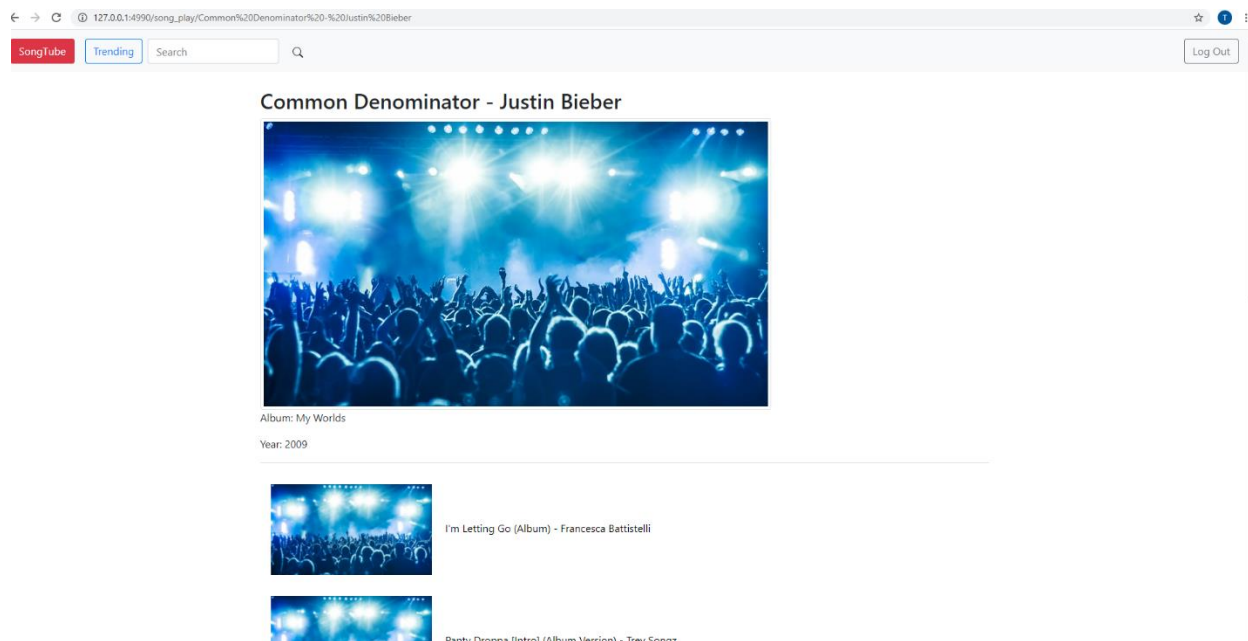
Slika 4: Trending

Ako se upise u Search ime pjesme ili autora ili oboje, rezultat se može vidjeti na slici 5 gdje je upisano justin bieber.



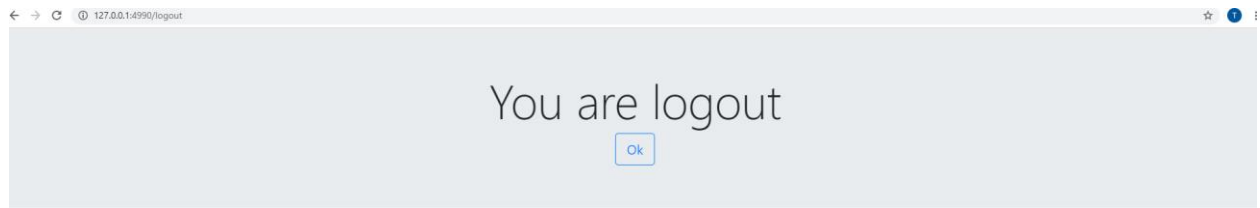
Slika 5: Rezultat pretraživanja pojma

Gornja traka je uvijek ista na kojoj god stranici bili i ima istu funkciju. SongTube vraća na početnu stranicu ulogiranog korisnika, Trending vraća što je u trendu a search služi za pretraživanje. Kada se stisne na npr. prvu pjesmu, dobije se stranica s imenom pjesme i autora i s detaljima o pjesmi. Ispod nje se nalazi preporuka koja se vrši s obzirom na kolaborativni sustav preporuke. Slika 6 prikazuje opisano.



Slika 6: Prikaz trenutno slušane pjesme i preporuke

I na kraju kad se pritisne gumb Log Out izađe prozor kao na slici 7.



Slika 7: Prikaz Log Outa

Ako se pritisne gumb Ok on prebacuje na početnu stranicu SongTube aplikacije gdje se korisnik može ponovno ulogirat ili registrirat. Registracija je ista kao i Log in forma gdje se traži Username i šifra i nakon uspješnog registriranja stranica vodi na log in formu kako bi se korisnik ulogirao i počeo slušati pjesme.